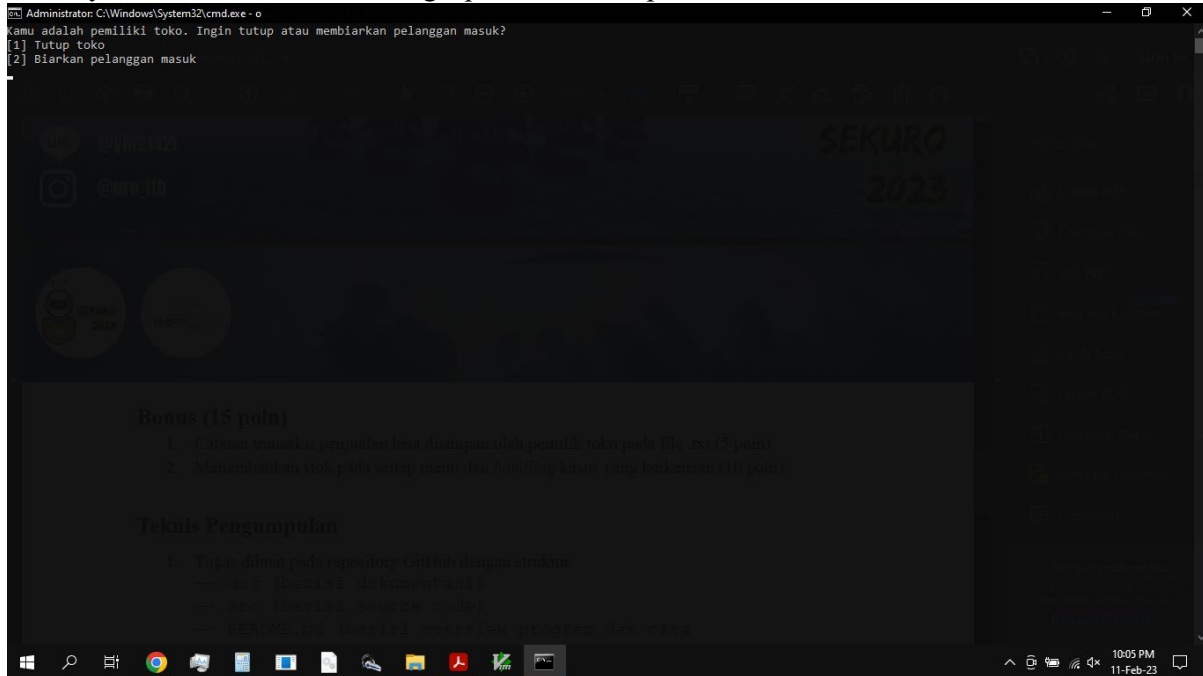


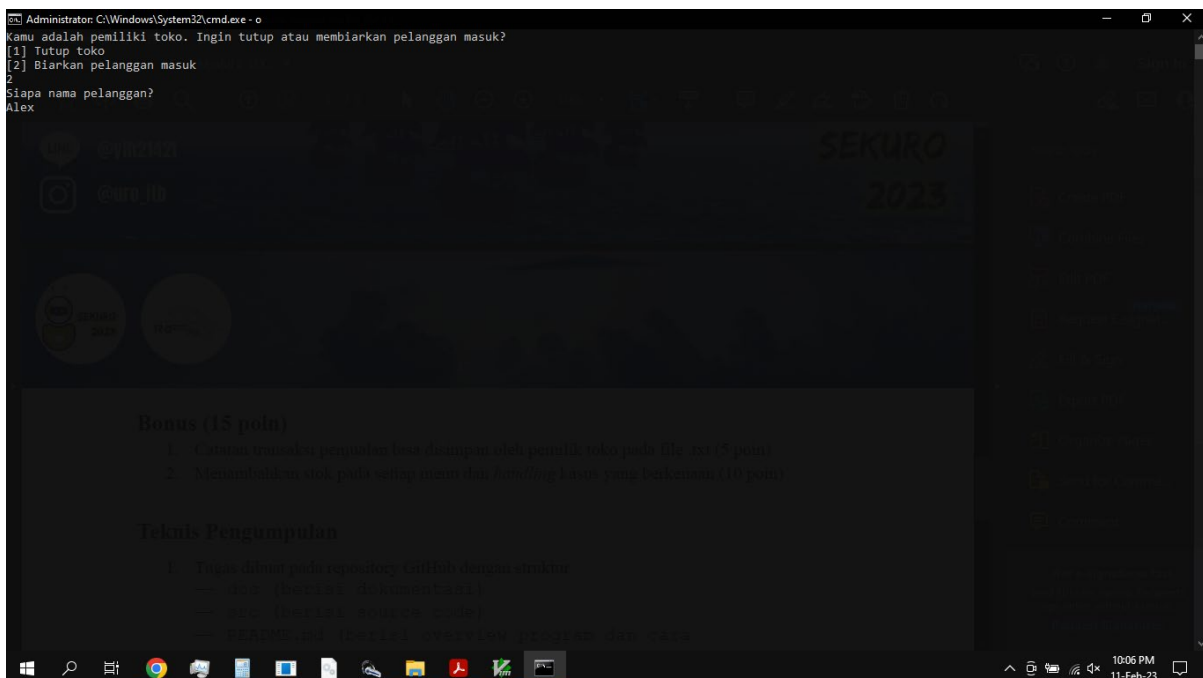
Nama : Ikhwan Al Hakim  
NIM : 19622278

## Dokumentasi Program

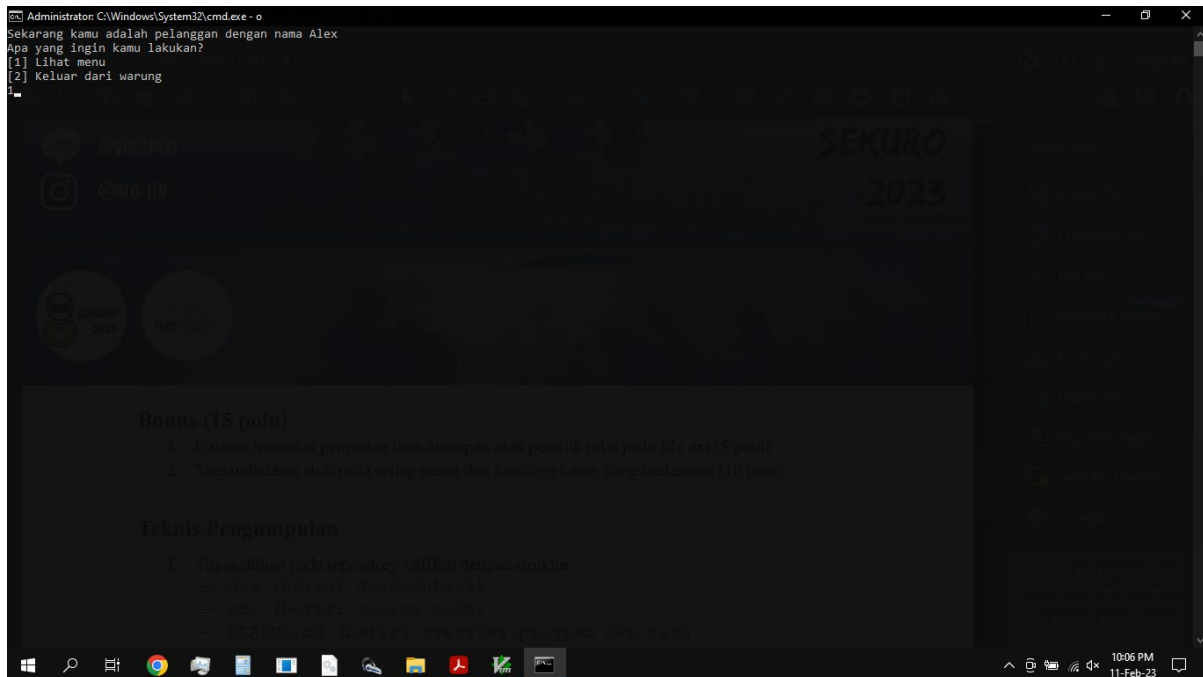
Awalnya, user akan bertindak sebagai pemilik toko seperti ini



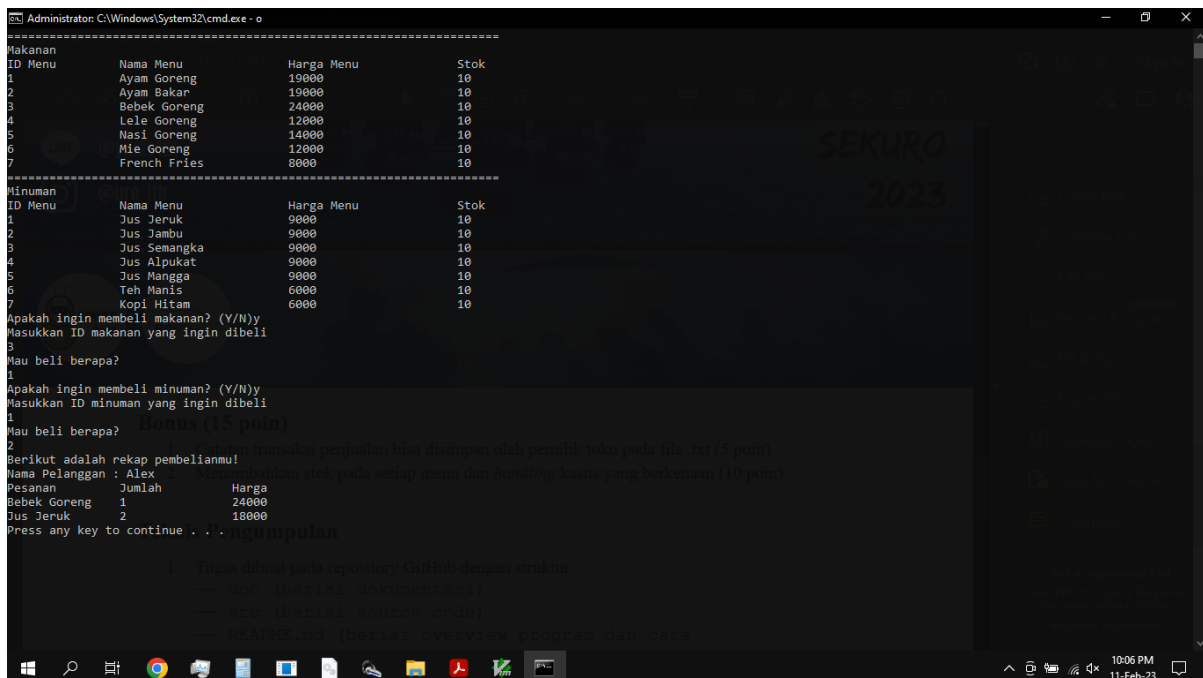
Jika user memilih menu 2 maka program akan menanyakan nama pelanggan seperti ini



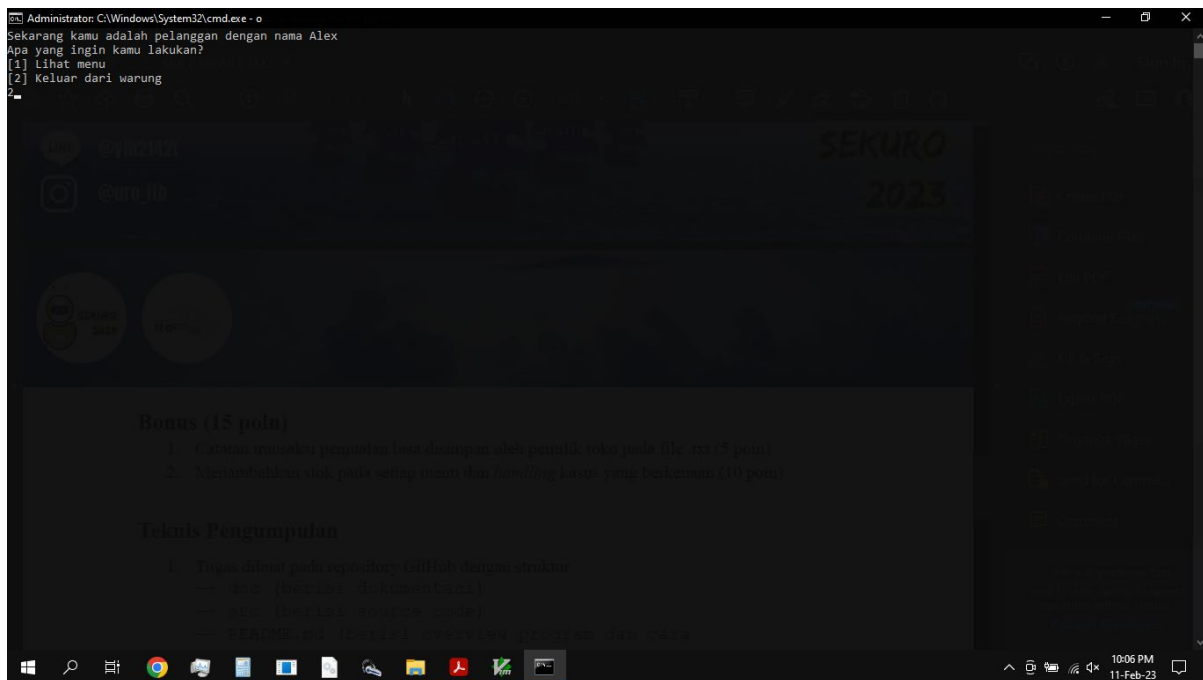
Kemudian user akan beralih peran menjadi pembeli dan program akan bertanya apa yang ingin user lakukan



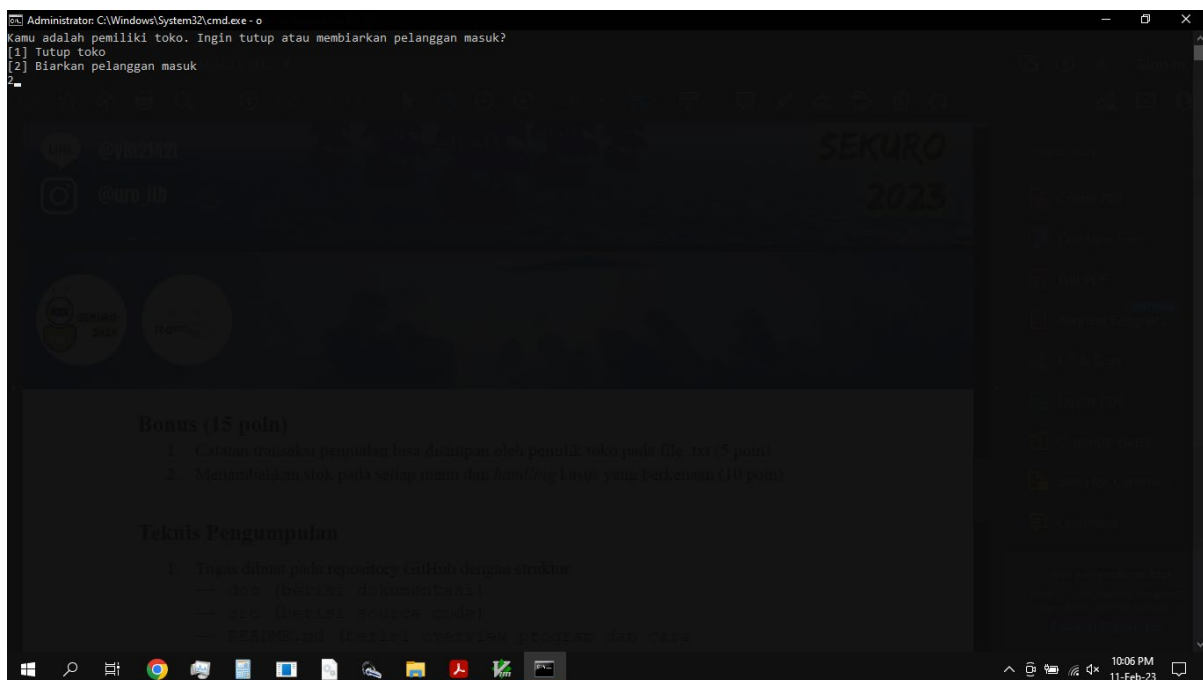
Jika user memilih untuk melihat menu, maka menu makanan dan minuman akan ditampilkan dan user diberi kebebasan untuk membeli makanan dan minuman yang diinginkan



Setelah itu, program akan bertanya apa lagi yang ingin dilakukan user seperti ini



Jika user memilih untuk keluar, maka user akan bertindak sebagai pemilik toko lagi dan tampilan program akan kembali seperti di awal



Seperti yang tadi, jika user memilih menu 2 maka program akan menanyakan nama pelanggan lagi

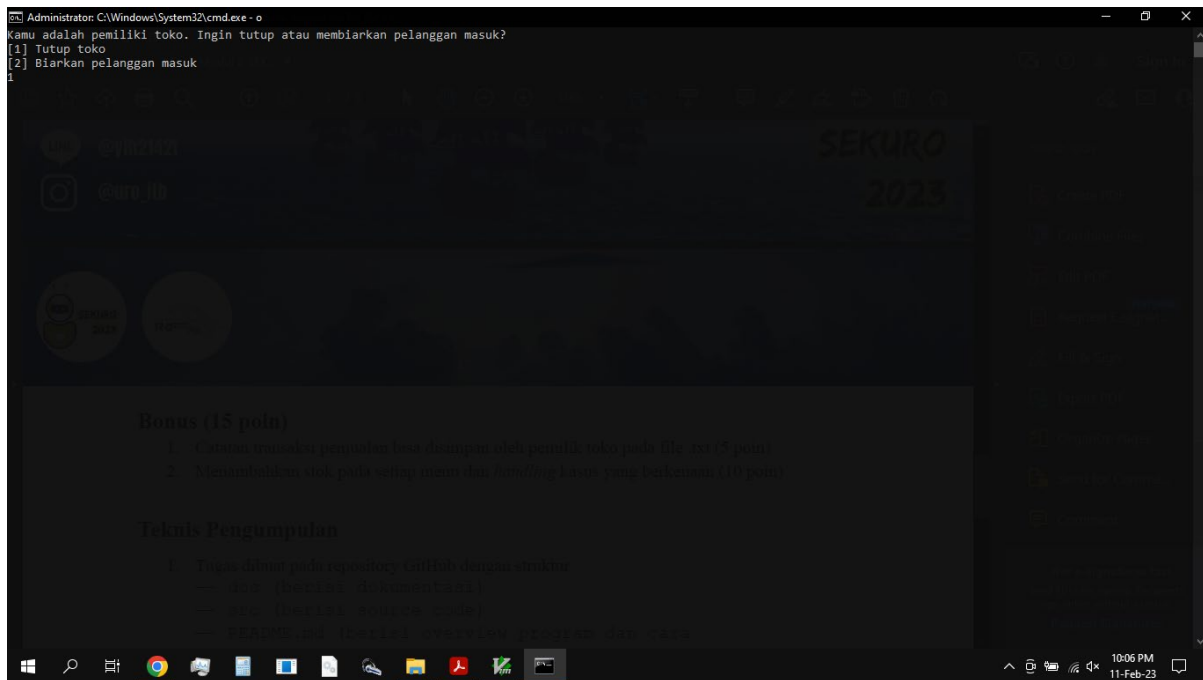
```
Administrator: C:\Windows\System32\cmd.exe - o
Kamu adalah pemilik toko. Ingin tutup atau membiarkan pelanggan masuk?
[1] Tutup toko
[2] Biarkan pelanggan masuk
2
Siapa nama pelanggan?
Xela

=====
Makanan
ID Menu      Nama Menu      Harga Menu      Stok
1            Ayam Goreng    10000           10
2            Ayam Bakar    10000           10
3            Bebek Goreng   24000           9
4            Lele Goreng    12000           10
5            Nasi Goreng    14000           10
6            Mie Goreng     12000           10
7            French Fries   8000            10
=====
Minuman
ID Menu      Nama Menu      Harga Menu      Stok
1            Jus Jeruk      9000            8
2            Jus Jambu      9000            10
3            Jus Semangka   9000            10
4            Jus Alpukat    9000            10
5            Jus Mangga     9000            10
6            Teh Manis      6000            10
7            Kopi Hitam     6000            10
=====
Apakah ingin membeli makanan? (Y/N)y
Masukkan ID makanan yang ingin dibeli
7
Mau beli berapa?
11
Maaf stok makanan yang dipilih tidak mencukupi
Apakah ingin membeli makanan? (Y/N)y
Masukkan ID makanan yang ingin dibeli
7
Mau beli berapa?
8
Apakah ingin membeli minuman? (Y/N)n
Berikut adalah rekap pembelianmu!
Nama Pelanggan : Xela
Pesanan      Jumlah      Harga
French Fries  8            64000
Press any key to continue . . .
```

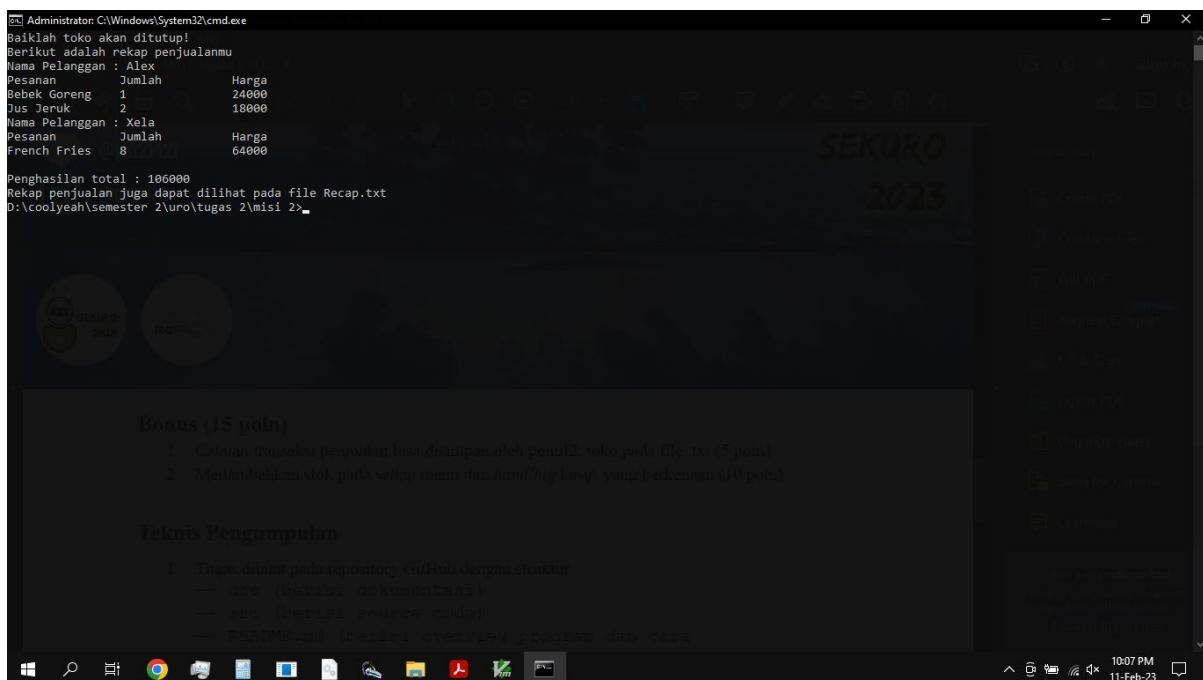
Di sini, user membeli terlalu banyak makanan sehingga stok makanan tersebut tidak cukup. Jika hal itu terjadi, pembelian makanan akan gagal dan program akan bertanya kembali apakah user ingin membeli makanan atau tidak.

```
Administrator: C:\Windows\System32\cmd.exe - o
=====
Makanan
ID Menu      Nama Menu      Harga Menu      Stok
1            Ayam Goreng    10000           10
2            Ayam Bakar    10000           10
3            Bebek Goreng   24000           9
4            Lele Goreng    12000           10
5            Nasi Goreng    14000           10
6            Mie Goreng     12000           10
7            French Fries   8000            10
=====
Minuman
ID Menu      Nama Menu      Harga Menu      Stok
1            Jus Jeruk      9000            8
2            Jus Jambu      9000            10
3            Jus Semangka   9000            10
4            Jus Alpukat    9000            10
5            Jus Mangga     9000            10
6            Teh Manis      6000            10
7            Kopi Hitam     6000            10
=====
Apakah ingin membeli makanan? (Y/N)y
Masukkan ID makanan yang ingin dibeli
7
Mau beli berapa?
11
Maaf stok makanan yang dipilih tidak mencukupi
Apakah ingin membeli makanan? (Y/N)y
Masukkan ID makanan yang ingin dibeli
7
Mau beli berapa?
8
Apakah ingin membeli minuman? (Y/N)n
Berikut adalah rekap pembelianmu!
Nama Pelanggan : Xela
Pesanan      Jumlah      Harga
French Fries  8            64000
Press any key to continue . . .
```

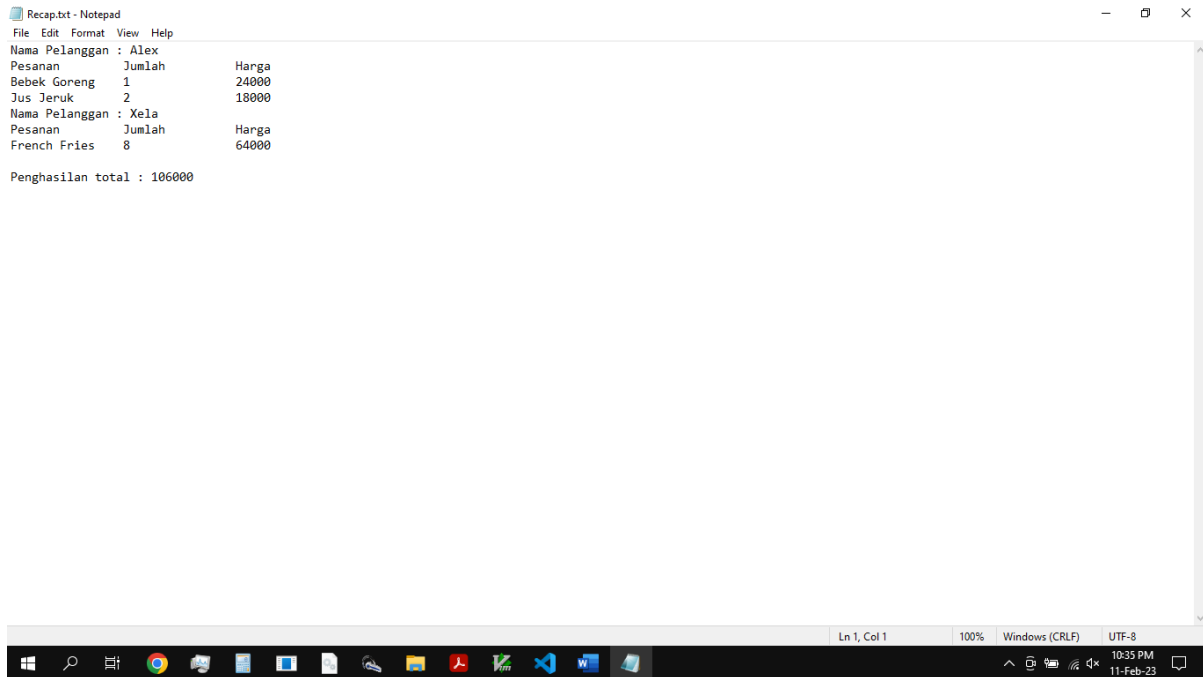
Setelah itu, user memilih untuk keluar dari warung. Tampilan program akan kembali seperti di awal lagi



Jika user memilih untuk menutup toko, maka program akan menampilkan rekap penjualan



Disini, saya juga menambahkan program untuk mengekspor rekap penjualan ke dalam sebuah file yang bernama Recap.txt



```
Recap.txt - Notepad
File Edit Format View Help
Nama Pelanggan : Alex
Pesanan        Jumlah      Harga
Bebek Goreng   1          24000
Jus Jeruk       2          18000
Nama Pelanggan : Xela
Pesanan        Jumlah      Harga
French Fries    8          64000

Penghasilan total : 106000
```