



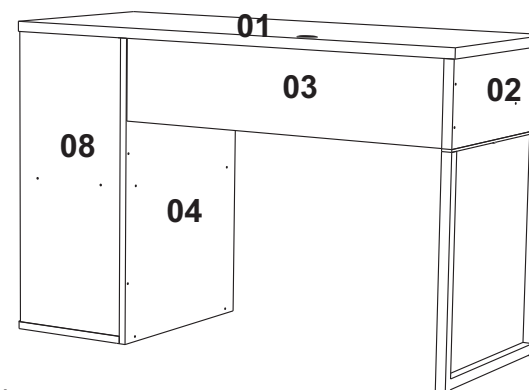
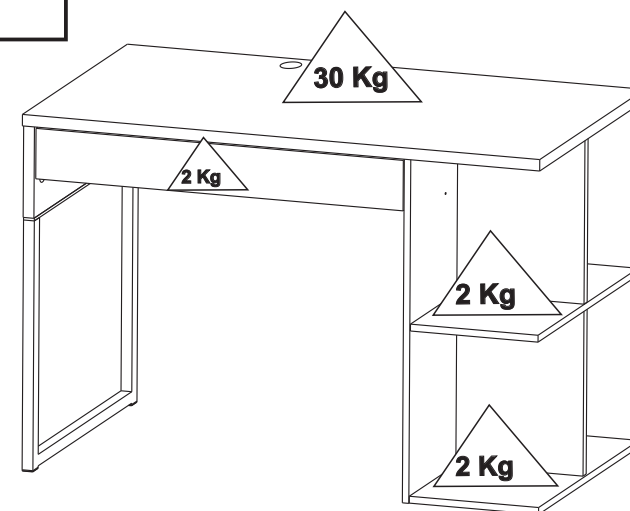
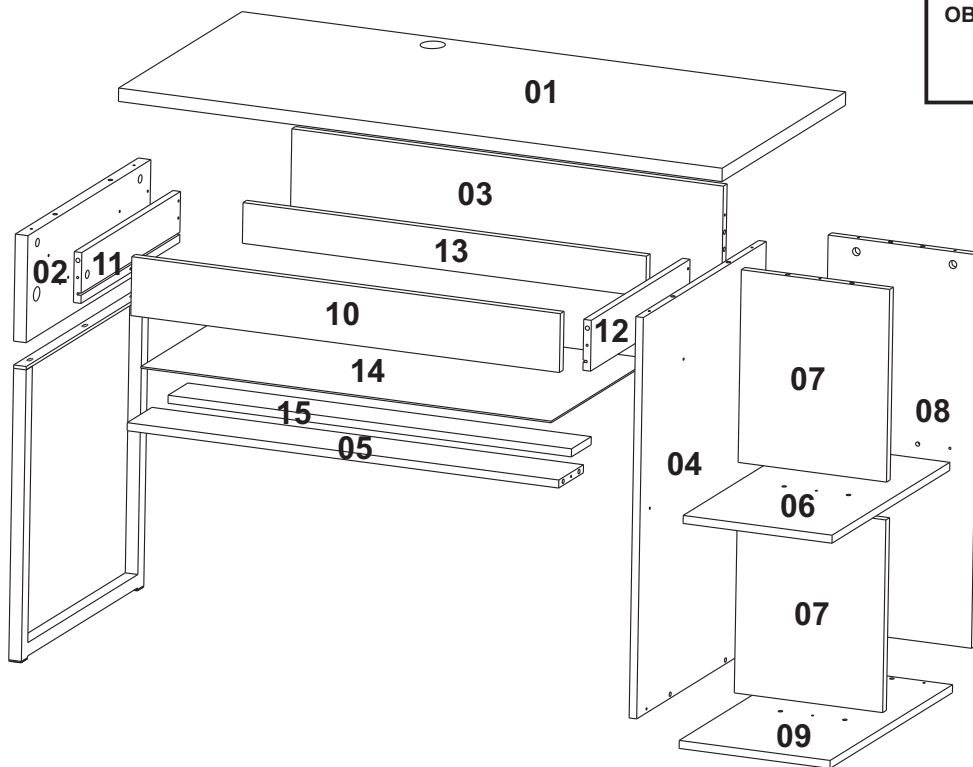
MESA JOB PLUS

MANUAL DE INSTRUÇÕES

A/ L/ P = 779 X 1200 X 500mm

OBS: TODAS AS PEÇAS SÃO NUMERADAS.

EX: 1915X-X 02 (nº da peça)



ATENÇÃO:

- 1- Ler e observar atentamente toda a instrução antes de iniciar a montagem.
- 2- A montagem do produto deverá ser feita em uma superfície limpa e plana. Aconselhamos utilizar a embalagem para forrar o chão a fim de não danificar o produto.
- 3- Os parafusos devem ser apertados periodicamente.
- 4- Evitar batidas e contatos com objetos cortantes.
- 5- Nenhum tipo de móvel deve ser arrastado, na hipótese de mudança de posição, é necessário levantá-lo.

LIMPEZA

- 1- Pano levemente umedecido com água, seguido de pano seco.
- 2- Não utilizar produtos químicos ou abrasivos.

Pessoas Necessárias
para Montagem



1 pessoa

Ferramentas Necessárias
(Não Fornecidas)



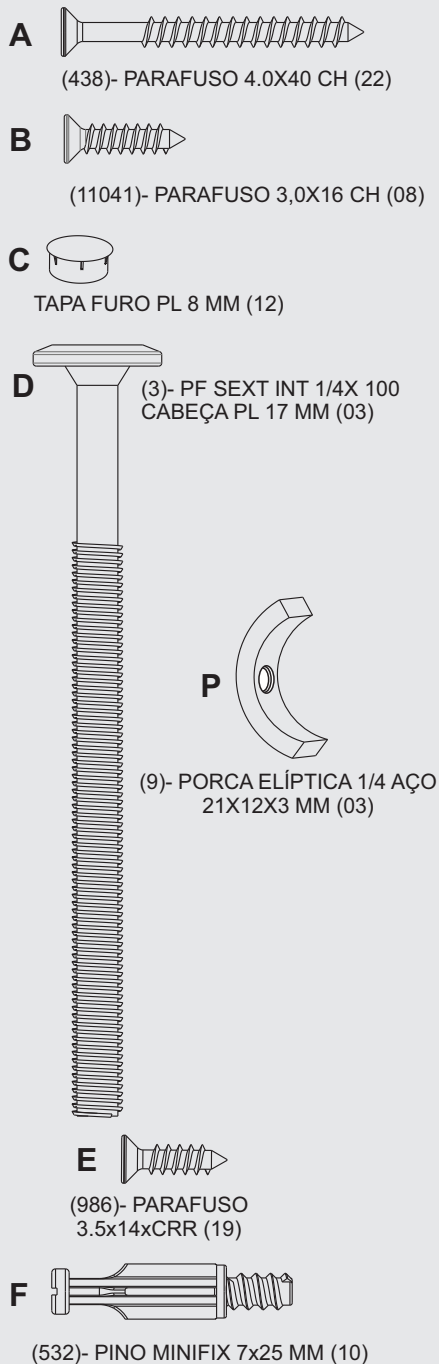
Chave philips



Chave fenda

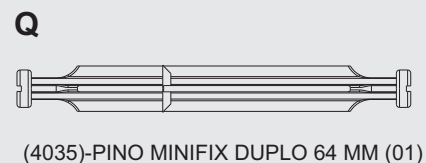
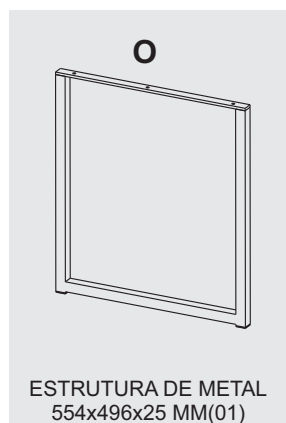


Martelo de
borracha



ITEM		DESCRIÇÃO DAS PEÇAS		CORES				
CÓD	Nº	NOME	MEDIDAS	TIPO	QNT	BCO	PTO	FREIJÓ
13784	1	TAMPO	1200X500X25	MDP	1	01/05	01/07	01/10
13782	2	LATERAL ESQUERDA	498X200X25	MDP	1	02/05	02/07	02/10
13776	3	REFORÇO SUP	858X200X15	MDP	1	03/05	03/07	03/10
11789	4	LATERAL DIREITA	750X498X15	MDP	1	04/05	04/07	04/10
14432	5	REFORÇO INFERIOR	858X100X15	MDP	1	05/05	05/07	05/10
11791	6	PRATELEIRA	477X296X15	MDP	1	06/05	06/07	06/10
13780	7	DIVISOR INFERIOR/ SUPERIOR	360X295X15	MDP	2	07/05	07/07	07/10
13781	8	PAINEL TRASEIRO	735X298X15	MDP	1	08/05	08/07	08/10
11790	9	BASE	496X300X15	MDP	1	09/05	09/07	09/10
13778	10	FRENTE GAVETA	852X110X15	MDP	1	10/05	10/07	10/10
14430	11	LATERAL GAV ESQUERDA	400X95X15	MDP	1	11/05	11/07	11/10
14431	12	LATERAL GAV DIREITA	400X95X15	MDP	1	12/05	12/07	12/10
13783	13	CONTRA FRENTE	802X76X15	MDP	1	13/05	13/07	13/10
13779	14	FUNDO GAVETA	816X408X3	MDF	1	14/05	14/07	14/10
13777	15	REFORÇO GAVETA	802X80X15	MDP	1			

ITEM		ACESSÓRIOS			
CÓD	Nº	NOME	CORES		
7687	C	TAPA FURO PLÁSTICO 8 MM	BRANCO		
952			PRETO		
509	I	TAMPA PLÁSTICA MINIFIX 15 MM		BRANCO	
7125				PRETO	
511				CAFÉ	
8456	J	PASSA FIO PLÁSTICO 55 X 55 X 20MM	BRANCO		
5785			PRETO		
7136			CAFÉ		
3252	L	SAPATA OVAL		BRANCO	
1352				PRETO	
14429	O	ESTRUTURA METAL 554X496X25 MM	BRANCO		
14428			PRETO		
14427			PRATA		



FIXAÇÃO DE PINO, TAMBOR E TAMPA MINIFIX

