

# UX- TSM

---

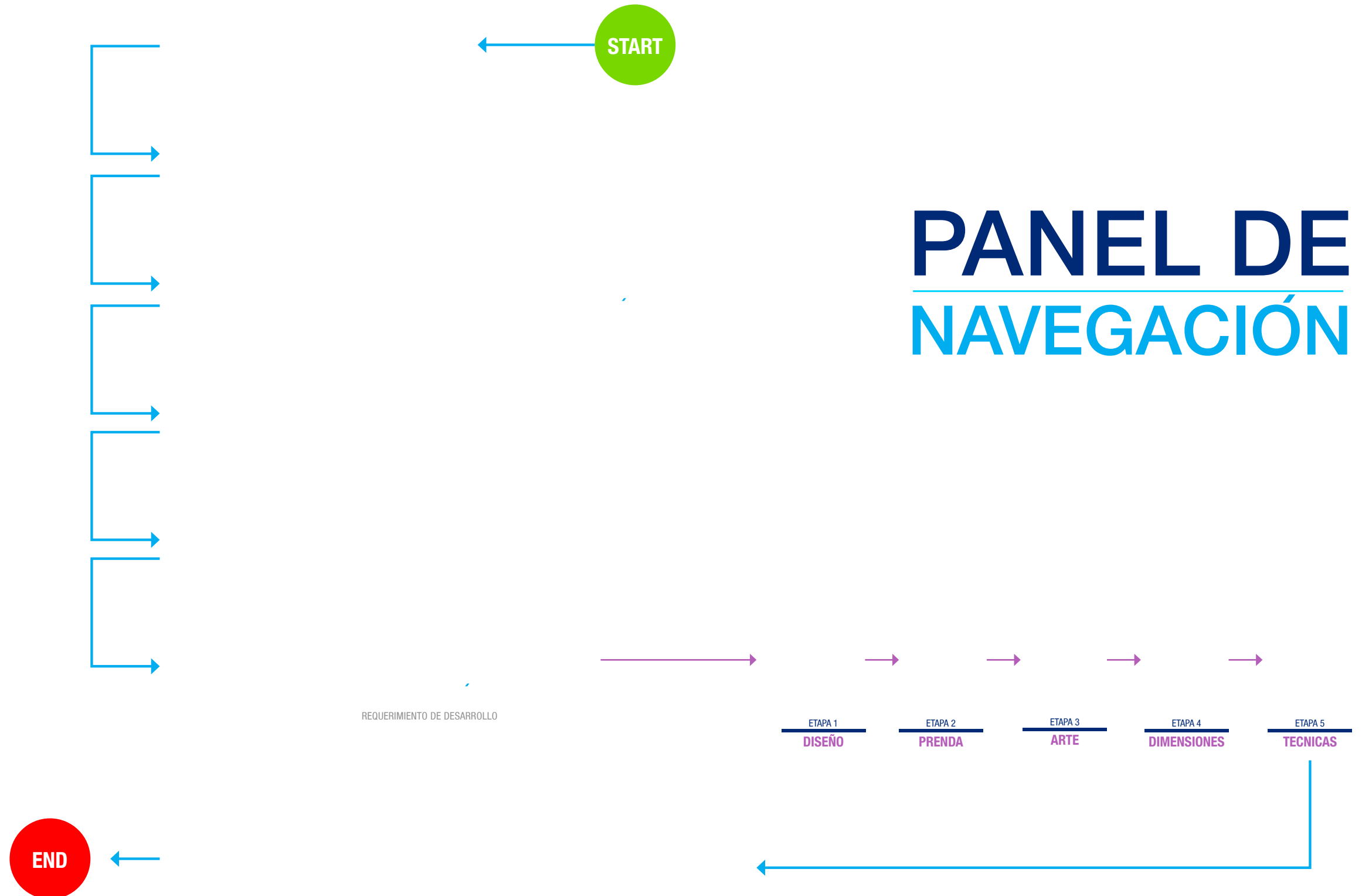
INSTRUCCION DE TRABAJO - ATENCION AL CLIENTE



**PROCESO DE PRECOSTEO**  
INGRESO DE DATOS

---

# PANEL DE NAVEGACIÓN



# PASO 1 CREAR PROGRAMA



2.1



Techno Screen Management

DAR CLICK EN EL BOTON DE INICIO DEL TSM

2.2



Techno Screen Management

Comercialización ▼

DAR CLICK EN ESTE ICONO - DESPLEGARA UNA BARRA DE OPCIONES.

2.3



Techno Screen Management

Comercialización ▼

 Precosteo

DAR CLICK EN LA OPCION PRECOSTEO

2.4



Techno Screen Management

Comercialización ▼

 Precosteo

Análisis de Diseño

Programas de Clientes

Requerimiento de Desarrollo

DAR CLICK EN ESTA OPCION  
AL HACER CLICK, LA APLICACION TE ENVIARA  
AL SITIO PARA CREAR REGISTROS DE  
PROGRAMA...

# PASO 1 CREAR PROGRAMA

INTERFAZ PARA CREAR REGISTROS DE PROGRAMAS

2.5



Techno Screen Management

## Definición de Programas

Cliente: Seleccione un Cliente ....



DAR CLICK EN ESTA OPCION  
SE DESPLEGARA LISTAS DE CLIENTES

+ Agregar

No. Programa



No hay datos disponibles. La pagina actual es: 1

2.6



Techno Screen Management

## Definición de Programas

Cliente: Seleccione un Cliente ....



+ Agr

No. Pro



Nombre del programa

No hay da

ADILIO MENDOZA  
APS EL SALVADOR, S.A DE C.V.  
ASOCIACION TELETON PRO REHABILITACION  
BROOKLYN MANUFACTURING LIMITADA DE CV  
CHI FUNG, S.A DE C.V  
COMERCIALIZADORA HILCASA, S.A. DE C.V.  
CONFECCIONES DEL VALLE, S.A. DE C.V.  
COVAL MANUFACTURING, S.A DE CV  
DECOTEX INTERNATIONAL LTDA. DE C.V.  
FUNDACIÓN PARAÍSO DOWN  
GARAN DE EL SALVADOR, S.A DE C.V.

SELECCIONAR EL CLIENTE

# PASO 1 CREAR PROGRAMA

**NOTAR QUE SI EL PROGRAMA ES NUEVO SE REALIZA ESTE PROCESO, PERO SI EL PROGRAMA YA ESTABA CREADO NO ES NECESARIO**

**2.7** UNA VEZ SELECCIONADO EL CLIENTE EL SISTEMA NOS INFORMARA SI TENEMOS REGISTROS DE PROGRAMAS ANTERIORES Y HABILITARA EL BOTON **AGREGAR** Y PROCEDEMOS A DARLE CLICK

Techno Screen Management

Definición de Programas

Cliente: GARAN DE EL SALVADOR, S.A DE C.V.

+ Agregar

No. Programa	Nombre del programa	Fecha	Nombre de Temporada		
PR-0000004	IT GIRLS HALLOWEEN FALL 2019	30/10/2018	FALL	Editar	Eliminar
PR-0000005	NEW BORN BOYS LS GARANIMALS FALL 2019	30/10/2018	FALL	Editar	Eliminar

**2.8** EL SISTEMA NOS INDICARA UNA NUEVA VENTANA QUE INGRESAREMOS LA INFORMACION DEL PROGRAMA SEGUN LA INFORMACION DEL ARCHIVO DIGITAL O CORREO DEL CLIENTE

Techno Screen Management

Definición de Programas

Cliente: GARAN DE EL SALVADOR, S.A DE C.V.

+ Agregar

No. Programa	Nombre del programa	Fecha	Nombre de Temporada		
PR-0000004	IT GIRLS HALLOWEEN FALL 2019		FALL	Editar	Eliminar
PR-0000005	NEW BORN BOYS LS GARANIMALS FALL 2019		FALL	Editar	Eliminar

Editar

Nombre del programa

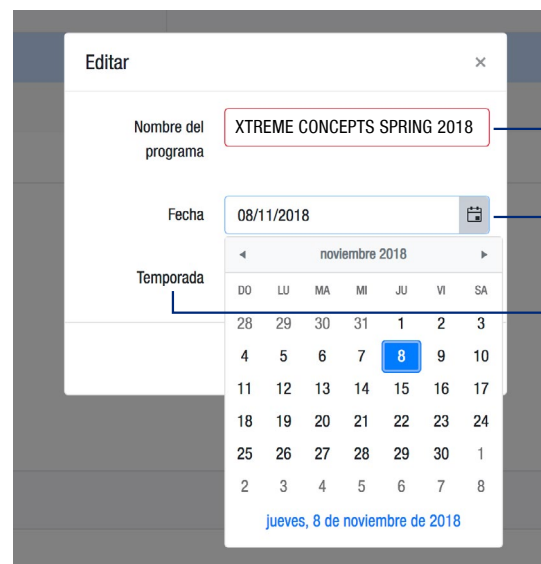
Fecha: 08/11/2018

Temporada: Seleccione una Temporada....

Actualizar Cancelar

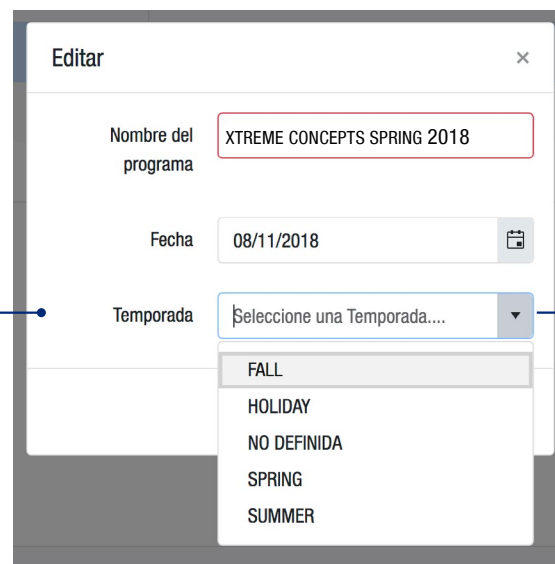
# PASO 1 CREAR PROGRAMA

## 2.9 INGRESAR INFORMACION DEL PROGRAMA



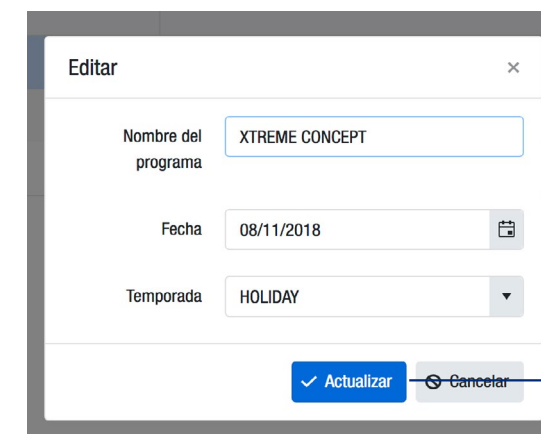
EJEMPLO  
XTREME CONCEPTS SPRING 2018

FECHA DE CREACION  
AL DAR CLICK AL ICONO  
HABILITARA EL CALENDARIO



DAR CLICK AL  
ICONO PARA  
DESPLEGAR LAS  
OPCIONES

## 2.10 UNA VEZ ESTAMOS SEGUROS DE LA INFORMACION ES LA ADECUADA LE DAMOS CLICK - ACTUALIZAR



## 2.11 REGISTRO FINALIZADO

Techno Screen Management					
Definición de Programas					
Cliente: SAMSEW, S.A. DE C.V.					
+ Agregar					
No. Programa	Nombre del programa	Fecha	Nombre de Temporada		
PR-0000013	SAMSEW XTREME CONCEPTS SPRING 2018	06/11/2018	SPRING	Editar	Eliminar

AL FINALIZAR DE CREAR NUESTRO REGISTRO DEL PROGRAMA, PODEMOS PROCEDER CON EL SIGUIENTE PROCESO DE REQUERIMIENTO DE DESARROLLO

# BUEN TRABAJO

# PASO 2 DETERMINAR EL SERVICIO Y CLIENTE




- CLIENTE DETERMINA EL SERVICIO
- CON LA EXPERIENCIA O ASESORIA SE PUEDEN SUGERIR EL SERVICIO CUANDO EL DISEÑO ES COMPLICADO REPRODUCIRLO SEGUN EL SERVICIO SELECCIONADO POR EL CLIENTE



ESTAMPADO TEXTIL



SUBLIMACIÓN TEXTIL



DIGITAL PRINT +  
ESTAMPADO TEXTIL

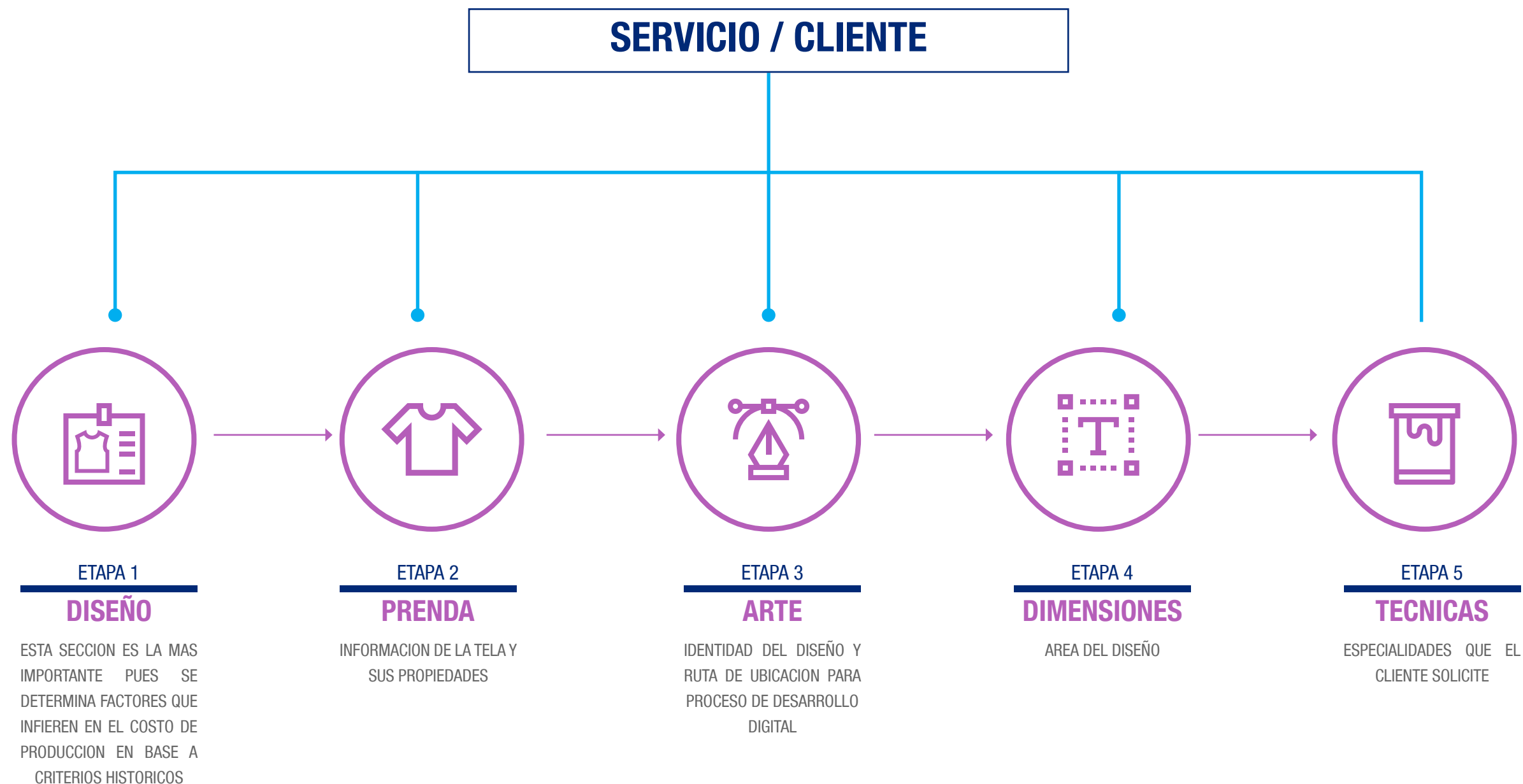


RHINESTONE  
RHINSTUDS-SEQUINS



HEATSEAL

# PASO 3 DETERMINAR EL FLUJO DE INFORMACIÓN





PANEL DE SELECCIÓN DEL SERVICIO Y CLIENTE & CREACIÓN DE REQUERIMIENTOS

Servicio :

Seleccione un Servicio ....

Requerido

Requerido

Cliente :

Seleccione un Cliente ....

Nuevo

Copiar Registro

Cambio de Estado

No requerimiento

Fecha requerimiento

Nombre del diseño

Estilo diseño

Número diseño

No programa

No Cuenta del cliente

Estado

No hay datos disponibles. La pagina actual es: 1

0

Página

0

de 0

50

Items por página

No hay registros

LISTA DE REGISTRO

Diseño

No Req:

Ubicación del Estampado:

Selección...

Tallas:

0

Combar:

0

Instrucciones Especiales:

Sistemas de Tintas:

Se...

Fecha:

Ubicación Vertical:

Selección...

Cantidad Colores:

0

Full Color

Velocidad Máquina:

0.00

Programa:

Ubicación Horizontal:

0

Selección...

Cantidad Tallas:

0

Unidad Velocidad:

Selección...

Base:

Selección...

Revisión Técnica

Guardar

Eliminar

ETAPA 1

DISEÑO

Icono de diseño

Prenda

Prenda Estampar:

Selección...

Confección:

Construcción Tela:

Composición Tela:

Selección...

Color:

Guardar

Eliminar

ETAPA 2

PRENDA

Icono de prenda

Arte

Nombre del Diseño:

Numero del Diseño:

Estilo:

Directorio Archivos:

Adjuntos

Guardar

Eliminar

ETAPA 3

ARTE

Icono de arte

Dimensiones

+ Agregar

Categoría Talla

Tallas

Alto

Ancho

Unidad de Medida

No hay datos disponibles. La pagina actual es: 1

0

Página

0

de 0

50

Items por página

No hay registros.

Dimensiones

Cantidad de Tallas: 0

ETAPA 4

DIMENSIONES

Icono de dimensiones

Detalle de Técnicas

+ Agregar

Nombre Técnica

Nombre costo técnica

No hay datos disponibles. La pagina actual es: 1

ETAPA 5

TECNICAS

Icono de técnicas



TSM

TECHNO SCREEN MANAGEMENT

IT- PARA PROCESO DE PRECOSTE





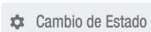
VERSION #1 - 18/12/2018

# PASO 5 CREACIÓN DE REQUERIMIENTO DE DESARROLLO

## 5.1 SELECCIONAR EL ICONO PARA DESPLEGAR LAS OPCIONES Y DETERMINAR EL SERVICIO SOLICITADO





Techno Screen Management

Requerimiento de Desarrollo

Servicio : Serigrafía  Cliente : TECHNO SCREEN S.A DE C.V.    

No requerimiento	Plantillas	:	Estilo diseño	:	Número diseño	:	No programa	:	No Cuenta del cliente
No hay datos disponibles. La paginación muestra 0 de 0 registros.									
	Serigrafía								
	Sublimación								

## 5.2 SELECCIONAR EL ICONO PARA DESPLEGAR LAS OPCIONES Y SELECCIONAR EL CLIENTE

Cliente : TECHNO SCREEN S.A DE C.V.    

:	Estilo diseño	INTRADESA, S.A. DE C.V.	:	No Cuenta del cliente
		INTRATEX DE EL SALVADOR, S.A. DE C.V.		
		LEAGUE C.A., LTDA. DE C.V.		
		LENOR INDUSTRIES, S.A. DE C.V.		
		M&R SALES AND SERVICE		
		MAS HOLDING		
		NAZDAR		
		OLOCUILTA APPAREL, S.A. DE C.V.		
		PRO DEPT EL SALVADOR, S.A. DE C.V.		
		SALVA SEWN PRODUCTS, S.A. DE C.V.		
		SAMSEW, S.A. DE C.V.		
		STARLAND GROUP COMMERCE, INC.		
		SUPERTEX EL SALVADOR, S.A DE CV		
		SUPERTEX LOURDES, S.A DE CV		
		TECHNO SCREEN S.A DE C.V.		
		TEXTILES LA PAZ, L.L.C		
		TEXTILES OPICO, S.A. DE C.V.		
		WESTTEX APPAREL, S.A. de C.V.		

Cantidad: 1

## 5.3 DAR CLICK EN EL BOTON NUEVO

LE PERMITIRA HABILITAR LA ETAPA DE DISEÑO PARA INGRESAR LA INFORMACION



**ANTES DE SEGUIR CON EL PROCESO DE INGRESO DE DATOS VERIFICAR QUE EL PROGRAMA ESTE CREADO CORRECTAMENTE SINO EL SISTEMA NO DEJARA INGRESAR INFORMACION EN LOS CAMPOS**

# PASO 6 INGRESO DE INFORMACION EN RDD

REQUERIMIENTO DE DESARROLLO

**6.1** ANTES INGRESAR LOS CAMPOS SEGUN INFORMACION DEL CLIENTE EN ESTA OCASION HEMOS CATEGORIZADOS LOS CAMPOS DE LA SIGUIENTE MANERA

**NO REQUERIDO**  
NO ES NECESARIO PARA EL PROCESO RELLENAR CON N/A

**OBLIGATORIO**  
CAMPO REQUERIDO PARA SEGUIR CON EL PROCESO

**CONDICIONAL**  
SE DEBE CONSULTAR TABLA DE VARIABLES  
AL DAR CLICK EN ESTE ICONO DEPENDIENDO EL CAMPO SE TE ENVIARA A UNA TABLA DE CONSULTA

**REGISTRO INHABILITADO**

**VALORES FIJOS**

**BOTON DE OPCIONES DESPLEGABLE**


## ETAPA DE DISEÑO



### \*ESTE ESCENARIO DE SERVICIO DE SERIGRAFIA

Ubicación del Estampado:	Ubicación Vertical:	Ubicación Horizontal:	Cantidad a Producir:	Unidad de Medida:
<input type="text" value="FRENTE"/>	<input type="text" value="N/A"/>	<input type="text" value="N/A"/>	<input type="text" value="1200"/>	<input type="text" value="Uni."/>
Tallas:	Cantidad Colores:	Cantidad Tallas:	Montaje:	
<input type="text"/>	<input type="text" value="4"/>	<input type="text" value="0"/>	<input type="text" value="1"/>	
Combo:	Velocidad Maquina:	Unidad Velocidad:	Base:	
<input type="text" value="1"/>	<input type="text" value="500.00"/>	<input type="text" value="Pzs/Hr"/>	<input type="text" value="PLASTISOL PHTALATE FREE ECHO"/>	
Instrucciones Especiales:				
<input type="text" value="N/A"/>				

BUEN TRABAJO



# PASO 6 INGRESO DE INFORMACION EN RDD

REQUERIMIENTO DE DESARROLLO

## 6.2 INGRESAR DATOS PARA LA ETAPA DE PRENDA

**NO REQUERIDO**  
NO ES NECESARIO PARA EL PROCESO RELLENAR CON N/A

**OBLIGATORIO**  
CAMPO REQUERIDO PARA SEGUIR CON EL PROCESO

**CONDICIONAL**  
SE DEBE CONSULTAR TABLA DE VARIABLES  
AL DAR CLICK EN ESTE ICONO DEPENDIENDO EL CAMPO SE TE ENVIARA A UNA TABLA DE CONSULTA

**REGISTRO INHABILITADO**

**VALORES FIJOS**

**BOTON DE OPCIONES DESPLEGABLE**

### ETAPA DE PRENDA



#### \*ESTE ESCENARIO DE SERVICIO DE SERIGRAFIA

##### Prenda

Composición Tela:

100% COTTON



Confección:

CORTADO



Construcción Tela:



JERSEY



Color:

LIGHT BLUE



 Guardar  Eliminar

Prenda Estampar:

CAMISETA MANGA LARGA x



Sistemas de Tintas:

PHATALATO FREE x



5.6

UNA VEZ LOS CAMPOS ESTEN LLENOS LE DAMOS GUARDAR AL EJECUTAR ESTA CCION HEMOS GUARDADO LOS DATOS QUE INGREAMOS EN LAS ETAPAS DE DISEÑO-PRENDA

**SE CREO REGISTRO EXITOSAMENTE**

No requerimiento	:	Fecha requerimiento	:	Nombre del diseño	:	Estilo diseño	:	Número diseño	:	No programa	:	No Cuenta del cliente	:	Estado	:
RD-0000024		09/11/2018								PR-0000004		001037		REGISTRO EN EDICIÓN	

# PASO 6 INGRESO DE INFORMACION EN RDD

REQUERIMIENTO DE DESARROLLO

## 5.3 INGRESAR INFORMACION PARA LA ESTAPA DE ARTE

**NO REQUERIDO**  
NO ES NECESARIO PARA EL PROCESO RELLENAR CON N/A

**OBLIGATORIO**  
CAMPO REQUERIDO PARA SEGUIR CON EL PROCESO

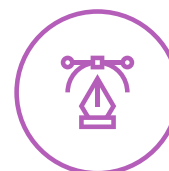
**CONDICIONAL**  
SE DEBE CONSULTAR TABLA DE VARIABLES  
AL DAR CLICK EN ESTE ICONO DEPENDIENDO EL CAMPO SE TE ENVIARA A UNA TABLA DE CONSULTA

**REGISTRO INHABILITADO**

**VALORES FIJOS**


**BOTON DE OPCIONES DESPLEGABLE**


### ETAPA DE ARTE




#### \*ESTE ESCENARIO DE SERVICIO DE SERIGRAFIA



Arte

Nombre del Diseño:  
 

Numero del Diseño:  
 

Estilo:  
 

Directorio Archivos:

 Guardar  Eliminar



 Adjuntos


**5.8** AL GUARDA LA INFORMACION SE HABILITARA EL BOTON ADJUNTOS PARA SUBIR LA IMAGEN DEL DISEÑO

# PASO 6 INGRESO DE INFORMACION EN RDD

REQUERIMIENTO DE DESARROLLO

## 6.4 INGRESAR ETAPA DE DIMENSIONES

### ETAPA DE DIMENSIONES



**\*ESTE ESCENARIO DE SERVICIO DE SERIGRAFIA**

Dimensiones

+ Agregar									
DAR CLICK EN AGREGAR PARA INGRESAR MEDIDAS DEL DISEÑO									
Categoría Talla	:	Tallas	:	Alto	:	Ancho	:	Unidad de Medida	:
No hay datos disponibles. La pagina actual es: 1									

## 6.5 INGRESAR ETAPA DE DIMENSIONES

Editar

Categoría Talla

Seleccione...

Tallas

Alto

0.00

Ancho

0.00

Unidad

In

✓ Actualizar

✕ Cancelar

Editar

Categoría Talla

ARTE UNICO

Tallas

UNICA

Alto

8.50

Ancho

12.00

Unidad

In

✓ Actualizar

✕ Cancelar

BUEN TRABAJO

Categoría Talla	:	Tallas	:	Alto	:	Ancho	:	Unidad de Medida	:		
ARTE UNICO	:	UNICA	:	8.5	:	12	:	In	:	✎ Editar	✕ Eliminar

# PASO 6 INGRESO DE INFORMACION EN RDD REQUERIMIENTO DE DESARROLLO

## 6.6 INGRESAR DATOS DE TECNICA

### ETAPA DE TECNICAS



**\*ESTE ESCENARIO DE SERVICIO DE SERIGRAFIA**

Detalle de Técnicas

<b>+ Agregar</b>	DAR CLICK EN AGREGAR PARA INGRESAR DATOS DE TECNICA
Nombre técnica	Nombre costo técnica

No hay datos disponibles. La pagina actual es: 1

## 6.7 SELECCIONAR LA TECNICA

Editar

Técnicas Seleccione un Técnica....

Costo técnica Seleccione un Costo Tec...

✓ Actualizar Cancelar

Editar

Técnicas GEL

Costo técnica GEL

✓ Actualizar Cancelar

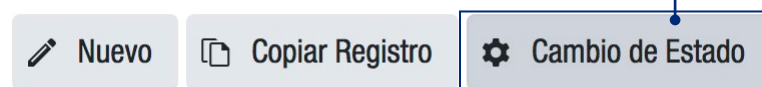
BUEN TRABAJO

<b>+ Agregar</b>	SE CREO REGISTRO EXITOSAMENTE	
Nombre técnica	Nombre costo técnica	
GEL	GEL	× Eliminar

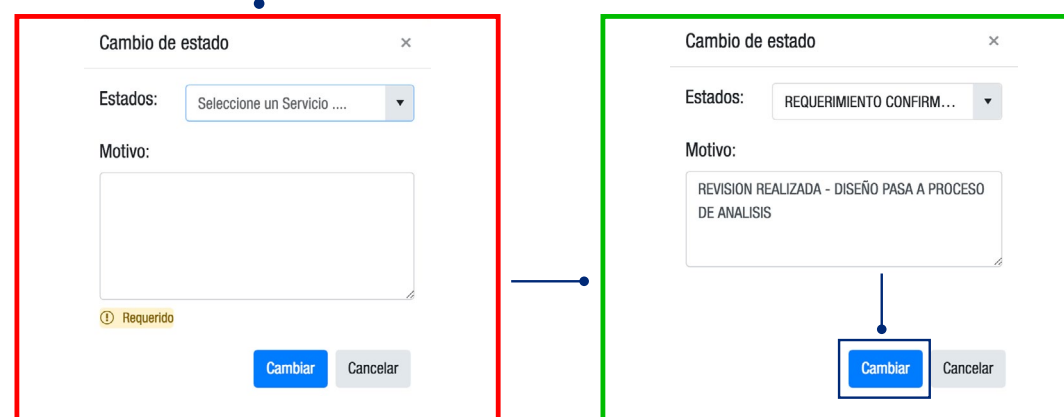


# PASO 7 CONFIRMACION DE REGISTRO

## 7.1 SELECCIONAR ESTE BOTON



## 7.2 APARECERA UNA NUEVA VENTANA PARA CONFIRMAR EL REQUERIMIENTO Y PASE A SU ETAPA DE ANALISIS



## 7.3 UNA VEZ CAMBIADO EL ESTADO EL REGISTRO SE BLOQUEO DEBIDO A QUE PASO AL PROCESO DE ANALISIS NOTAR QUE PODEMOS VOLVER A EDITAR PERO DEBEMOS REGISTRAR LOS CAMBIOS QUE SE REALICEN.

Requerimiento de Desarrollo

Servicio : Serigrafía Cliente : TECHNO SCREEN S.A DE C.V. Nuevo Copiar Registro Cambio de Estado

No requerimiento	Fecha requerimiento	Nombre del diseño	Estilo diseño	Número diseño	No programa	No Cuenta del cliente	Estado
RD-0000024	09/11/2018	UNIFORME TS 2019	TS-1997-PR-1	PRODUCCION	PR-0000004	001037	REQUERIMIENTO CONFIRMADO

1 Página 1 de 1 50 ítems por página Elementos mostrados 1 - 1 de 1

REQUERIMIENTO DE DESARROLLO ANÁLISIS DE DISEÑO SIMULACIÓN DE PRE-COSTEO COTIZACIÓN Y RENTABILIDAD

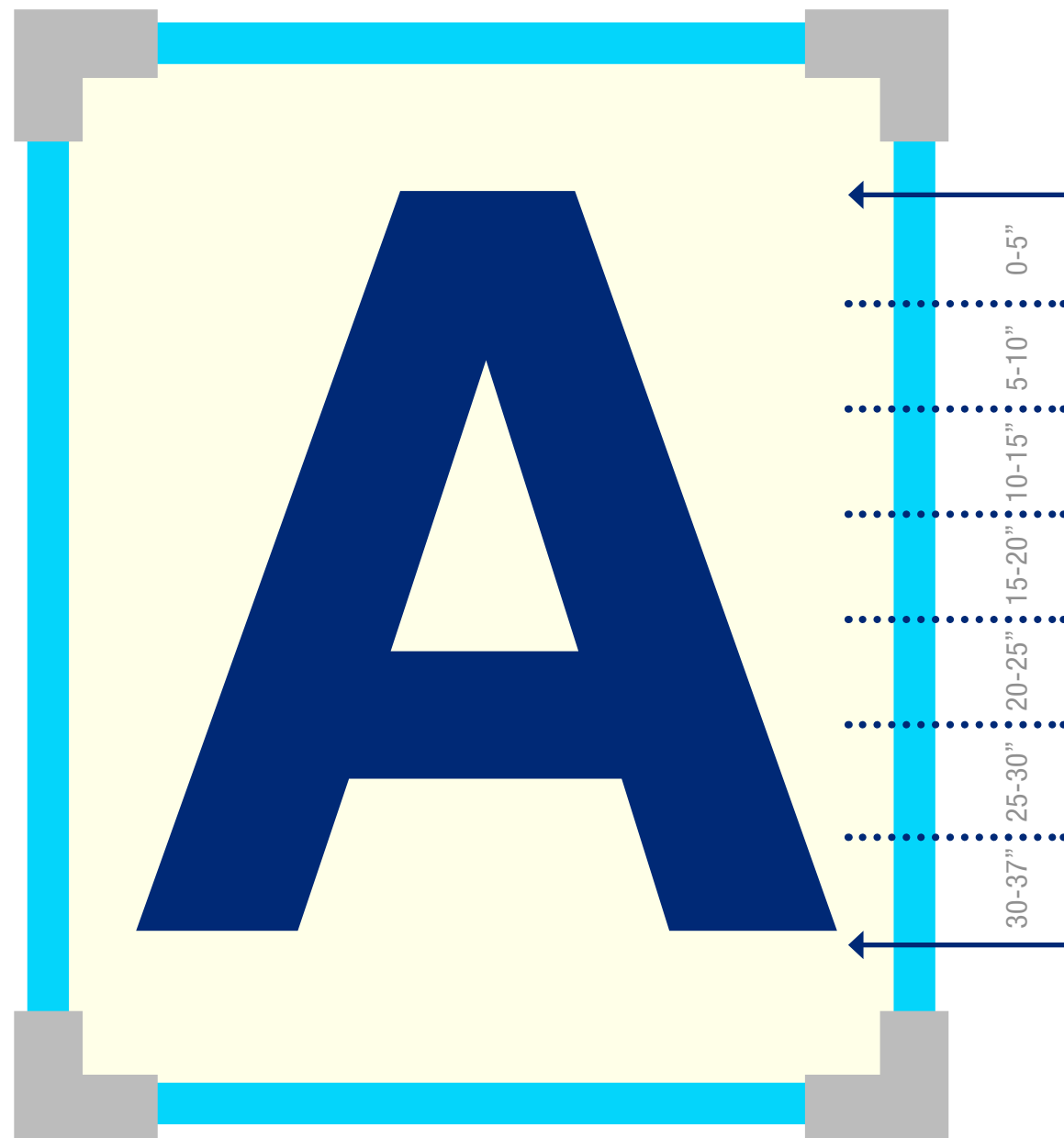


# TABLA PARA

## CAMPO DE CANTIDADES/MONTAJES

CLIENTE LOCAL	CLIENTE EXTERNO	CANTIDAD	MONTAJES
INTRADESA	PROGRAMAS GRANDES (WN, AW, T&S)	36,000	2
	PROGRAMAS PEQUEÑOS (BCG, ACADEMY)	24,000	2
	PROGRAMAS EXTRAS (MOSSY, REALTREE)	12,000	2
GARAN	PROGRAMAS GARANIMALS (LS, SS, FLEECE)	36,000	2
	PROGRAMAS MEDIOS (NB, RAGLAN, HANGDOWN)	24,000	2
CDV	DICKS	5,000	2
	PRINCE	1,200	1
	ADIDAS	5,000	2
	PUMA	5,000	2
	SAN MAR	1,200	1
	OAKLEY	1,200	1
	NEW BALANCE	1,200	1
	COLUMBIA	1,200	1
	KHQ - UA	1,200	1
	VINEYARD VINES	1,200	1
LENOR	SOUTHERN TIDE	1,200	1
	BROOKS	500	1
	MEC	1,200	1
PRODEPT	REI	1,200	1
	SITKA	500	1
	ADIDAS	5,000	2
GURU KNITS	REEBOK	5,000	2
	FABLETICS	5,000	2
	UA	1,200	1
APS	OAKLEY	1,200	1
	MIZUNO	1,200	1
	CHARLY	1,200	1
	ACTIVE	1,200	1
	BIMINI BAY	1,200	1
	SKECHERS	1,200	1
	NFL	1,200	1
	XTREME CONCEPTS	5,000	2
ST JACKS	IML	5,000	2
SAMSEW	MAD ENGINE	5,000	2
STARLAND	LACOSTE	1,200	1
INTEGRA TEXTILES	PINK	1,200	1
MAS HOLDINGS	LEVIS	12,000	2
MERLET			

# TABLA PARA CAMPO DE VELOCIDAD



TECNICAS						
FLAT-GEL-GLOW CRISTALINA	GLITTER- PUFF	HD GEL- METALICOS	FOLI	REFLECTIVO	FLOCK	HD
475	450	420	400	350	275	200
450	435	405	385	335	260	190
420	400	370	350	305	240	175
400	380	350	335	295	225	165
350	330	305	290	250	195	135
300	280	260	245	210	160	115
220	210	190	180	155	115	75

PIEZAS POR HORA SEGUN TECNICA Y LONGITUD DEL DISEÑO

# TABLA PARA CAMPO DE BASES

CLIENTE LOCAL	CLIENTE EXTERNO	SISTEMA TINTAS	BASE A UTILIZAR
INTRADESA	TODOS CLIENTES	PHATALATE FREE	PLASTISOL PHTALATE FREE GREYBLOCK
	TELA CON PROBLEMAS DE MIGRACION	PHATALATE FREE	PLASTISOL PHTALATE FREE BARRIER
	TELAS CON PROBLEMA DE TORQUE	PHATALATE FREE - LOW CURE	PERFORMANCE LOW CURE PLASTISOL PHTALATE FREE
	TELAS OSCURAS	PHATALATE FREE	PLASTISOL PHTALATE FREE GREYBLOCK
GARAN	TELAS CLARAS	PHATALATE FREE	PLASTISOL PHTALATE FREE ECHO
	TELAS SUBLIMADAS O ESTAMPADAS	PHATALATE FREE	PLASTISOL PHTALATE FREE BARRIER
	DICKS	PVC FREE	PVC FREE PLASTISOL
	PRINCE	PHATALATE FREE	PLASTISOL PHTALATE FREE GREYBLOCK
	ADIDAS	PVC FREE	PVC FREE PLASTISOL
	PUMA	PVC FREE	PVC FREE PLASTISOL
CDV	SAN MAR	PHATALATE FREE	PLASTISOL PHTALATE FREE GREYBLOCK
	OAKLEY	PHATALATE FREE	PLASTISOL PHTALATE FREE GREYBLOCK
	NEW BALANCE	PHATALATE FREE	PLASTISOL PHTALATE FREE GREYBLOCK
	COLUMBIA	PHATALATE FREE	PLASTISOL PHTALATE FREE GREYBLOCK
	KHQ - UA	PHATALATE FREE	PLASTISOL PHTALATE FREE GREYBLOCK
	VINEYARD VINES	PHATALATE FREE	PLASTISOL PHTALATE FREE GREYBLOCK
LENOR	SOUTHERN TIDE	PHATALATE FREE	PLASTISOL PHTALATE FREE GREYBLOCK
	BROOKS	PVC FREE	PVC FREE PLASTISOL
	MEC	PVC FREE	PVC FREE PLASTISOL
PRODEPT	REI	PVC FREE	PVC FREE PLASTISOL
	SITKA	PVC FREE	PVC FREE PLASTISOL
	ADIDAS	PVC FREE	PVC FREE PLASTISOL
GURU KNITS	REEBOK	PVC FREE	PVC FREE PLASTISOL
	FABLETICS	PVC FREE	PVC FREE PLASTISOL
	UA	PVC FREE	PVC FREE PLASTISOL
	OAKLEY	PHATALATE FREE	PLASTISOL PHTALATE FREE GREYBLOCK
APS	MIZUNO	PHATALATE FREE	PLASTISOL PHTALATE FREE GREYBLOCK
	CHARLY	PVC FREE	PVC FREE PLASTISOL
	ACTIVE	PHATALATE FREE	PLASTISOL PHTALATE FREE GREYBLOCK
	BIMINI BAY	PHATALATE FREE	PLASTISOL PHTALATE FREE BARRIER
	SKECHERS	PVC FREE	PVC FREE PLASTISOL
	NFL	PHATALATE FREE	PLASTISOL PHTALATE FREE GREYBLOCK
ST JACKS	XTREME CONCEPTS	PHATALATE FREE	PLASTISOL PHTALATE FREE GREYBLOCK
SAMSEW	IML	PHATALATE FREE	PLASTISOL PHTALATE FREE GREYBLOCK
STARLAND	MAD ENGINE	PHATALATE FREE	PLASTISOL PHTALATE FREE GREYBLOCK
	LACOSTE	PHATALATE FREE	PLASTISOL PHTALATE FREE GREYBLOCK
INTEGRA TEXTILES	PINK	SILICONE INK	PLASTISOL PHTALATE FREE GREYBLOCK
MAS HOLDINGS	LEVIS	PHATALATE FREE	PLASTISOL PHTALATE FREE GREYBLOCK
MERLET			

# TIPS

1. ESTA LINEA DE TIEMPO INDICA EL ESTADO DEL REQUERIMIENTO EN TIEMPO REAL



2. AL DARLE CLICK EN ESTA OPCION PUEDES DESPLEGAR EL FORMULARIO PARA COMODIDA DE VISUALIZACION

No requerimiento	Fecha requerimiento	Nombre del diseño	Estilo diseño	Número diseño	No programa	No Cuenta del cliente	Estado
RD-0000024	09/11/2018	UNIFORME TS 2019	TS-1997-PR-1	PRODUCCION	PR-0000004	001037	<a href="#">REGISTRO EN EDICIÓN</a>

1

Página 1 de 1

50

ítems por página

Elementos mostrados 1 - 1 de 1

REQUERIMIENTO DE DESARROLLO      ANÁLISIS DE DISEÑO      SIMULACIÓN DE PRE-COSTEO      COTIZACIÓN Y RENTABILIDAD