

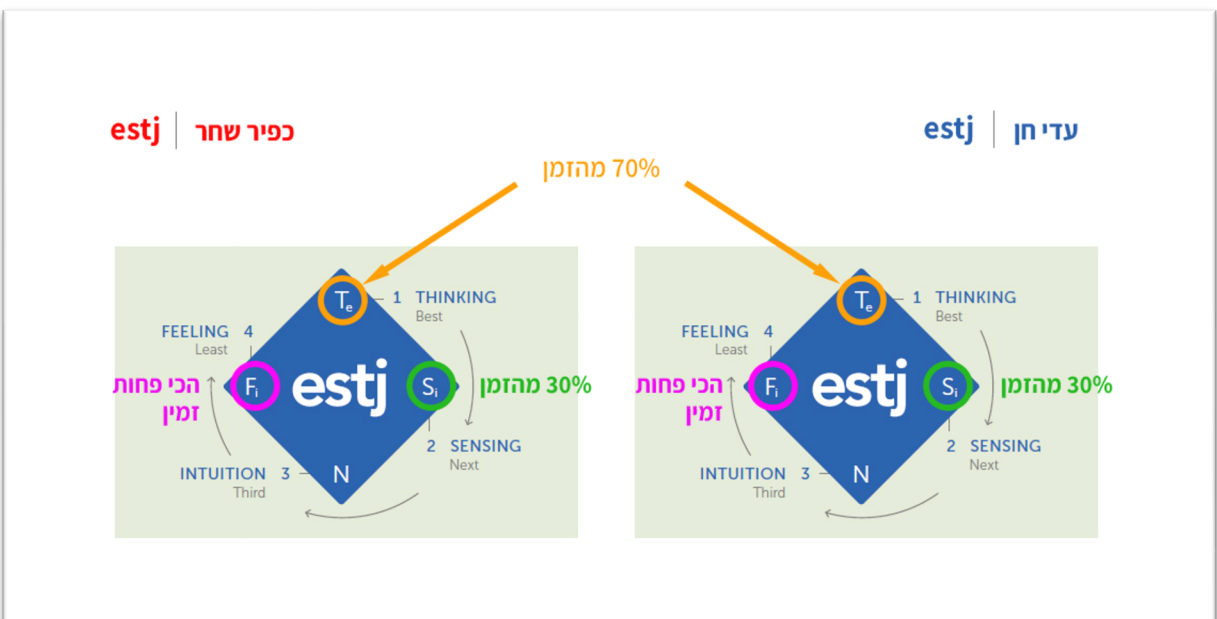
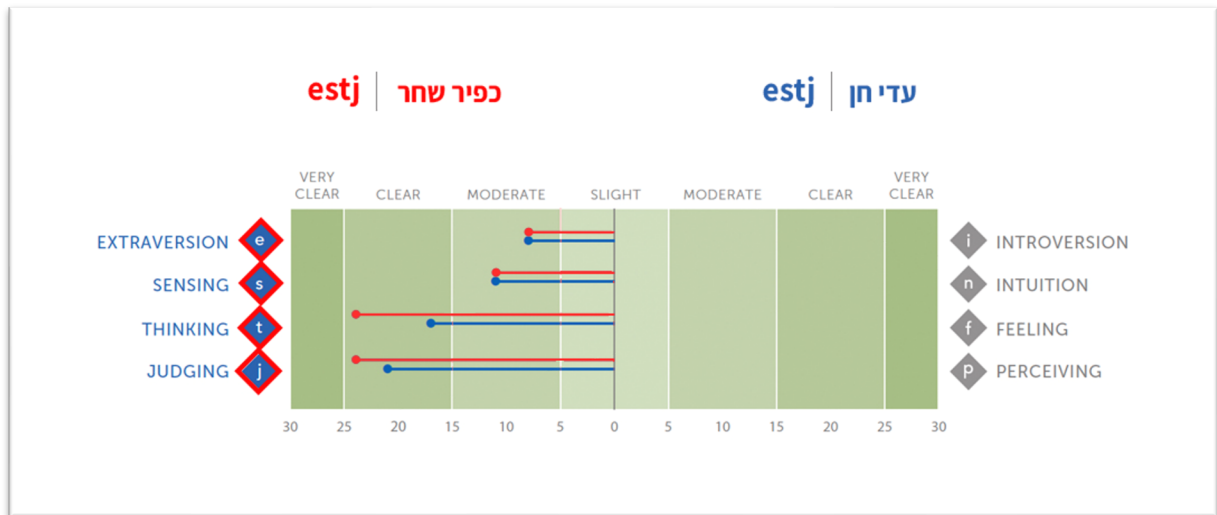
עדי חן וכפיר שחר

בשכלול הזוגי שלהלן מופיעים מרכיבי האישיות שלכם - במופע משותף.

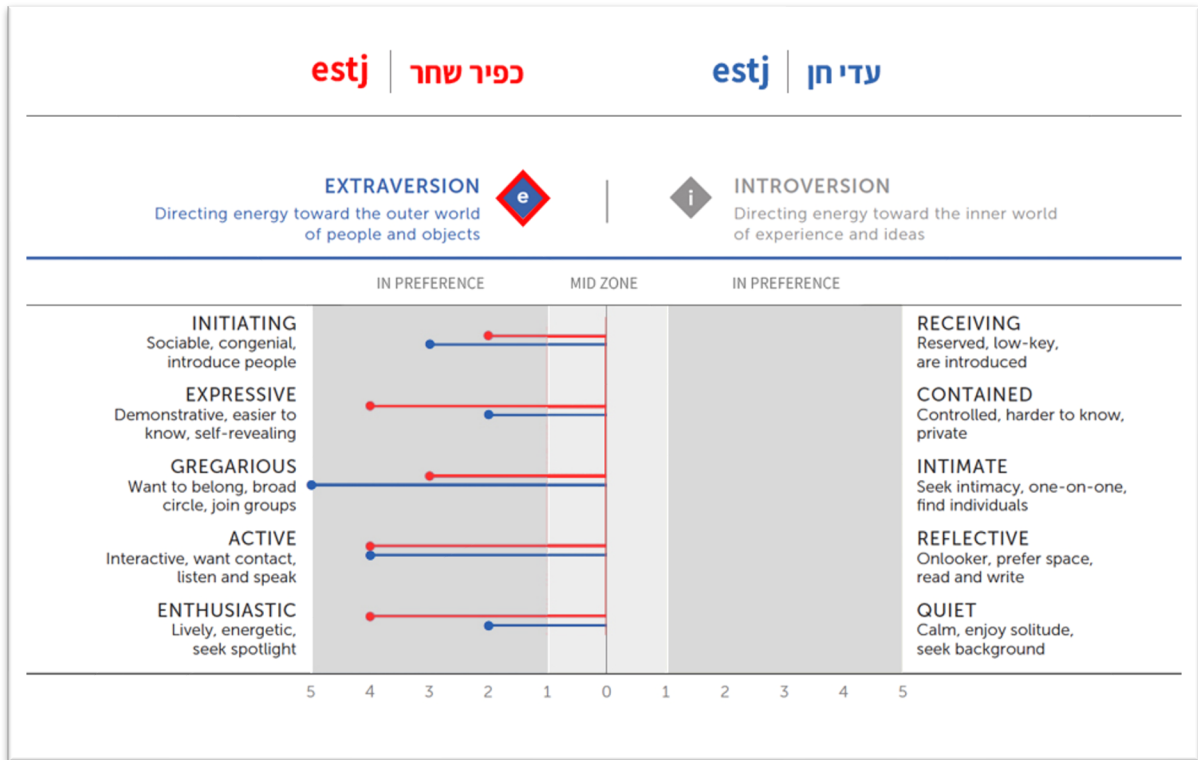
נסו לזהות היכן הם נוטים לאותו כיוון והיכן הם שונים.

במקומות בהם הנטייה **דומה**, אמנם יש לכם צד חזק מאוד, באישיות המשותפת שלכם, אולם ייתכן גם שיש לכם, "אזורי עיוורון". נסו לתת על זה את דעתכם, ולחשוב, כיצד את יכולים להתפתח באזורים אילו.

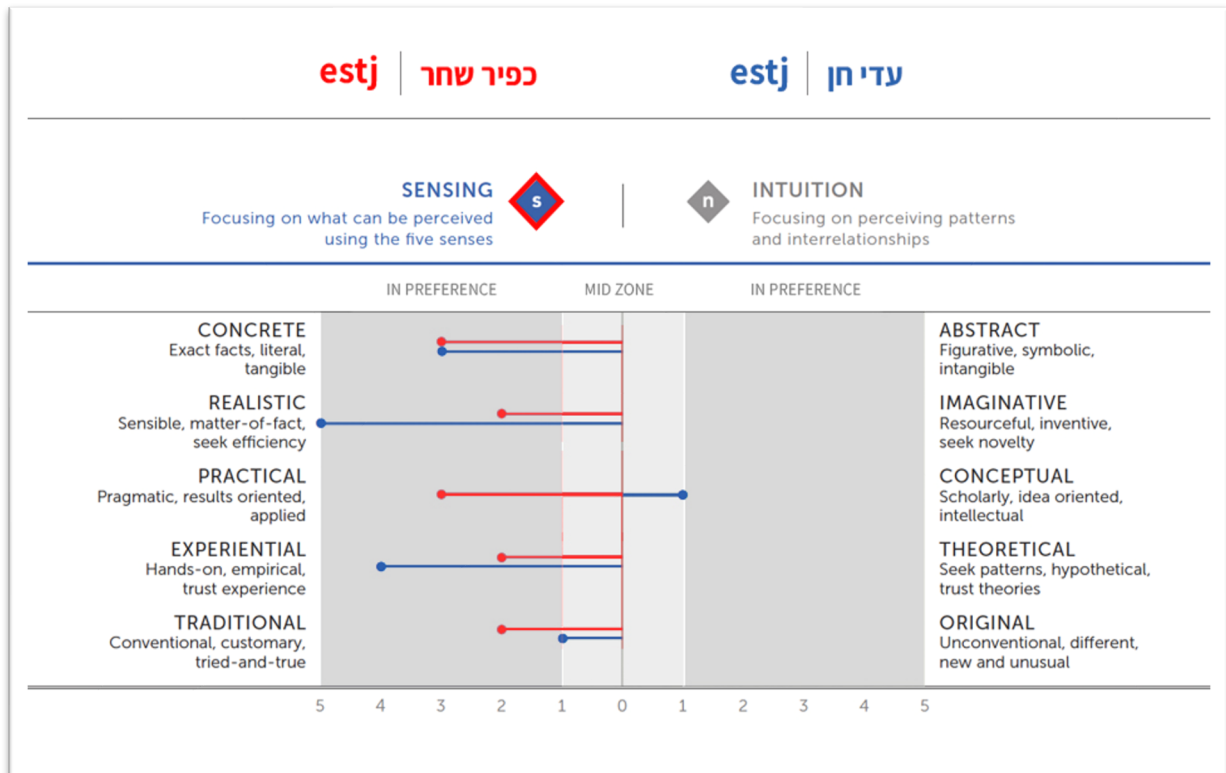
במקומות בהם אתם **שונים** יכולות, מצד אחד, להתפתח דינאמיקות "משלימות" המייצרות $1+1 < 2$. אילו נקודות חוזקה זוגיות אותן מומלץ להמשיך ולפתח. לעומת זאת ייתכן וישנם מקומות של שוני המיצרים חילוקי דעות, חיכוכים וקונפליקטים. נסו להבין לעומק את מקומכם באותם מקומות ואת מקומו של בן הזוג בהם. פיתוח מודעות שכזו עשויה להביא להבנה טובה יותר של אי ההבנות והחיכוכים ובהמשך קבלה והכלה שלהם. הצעד הבא הוא לחשוב על דרכים למנף את השוני ולנסות להפוך אותו ל $1+1 > 2$ ע"י למשל, פיתוח הבנה שמה שיש לבן הזוג שלי יכול לעזור לי (ולהיפך).



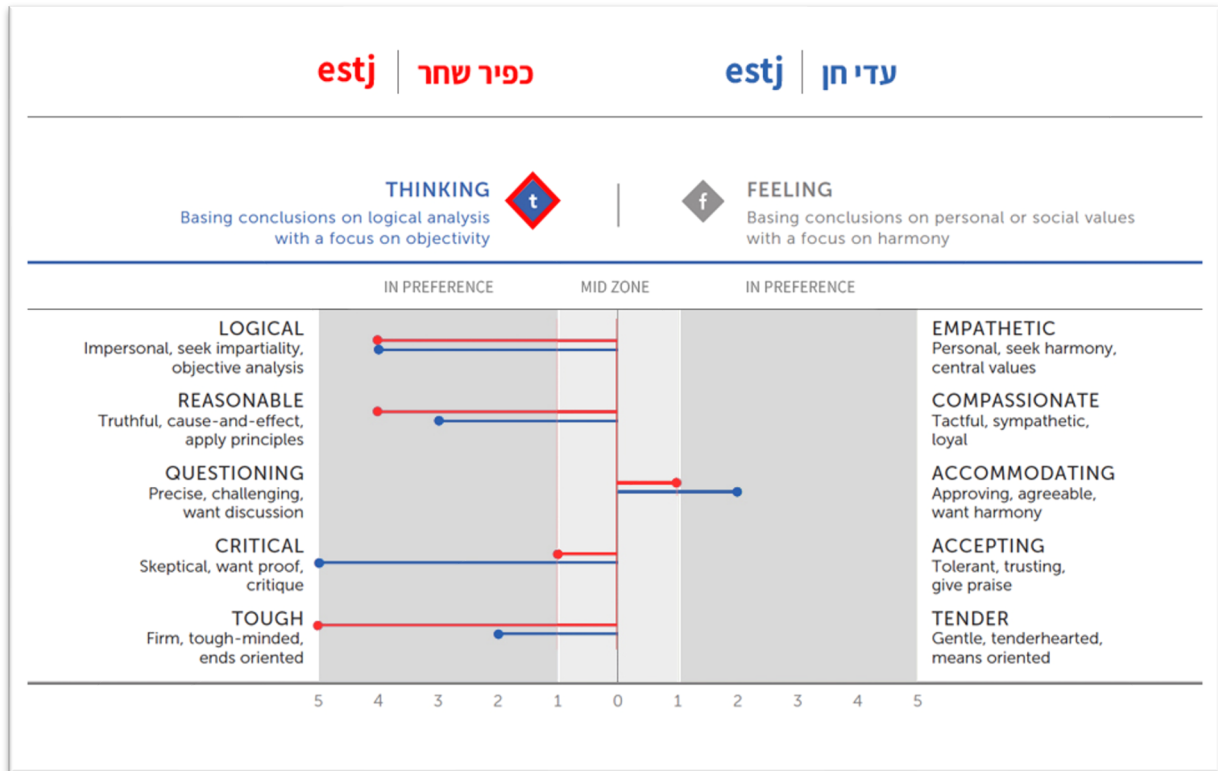
EXTRAVERSION – INTROVERSION



SENSING - INTUITION



THINKING - FEELING



JUDGING - PERCEIVING

