

ИНСТРУКЦИЯ ПО УСТАНОВКЕ И РЕГИСТРАЦИИ В ПРИЛОЖЕНИИ ЦВЕТНАЯ. КАРТА КЛИЕНТА

Как установить приложение?

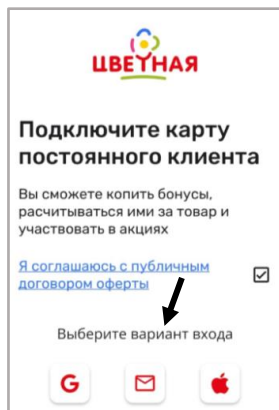

Можно найти приложение по названию «Цветная. Карта клиента» на вашем смартфоне в магазине приложений App Store и Google Play

или

Отсканировать этот QR код на вашем смартфоне и перейти по ссылке



Цветная. Карта клиента



Как зарегистрироваться в приложении?

Вы можете зарегистрироваться по электронной почте, нажав на **конверт**, вам придется запомнить логин и пароль от приложения

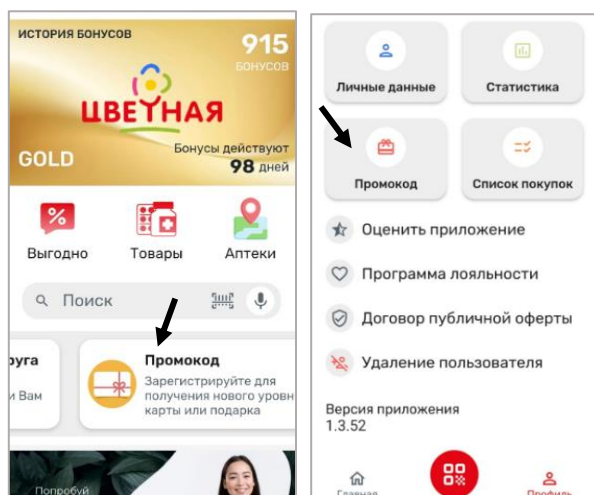
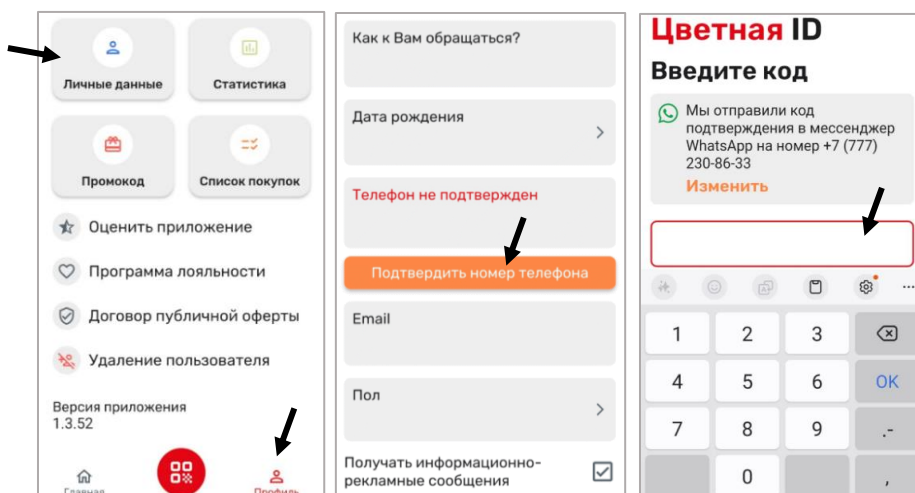
или

Вы можете зарегистрироваться, используя аккаунт, привязанный к телефону - логин и пароль вам не нужен

Если смартфон на Android нажмите **G**, если на IOS нажмите **Яблочко**

Как подтвердить свои данные?

После регистрации необходимо в разделе «Профиль» нажать кнопку «Личные данные» и указать, как к Вам обращаться, а также **обязательно** подтвердить номер телефона. Сообщение с кодом придет на WhatsApp



Как ввести промокод?

Если у вас имеется **ПРОМОКОД** вы можете им воспользоваться или на главной странице приложения, или в разделе «Профиль»