

Câu 301. Biển nào cấm các loại xe cơ giới đi vào, trừ xe máy hai bánh, xe gắn máy và các loại xe ưu tiên theo quy định?



Biển 1



Biển 2



Biển 3

1. Biển 1.

3. Biển 1 và biển 3.

2. Biển 2.

4. Cả ba biển.

Câu 302. Biển nào cấm xe ô tô tải?



Biển 1



Biển 2



Biển 3

1. Cả ba biển.

3. Biển 1 và biển 3.

2. Biển 2 và biển 3.

4. Biển 1 và biển 2.

Câu 303. Biển nào cấm máy kéo?



Biển 1



Biển 2



Biển 3

1. Biển 1.

2. Biển 2 và biển 3.

3. Biển 1 và biển 3.

4. Cả ba biển.

Câu 304. Biển nào báo hiệu cấm xe mô tô ba bánh chở hàng đi qua?



Biển 1



Biển 2



Biển 3

1. Biển 1 và biển 2.
2. Biển 1 và biển 3.
3. Biển 2 và biển 3.

Câu 305. Biển nào dưới đây xe gắn máy được phép đi vào?



Biển 1



Biển 2

1. Biển 1.
2. Biển 2.
3. Cả hai biển.

Câu 306. Biển nào báo hiệu cấm xe mô tô đi vào?



Biển 1



Biển 2



Biển 3

1. Biển 1.
2. Biển 2.
3. Biển 3.

Câu 307. Khi gặp biển nào thì xe mô tô hai bánh được đi vào?



Biển 1



Biển 2



Biển 3

1. Không biển nào.
2. Biển 1 và biển 2.
3. Biển 2 và biển 3.
4. Cả ba biển.

Câu 308. Biển nào cho phép xe ô tô con được vượt?



Biển 1



Biển 2



Biển 3

1. Biển 1 và biển 2.
2. Biển 2.
3. Biển 1 và biển 3.
4. Biển 2 và biển 3.

Câu 309. Biển nào không cho phép xe ô tô con vượt?



Biển 1



Biển 2



Biển 3

1. Biển 1.
2. Biển 2.
3. Biển 3.

Câu 310. Biển nào cấm xe ô tô tải vượt?



Biển 1



Biển 2



Biển 3

1. Biển 1.
2. Biển 1 và biển 2.
3. Biển 1 và biển 3.
4. Biển 2 và biển 3.

Câu 311. Biển nào cấm xe tải vượt?



Biển 1



Biển 2

1. Biển 1.
2. Biển 2.
3. Cả hai biển.

Câu 312. Biển nào xe ô tô con được phép vượt?



Biển 1



Biển 2

1. Biển 1.
2. Biển 2.

Câu 313. Biển nào cấm quay đầu xe?



Biển 1



Biển 2

1. Biển 1.
2. Biển 2.
3. Không biển nào.
4. Cả hai biển.

Câu 314. Biển nào cấm xe rẽ trái?



Biển 1



Biển 2

1. Biển 1.
2. Biển 2.
3. Cả hai biển.

Câu 315. Khi gặp biển nào xe được rẽ trái?



Biển 1



Biển 2

1. Biển 1.
2. Biển 2.
3. Không biển nào.

Câu 316. Biển nào cấm xe ô tô rẽ trái?



Biển 1



Biển 2

1. Biển 1.
2. Biển 2.
3. Cả hai biển.

Câu 317. Biển nào cấm các phương tiện rẽ phải?



Biển 1



Biển 2



Biển 3

1. Biển 1 và biển 2.
2. Biển 1 và biển 3.
3. Biển 2 và biển 3.
4. Cả ba biển.

Câu 318. Biển nào cấm các phương tiện rẽ trái?



Biển 1



Biển 2



Biển 3

1. Biển 1 và biển 2.
2. Biển 1 và biển 3.
3. Biển 2 và biển 3.
4. Cả ba biển.

Câu 319. Biển nào dưới đây chỉ cấm xe ô tô quay đầu?



Biển 1



Biển 2



Biển 3

1. Biển 1.
2. Biển 2.
3. Biển 3.
4. Biển 1 và biển 3.

Câu 320. Biển nào dưới đây cấm xe ô tô rẽ trái và quay đầu?



Biển 1



Biển 2



Biển 3

1. Biển 1.
2. Biển 2.
3. Biển 3.
4. Biển 1 và biển 3.

Câu 321. Biển nào cấm xe taxi mà không cấm các phương tiện khác?



Biển 1



Biển 2

1. Biển 1.
2. Biển 2.
3. Không biển nào.

Câu 322. Biển nào xe được phép rẽ trái?



Biển 1



Biển 2

1. Biển 1.
2. Biển 2.
3. Không biển nào.

Câu 323. Biển nào xe quay đầu không bị cấm?



Biển 1



Biển 2

1. Biển 1.
2. Biển 2.
3. Cả hai biển.

Câu 324. Biển nào xe được phép quay đầu nhưng không được rẽ trái?




Biển 1



Biển 2

1. Biển 1.
2. Biển 2.
3. Cả hai biển.

Câu 325. Biển nào là biển "Cấm đi ngược chiều"?



Biển 1



Biển 2



Biển 3

1. Biển 1.
2. Biển 2.
3. Cả ba biển.

Câu 326. Biển nào dưới đây các phương tiện không được phép đi vào?



Biển 1



Biển 2



Biển 3

1. Biển 1.
2. Biển 2.
3. Biển 1 và biển 2.

Câu 327. Gặp biển nào người lái xe không được đỗ xe vào ngày chẵn?



Biển 1



Biển 2



Biển 3

1. Biển 1.
2. Biển 1 và biển 3.
3. Biển 2 và biển 3.
4. Biển 3.

Câu 328. Gặp biển nào người lái xe không được đỗ xe vào ngày lễ?



Biển 1



Biển 2



Biển 3

1. Biển 1 và biển 2.
2. Biển 2.
3. Biển 2 và biển 3.
4. Biển 3.

Câu 329. Khi gặp biển nào xe ưu tiên theo luật định vẫn phải dừng lại?



Biển 1



Biển 2



Biển 3

1. Biển 1.
2. Biển 2.
3. Cả ba biển.

Câu 330. Biển nào cấm tất cả các loại xe cơ giới và thô sơ đi lại trên đường, trừ xe ưu tiên theo luật định (nếu đường vẫn cho xe chạy được)?



Biển 1



Biển 2

1. Biển 1.
2. Biển 2.
3. Cả hai biển.

Câu 331. Biển nào là biển "Cấm xe chở hàng nguy hiểm"?



Biển 1



Biển 2



Biển 3

1. Biển 1.
2. Biển 2.
3. Biển 3.

Câu 332. Gặp biển nào xe xích lô được phép đi vào?



Biển 1



Biển 2



Biển 3

1. Biển 1.
2. Biển 2.
3. Biển 3.
4. Biển 1 và biển 2.

Câu 333. Gặp biển nào xe lam, xe xích lô máy được phép đi vào?



Biển 1



Biển 2



Biển 3


1. Biển 1.
2. Biển 2.
3. Biển 3.

Câu 334. Biển báo này có ý nghĩa như thế nào?



1. Đường cấm súc vật vận tải hàng hóa.
2. Đường cấm súc vật vận tải hành khách.
3. Đường cấm súc vật vận tải hàng hóa hoặc hành khách dùng kéo xe hay chở trên lưng đi qua.

Câu 335. Biển báo này có ý nghĩa như thế nào?



1. Tốc độ tối đa cho phép về ban đêm cho các phương tiện là 70 km/h.
2. Tốc độ tối thiểu cho phép về ban đêm cho các phương tiện là 70 km/h.

Câu 336. Khi gặp các biển này xe ưu tiên theo luật định (có tải trọng hay chiều cao toàn bộ vượt quá chỉ số ghi trên biển) có được phép đi qua hay không?



Biển 1



Biển 2



Biển 3

1. Được phép.
2. Không được phép.

Câu 337. Biển nào hạn chế chiều cao của xe và hàng?



Biển 1



Biển 2



Biển 3

1. Biển 1.
2. Biển 2.
3. Biển 3.

Câu 338. Biển số 2 có ý nghĩa như thế nào?



Biển 1



Biển 2



Biển 3

1. Cho phép xe ô tô có tải trọng trục lớn hơn 7 tấn đi qua.
2. Cho phép xe ô tô có tải trọng trục xe từ 7 tấn trở xuống đi qua.

Câu 339. Biển số 3 có ý nghĩa như thế nào?



Biển 1



Biển 2



Biển 3

1. Cấm các loại xe có tải trọng toàn bộ trên 10 tấn đi qua.
2. Hạn chế khối lượng hàng hóa chở trên xe.
3. Hạn chế tải trọng trên trục xe.

Câu 340. Biển nào cấm máy kéo kéo theo rơ moóc?



Biển 1



Biển 2

1. Biển 1.
2. Biển 2.
3. Cả hai biển.

Câu 341. Khi gặp biển số 1, xe ô tô tải có được đi vào không?



Biển 1



Biển 2



Biển 3

1. Được đi vào.
2. Không được đi vào.

Câu 342. Biển nào không có hiệu lực đối với xe ô tô tải không kéo moóc?



Biển 1



Biển 2



Biển 3

1. Biển 1 và biển 2.
2. Biển 2 và biển 3.
3. Biển 1 và biển 3.
4. Cả ba biển.

Câu 343. Biển nào cấm máy kéo?



Biển 1



Biển 2



Biển 3

1. Biển 1 và biển 2.
2. Biển 1 và biển 3.
3. Biển 2 và biển 3.
4. Cả ba biển.

Câu 344. Khi gặp biển này, xe mô tô ba bánh chở hàng có được phép rẽ trái hoặc rẽ phải hay không?



1. Được phép.
2. Không được phép.

Câu 345. Biển này có hiệu lực đối với xe mô tô hai bánh, ba bánh chở hàng không?



1. Có.
2. Không.

Câu 346. Biển này có ý nghĩa như thế nào?



1. Cấm xe cơ giới (trừ xe ưu tiên theo luật định) đi thẳng.
2. Cấm các loại xe cơ giới và xe mô tô (trừ xe ưu tiên theo luật định) đi về bên trái và bên phải.
3. Hướng trái và phải không cấm xe cơ giới.

Câu 347. Biển phụ đặt dưới biển cấm bóp còi có ý nghĩa như thế nào?



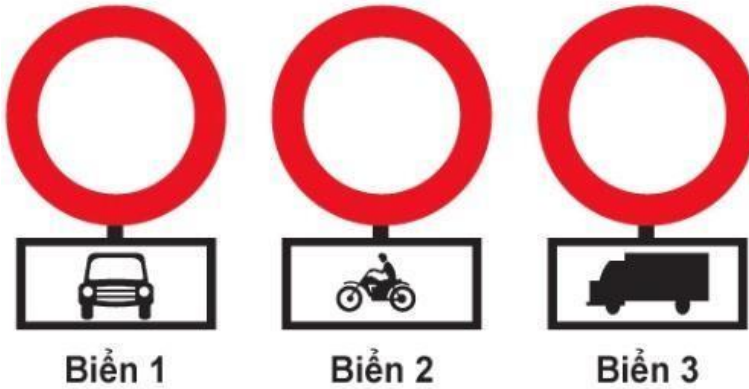
1. Báo khoảng cách đến nơi cấm bóp còi.
2. Chiều dài đoạn đường cấm bóp còi từ nơi đặt biển.
3. Báo cấm dùng còi có độ vang xa 500m.

Câu 348. Chiều dài đoạn đường 500 m từ nơi đặt biển này, người lái xe có được phép bấm còi không?



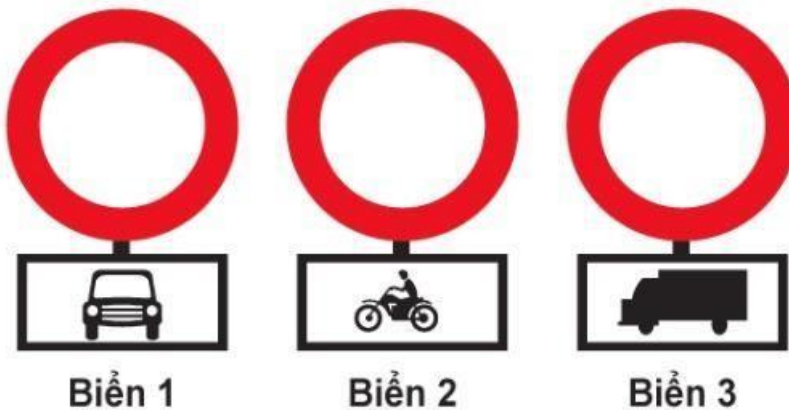
1. Được phép.
2. Không được phép.

Câu 349. Biển nào xe mô tô hai bánh được đi vào?



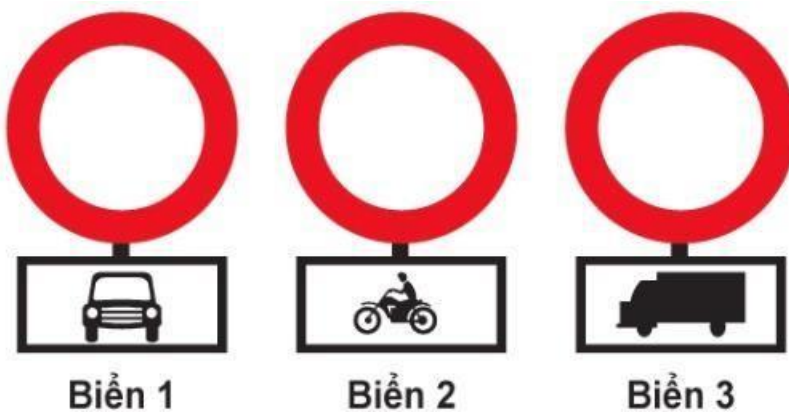
1. Biển 1 và biển 2.
2. Biển 1 và biển 3.
3. Biển 2 và biển 3.

Câu 350. Biển nào xe mô tô hai bánh không được đi vào?



1. Biển 1.
2. Biển 2.
3. Biển 3.

Câu 351. Ba biển này có hiệu lực như thế nào?



1. Cấm các loại xe ở biển phụ đi vào.
2. Cấm các loại xe cơ giới đi vào trừ loại xe ở biển phụ.

Câu 352. Biển nào báo hiệu chiều dài đoạn đường phải giữ cự ly tối thiểu giữa hai xe?



Biển 1



Biển 2

1. Biển 1. 2. Biển 2. 3. Cả hai biển.

Câu 353. Biển nào báo hiệu khoảng cách thực tế từ nơi đặt biển đến nơi cần cự ly tối thiểu giữa hai xe?



Biển 1



Biển 2

1. Biển 1.
2. Biển 2.
3. Cả hai biển.

Câu 354. Biển này có ý nghĩa như thế nào?



1. Cấm dừng xe về hướng bên trái.
2. Cấm dừng và đỗ xe theo hướng bên phải.
3. Được phép đỗ xe và dừng xe theo hướng bên phải.

Câu 355. Theo hướng bên phải có được phép đỗ xe, dừng xe không?



1. Không được phép.

2. Được phép.

Câu 356. Gặp biển này, xe ô tô sơ mi rơ moóc có chiều dài toàn bộ kể cả xe, moóc và hàng lớn hơn trị số ghi trên biển có được phép đi vào hay không?



1. Không được phép.

2. Được phép.

Câu 357. Xe ô tô chở hàng vượt quá phía trước và sau thùng xe, mỗi phía quá 10% chiều dài toàn bộ thân xe, tổng chiều dài xe (cả hàng) từ trước đến sau nhỏ hơn trị số ghi trên biển thì có được phép đi vào không?



1. Không được phép.

2. Được phép.

Câu 358. Biển này có ý nghĩa như thế nào?



1. Cấm ô tô buýt.

2. Cấm xe ô tô khách.

3. Cấm xe ô tô con.

Câu 359. Biển này có ý nghĩa như thế nào?



1. Hạn chế chiều cao của xe và hàng.
2. Hạn chế chiều ngang của xe và hàng.
3. Hạn chế chiều dài của xe và hàng.

Câu 360. Biển nào là biển "Tốc độ tối đa cho phép về ban đêm"?



Biển 1



Biển 2

1. Biển 1.
2. Biển 2.
3. Cả hai biển.