

KẾT QUẢ KINH DOANH HỢP NHẤT QUÝ IV NDTC 2024-2025

TẬP ĐOÀN HOA SEN

Doanh Thu Thuần

8.357 tỷ

↓ 17%

Lợi Nhuận Gộp

1.021 tỷ

↑ 20%

Lợi Nhuận Sau Thuế

85 tỷ

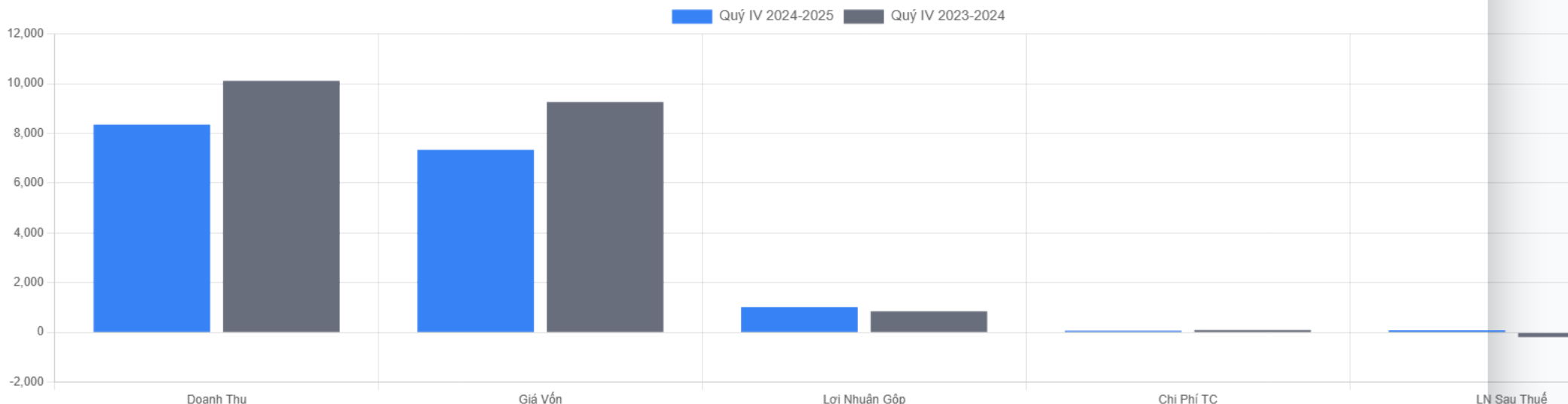
↑ 271 tỷ

Chi Phí QLDN

183 tỷ

↑ 23%

So Sánh Các Chỉ Số Chính (Đơn vị: Tỷ đồng)



SO SÁNH DOANH THU & LỢI NHUẬN QUÝ IV

- ▶ Doanh thu giảm 17% (từ 10.109 tỷ → 8.357 tỷ)
- ▶ Lợi nhuận gộp tăng 20% (từ 849 tỷ → 1.021 tỷ)
- ▶ Biên lợi nhuận gộp cải thiện đáng kể

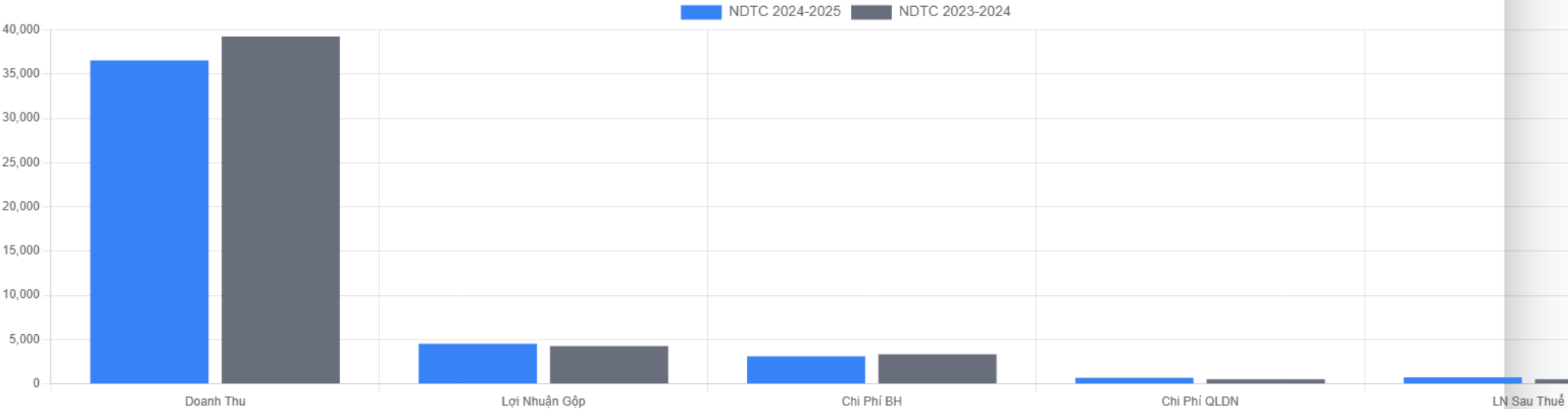
Xu Hướng Doanh Thu & Lợi Nhuận (Tỷ đồng)



KẾT QUẢ KINH DOANH NDTC 2024-2025 (CẢ NĂM)

- ▶ Doanh thu cả năm: 36.538 tỷ (giảm 7%)
- ▶ Lợi nhuận sau thuế: 731,5 tỷ (tăng 217 tỷ, +42%)
- ▶ Chi phí bán hàng giảm 7% (tiết kiệm 234 tỷ)
- ▶ Chi phí QLDN tăng 34% (tăng 169 tỷ)

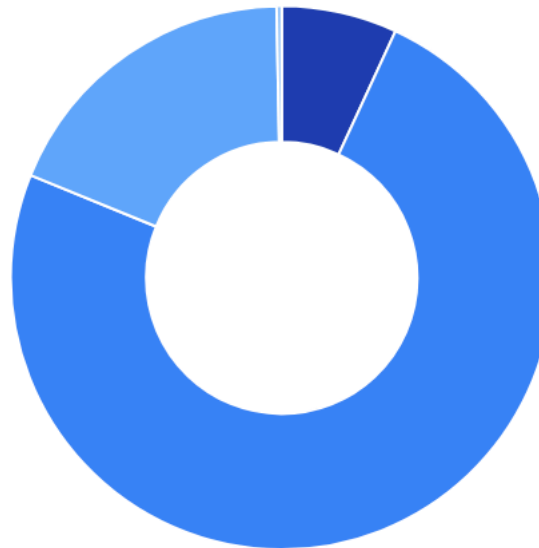
So Sánh Kết Quả Cả Năm (Tỷ đồng)



PHÂN TÍCH CHI PHÍ & HIỆU QUẢ

- ▶ Chi phí tài chính giảm 30% trong Quý IV (giảm 29 tỷ)
- ▶ Thu nhập khác tăng 425% (tăng 18,8 tỷ)
- ▶ Thuế TNDN tăng 118% do lợi nhuận cao hơn
- ▶ Doanh thu tài chính giảm 57% trong Quý IV

Cơ Cấu Chi Phí Quý IV 2024-2025



- Chi Phí Tài Chính
- Chi Phí Bán Hàng
- Chi Phí Quản Lý
- Chi Phí Khác



