


PROJECT 1


Trang wed bán xe

Người trình bày: Nguyễn Huy Thông

K23CNT2

MSV: 2310900102





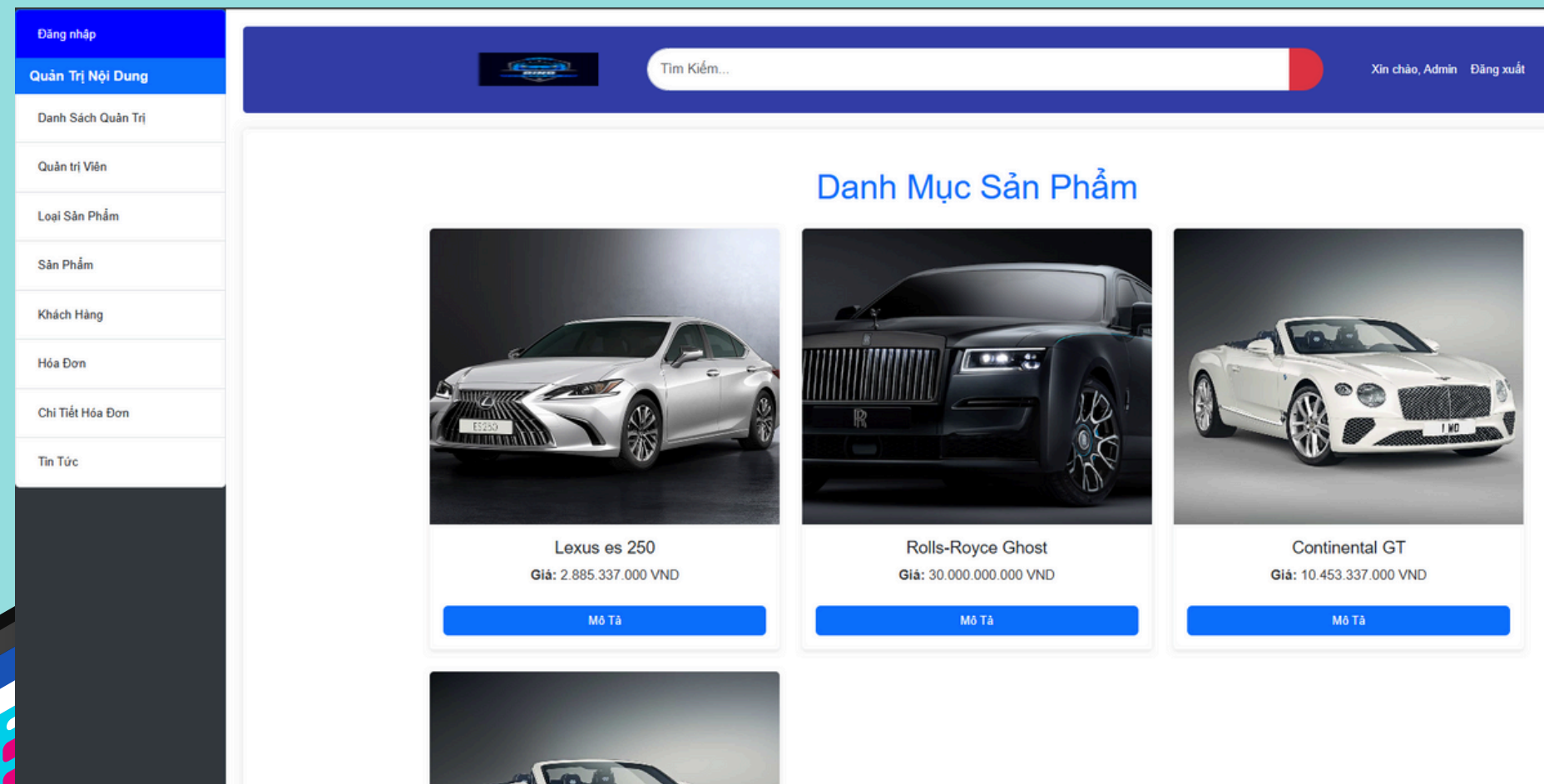
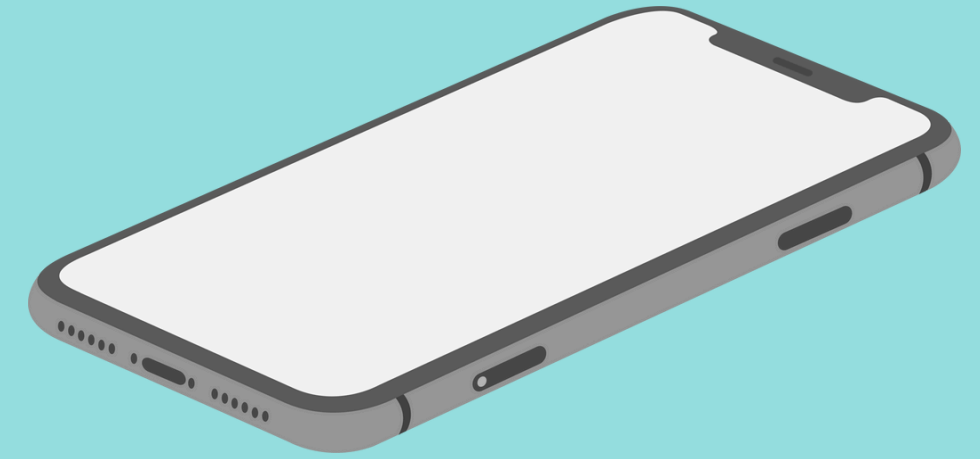
Mục tiêu

Thiết kế trang web bán hàng:

- Xây dựng trang web quản lý dành cho admin
- Đáp ứng các nhu cầu quản lý cơ bản của admin
- Xây dựng trang web truy cập cho người dùng
- Đáp ứng nhu cầu cơ bản của khách hàng

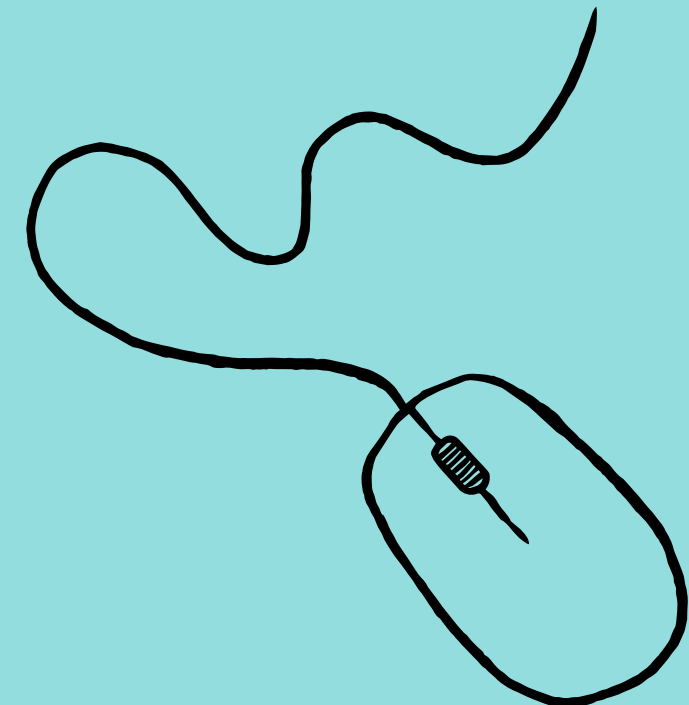
Phần 1: Trang dành cho admin

Giao diện trang admin



Giao diện thiết kế logic, dễ nhìn

Thuận tiện cho việc quản lý



Phần 1: Trang dành cho admin


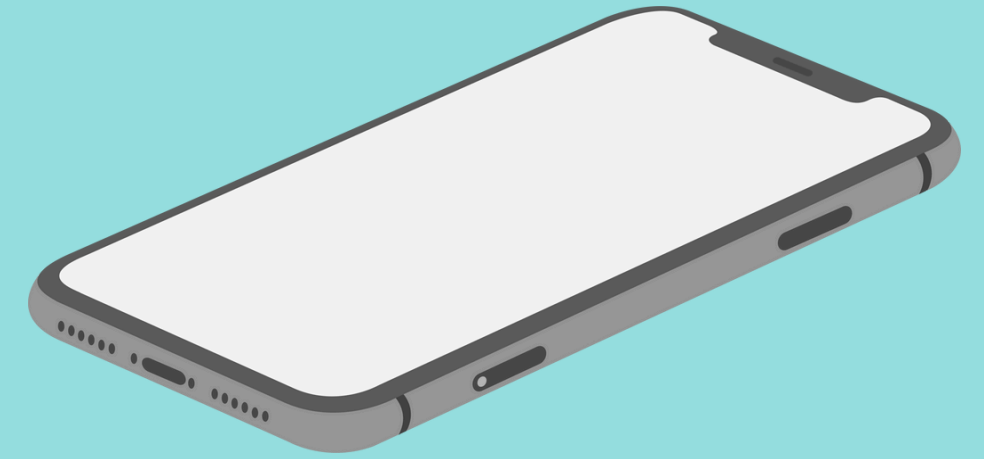
Các chức năng chính

Danh Sách Quản Trị

Quản trị Viên

Cho phép truy cập nhanh đến các thành phần cần quản lý

Cho phép quản lý các admin



Phần 1: Trang dành cho admin

Các chức năng chính

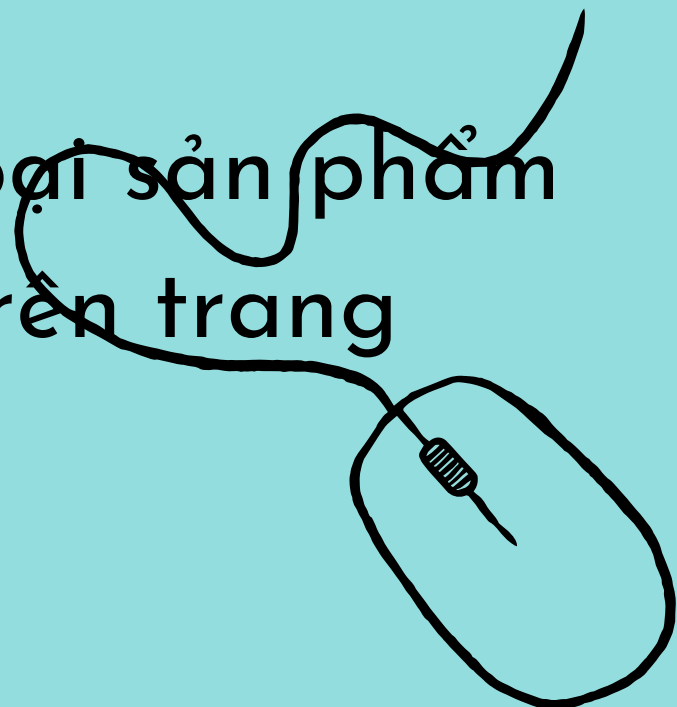
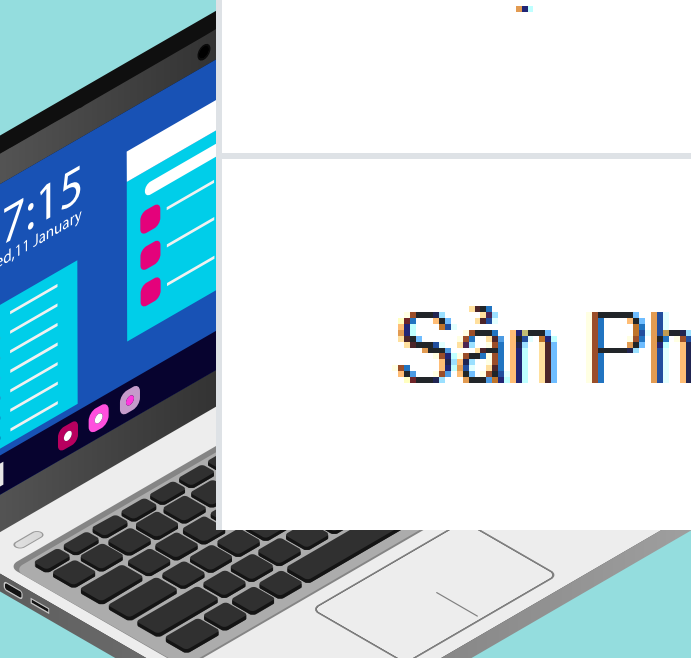
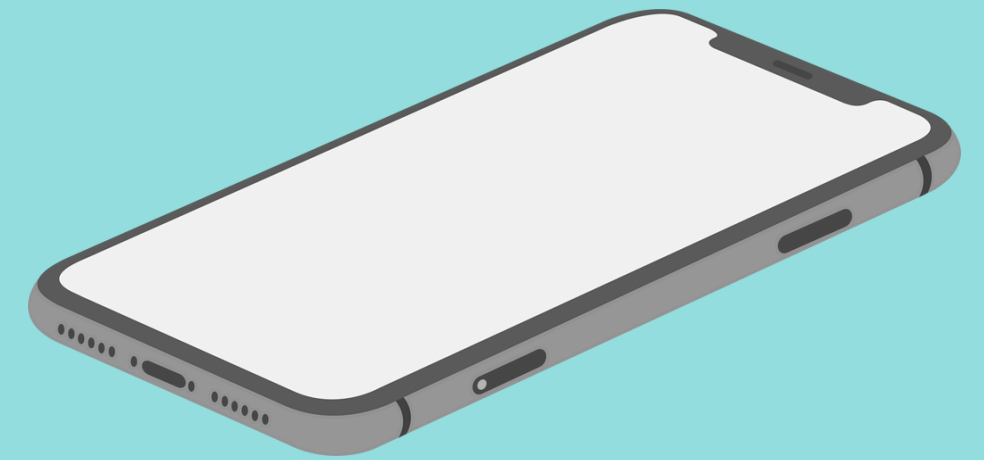
Khách Hàng

Quản lý các khách hàng đã đăng ký trên trang

Loại Sản Phẩm

Cho phép quản lý, phân loại sản phẩm quản lí các sản phẩm có trên trang

Sản Phẩm




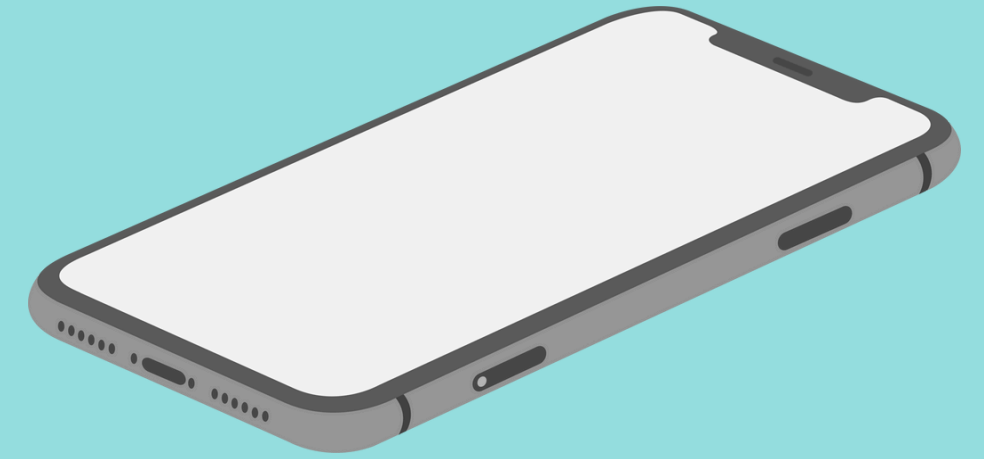
Phần 1: Trang dành cho admin

Các chức năng chính

Hóa Đơn

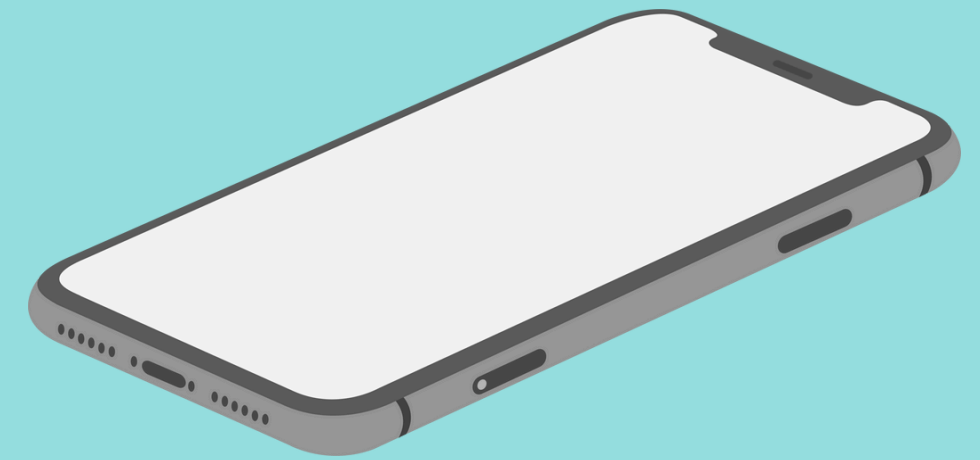
Chi Tiết Hóa Đơn

Quản lý các đơn mua và xuất ra chi tiết hóa đơn của khách hàng




Phần 1: Trang dành cho admin

Chức năng phụ

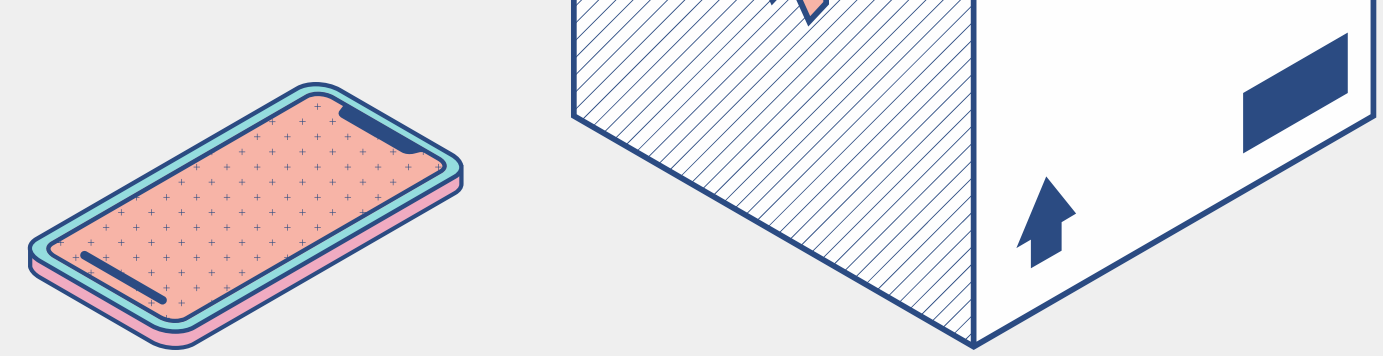


Tin Tức

Hiện các tin tức bên lề
liên quan đến sản phẩm



Phần 1: Trang dành cho admin



Chức năng chi tiết

1. QUẢN LÝ SẢN PHẨM:

- THÊM, SỬA, XÓA SẢN PHẨM.
- XEM THÔNG TIN CHI TIẾT SẢN PHẨM (TÊN, GIÁ, MÔ TẢ, HÌNH ẢNH, V.V.).

2. QUẢN LÝ NGƯỜI DÙNG:

- XEM VÀ CHỈNH SỬA THÔNG TIN NGƯỜI DÙNG.
- THỰC HIỆN CÁC HÀNH ĐỘNG NHƯ KÍCH HOẠT HOẶC KHÓA TÀI KHOẢN NGƯỜI DÙNG.

3. QUẢN LÝ ĐƠN HÀNG:

- THEO DÕI VÀ QUẢN LÝ TRẠNG THÁI CÁC ĐƠN HÀNG.
- XEM THÔNG TIN THANH TOÁN, VẬN CHUYỂN.



Thêm Mới

xem

Sửa

Xóa

xem

Sửa

Xóa

Phần 2: Trang dành cho user

Giao diện truy cập

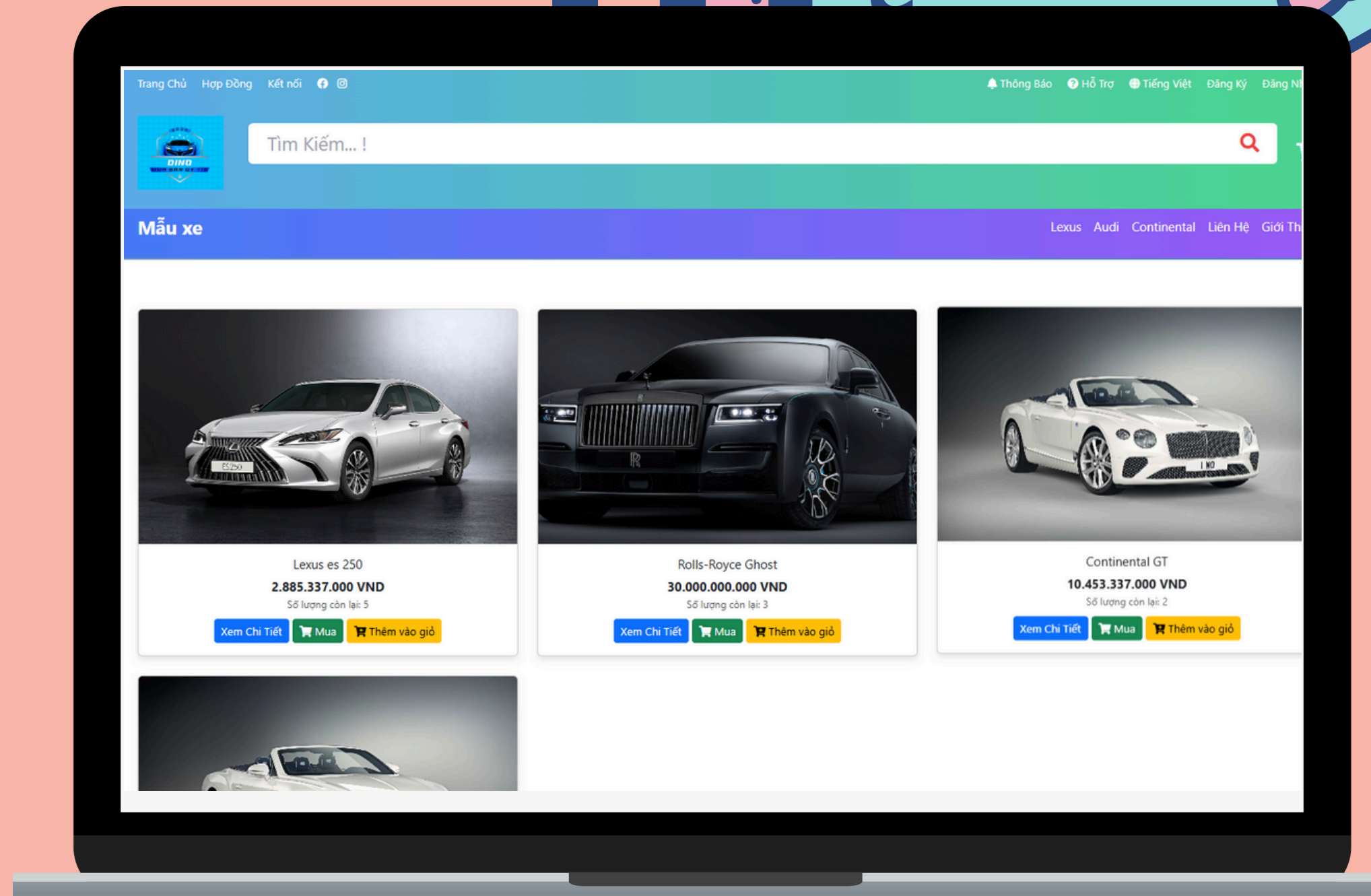
Giao diện thân thiện: Dễ dàng tiếp cận và sử dụng

Phân loại rõ ràng: Được phân loại trên các hãng xe, tùy sở thích của khách hàng

Hình ảnh mô tả: Sát với thực tế của sản phẩm

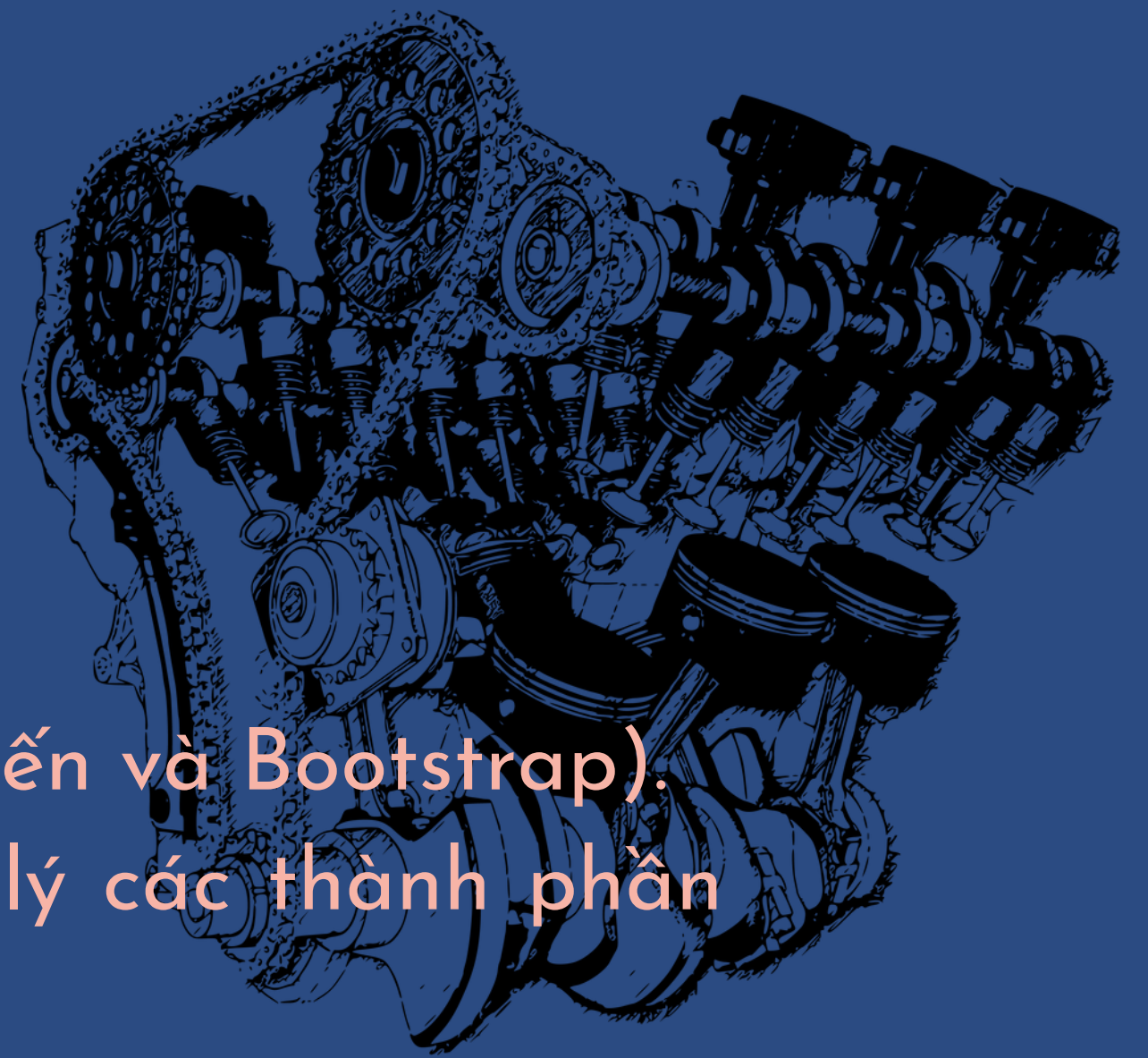
Thanh tìm kiếm: Giúp khách hàng dễ dàng tìm kiếm

Thanh toán: Tích hợp hình thức thanh toán đơn giản, nhanh chóng



Các công nghệ đã sử dụng

- HTML: Tạo cấu trúc trang web.
- CSS: Định dạng giao diện (bao gồm CSS nội tuyến và Bootstrap).
- JavaScript: Thư viện jQuery và Popper.js để xử lý các thành phần động.
- Blade (Laravel): Template engine giúp tạo giao diện động và dễ bảo trì.
- Bootstrap 5: Framework giúp thiết kế giao diện responsive và các thành phần UI đẹp mắt.



Trải nghiệm người dùng

Điểm mạnh

- Trang web dễ nhìn
- Thao tác nhanh chóng

Điểm yếu

- Bảo mật thông tin người dùng
- Tốc độ truy cập chưa cao




Hướng giải pháp và phát triển

- Nâng cao khả năng bảo mật
- Cố gắng tiếp cận và tối ưu hóa trải nghiệm người dùng
- Tối ưu hóa tốc độ truy cập

Kết Luận

Mục tiêu dự án:

- Tiếp cận người dùng
- Nâng cao trải nghiệm người dùng
- Đáp ứng nhu cầu của khách hàng Dễ dàng quản lý.



Thank You

Em xin chân thành cảm ơn các thầy cô giáo trong khoa Công nghệ thông tin đã tận tình chỉ bảo và giúp đỡ em trong suốt quá trình thực hiện đồ án.