

BẢO CÁO DOANH THU BIKES STORE

CẬP NHẬT ĐẾN 2016

Year

All

Accessories

Bikes

Clothing

85.3M

Tổng doanh thu

53.0M

Tổng chi phí

32.2M

Tổng lợi nhuận

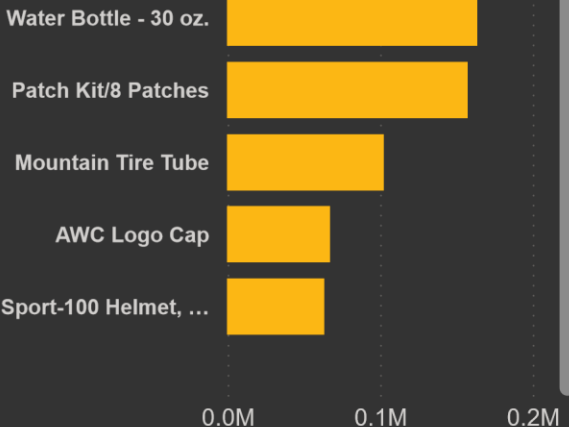
1.3M

Số lượng bán

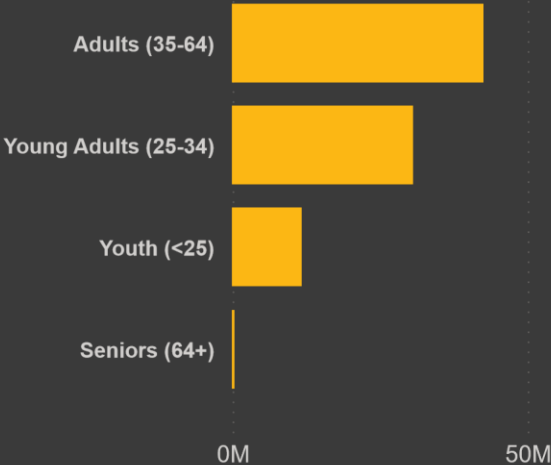
113.0K

Số đơn hàng

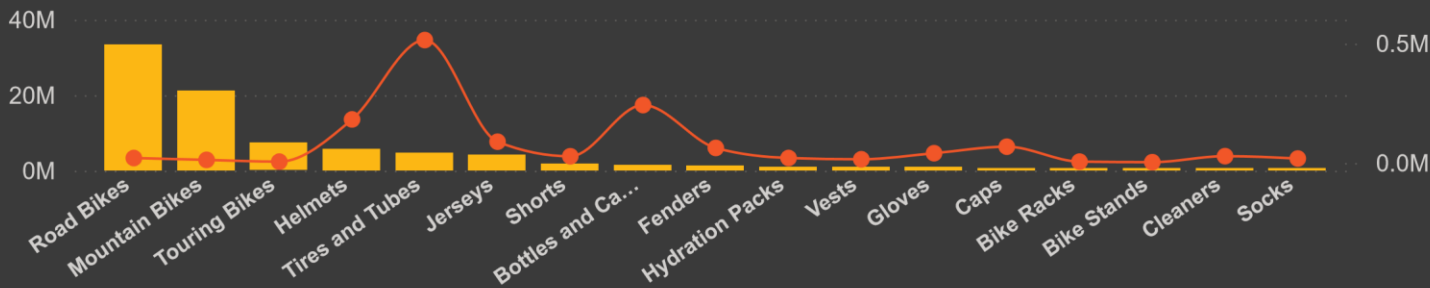
Top 5 sản phẩm bán chạy nhất



Tổng doanh thu theo nhóm tuổi



Số lượng bán ra và doanh thu theo nhóm sản phẩm



Tỷ lệ tăng trưởng doanh thu theo năm

Year	Tổng doanh thu	Doanh thu năm trước	Thay đổi +/-	Tỷ lệ tăng trưởng doanh thu	Tỷ lệ tăng trưởng lợi nhuận
2011	8964888	8964888		0.00	1.00
2012	9175983	8964888	211095	0.02	0.02
2013	15240037	9175983	6064054	0.66	1.02
2014	14152724	15240037	-1087313	-0.07	-0.02
2015	20023991	14152724	5871267	0.41	0.28
2016	17713385	20023991	-2310606	-0.12	-0.07

Tổng doanh thu theo quốc gia

