

The Bridge en Twitter

Let's look at our progress



MARCH 17, 2025

Estudio

Menciones en twitter

1 ENERO, 2022

23 MAYO, 2022

01

80 menciones en twitter
de 38 usuaries diferentes
procedentes de la misma zona horaria
pero escritos en 3 idiomas diferentes

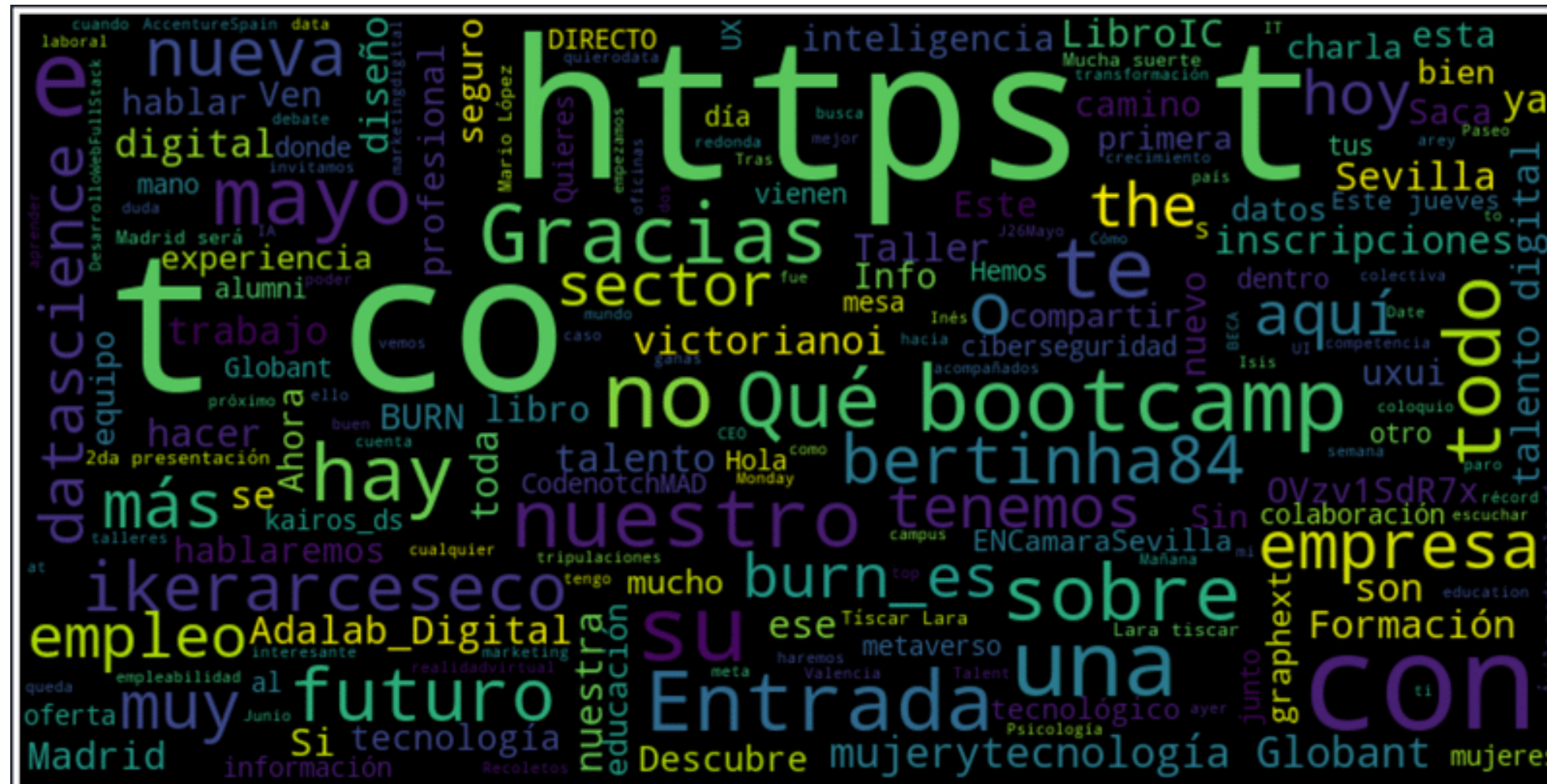




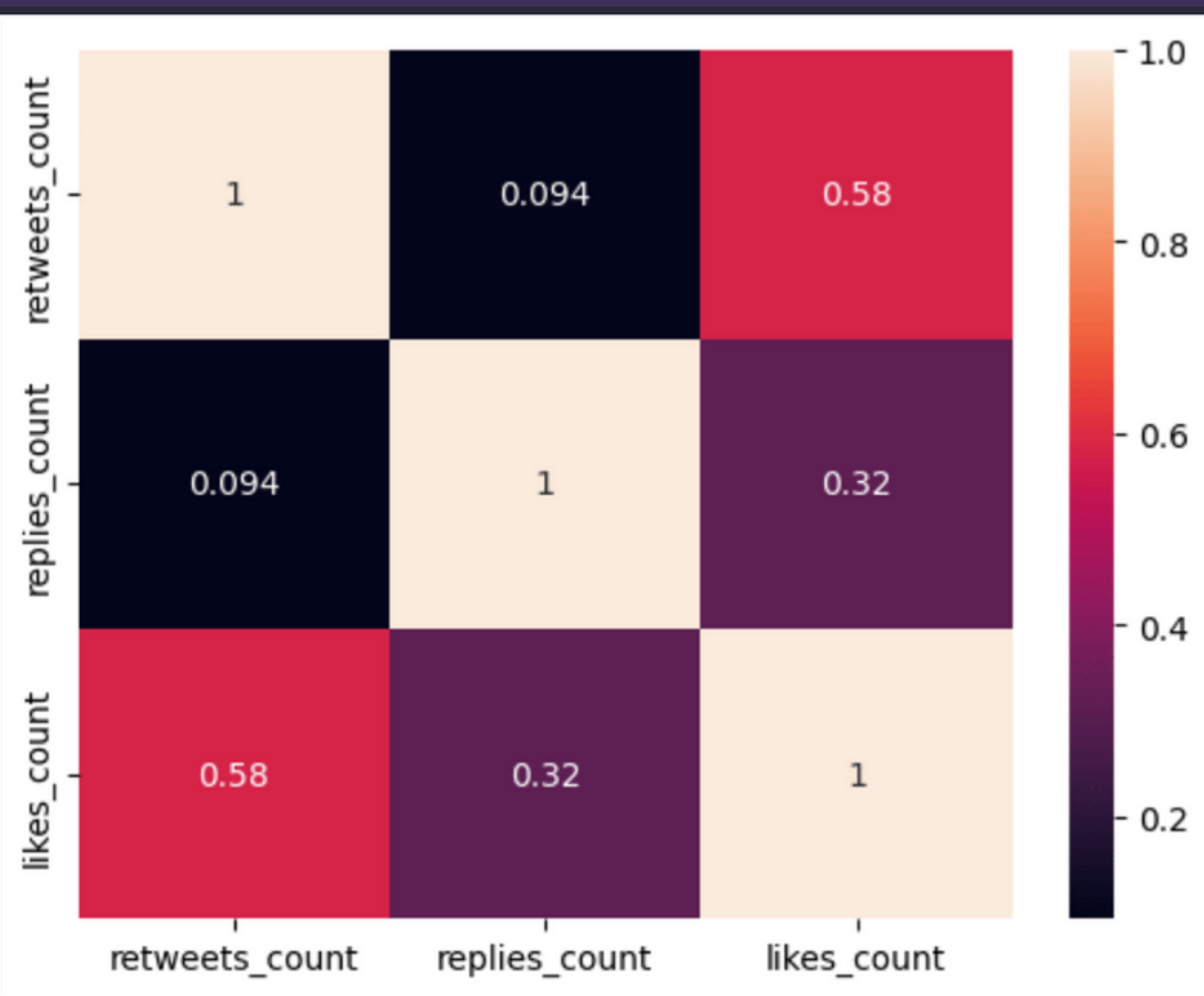
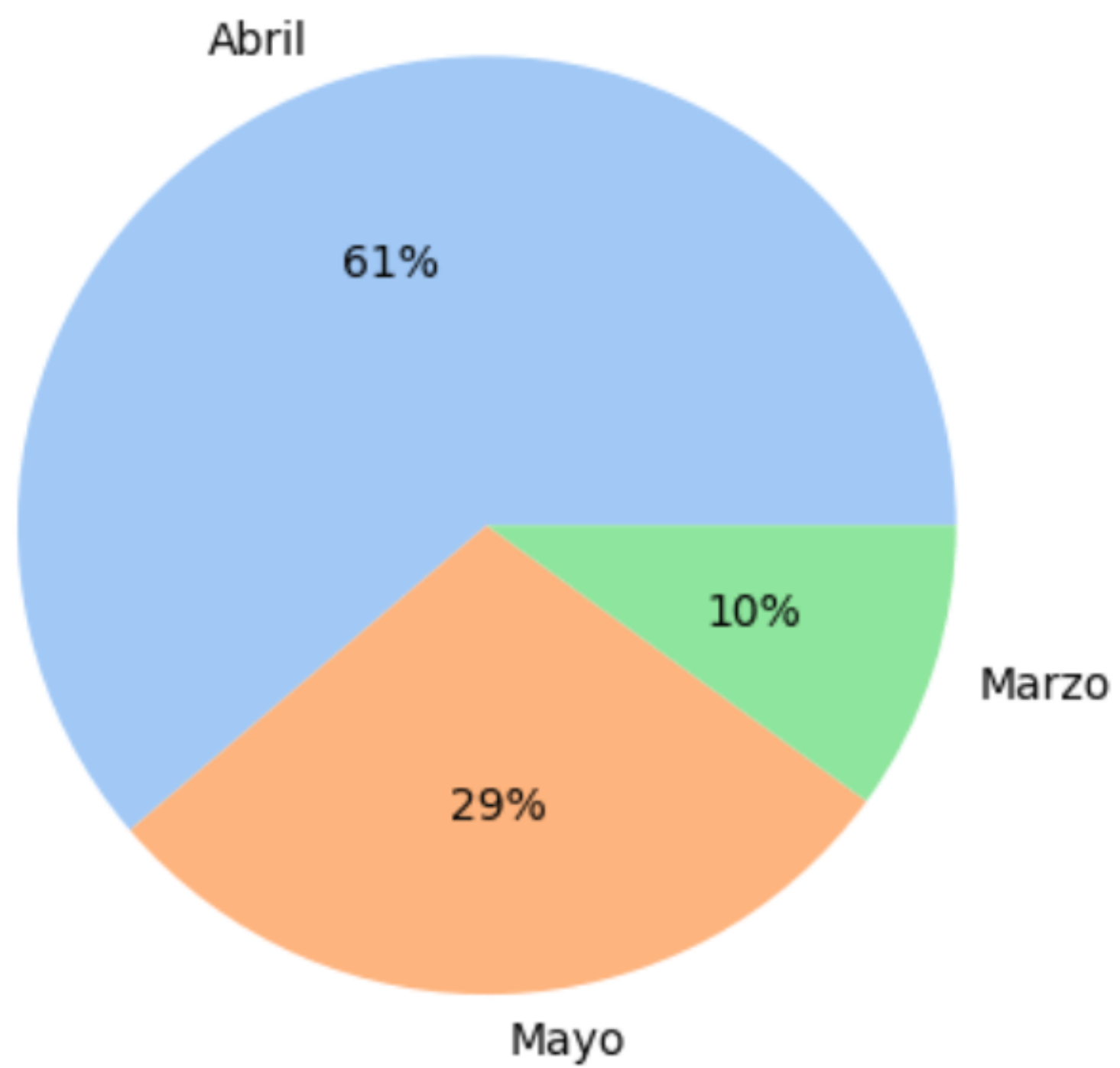
El tweet de mayor repercusión social

'De los 21, hay 7 desarrolladoras de @Adalab_Digital, 4 de @4GeeksAcademyES, 2 de @CodenotchMAD, 1 de @socratech_, 1 de @TheBridge_Tech, 1 de @ITAcademy, 1 de @nebulova_es y de FP-DAW y autodidactas.'

Las palabras mas utilizadas:
Globant, Madrid, talento,
mujerytecnología, mayo, bootcamp,
ikerarceseco



User	Tweet Count
thebridge_tech	27
mujeresaseguir	7
bertinha84	5
arey	3
vocentoeventos	2
burn_es	2
jm_torralba_	2
nodosenlared	2
encamarasevilla	1
thefringelabs	1
assemblerinstit	1



- Según el modelo aplicado, 2 de los 3 tweets que mas han triunfado son positivos mientras que uno de ellos es de sentimiento negativo
-

- ¿Mejoras?

- utilizar mas variables de predicción
 - utilizar un modelo de clasificación multiple
 - limpiar la variable de entrada
-

- ¿Futuro?

- analizar al usuarie: buscar potenciales estudiantes para hacer una campaña de marketing directa
- hacer un modelo que diseña tweets para atraer al mayor numero de personas

02

Aplicación del modelo





Nic Orchard

<https://www.linkedin.com/in/nic-orchard/>