



STORYBOARD TEMPLATE



PERSONA: Arne Van Rijk



USER STORY: "Save my forest" web portal gebruiken om alle sensoren te beheren en heat map te zien



Arne heeft een privé bos en is bang van

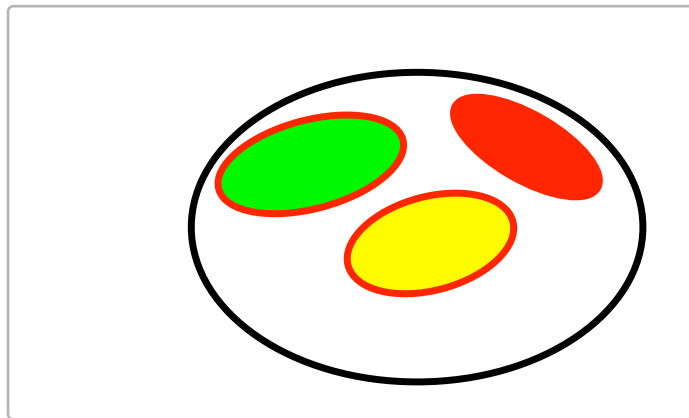
bosbranden maar weet niet hoe hij die kan vermijden.

Wij hebben onze project voorgesteld en

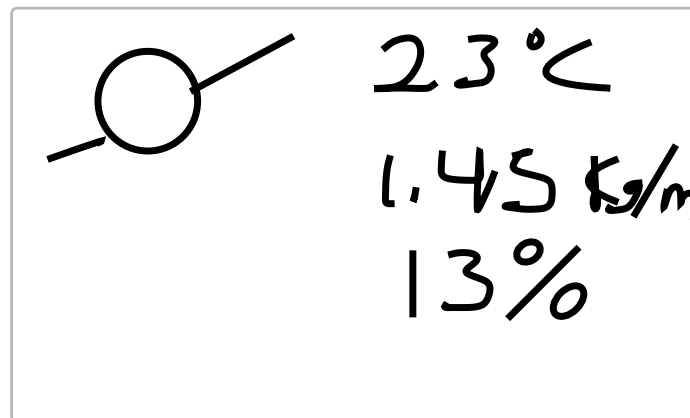
hij is helemaal geïnteresseerd en wil onze sensoren kopen voor zijn privé bos

Bij het kopen kreeg hij een paar sensoren

en log in gegevens om die sensoren te beheren en controleren op onze website




Na het inloggen kreeg hij direct een heat map van zijn bos te zien. Daar kan hij zien met behulp van de kleuren op de map de temperatuur van zijn bos



Bij "Devices" kan hij alle sensoren zien met elke zijn temperatuur, vochtigheid en co2.

Hij kan nu devices toevoegen, editen en verwijderen



Arne is nu tevreden en gelukkig omdat hij altijd weet bv hoe koud of warm is in zijn bos en is altijd op de hoogte via sms