

Ответы на вопросы по контрольной работе: Аналитика

Средняя стоимость проданного авто

4,45 млн

Выручка по долларовым позициям (руб.)

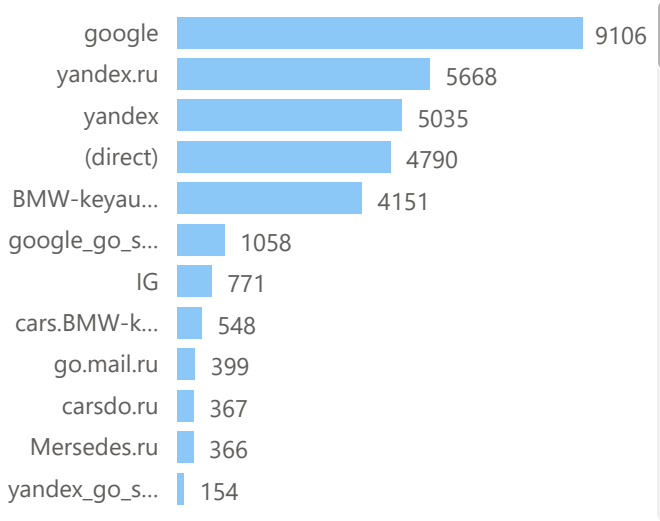
521,41 млн

Средний процент отказов

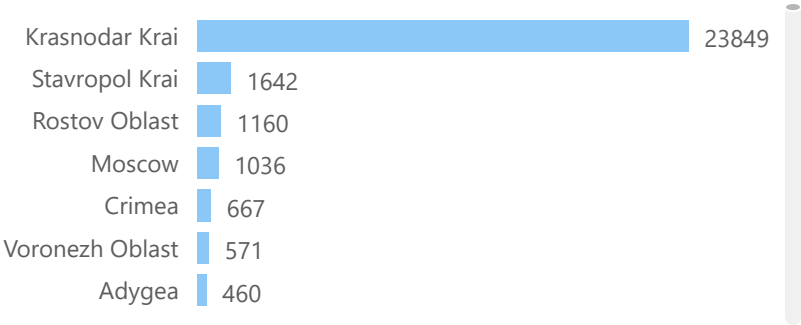
0,0023



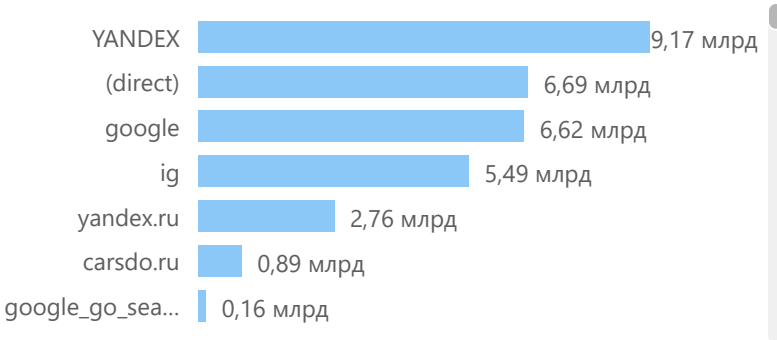
Наиболее конвертируемые источники



Регионы с большим количеством заявок



Источники трафика по выручке



Посещение сайтов с девайсов



Анализ конверсии и продаж

01.01.2020

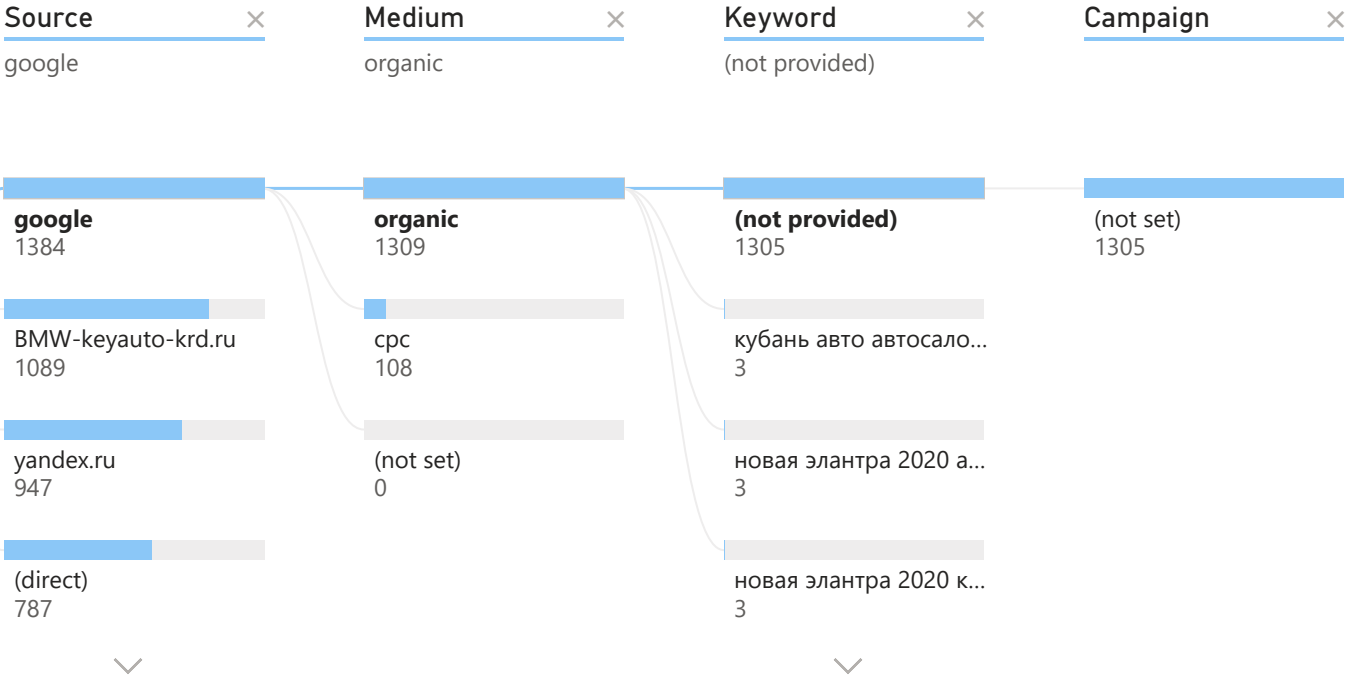
17.02.2020

Регион/Город

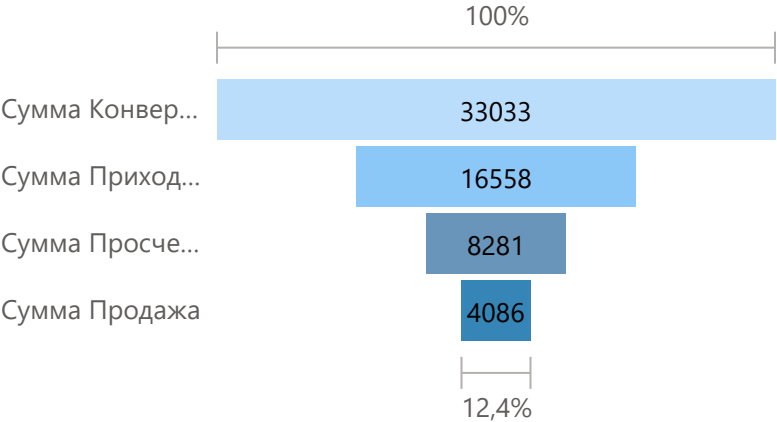
Bce

Ресурс

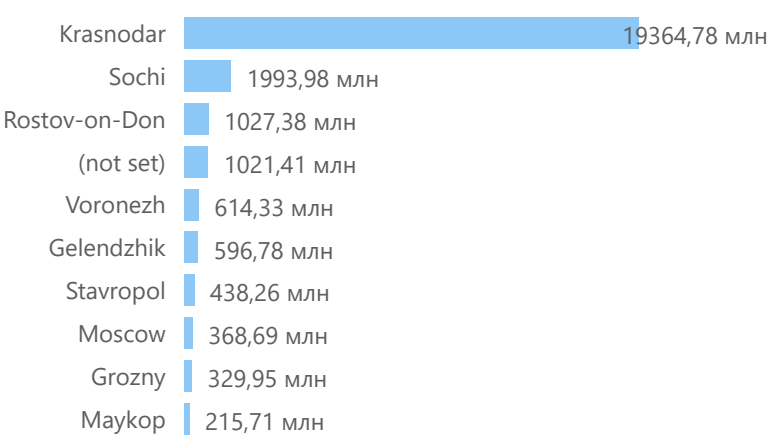
Bce



Воронка конверсий с подсказкой ТОП 3 по городам и браузерам



Выручка от продаж по городам



Количество продаж по источникам трафика с отческой в 230



Модель	BMW	Mercedes	Всего
x5	0	0	0
i3	3		3
GLE		8	8
GT_AMG		21	21
x3	30		30
530d	34		34
cla		47	47
glc		57	57
cls		75	75
e400		86	86
c200		103	103
318	100	10	110
c180	1	111	112
glc		118	118
x1	131		131
e220		341	341
Не определено	1949	1707	3656
Всего	1995	2091	4086

Количество касаний



0

81



Конверсия



0

1

Выручка по дням

