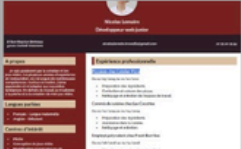


## Mon Portfolio

Je suis ravi de vous accueillir dans cet espace dédié à la présentation de mon travail.  
Ce portfolio est le fruit de plusieurs mois de travail acharné et d'innovation.  
Il met en lumière une sélection de réalisations significatives dans le domaine du développement web.  
Chaque projet que vous découvrirez ici est soigneusement choisi pour illustrer mes compétences techniques et ma passion pour le développement web.



ets



Août 2024

# MON PORTFOLIO

**Présenté par**  
Nicolas Lemaire

# SOMMAIRE

## 1. Sommaire

---

## 2. Résumé du projet

---

## 3. Charte Graphique

---

## 4. Lien vers votre repository GitHub.

---

## 5.6.7 Captures d'écrans des résultats des validateurs W3C

---

## 7. Conclusion



# Résumé du projet

Le projet Portfolio Vue.js est une application web interactive que j'ai développée pour exposer mes compétences, réalisations et projets professionnels de manière moderne et engageante. Conçu avec Vue.js, ce portfolio offre une interface utilisateur fluide et réactive, adaptée à tout professionnel souhaitant présenter son expertise dans le domaine du développement web.

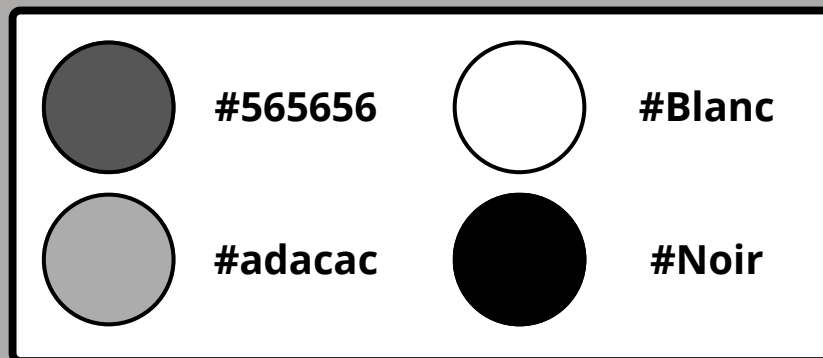
Le portfolio se compose de plusieurs sections essentielles :

- Page d'accueil : Une introduction dynamique avec des éléments interactifs pour capter immédiatement l'attention des visiteurs. Cette page présente un aperçu de mon travail et des éléments visuels attrayants.
- À Propos : Cette section fournit des informations détaillées sur mon parcours, mes compétences et mon expérience professionnelle. C'est ici que les visiteurs peuvent en apprendre davantage sur mon profil et mes qualifications.
- Projets : Une galerie interactive permettant de découvrir en détail mes projets réalisés. Chaque projet est présenté dans une fenêtre modale, offrant des informations approfondies et des visuels pour illustrer mon travail.
- Contact : Un formulaire de contact intégré qui permet aux visiteurs de m'envoyer des messages directement depuis le site, facilitant ainsi la prise de contact et les demandes d'informations supplémentaires.
- Page 404 : Une page d'erreur personnalisée pour gérer les erreurs de navigation et améliorer l'expérience utilisateur en cas de lien brisé ou de page non trouvée.

Pour développer ce portfolio, j'ai utilisé Vue.js pour créer des composants dynamiques et une interface utilisateur attrayante. Le style et la mise en page sont gérés avec CSS, assurant un design responsive et moderne. La gestion des routes est effectuée avec Vue Router, et Axios est utilisé pour les requêtes API. Le backend est supporté par Node.js et Express pour le traitement des soumissions de formulaire de contact. J'ai veillé à respecter les standards HTML et CSS pour garantir la conformité et l'accessibilité du site.

En résumé, ce projet démontre ma capacité à créer une application web professionnelle et interactive, en utilisant les meilleures pratiques de développement pour offrir une expérience utilisateur optimisée et engageante. Le portfolio est conçu pour être facilement personnalisable, permettant d'ajouter de nouvelles fonctionnalités et de mettre à jour le contenu selon les besoins.

# Charte Graphique



## 1. Roboto :

Utilisée principalement pour les éléments de l'en-tête (header), les titres dans la modale et les sections comme .home-section, .projects-section, .contact-section, et .contact-form.

Elle est également utilisée pour les titres des projets, les boutons, et les labels des formulaires.

## Lora :

Utilisée pour le texte principal du corps (body), les paragraphes dans les sections comme .home-section, .about-section, et .contact-section, ainsi que pour les champs de formulaire et le texte de la page 404.

## Logo et Fond



# Lien vers votre repository GitHub.

<https://github.com/Nicolas-Lemaire/mon-portfolio>

## Captures d'écrans des résultats des validateurs W3C

style CSS3

```
Document checking completed. No errors or warnings to show.

Source

1  /* Importer les polices depuis Google Fonts */
2  @import url('https://fonts.googleapis.com/css?family=Roboto:regular,medium,italic,condensed,normal');
3
4  /* Styles généraux */
5  * {
6    border: none;
7    margin: 0;
8    padding: 0;
9  }
10
11  /* Styles pour le header */
12  header {
13    background-color: #333333;
14    color: #fff;
15    padding: 10px;
16    text-align: center;
17  }
18
19  /* Styles pour le footer */
20  footer {
21    background-color: #333333;
22    color: #fff;
23    padding: 10px;
24    text-align: center;
25  }
26
27  /* Styles pour le contenu principal */
28  main {
29    background-color: #fff;
30    color: #333;
31    padding: 10px;
32  }
33
34  /* Styles pour les liens */
35  a {
36    color: #333;
37    text-decoration: none;
38  }
39
40  /* Styles pour les images */
41  img {
42    max-width: 100%;
43    height: auto;
44  }
45
46  /* Styles pour les formulaires */
47  form {
48    border: 1px solid #ccc;
49    padding: 5px;
50  }
51
52  /* Styles pour les boutons */
53  button {
54    background-color: #333;
55    color: #fff;
56    padding: 5px 10px;
57    border: none;
58  }
59
60  /* Styles pour les listes */
61  ul {
62    list-style-type: none;
63    padding-left: 0;
64  }
65
66  /* Styles pour les paragraphes */
67  p {
68    margin-bottom: 10px;
69  }
70
71  /* Styles pour les titres */
72  h1, h2, h3, h4, h5, h6 {
73    margin-bottom: 10px;
74  }
75
76  /* Styles pour les divs */
77  div {
78    border: 1px solid #ccc;
79    padding: 5px;
80  }
81
82  /* Styles pour les sections */
83  section {
84    background-color: #fff;
85    color: #333;
86    padding: 10px;
87  }
88
89  /* Styles pour les pages */
90  .page {
91    background-color: #fff;
92    color: #333;
93    padding: 10px;
94  }
95
96  /* Styles pour les commentaires */
97  /* ... */
98
99  /* Styles pour les commentaires */
100 /* ... */
```

index.html

```
Check by [textinput] [css]
<meta name="viewport" content="width=device-width, initial-scale=1.0">
<link rel="icon" href="/favicon.ico">
<title>Mon Portfolio</title>
<meta name="description" content="Bienvenue sur le portfolio de Nicolas Lemaire, Développeur Web et Web Mobile Junior. Découvrez mes projets récents, mon expertise en développement web, et contactez-moi pour toute collaboration.">
</head>
<body>
  <script>
    <strong>Désolé, mais <!--> htmlWebpackPlugin.options.title <!--> ne fonctionne pas correctement sans JavaScript activé. Veuillez l'activer pour continuer.</strong>
  </script>
  <div id="app"></div>
  <!-- Les fichiers construits seront automatiquement injectés -->
</body>
</html>

[Check]

Use the Message Filtering button below to hide/show particular messages, and to see total counts of errors and warnings.
Message Filtering

Document checking completed. No errors or warnings to show.

Source

1  <!DOCTYPE html>
2  <html lang="fr">
3  <head>
4    <meta charset="utf-8">
5    <meta http-equiv="X-UA-Compatible" content="IE=edge">
6    <meta name="viewport" content="width=device-width, initial-scale=1.0">
7    <link rel="icon" href="/favicon.ico">
8    <title>Mon Portfolio</title>
9    <meta name="description" content="Bienvenue sur le portfolio de Nicolas Lemaire, Développeur Web et Web Mobile Junior. Découvrez mes projets récents, mon expertise en développement web, et contactez-moi pour toute collaboration.">
10   </head>
11   <body>
12     <script>
13       <strong>Désolé, mais <!--> htmlWebpackPlugin.options.title <!--> ne fonctionne pas correctement sans JavaScript activé. Veuillez l'activer pour continuer.</strong>
14     </script>
15     <div id="app"></div>
16     <!-- Les fichiers construits seront automatiquement injectés -->
17   </body>
18   </html>
19
20
21
22
23
24
25
26
27
28
29
30
31
32
33
34
35
36
37
38
39
40
41
42
43
44
45
46
47
48
49
50
51
52
53
54
55
56
57
58
59
60
61
62
63
64
65
66
67
68
69
70
71
72
73
74
75
76
77
78
79
80
81
82
83
84
85
86
87
88
89
90
91
92
93
94
95
96
97
98
99
100

Used the HTML parser.
Total execution time 2 milliseconds.

About this checker • Report an issue • Version: 24.8.10
```

## HomePage.vue

[illegible]

## HeaderPage.vue

Use the Message Filtering button below to hide/show popular messages, and to see total counts of errors and warnings.

Message Filtering

- Warning** Consider adding a `lang` attribute to the `html` start tag to declare the language of this document.

From line 1, column 1 to line 1, column 10

```
<template>-- che
```

For further guidance, consult [Declaring the overall language of a page](#) and [Choosing language tags](#).

If the HTML checker has misidentified the language of this document, please [file an issue report](#) or [send e-mail to report the problem](#).
- Error** Start tag seen without seeing a doctype first. Expected `<!DOCTYPE html>`.

From line 1, column 1 to line 1, column 10

```
<template>-- che
```
- Warning** Attribute `@click` is not serializable as XML 1.0.

From line 3, column 5 to line 3, column 64

```
-- <
```
- Warning** Attribute `@click.prevent` is not serializable as XML 1.0.

From line 6, column 13 to line 6, column 77

```
<li><a href="#projects" @click.prevent="scrollToSection('projects')">Proj
```
- Warning** Attribute `@click.prevent` is not serializable as XML 1.0.

From line 7, column 13 to line 7, column 71

```
<li><a href="#about" @click.prevent="scrollToSection('about')">Prop
```
- Warning** Attribute `@click.prevent` is not serializable as XML 1.0.

From line 8, column 13 to line 8, column 75

```
<li><a href="#contact" @click.prevent="scrollToSection('contact')">Contac
```
- Error** Element `head` is missing a required instance of child element: `title`.

From line 26, column 1 to line 26, column 9

Content model for element `head`:

If the document is an [iframe xccdoc document](#) or if title information is available from a higher-level protocol. Zero or more elements of [metadata content](#), of which no more than one is a [title](#) element and no more than one is a [base](#) element.

Otherwise: One or more elements of [metadata content](#), of which exactly one is a [title](#) element and no more than one is a [base](#) element.

Document checking completed.

Source

- ```
<template>--
```

# Captures d'écrans des résultats des validateurs W3C

## FooterPage.vue

1

**Warning** Consider adding a `lang` attribute to the `<html>` start tag to declare the language of this document.  
From line 1, column 1 to line 1, column 10  
`<template>` -> `<fo`  
For further guidance, consult [Declaring the overall language of a page](#) and [Choosing language tags](#).  
If the HTML checker has misidentified the language of this document, please [file an issue report](#) or [send e-mail to report the problem](#).

2

**Error** Start tag seen without seeing a doctype first. Expected: `<!DOCTYPE html>`.  
From line 1, column 1 to line 1, column 10  
`<template>` -> `<fo`

3

**Error** Element `<head>` is missing a required instance of child element `<title>`.  
At line 32, column 1  
`</script>` -> `</fo`  
Content model for element `<head>`:  
If the document is an [XHTML 1.0 document](#) or if title information is available from a higher-level protocol, Zero or more elements of [metadata content](#), of which no more than one is a `<title>` element and no more than one is a `<base>` element.  
Otherwise, One or more elements of [metadata content](#), of which exactly one is a `<title>` element and no more than one is a `<base>` element.

Document checking completed.

Source

```
1. <template>=
2. <fo
3. <fo
4. <fo
5. <fo
6. <fo
7. <fo
8. <fo
9. <fo
10. <fo
11. <fo
12. <fo
13. <fo
14. <fo
15. <fo
16. <fo
17. <fo
18. <fo
19. <fo
20. <fo
21. <fo
22. <fo
23. <fo
24. <fo
25. <fo
26. <fo
27. <fo
28. <fo
29. <fo
30. <fo
31. <fo
32. <fo
```

## NotFoundPage.vue

Check by text type

<template>

<div class="not-found">

<div class="not-found-content">

<h1>404</h1>

<p>Page non trouvée</p>

<a href="#">Retour à l'accueil</a>

</div>

</div>

</template>

Pour quitter le mode plein écran, appuyez de manière prolongée sur Échap

Check

Use the Message Filtering button below to hide/show particular messages, and to see total counts of errors and warnings.  
Message Filtering

1

**Warning** Consider adding a `lang` attribute to the `<html>` start tag to declare the language of this document.  
From line 1, column 1 to line 1, column 10  
`<template>` -> `<div`  
For further guidance, consult [Declaring the overall language of a page](#) and [Choosing language tags](#).  
If the HTML checker has misidentified the language of this document, please [file an issue report](#) or [send e-mail to report the problem](#).

2

**Error** Start tag seen without seeing a doctype first. Expected: `<!DOCTYPE html>`.  
From line 1, column 1 to line 1, column 10  
`<template>` -> `<div`

3

**Error** Element `<head>` is missing a required instance of child element `<title>`.  
From line 9, column 1 to line 9, column 11  
`</div>` -> `</template>`  
Content model for element `<head>`:  
If the document is an [XHTML 1.0 document](#) or if title information is available from a higher-level protocol, Zero or more elements of [metadata content](#), of which no more than one is a `<title>` element and no more than one is a `<base>` element.  
Otherwise, One or more elements of [metadata content](#), of which exactly one is a `<title>` element and no more than one is a `<base>` element.

Document checking completed.

Source

```
1. <template>=
2. <div class="not-found">
3. <div class="not-found-content">
4. <h1>404</h1>
5. <p>Page non trouvée</p>
6. <a href="#">Retour à l'accueil</a>
7. </div>
8. </div>
9. </template>
```

Used the HTML parser:  
Total execution time 1 milliseconds.

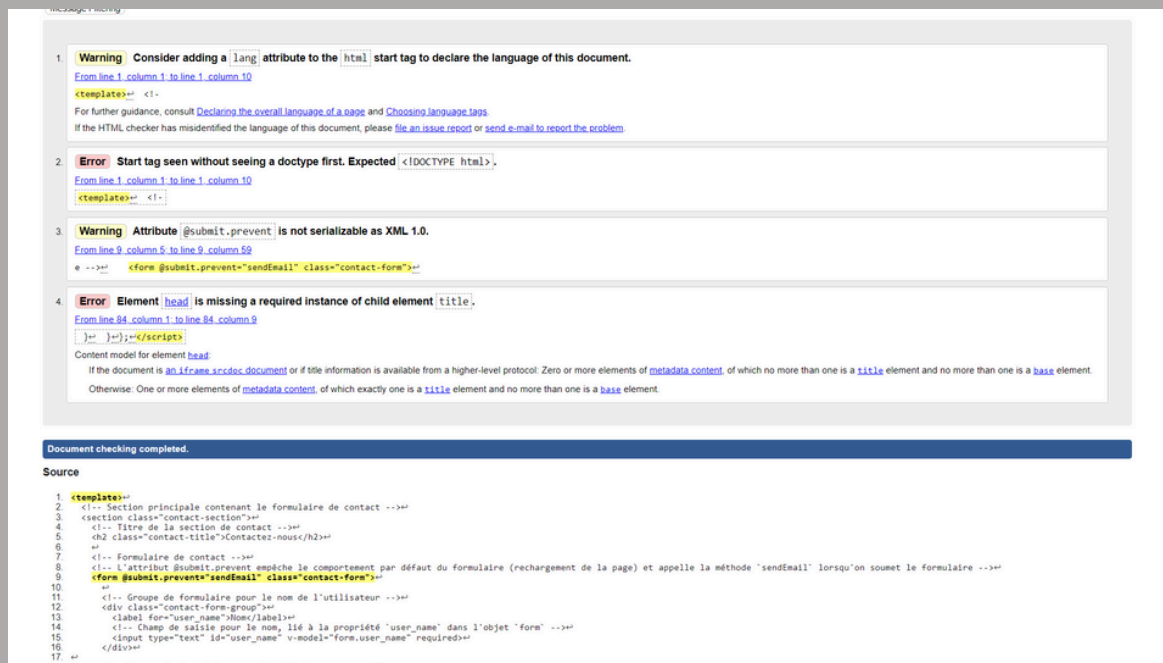
[About this checker](#) • [Report an issue](#) • Version: 24.8.10

6



# Captures d'écrans des résultats des validateurs W3C

## ContactFrom.vue



## Conclusion

Le développement de ce portfolio avec Vue.js a été un projet enrichissant qui m'a permis de mettre en pratique mes compétences en développement web tout en explorant les fonctionnalités avancées de ce framework. En plus de créer une interface utilisateur dynamique et responsive, j'ai pu démontrer ma capacité à gérer l'intégration de diverses technologies, de la configuration du backend avec Node.js et Express à l'utilisation de bibliothèques telles que Vue Router et Axios.

Le site final présente mes compétences, projets, et informations personnelles de manière claire et professionnelle. Chaque section, de la page d'accueil aux détails des projets, est conçue pour offrir une expérience utilisateur fluide, tout en mettant en avant mon expertise technique.

Les validations effectuées via les outils W3C confirment que le code HTML et CSS respecte les standards de l'industrie, garantissant ainsi une compatibilité optimale et une accessibilité accrue pour les utilisateurs. Ce projet n'est pas seulement une vitrine de mes compétences actuelles, mais aussi une base solide pour des développements futurs, avec des possibilités d'extension et de personnalisation infinies.

En conclusion, ce portfolio n'est pas seulement un aboutissement de mon apprentissage, mais aussi un outil que je peux continuer à développer et à affiner tout au long de ma carrière. Je suis prêt à relever de nouveaux défis dans le domaine du développement web, avec la confiance que ce projet a renforcée.