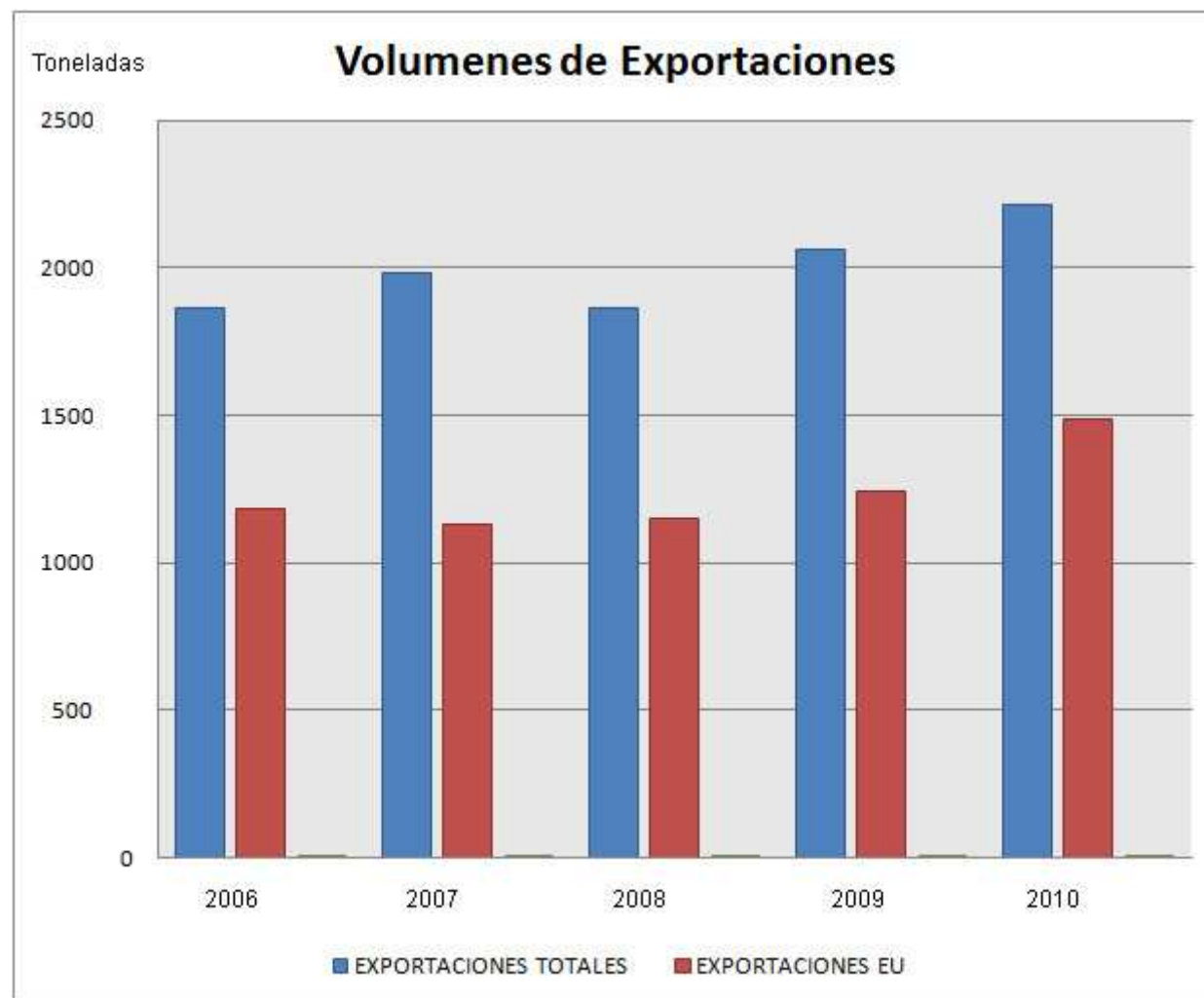


Insuban, Ltda.



Procesadora Insuban Ltda.

Antillanca Norte 391, Pol. Ind. Lo Boza Pudahuel, Santiago, Chile
Fax.56-2-739.23.78

Te. 56-2-739.23.77

E-mail: insuban@insuban.cl

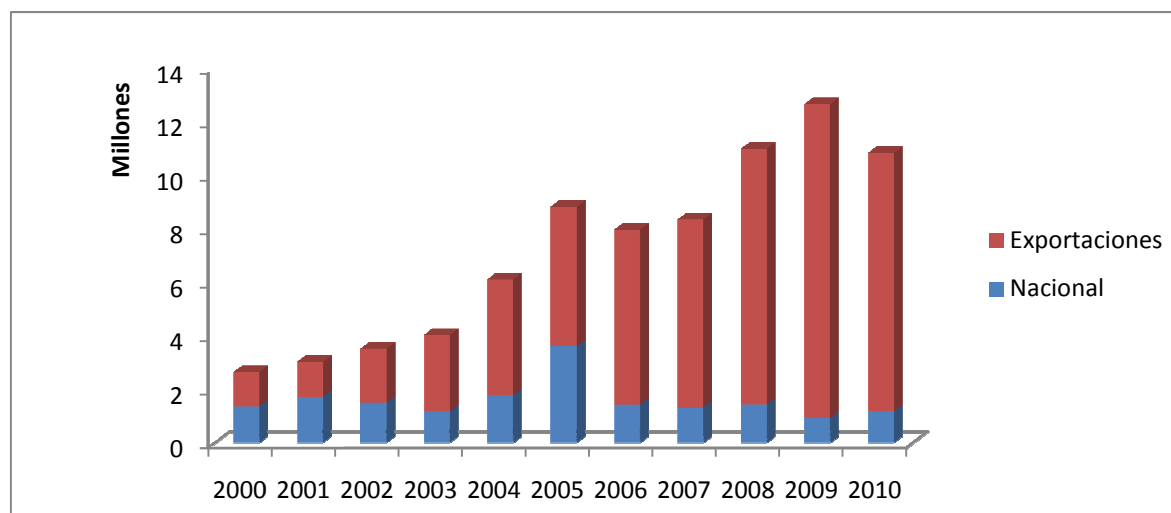
Insuban, Ltda.

PROCESADORA INSUBAN LTDA.

Evolución de las ventas en €.

Años 2000, 2001, 2002, 2003, 2004, 2005, 2006, 2007, 2008, 2009, 2010

AÑOS	2000	2001	2002	2003	2004	2005	2006	2007	2008	2009	2010
Nacional	1.355.940	1.722.914	1.497.791	1.177.970	1.775.017	3.605.781	1.424.617	1.312.527	1.428.561	912.104	1.179.298
Exportaciones	1.292.126	1.301.625	2.023.687	2.854.482	4.335.893	5.228.625	6.545.484	7.039.694	9.571.341	11.757.235	9.660.158
Ventas Totales	1.680.200.005	3.024.542	3.521.481	4.032.449	6.110.910	8.834.406	7.970.101	8.352.221	10.999.903	12.669.339	10.839.456



Procesadora Insuban Ltda.

Antillanca Norte 391, Pol. Ind. Lo Boza Pudahuel, Santiago, Chile
Fax. 56-2-739.23.78

Te. 56-2-739.23.77

E-mail: insuban@insuban.cl

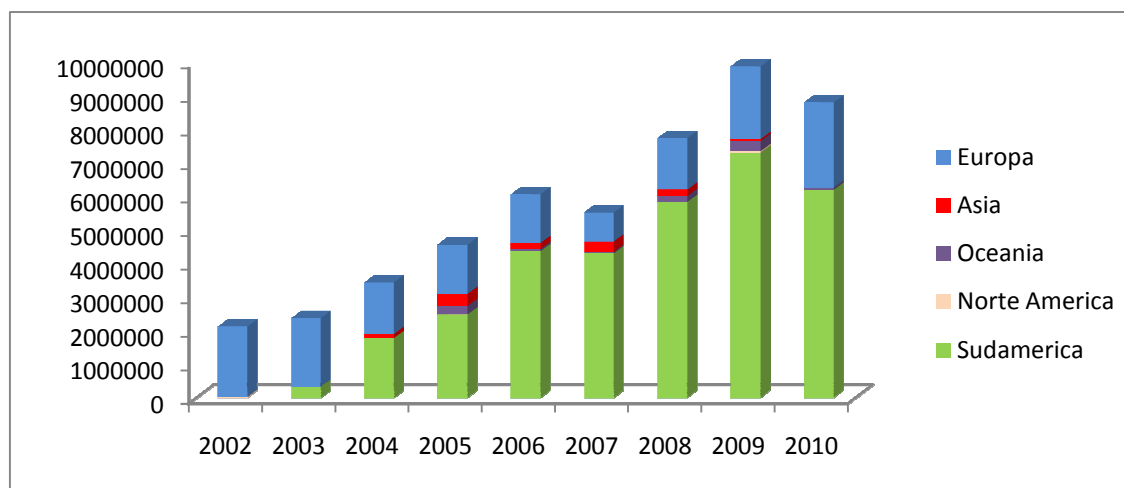
Insuban, Ltda.

PROCESADORA INSUBAN LTDA.

Evolución de la exportaciones por continente en €

Años 2002,2003,2004,2005,2006, 2007,2008,2009 y 2010.

años	2002	2003	2004	2005	2006	2007	2008	2009	2010
Sudamerica	0,00	318.238,40	1.770.762,28	2.479.295,39	4.364.547,01	4.294.332,07	5.832.233,37	7.296.035,37	6.191.701,34
Norte America	30.742,00	0,00	0,00	557,63	0,00	0,00	0,00	50.739,52	0,00
Oceania	0,00	0,00	0,00	253.097,35	64.303,15	42.581,60	172.907,75	296.296,75	62.892,35
Asia	0,00	0,00	122.369,19	358.715,60	176.347,09	312.620,51	192.396,06	58.400,56	0,00
Europa	2.087.814,71	2.046.257,48	1.537.538,74	1.469.385,17	1.451.516,18	868.103,28	1.530.829,36	2.166.101,47	2.537.896,73
Total en €	2.120.558,71	2.366.498,88	3.432.674,21	4.563.056,14	6.058.719,44	5.519.644,47	7.730.374,54	9.869.582,66	8.794.500,42



Procesadora Insuban Ltda.