

Ingresos

\$122,2M

Cantidad de
Reparaciones

4565

Año

2021

División

All

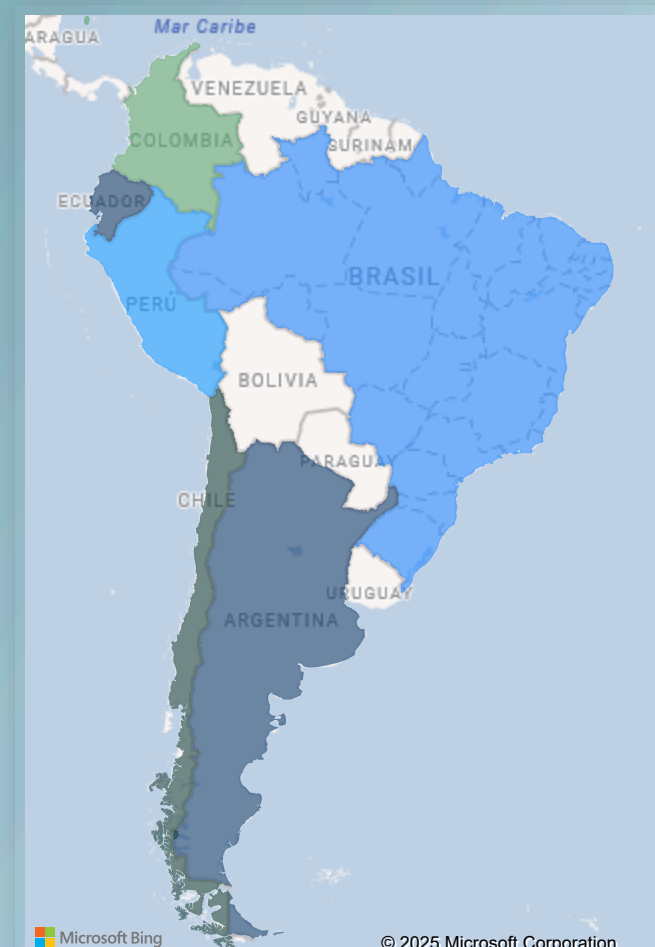
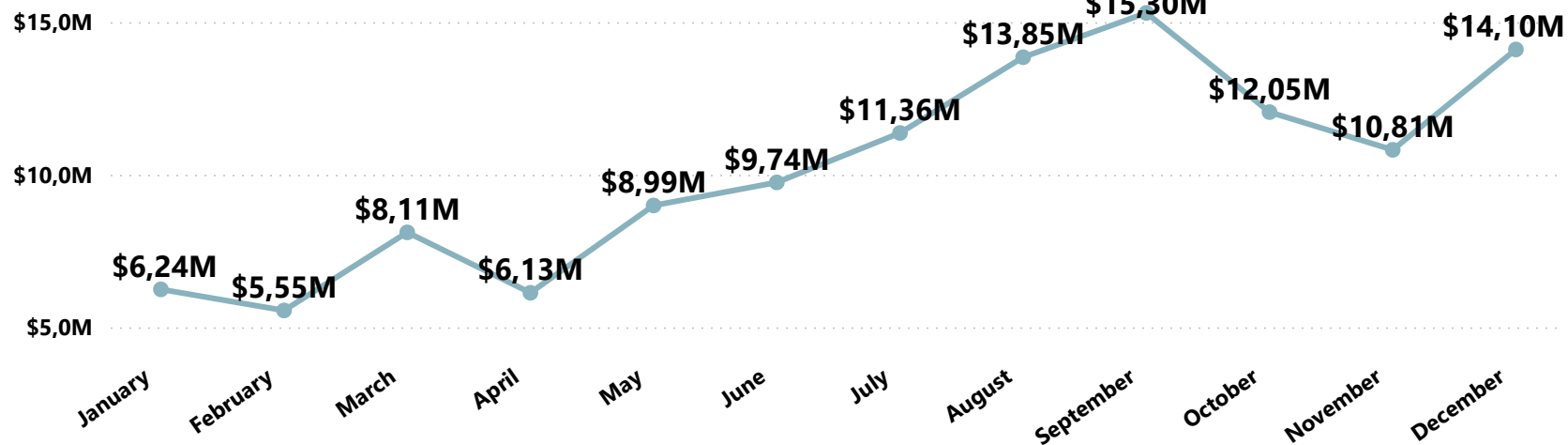
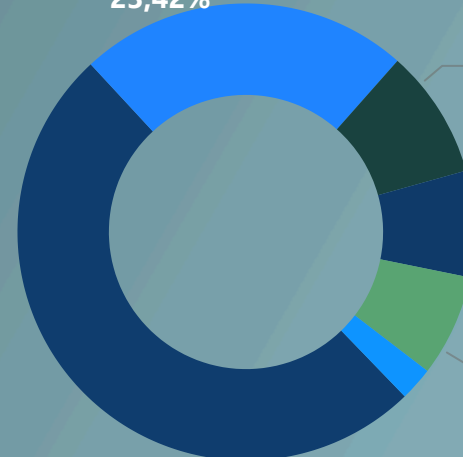
División software
23,42%

División a...
9,14%

Divisi...
7,52%

División...
7,21%

División aviónica
50,33%





Ingresos

\$2.277,4M

Cantidad de
Reparaciones

9647

Año

2024

División

All

Técnico

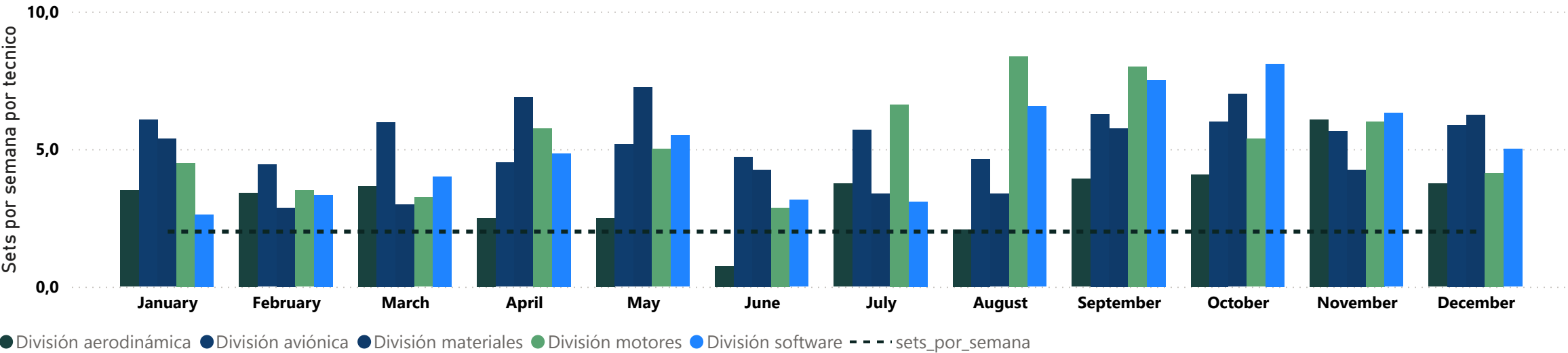
All

Top 5 por ingresos

Tecnico	Total
tecnico_46	\$162.796.167
tecnico_40	\$151.246.243
tecnico_53	\$146.371.630
tecnico_54	\$144.024.749
tecnico_5	\$130.172.270

Top 5 por Reparaciones

Tecnico	Rep.
tecnico_35	531
tecnico_42	668
tecnico_46	870
tecnico_53	667
tecnico_54	657





Ingresos

\$2.277,4M

Cantidad de
Reparaciones

9647

Año

2024

División

All

Comercial

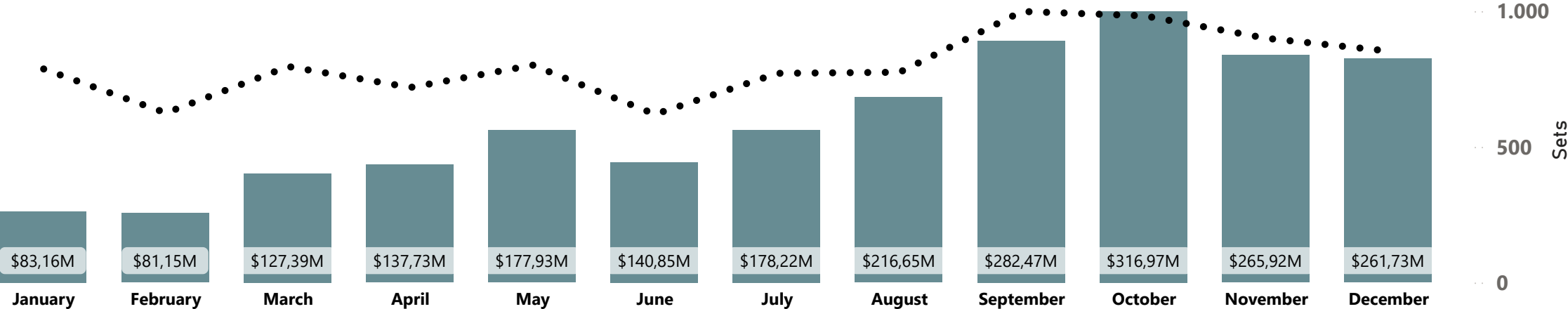
All

Top 5 por ingresos

Comercial	Total
comercial_30	\$605.453.088
comercial_35	\$348.297.385
comercial_34	\$253.318.029
comercial_1	\$215.847.201
comercial_0	\$209.604.840

Top 5 por Reparaciones

Comercial	Rep.
comercial_30	2502
comercial_35	1547
comercial_26	902
comercial_1	867
comercial_34	867



● Sum of total Count of set



Ingresos

\$181,9M

Cantidad de Reparaciones

507

Año

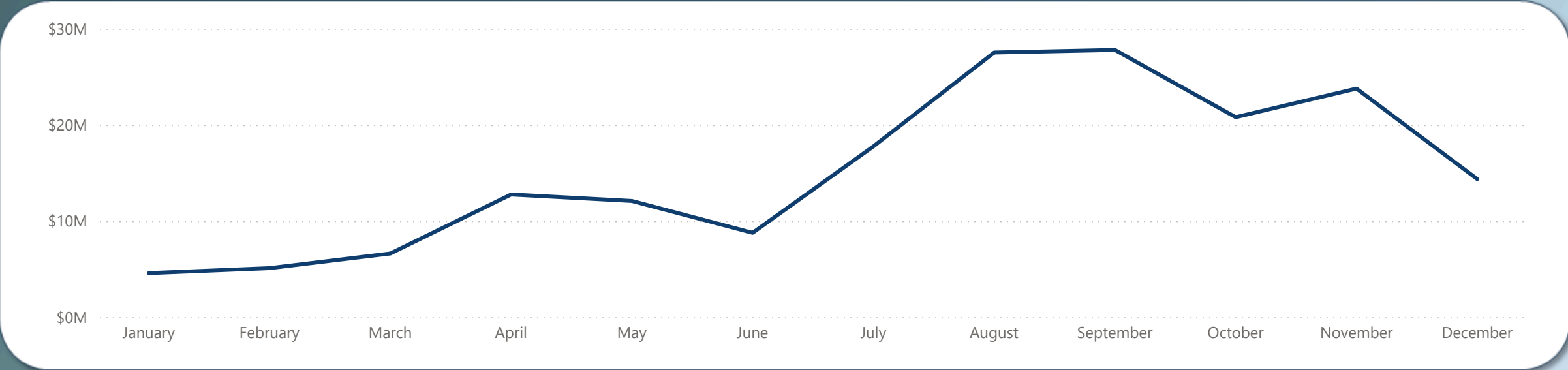
2024

División

División motores

Cliente	Total
cliente_100	\$17.632.281
cliente_20	\$4.616.833
cliente_1162	\$4.003.059
cliente_380	\$3.848.308
cliente_734	\$3.657.515
cliente_572	\$3.546.640
cliente_71	\$3.425.353
cliente_141	\$3.226.985
cliente_249	\$3.147.876
cliente_31	\$2.724.929

Certificadora	Rep.
certificadora_10	3
certificadora_7	3
certificadora_11	5
certificadora_5	21
certificadora_0	23
certificadora_16	31
certificadora_6	32
certificadora_12	47
certificadora_8	54
certificadora_2	89
certificadora_3	199





Year

2023

División

All

tecnico

All

comercial

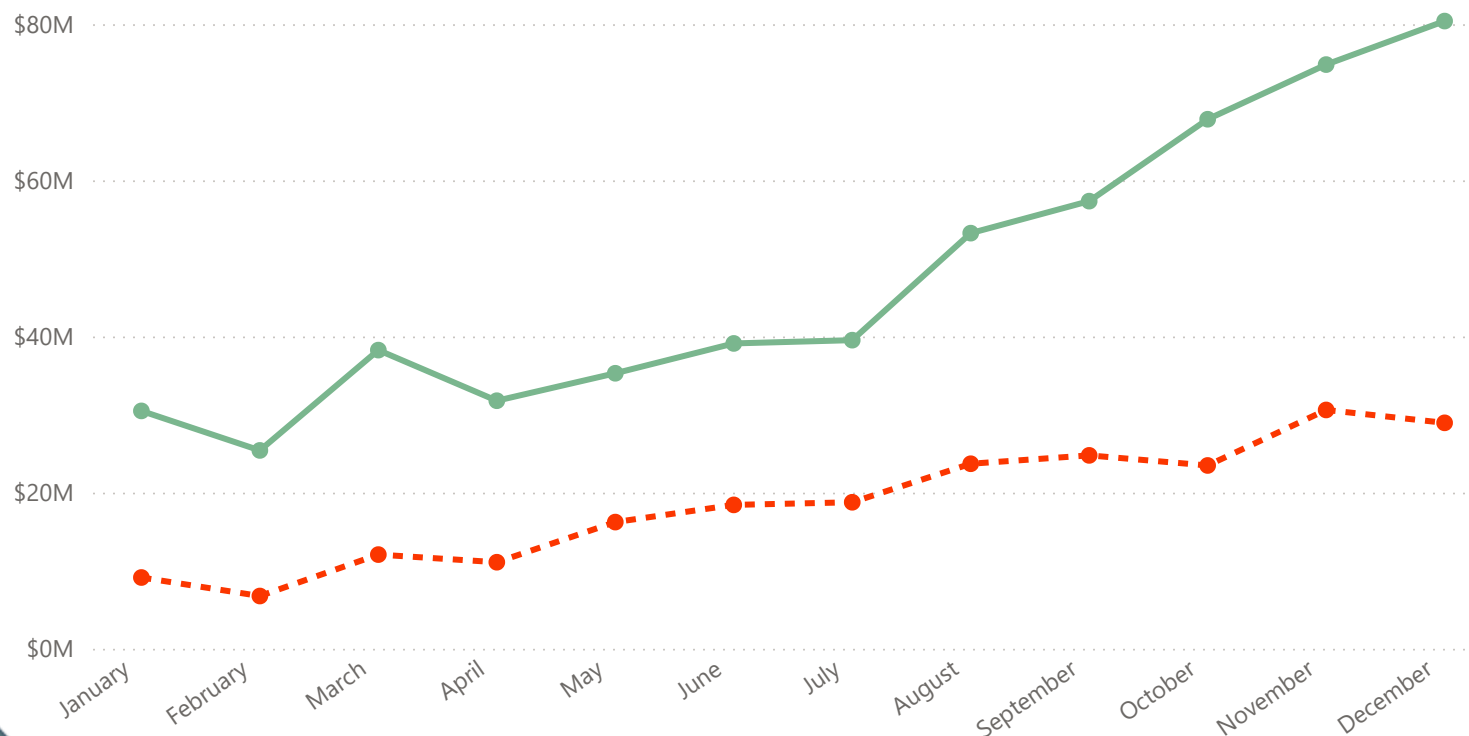
All

certificadora

All

Comparativa Año Actual- Año Anterior

● Actual ● Anterior



División	Actual	Anterior	Growth
División software	\$108.045.614	\$47.453.863	127,7 %
División seguros	\$25.666.805	\$7.772.392	230,2 %
División motores	\$42.676.206	\$15.405.974	177,0 %
División materiales	\$34.409.229	\$13.584.488	153,3 %
División aviónica	\$327.337.843	\$123.274.022	165,5 %
División aerodinámica	\$35.137.410	\$16.273.914	115,9 %
Total	\$573.273.107	\$223.764.653	156,2 %