

# **Manuel d'Utilisation de l'Application**

## **Billetterie des Jeux Olympiques Paris 2024**

Bienvenue dans l'application de billetterie pour les Jeux Olympiques de Paris 2024. Ce manuel a été conçu pour vous guider dans l'utilisation de l'application, de la création de compte à l'achat de vos billets et la gestion de vos transactions.

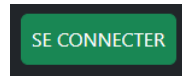
### **Sommaire**

1. Création de Compte
2. Connexion
3. Réserver un Billet
4. Gérer le Panier
5. Valider une Commande
6. Payer avec Carte Bancaire
7. Consulter vos Achats
8. Gestion du Profil Utilisateur
9. Support et Contact



## 1. Création de Compte

1. Cliquez sur le bouton « SE CONNECTER » sur la page d'accueil.



2. Cliquez sur le bouton « S'inscrire ».



3. Remplissez le formulaire d'inscription avec votre prénom, nom, email, et mot de passe puis cliquez sur « S'inscrire » pour finaliser votre inscription.

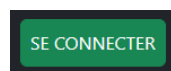
### Inscription

Email	<input type="text"/>
Prénom	<input type="text"/>
Nom	<input type="text"/>
Mot de passe	<input type="password"/>
Confirmer mot de passe	<input type="password"/>

Votre compte est maintenant créé, et vous êtes automatiquement connecté.

## 2. Connexion

1. Sur la page d'accueil, cliquez sur « Se connecter ».



2. Saisissez votre email et mot de passe dans le formulaire puis cliquez sur « Se connecter ».

### Veillez vous connecter

Email :	<input type="text"/>
Mot de passe :	<input type="password"/>

Vous serez redirigé vers la page pour réserver un billet.

### 3. Réserver un Billet

1. Choisissez parmi les offres disponibles :

- Solo : 1 billet
- Duo : 2 billets
- Famille : 4 billets

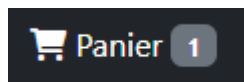
#### Choisissez votre Offre

Offre Solo	Offre Duo	Offre Famille
<b>1 Personnes</b> Accès à tous les événements d'une journée.	<b>2 Personnes</b> Accès à tous les événements d'une journée pour deux personnes.	<b>4 Personnes</b> Accès à tous les événements d'une journée pour une famille de quatre.
<b>50,00€</b>	<b>90,00€</b>	<b>160,00€</b>
<a href="#">Réserver</a>	<a href="#">Réserver</a>	<a href="#">Réserver</a>

2. Cliquez sur le bouton "Réserver" sous l'offre choisie pour ajouter l'offre à votre panier.

### 4. Gérer le Panier

1. Accédez à votre panier en cliquant sur l'icône "Panier" dans le menu principal.



2. Vous y verrez la liste des billets que vous avez ajoutés.

#### Votre Panier

<b>Offre Solo</b> Accès à tous les événements d'une journée.	<b>50,00€ / unité</b> Total : 50,00€
Quantité : 1	<a href="#">Supprimer</a>

Total du panier : 50,00€

[Validez votre panier](#)

3. Vous pouvez :

- Supprimer un billet : Cliquez sur le bouton "Supprimer" à côté du billet.
- Rajouter un billet : Cliquez sur le bouton « RESERVER UN BILLET ».



4. Le total du panier s'ajuste automatiquement en fonction des modifications apportées.

## **5. Valider une Commande**

1. Une fois satisfait de votre sélection, cliquez sur "Valider le panier".



2. Vous serez redirigé vers la page de Validation de Commande où vous devrez saisir votre adresse et numéro de téléphone, ainsi qu'accepter les Conditions Générales de Vente.

### **Validation de la commande**

#### **Récapitulatif de votre commande**

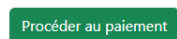
Offre Solo	
Quantité :	50,00 €
Offre Duo	
Quantité :	90,00 €

**Total : 140,00 €**

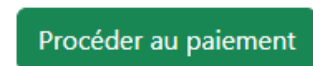
Adresse :

Numéro de téléphone :

J'accepte les Conditions Générales de Vente : ☒



3. Cliquez sur "Procéder au paiement" pour être redirigé vers la page de paiement.



## **6. Payer avec Carte Bancaire**

1. Après avoir validé la commande, vous serez redirigé vers le système de paiement sécurisé de Stripe.

←

TEST MODE

Payer

140,00 €

Offre Solo

50,00 €

Offre Duo

90,00 €

G Pay

Ou payer par carte

E-mail

alain974@gmail.com

Informations de la carte

1234 1234 1234 1234

VISA

MM / AA

CVC

Nom du titulaire de la carte

Nom complet

Pays ou région

La Réunion

☐ Enregistrer mes informations en toute sécurité pour le paiement en un clic

Réglez vos achats sur ce site plus rapidement ainsi que partout où Link est accepté.


Payer

Propulsé par stripe

Conditions d'utilisation

Confidentialité

2. Saisissez vos informations de carte bancaire et confirmez le paiement en cliquant sur « Payer »
3. En cas de succès, vous serez redirigé vers une page de confirmation.

 JO PARIS 2024

RESERVER UN BILLET

Se déconnecter

Panier 0

Mon compte

## Paiement réussi !

Merci pour votre commande. Votre paiement a été validé avec succès.

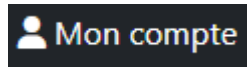
Un email vous a été envoyé avec le détail de votre billet.

[Retour à l'accueil](#)

4. Un email vous a été envoyé avec un QR Code qui servira de billet d'entrée lors de l'événement.

## 7. Consulter vos Achats

1. Cliquez sur "Mon Compte" dans le menu principal.



2. Vous pourrez consulter :

- La liste de vos transactions passées.
- Vos informations personnelles

## Mon Compte

### Mes Informations

Email : alain974@gmail.com

Nom : Alain TERIEUR

### Mes Achats Précédents

**None** - 140,00 €

Date : 13 octobre 2024 14:33

## 8. Support et Contact

Pour toute question ou problème technique :

1. Consultez la section FAQ accessible via le menu principal.
2. Si votre question n'est pas résolue, contactez notre équipe de support via l'onglet Contact ou par email à [support@jo2024-billetterie.com](mailto:support@jo2024-billetterie.com).

Merci d'utiliser notre application de billetterie ! Nous espérons que votre expérience sera agréable.