



Volumen

#Cj vs SLA
180,32 %✓
Tgt: 1

SCI
30,22 %✓
Tgt: 19,78 %

OB
8,60✓
Tgt: 7,99

MTD OB
8,60✓
Tgt: 7,99

TLP
70,65 !
Tgt: 71,49

MTD TLP
70,65 !
Tgt: 71,49

Tiempos

T.Ruta
5,24 !
Tgt: 4,91

MTD T.R
5,24 !
Tgt: 4,91

TMI
18✓
Tgt: 23,45

MTD TMI
32,36 !
Tgt: 23,45

TML
32,36 !
Tgt: 23,45

MTD TML
17,71 !
Tgt: 17,48

Bees Deliver

CLIQUEO
74,47 % !
Tgt: 75,21 %

MTD CLIQUEO
74,47 % !
Tgt: 23,45

ADHERENCIA
76,29 %

MTD ADH
76,29 %

PNP
39,65 %

MTD PNP
39,65 %

Nivel de Servicio

RMD
4,86✓
Tgt: 4,80

NPS
44,44✓
Tgt: 39

RMD MTD
4,86✓
Tgt: 4,86

NPS MTD
44,44✓
Tgt: 39

% Ratings
9,95 % !
Tgt: 30,00 %

Detractores
11

Rechazo - Modulaciones

% Rech Ped
2,58 %✓
Tgt: 2,79 %

% MTD Pds
2,58 %✓
Tgt: 2,79 %

% Eficiencia
58 % !
Tgt: 1

% MTD Efi
58 %

% Rech hl
0,91 %✓
Tgt: 0,92 %

% MTD hl
0,91 %✓
Tgt: 0,92 %

% Adh Modul
97 %

% MTD Adh
97 %

Dispersiones

Disp KM
6,1 %✓
Tgt: 9,42 %

MTD KM %
6,07 %✓
Tgt: 9,42 %

Disp Tiempo
15 %✓
Tgt: 15,53 %

MTD Tiempo
15 %✓
Tgt: 15,53 %

Calidad

DQI
97✓
Tgt: 109,00

MTD DQI
97,23✓
Tgt: 109,00

Seguimiento de Rechazos

Mes

1

Semana

Todas

Fecha

Todas

% Rech Pedido

2,58 %✓

Tgt: 2,79 %

% MTD pedidos

2,58 %✓

Tgt: 2,79 %

% Rech. HL Ros1

0,91 %✓

Tgt: 0,92 %

% MTD hl

0,91 %✓

Tgt: 0,92 %

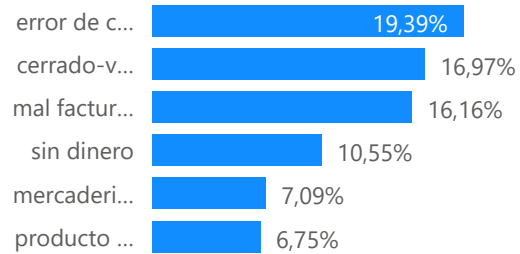
% Pedidos Rechazados

D.Soc.Fletero	1	2	3	4	5
ayg logistica srl (t)	2,34 %	2,24 %	4,94 %	2,18 %	0,00 %
rio de las vueltas	2,80 %	2,51 %	4,10 %	2,76 %	0,74 %
tasa logistica sa	1,18 %	1,99 %	3,10 %	1,96 %	0,91 %
Total	2,27 %	2,29 %	4,15 %	2,37 %	0,48 %

% HL Rechazados

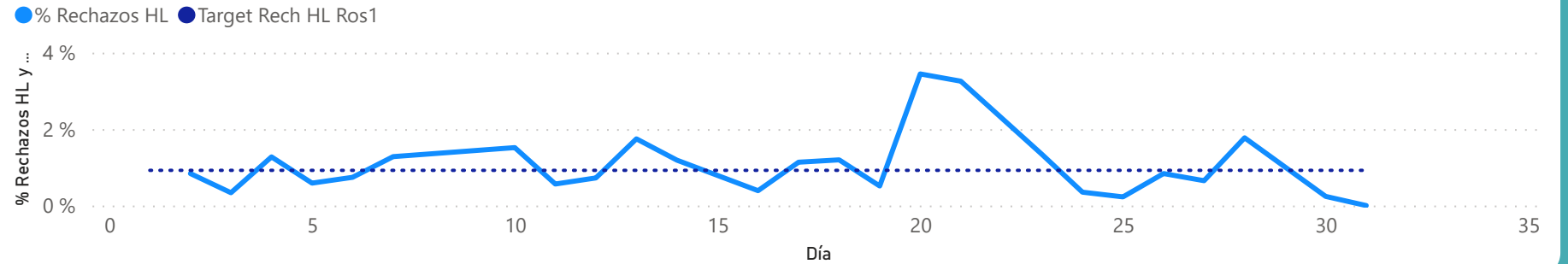
D.Soc.Fletero	1	2	3	4	5
ayg logistica srl (t)	1,05 %	0,34 %	1,51 %	0,58 %	0,00 %
rio de las vueltas	0,57 %	1,43 %	1,18 %	0,75 %	0,17 %
tasa logistica sa	0,89 %	1,55 %	1,65 %	1,09 %	0,15 %
Total	0,77 %	1,08 %	1,39 %	0,74 %	0,11 %

Motivos HL

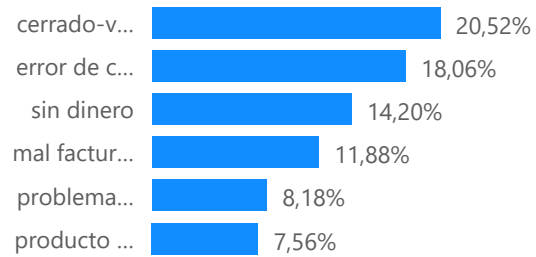


%TG #HL Rch

% HL Rechazados

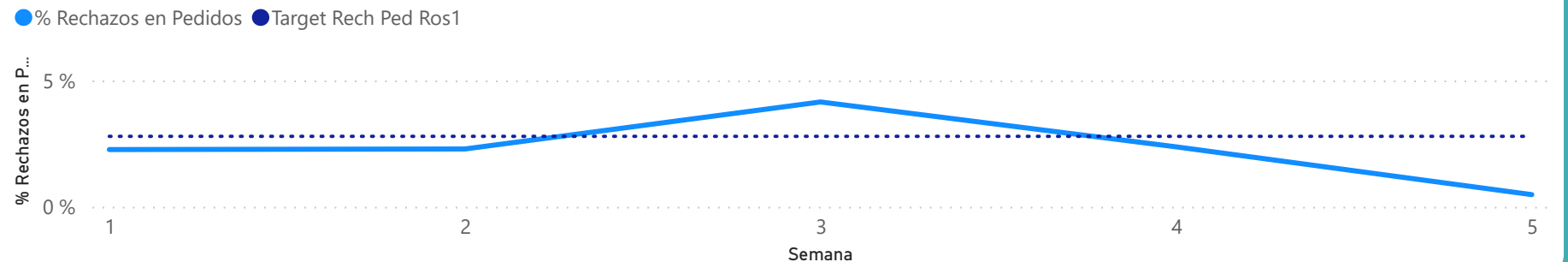


Motivos Pedidos



%TG Es Rechazo

% Pedidos Rechazados



Foxtrot - Bees Deliver

Mes

1

Semana

Todas

Fecha

Todas

Cliqueo

75,26 %✓

Tgt: 75,21 %

MTD

75,26 %✓

Tgt: 75,21 %

Adherencia

76,80 %

MTD

76,24 %

Inicio/Fin

67,97 %!

Tgt: 71,11 %

MTD

67,97 %!

Tgt: 71,11 %

Tiempo Muerto

2,21 %✓

Tgt: 76,70 %

MTD

2,21 %✓

Tgt: 76,70 %

RUTA DIGITAL

36,82 %!

Tgt: 40,11 %

MTD

36,82 %!

Tgt: 40,11 %

PNP

40,23 %!

Tgt: 7,47 %

MTD

40,23 %!

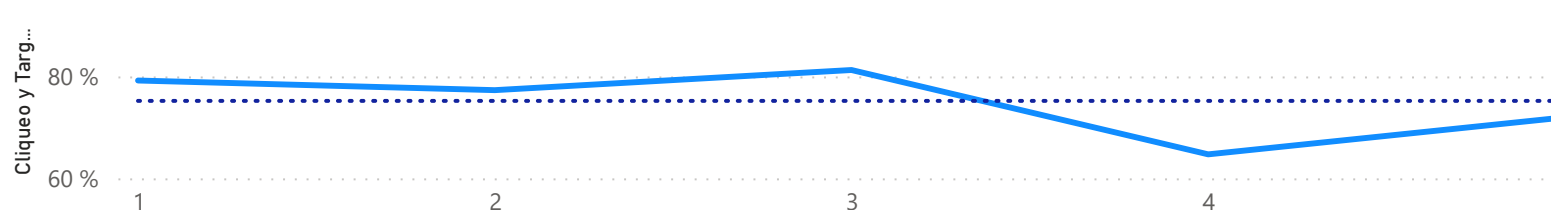
Tgt: 7,47 %

OL	Cliqueo	Adherencia	Inicio - Fin	Tiempo Muerto	Ruta Digital	PNP
215330 ay5 ayg	75,02 %	78,33 %	88,09 %	2,12 %	49,31 %	46,54 %
rio de las vueltas	69,03 %	79,79 %	53,93 %	2,15 %	23,58 %	31,00 %
tasa logistica sa	89,62 %	66,16 %	63,90 %	2,58 %	44,39 %	49,76 %
Total	75,26 %	76,24 %	67,97 %	2,21 %	36,82 %	40,23 %

Ruta Digital Target Ruta Digital

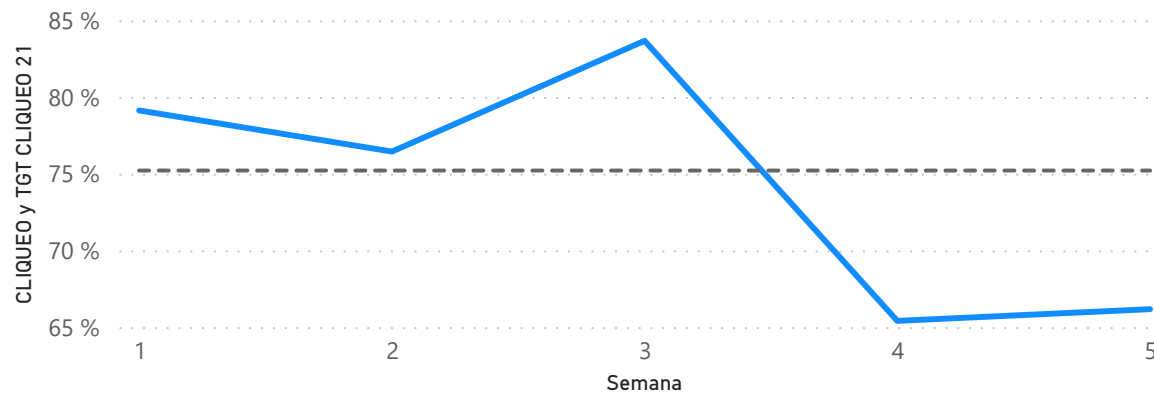


Cliqueo Target Cliqueo



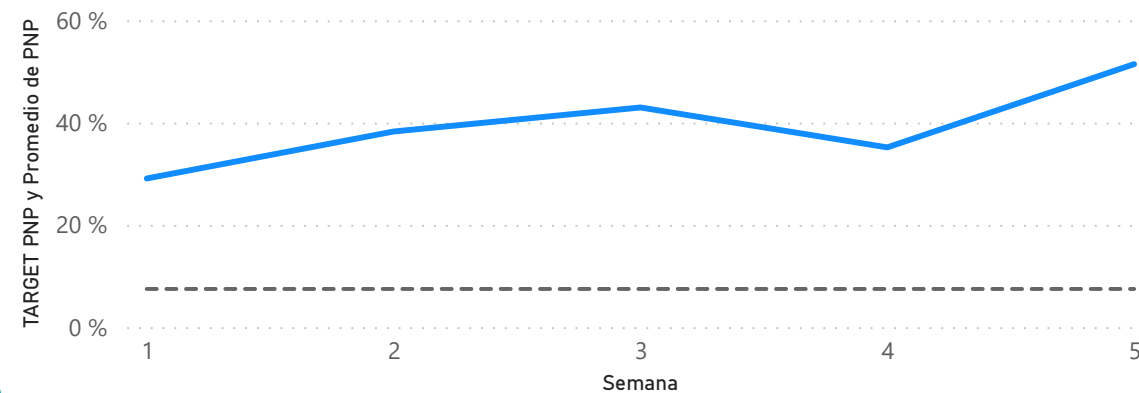
Cliqueo

● CLIQUEO ● TGT CLIQUEO 21



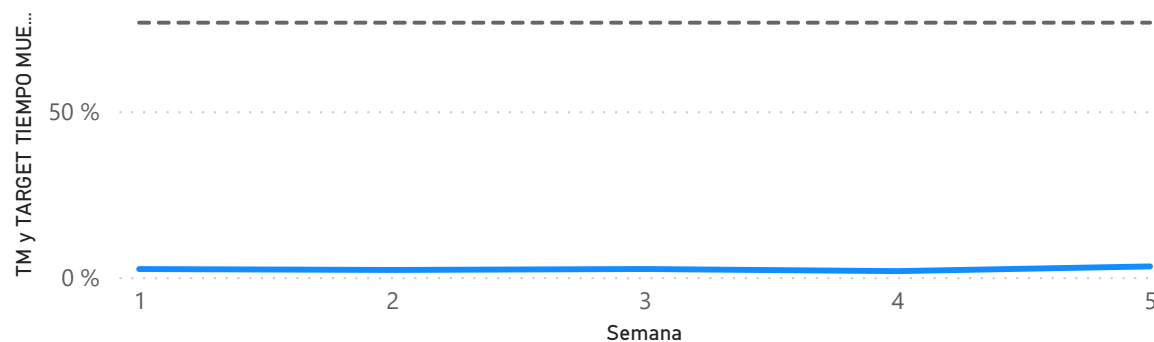
PNP

● TARGET PNP ● Promedio de PNP

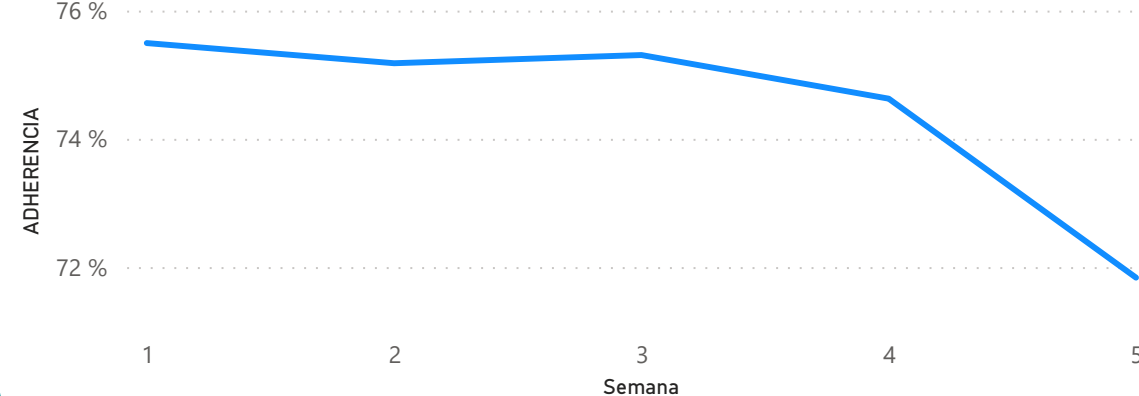


Tiempo Muerto

● TM ● TARGET TIEMPO MUERTO



Adherencia



TGT DQI	ADF DQI
109,00	218,00

Mes

Semana

Fecha

1

Todas

Todas

TD DQI

97,23✓

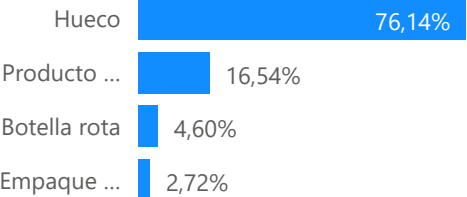
Tgt: 109,00

MTD DQI

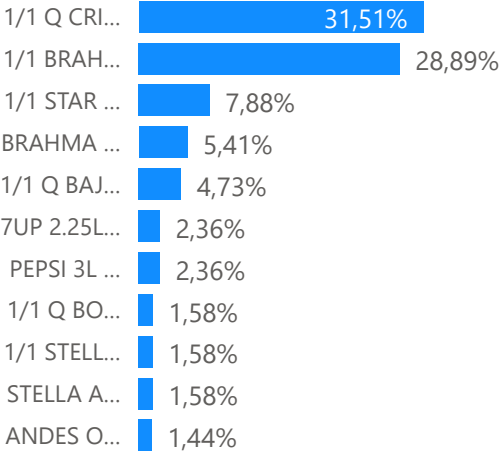
97,23✓

Tgt: 109,00

Motivos DQI



HL total x Producto

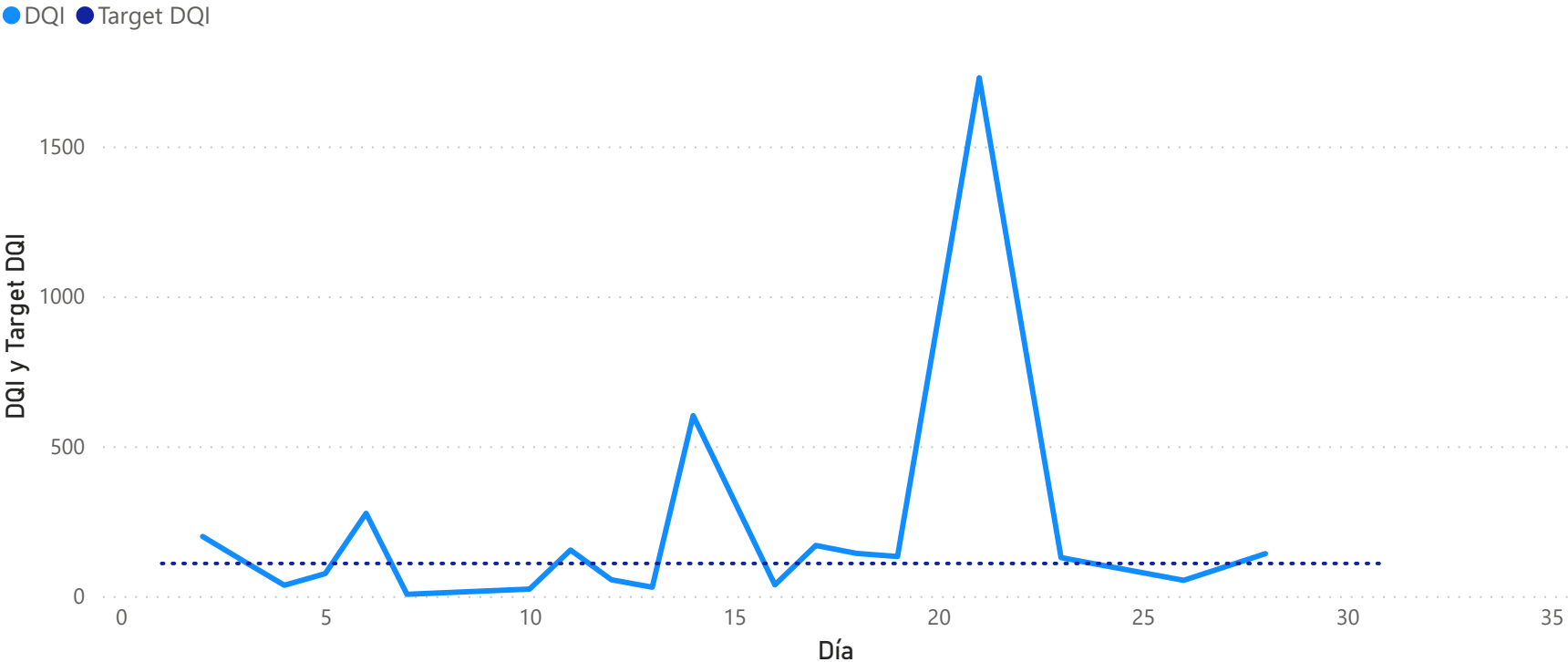


%TG HL TOTALES

Evolución DQI

OL	2	3	4	5	6	7	10	11	12	13	14	16	17	18	19	21	23	26	28	Total
AYG	158	156		161	21	18						98	217	316	82	2629				80
RDV	6	58		45	239			142	60	52	546		100		212	0		47	154	62
TASA	1340	284	229		924		153	649	168		1402		210	197		456	457	269	338	244
Total	199	117	36	75	276	6	24	154	55	30	602	38	169	142	132	1729	129	53	142	97

Evolución DQI



Tiempos y KM

Mes

Semana

Fecha

1

Todas

Todas

Disp Tiempo

15 %✓

Tgt: 15,53 %

Disp km

6,1 %✓

Tgt: 9,42 %

T.Ruta

5,24 !

Tgt: 4,91

TML

32,36 !

Tgt: 23,45

TMI

18✓

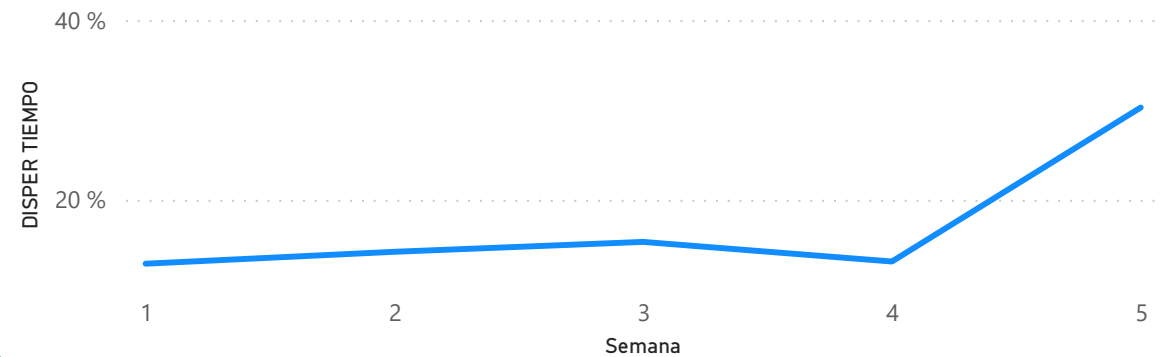
Tgt: 23,45

Op.Logístico	DISPER TIEMPO	DISPERSION KM	TIEMPO PROM RUTA	Op. Logístico	TML	TI
AYG LOGISTICA	11 %	3,5 %	5,40	AYG	49,82	18
R D LAS VUELTAS	14 %	7,8 %	5,33	RDV	16,29	15
TASA LOGISTICA	24 %	14,1 %	4,76	TASA	21,87	21
Total	15 %	6,1 %	5,24	Total	32,36	18

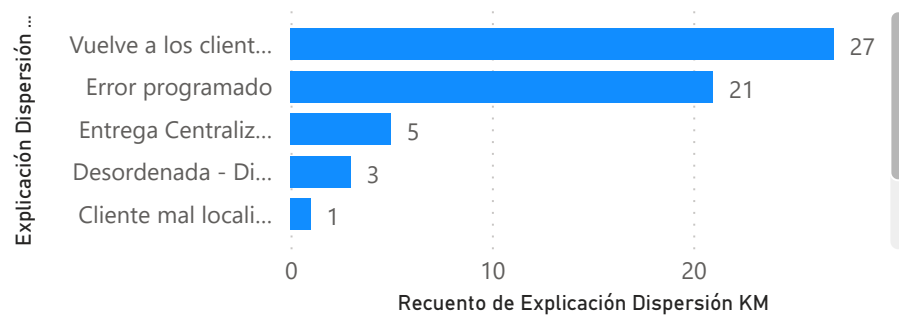
Motivos Dispersion Tiempo



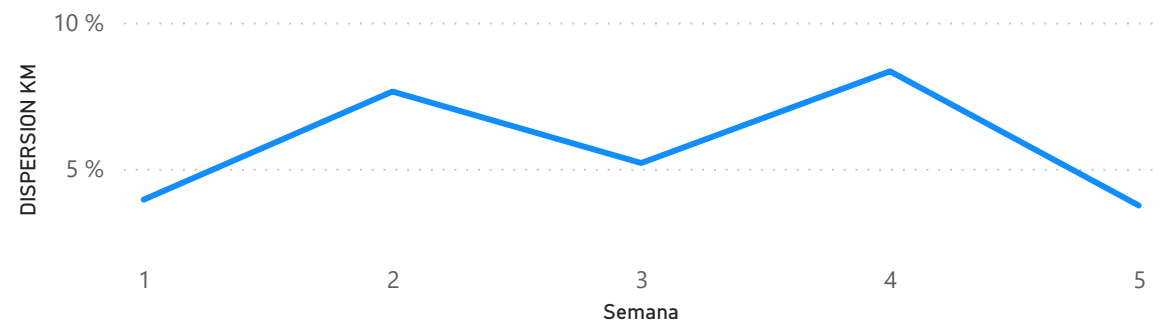
Dispersión Tiempos



Motivos Dispersion Km



Dispersión Km



Volumen vs SLA

Mes

1

Semana

Todas

Fecha

Todas

Volumen vs SLA [CJ]

86,18 %!

Bultos Entregados

782,60 mil✓

HL Entregados

76,31 mil✓

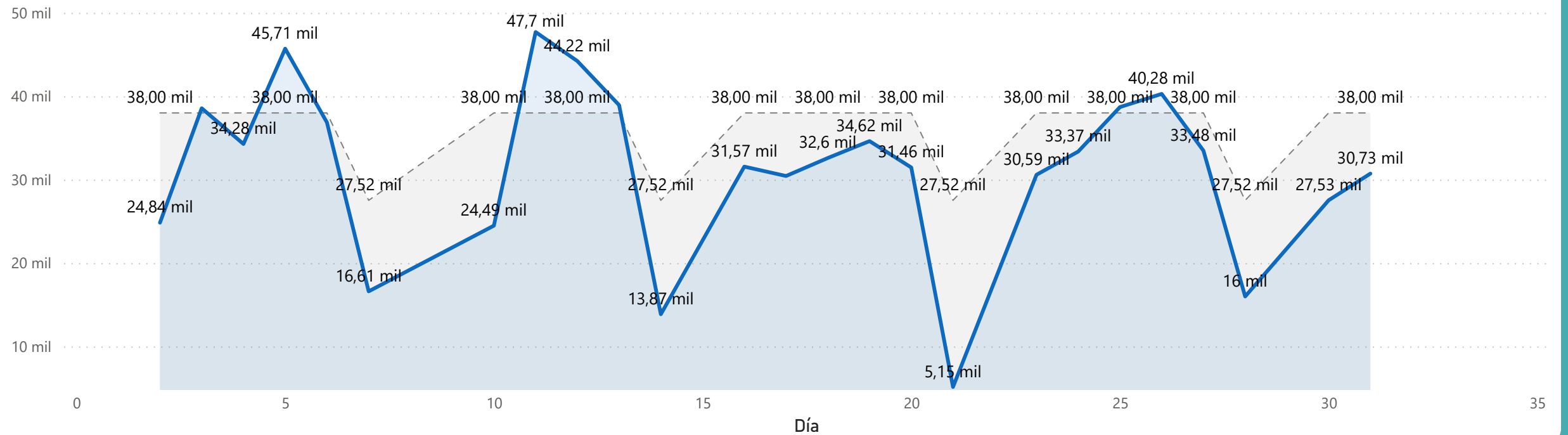
Entregas

15982✓

Cartera de clientes

3625✓

-- SLA Blts Ros1 — #Cj Vta Bruta SUM



OB Ros1

8,60✓

Tgt: 7,99

Operador Logistico	OB	Viajes	Clientes
ayg logistica srl (t)	8,53	367	1658
rio de las vueltas	9,34	471	1706
tasa logistica sa	7,08	209	1003
Total	8,60	1047	3625

OB MINO

6,23 !

Tgt: 7,99

OB SMK

15,04✓

Tgt: 7,99

TLP

70,65

FTE

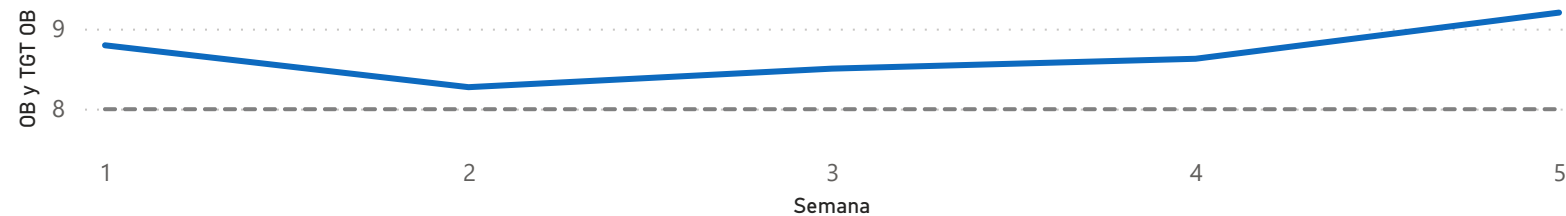
2,68

DROP PROMEDIO

50

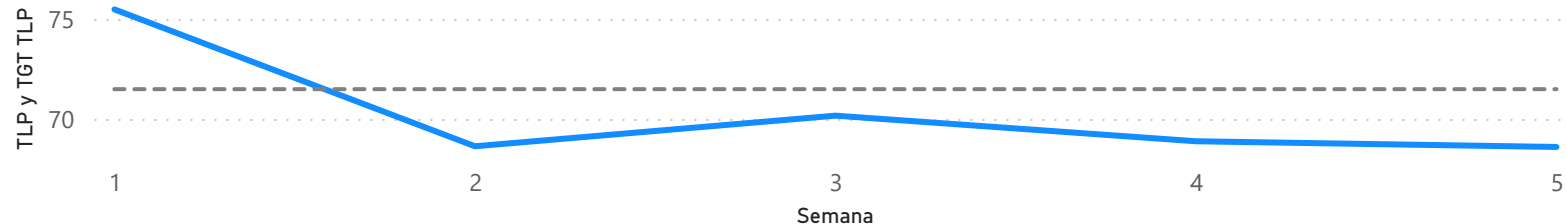
EVOLUCION OB

● OB ● TGT OB



TLP vs TGT

● TLP ● TGT TLP



FTE

Promedio de FTE CO...

