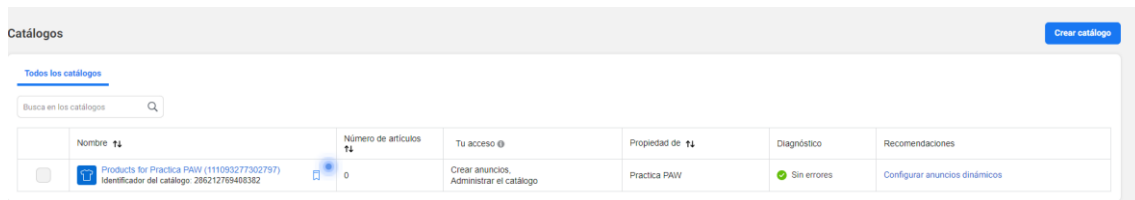


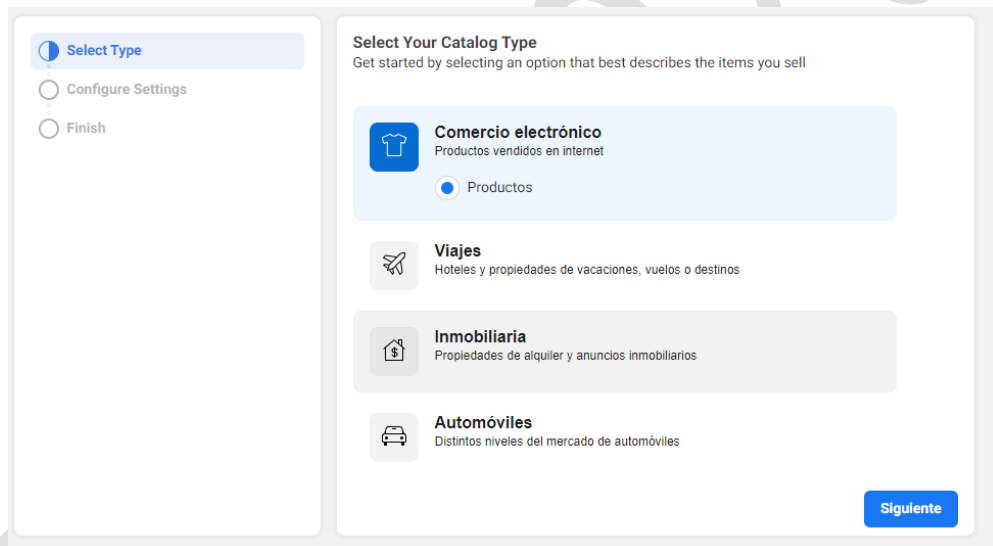
Instructivo Facebook

Los pasos para configurar una tienda en Facebook son:

- 1- Se debe crear una página del sitio, una vez creada, se debe configurar que va a ser de ventas de artículos.
- 2- Una vez realizadas estas configuraciones, es necesario crear un catálogo de productos, el cual se va a vincular con el sistema.



- 3- Una vez creado el catálogo seguir los pasos como indican las imágenes



- 4- En el siguiente paso es importante marcar la opción "Conectar plataforma de comercio electrónico"

☒ Select Type

☒ Configure Settings


☐ Finish

Configure Your Settings

Add a few details to complete your catalog.


Upload Method

Si usas una plataforma de comercio electrónico compatible, conecta tu cuenta para importar automáticamente tus productos.



Subir información del producto

Añade productos con un formulario, una fuente de datos o el píxel de Facebook.



Conectar plataforma de comercio electrónico

Importar automáticamente productos de tu plataforma de comercio electrónico.

Ecommerce Platform

Select an ecommerce platform to import your products from

Catalog Owner

practicapaw

Al crear un catálogo, aceptas [Condiciones del administrador de catálogos](#) y certificas que cumplirás [Políticas de publicidad de Facebook](#). Revisa estas políticas y asegúrate de que los artículos que subes al catálogo no las infringen.

Atrás Crear


☒ Select Type

☒ Configure Settings

☒ Finish

Finish

Catálogo creado



Ver todos los catálogos Ver catálogo


- 5- ¡Y listo! Tenemos Facebook shop asociado a nuestro sistema.
- 6- Es necesario indicar de donde vamos a exportar los datos, en nuestro caso <https://paw.craving.com.ar>

Todos los orígenes de datos > <https://paw.craving.com.ar/>

Información general Productos Configuración

Número de productos en esta fuente de datos: ⓘ
18

SIGUIENTE CARGA


 **Reemplazar programación:** lunes, 29 de junio 14:00 GMT-03:00
El archivo se vuelve a subir cada hora Subir

Sesiones de subida

Fecha de inicio	Resultado
29 jun a las 13:31 (GMT-03:00)	18 productos actualizados o añadidos (de 18)
Subida manual (URL)	0 productos rechazados
https://paw.craving.com.ar/index/dataset	

Cabe destacar que la actualización de los productos se realiza cada una hora.

Programaciones
Configura cargas programadas para automatizar el proceso de actualización. [Obtén más información sobre las actualizaciones programadas.](#)

 Actualizar programación Usa la función "Actualizar programación" para editar rápidamente los artículos seleccionados de la lista. Se recomienda utilizar esta opción para enviar actualizaciones de precio y disponibilidad.

Reemplazar programación ● **Activa**
Cada hora
De <https://paw.craving.com.ar/index/dataset> ... Solicitar actualización ahora

- 7- Pasada la hora o la configuración que se haya seleccionado, deberían aparecer los productos como en la siguiente imagen:

18

Productos

Busca productos



Ver ▼

Ordenar: Default ▼



Smirnoff Citric 750cc

370,00 \$

Disponibilidad de existencias: ...

Estado: new



Smirnoff Apple 750cc

370,00 \$

Disponibilidad de existencias: ...

Estado: new



Schneider 473cc

75,00 \$

Disponibilidad de existencias: ...

Estado: new



Gancia 750cc

250,00 \$

Disponibilidad de existencias: ...

Estado: new



Fernet Branca + Coca

760,00 \$

Disponibilidad de existencias: ...

Estado: new



Speed s/c

70,00 \$

Disponibilidad de existencias: ...

Estado: new



Skyy Raspberry 750cc

380,00 \$

Disponibilidad de existencias: ...

Estado: new



Smirnoff Frutilla 750cc

370,00 \$

Disponibilidad de existencias: ...

Estado: new



Imperial Golden 473 cc

80,00 \$

Disponibilidad de existencias: ...

Estado: new



Budweiser 473cc

85,00 \$

Disponibilidad de existencias: ...

Estado: new

8- Y, por último, configurar el medio de pago a través del sitio web de la empresa.

¿Cómo quieres que las personas efectúen el pago?

- ☒ On an external website
- ☐ Message my Page on Messenger

Atrás

Siguiente

Selecciona una divisa predeterminada

Selecciona la divisa predeterminada de la tienda. Se usará para los productos del catálogo en los que no se haya especificado una divisa.

Peso argentino ↕

Al hacer clic en el botón "Crear tienda", aceptas las [Condiciones y políticas para comerciantes](#).
Todos los administradores de **Practica PAW** tendrán acceso para [administrar este catálogo](#) a partir de ahora.

Atrás

Crear tienda