

## Веб-приложение "TimeTable"

---

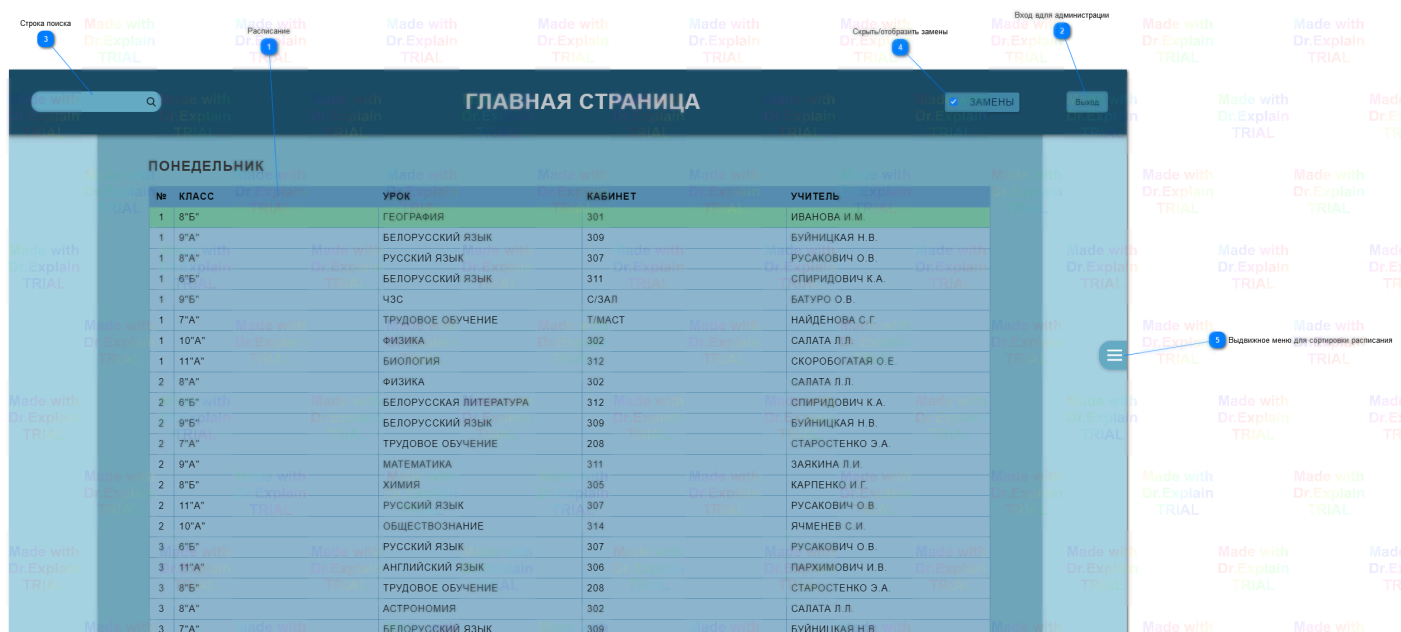
Руководство пользователя  
2023

## Оглавление

1. Главная страница .....	3
1.1. Вход .....	5
1.2. Расписание класса .....	6
1.3. Добавление урока .....	7
1.4. Изменение урока .....	8
1.5. Изменение замены .....	9
1.6. Изменение замены .....	10
1.7. Отчеты .....	11

# 1. Главная страница

На главной странице находится общее расписание, а так же строка поиска, сортировка и вход в аккаунт для редактирования.



## 1 Расписание

Полное расписание для всех классов

## 2 Вход для администрации

Выход

После входа в аккаунт станут доступны определенные виды редактирования расписания

## 3 Строка поиска



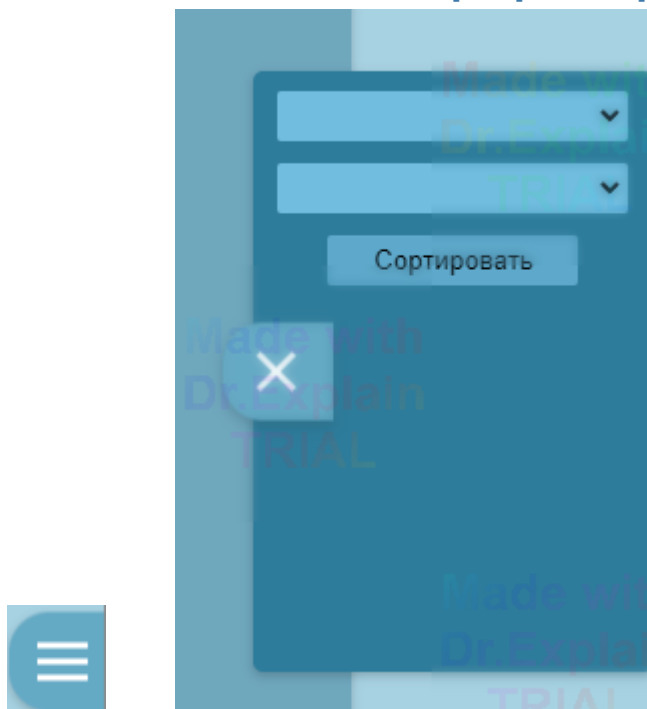
Быстрый и удобный поиск нужного расписания

## 4 Скрыть/отобразить замены

Скрывает или показывает замены при нажатии

5

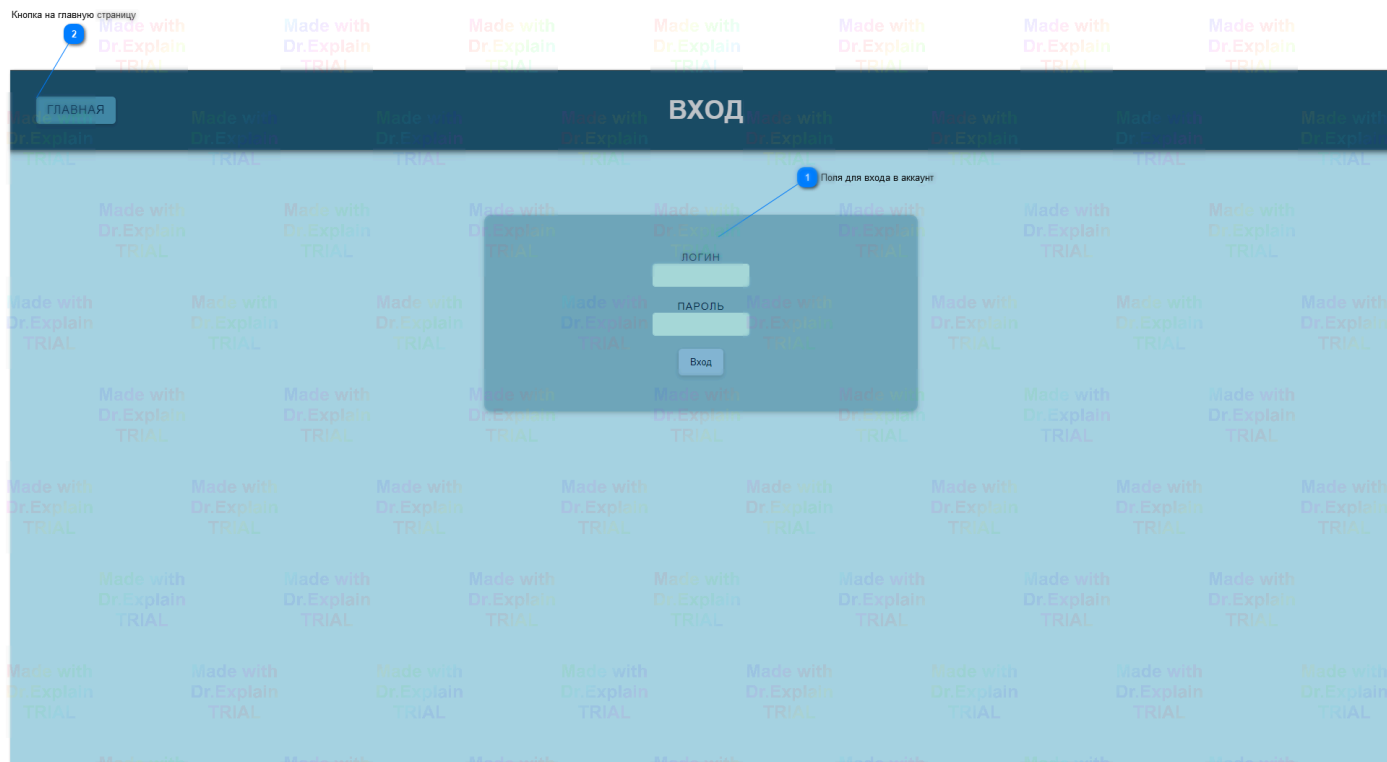
## Выдвижное меню для сортировки расписания




В первой строке указываете по какому критерию делать сортировку, во второй строке уже значение и нажимаете сортировать

Created with Dr.Explain  
**Unregistered version**

## 1.1. Вход



- 1 Поля для входа в аккаунт**  
Нужно ввести нужный логин и пароль и нажать на кнопку вхо, после этого если все данные введены правильно, вас перенесет на главную страницу, но уже авторизованным.

- 2 Кнопка на главную страницу**  
  
Перенаправляет на главную страницу

## 1.2. Расписание класса



The screenshot shows a web application interface for a class schedule. At the top, there is a header bar with a 'ГЛАВНАЯ' button on the left and a 'ЗАМЕНЫ' button on the right. Below the header, there are five navigation buttons: 'ДОБАВИТЬ УРОК', 'ИЗМЕНИТЬ УРОК', 'ДОБАВИТЬ ЗАМЕНУ', 'ИЗМЕНИТЬ ЗАМЕНУ', and 'ОТЧЕТЫ'. Above these buttons, there are five numbered callouts: 1 (Добавить урок), 2 (Изменить урок), 3 (Добавить замену), 4 (Изменить замену), and 5 (Отчеты). The main content area displays the schedule for 'ПОНЕДЕЛЬНИК' and 'ВТОРНИК'. Each day's schedule is a table with columns for '№', 'ВРЕМЯ', 'УРОК', 'КАБИНЕТ', and 'УЧИТЕЛЬ'.

№	ВРЕМЯ	УРОК	КАБИНЕТ	УЧИТЕЛЬ
1	8.30-9.15	ГЕОГРАФИЯ	301	ИВАНОВА И.М.
2	9.30-10.15	ХИМИЯ	305	КАРПЕНКО И.Г.
3	10.30-11.15	ТРУДОВОЕ ОБУЧЕНИЕ	208	СТАРОСТЕНКО Э.А.
4	11.30-12.15	РУССКИЙ ЯЗЫК	307	РУСАКОВИЧ О.В.
5	12.35-13.20	МАТЕМАТИКА	310	БЕЛЕВИЧ В.И.
6	13.30-14.15	ФИЗИКА	302	САПАТА Л.Л.

№	ВРЕМЯ	УРОК	КАБИНЕТ	УЧИТЕЛЬ
1	8.30-9.15	АСТРОНОМИЯ	310	СКОРОБОГАТАЯ О.Е.

### 1 Добавить урок

При нажатии отправит на страницу добавления урока (при добавлении указывать даты с 29.05.2023 по 02.06.2023)

### 2 Изменить урок

При нажатии отправит на страницу изменения урока

### 3 Добавить замену

При нажатии отправит на страницу добавления замены

### 4 Изменить замену

При нажатии отправит на страницу изменения замены

### 5 Отчеты

При нажатии отправит на страницу создания отчетов

### 1.3. Добавление урока

НАЗАД

## ДОБАВЛЕНИЕ УРОКА КЛАССУ 8"Б" КЛАССА

Поля данных для урока 1

№ УРОКА:

ПРЕДМЕТ:

КАБИНЕТ:

ПРЕПОДАВАТЕЛЬ:

ДАТА:

#### 1 Поля данных для урока

№ УРОКА:

ПРЕДМЕТ:

КАБИНЕТ:

ПРЕПОДАВАТЕЛЬ:

ДАТА:

Собственно нужно указать все данные об уроке который вы хотите добавить и нажать на кнопку "добавить", если все ок, то он добавиться, если же не все ок, то напишет ошибку.

## 1.4. Изменение урока

1 <НЕ ЗАБЫТЬ : Название контрола>

НАЗАД

### ИЗМЕНЕНИЕ УРОКОВ КЛАССА 8"Б" КЛАССА

Сохранить изменения

**ПОНЕДЕЛЬНИК**

№	УРОК	КАБИНЕТ	УЧИТЕЛЬ
1	информатика	304	Рутковская Ю.П.
2	химия	305	Карпенко И.Г.
3	трудовое обучение	208	Старостенко Э.А.
4	русский язык	307	Русакович О.В.
5	математика	310	Белевич В.И.
6	физика	302	Салата Л.Л.

**ВТОРНИК**

№	УРОК	КАБИНЕТ	УЧИТЕЛЬ
1	астрономия	310	Скоробогатая О.Е.

### 1 <НЕ ЗАБЫТЬ : Название контрола>

№	УРОК	КАБИНЕТ	УЧИТЕЛЬ
1	информатика	304	Рутковская Ю.П.
2	химия	305	Карпенко И.Г.
3	трудовое обучение	208	Старостенко Э.А.
4	русский язык	307	Русакович О.В.
5	математика	310	Белевич В.И.
6	физика	302	Салата Л.Л.

Для изменения урока нужно просто поменять данные в полях и нажать на кнопку "сохранить"

Created with Dr.Explain  
Unregistered version



## 1.5. Изменение замены

Поля для ввода данных

1

НАЗАД

### ДОБАВЛЕНИЕ ЗАМЕНЫ КЛАССУ 8"Б" КЛАССА

№ УРОКА:

ПРЕДМЕТ:

КАБИНЕТ:

ПРЕПОДАВАТЕЛЬ:

ДАТА:

1

### Поля для ввода данных

Сдесь собственно все так же как и с уроком, только замена, при выборе/вводе всех данных нужно нажать на кнопку "добавить"

Created with Dr.Explain  
Unregistered version

## 1.6. Изменение замены

Поля данных замен

ИЗМЕНЕНИЕ ЗАМЕН КЛАССА 8"Б" КЛАССА

Назад Сохранить изменения

ПОНЕДЕЛЬНИК

№	УРОК	КАБИНЕТ	УЧИТЕЛЬ
1	география	301	Иванова И.М.

1

### Поля данных замен

Аналогично изменению обычных уроков, только изменение замен. Измените данные и нажмите кнопку "сохранить изменения".

Created with Dr.Explain  
Unregistered version

## 1.7. Отчеты

ОТЧЕТ

Русакович О.В.

дд. мм. гггг. □

дд. мм. гггг. □

Показать

Сохранить в Excel

РУСАКОВИЧ О.В. (01 МАЙ 2023 - 13 ИЮНЬ 2023)

КЛАСС	КОЛИЧЕСТВО ЧАСОВ
6"Б"	3
8"А"	5
8"Б"	4
11"А"	2

- 1 Поля для отчета**
- В данных полях нужно выбрать учителя и даты с какой по которую будет выводиться данные

**2 Отчет**

РУСАКОВИЧ О.В. (01 МАЙ 2023 - 13 ИЮНЬ 2023)

КЛАСС	КОЛИЧЕСТВО ЧАСОВ
6"Б"	3
8"А"	5
8"Б"	4
11"А"	2

Отчет по часам за определенный период для учителя.

**3 Отображение отчета**

Показать

После выбора всех данных нужно нажать на эту кнопку для отображения отчета (2)

**4 Сохранение в файл**

Сохранить в Excel

Для того, чтобы сохранить отчет в файл нужно выбрать учителя, а так же даты с какой по какую. После уже нажать на эту кнопку и вы скачаете файл с отчетом.