

ANALYSE DES VENTES PAR PAYS



Montant Total HT

€ 543K

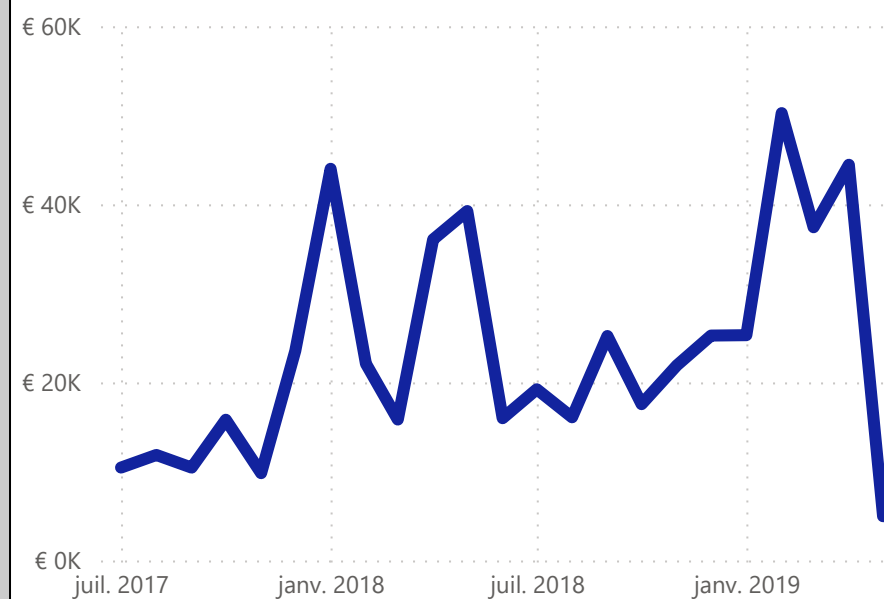
NOMBRE DE COMMANDES

830

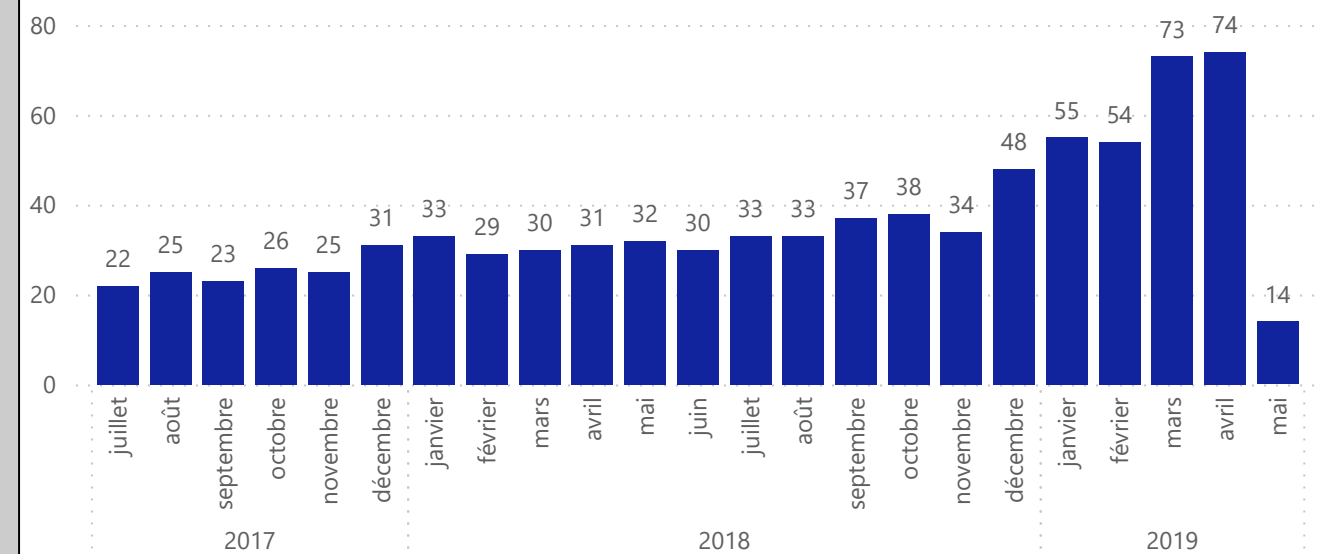
Pays, Ville

- ☐ ALLEMAGNE
- ☐ ARGENTINE
- ☐ AUSTRALIE
- ☐ BELGIQUE
- ☐ CANADA
- ☐ CHILI
- ☐ CHINE
- ☐ CROATIE
- ☐ DANEMARK
- ☐ ESPAGNE
- ☐ ETATS UNIS
- ☐ FINLANDE
- ☐ FRANCE
- ☐ IRELANDE
- ☐ ITALIE
- ☐ JAPON
- ☐ MEXIQUE
- ☐ NORVEGE
- ☐ PAYS BAS
- ☐ ROYAUME UNI
- ☐ SUEDE
- ☐ VIET NAM

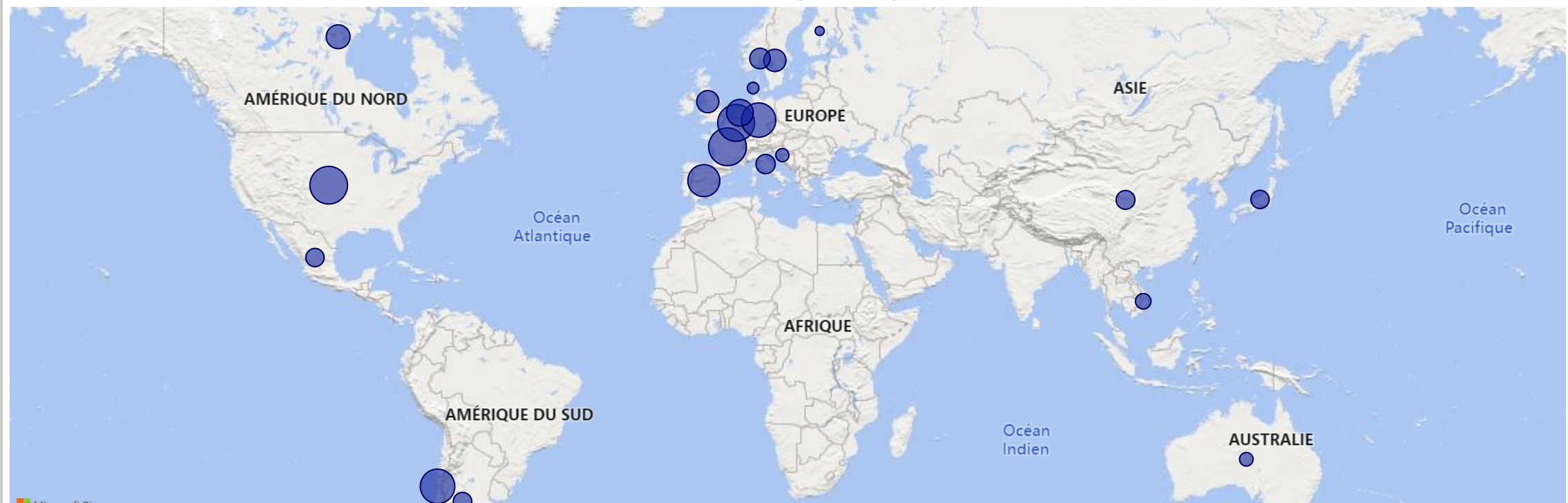
Montant HT par Année et par Mois



Nombre de Commandes



Montants par Pays



ANALYSE DES VENTES PAR CATEGORIE PRODUIT

2017

2018

2019

Montant Total HT

€ 543K

QUANTITES COMMANDES

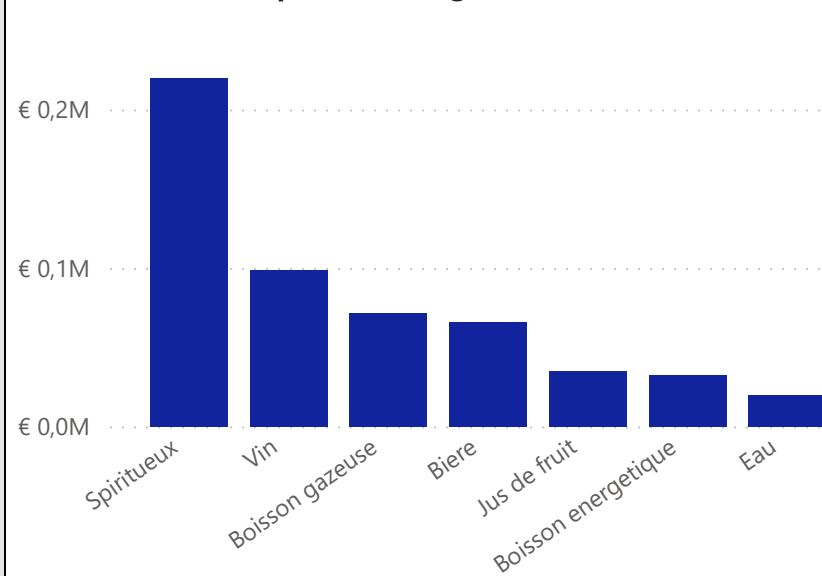
51K

Societe

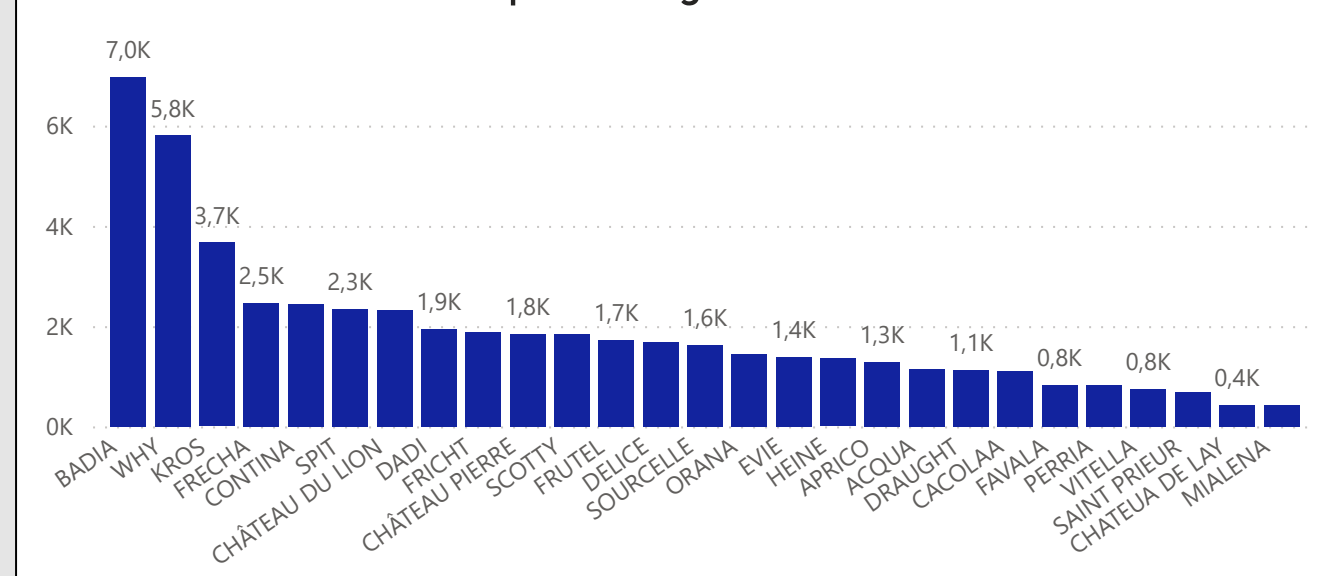
- ☐ Aiko
- ☐ Alimat
- ☐ Alimentfirst
- ☐ Azahi
- ☐ Barillas
- ☐ Berg
- ☐ Bernerie
- ☐ Best Burger
- ☐ Best Price
- ☐ Biocompagnie

- ☐ Burgers
- ☐ Cairns
- ☐ Cairtrion
- ☐ Chupo
- ☐ Collins
- ☐ Dubri
- ☐ Dupont
- ☐ Ellis
- ☐ Elpozo
- ☐ Fonta Vella
- ☐ Franck et fils
- ☐ Freixe
- ☐ Fusini
- ☐ Gallo
- ☐ Grain

Montant par Catégorie et Produits



Quantités par Catégories et Produits



Nombre Commandes

