



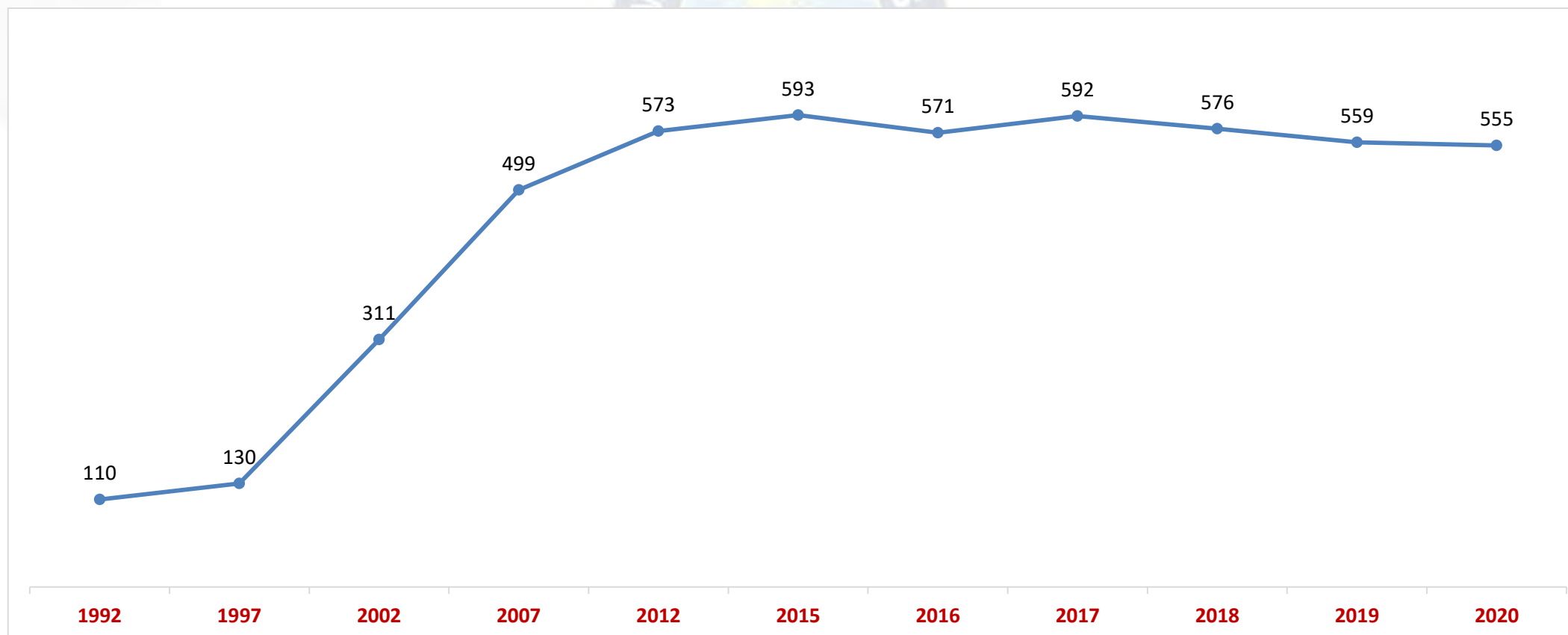
CARRERA HISTORIA



TOTAL MATRICULADOS



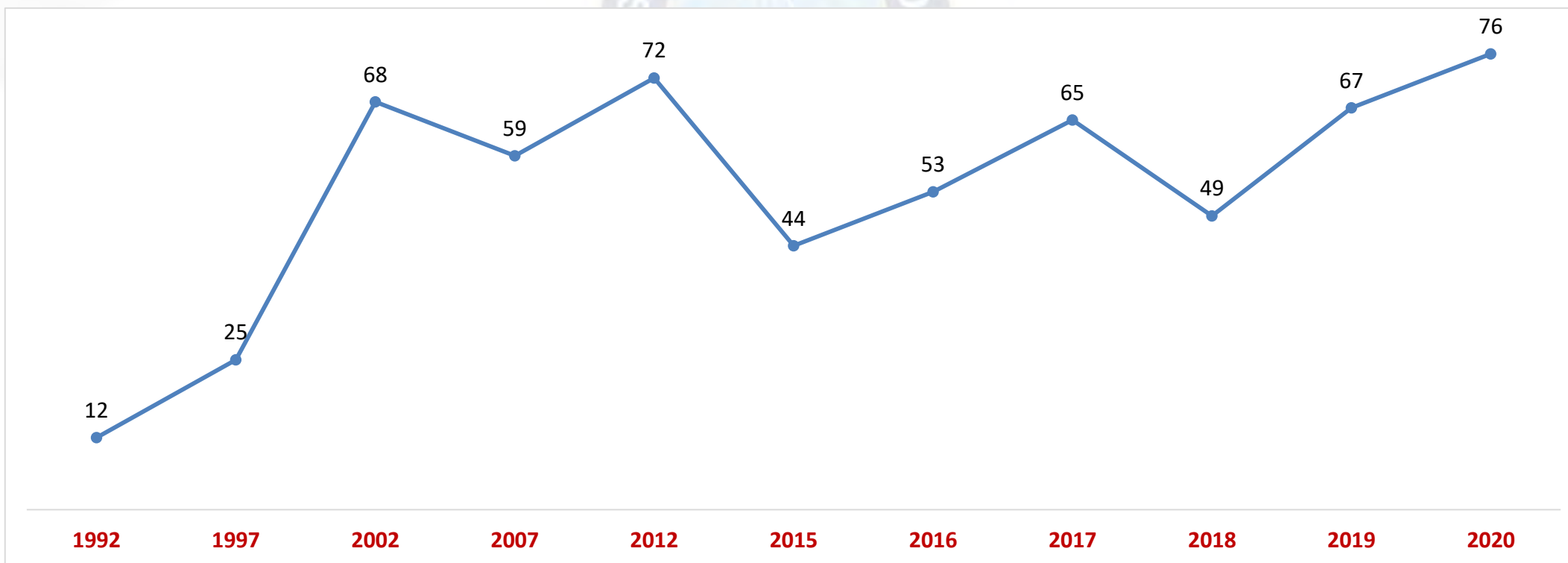
Gestión	1992	1997	2002	2007	2012	2015	2016	2017	2018	2019	2020
Total	110	130	311	499	573	593	571	592	576	559	555





TOTAL MATRICULADOS NUEVOS

Gestión	1992	1997	2002	2007	2012	2015	2016	2017	2018	2019	2020
Total	12	25	68	59	72	44	53	65	49	67	76

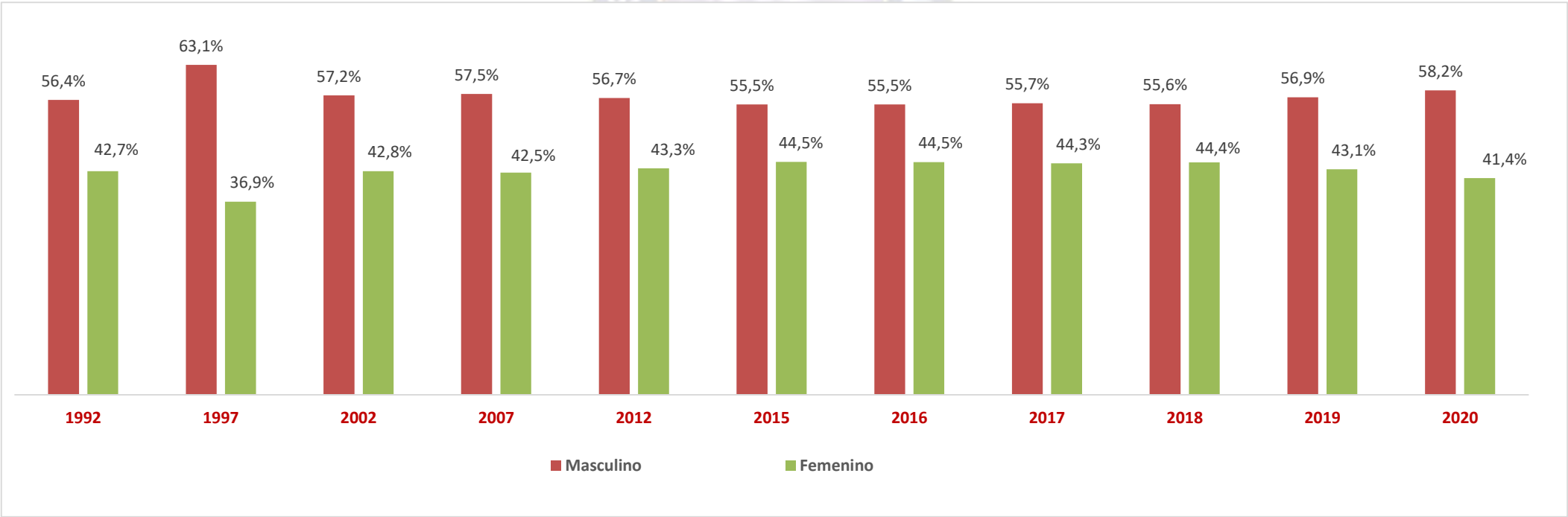




GENERO



Genero	1992	1997	2002	2007	2012	2015	2016	2017	2018	2019	2020
No Responde	1	0	0	0	0	0	0	0	0	0	2
Masculino	62	82	178	287	325	329	317	330	320	318	323
Femenino	47	48	133	212	248	264	254	262	256	241	230
Total	110	130	311	499	573	593	571	592	576	559	555

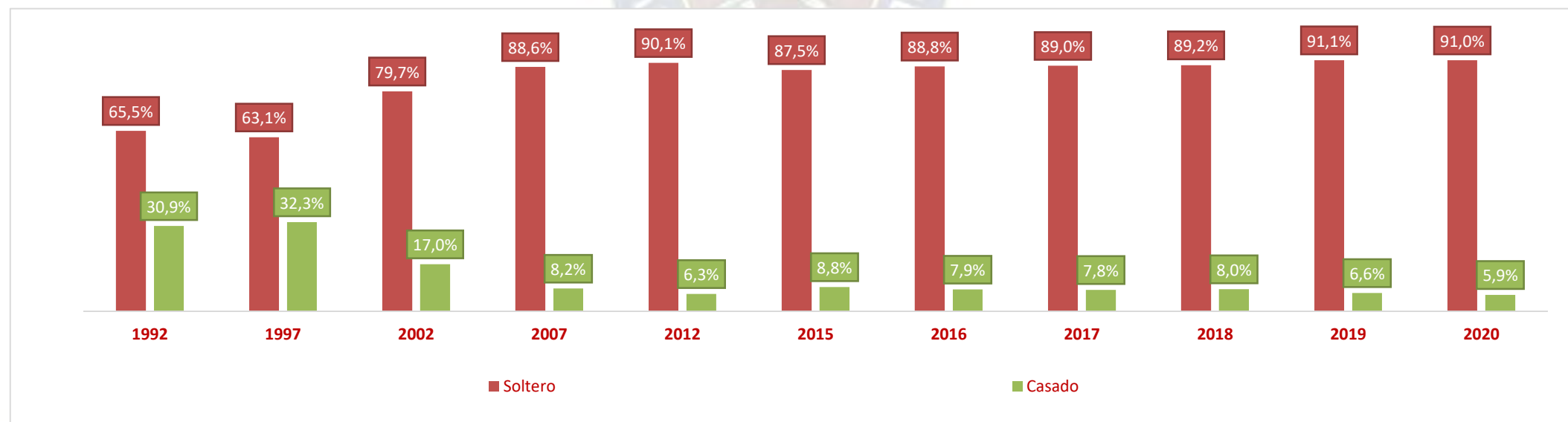




ESTADO CIVIL



Estado Civil	1992	1997	2002	2007	2012	2015	2016	2017	2018	2019	2020
No Responde	1	3	5	8	13	12	12	12	9	7	10
Soltero	72	82	248	442	516	519	507	527	514	509	505
Casado	34	42	53	41	36	52	45	46	46	37	33
Divorciado	3	3	4	5	6	6	5	4	4	4	4
Viudo	0	0	1	3	2	3	1	3	2	2	2
Concubinato	0	0	0	0	0	1	1	0	1	0	1
Total	110	130	311	499	573	593	571	592	576	559	555

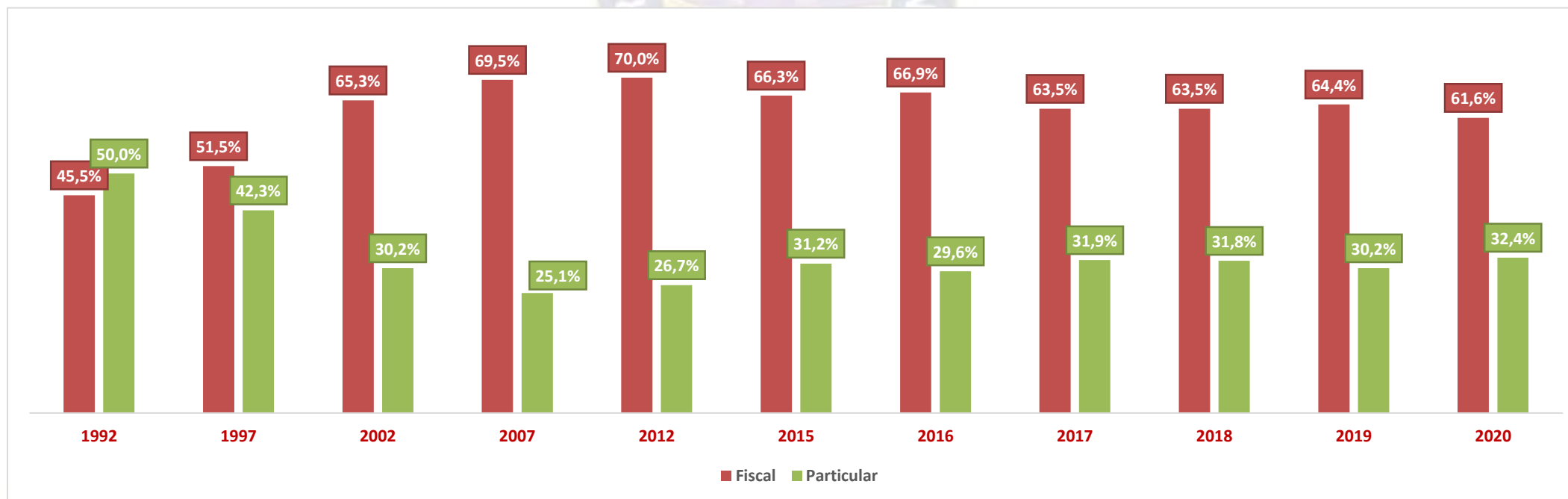




ADMINISTRACIÓN COLEGIO DE EGRESO



Administración	1992	1997	2002	2007	2012	2015	2016	2017	2018	2019	2020
No Responde	2	3	6	27	19	15	15	20	20	16	17
Fiscal	50	67	203	347	401	393	382	376	366	360	342
Particular	55	55	94	125	153	185	169	189	183	169	180
Mixto	3	5	8	0	0	0	5	7	7	14	16
Total	110	130	311	499	573	593	571	592	576	559	555

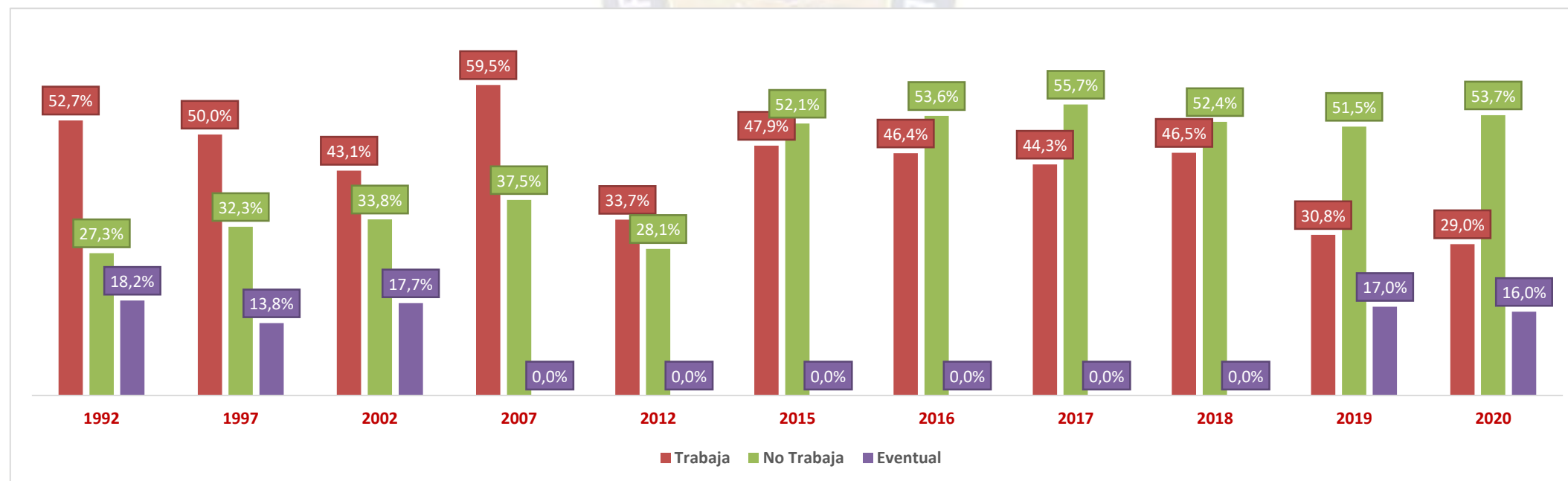




TRABAJO



Trabajo	1992	1997	2002	2007	2012	2015	2016	2017	2018	2019	2020
No Responde	2	5	17	15	219	0	0	0	6	4	7
Trabaja	58	65	134	297	193	284	265	262	268	172	161
No Trabaja	30	42	105	187	161	309	306	330	302	288	298
Eventual	20	18	55	0	0	0	0	0	0	95	89
Total	110	130	311	499	573	593	571	592	576	559	555

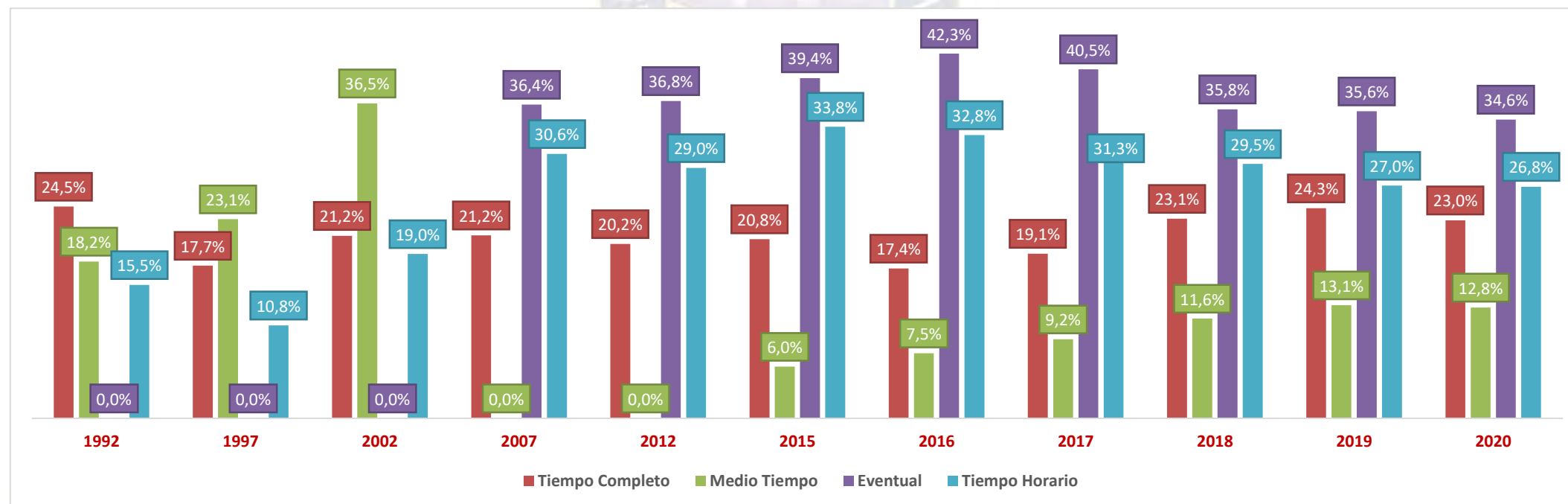




JORNADA LABORAL



Jornada Laboral	1992	1997	2002	2007	2012	2015	2016	2017	2018	2019	2020
No Responde	46	63	44	35	27	0	0	0	0	0	7
Tiempo Completo	27	23	40	63	39	59	46	50	62	65	59
Medio Tiempo	20	30	69	0	0	17	20	24	31	35	33
Eventual	0	0	0	108	71	112	112	106	96	95	89
Tiempo Horario	17	14	36	91	56	96	87	82	79	72	69
Total	110	130	189	297	193	284	265	262	268	267	257

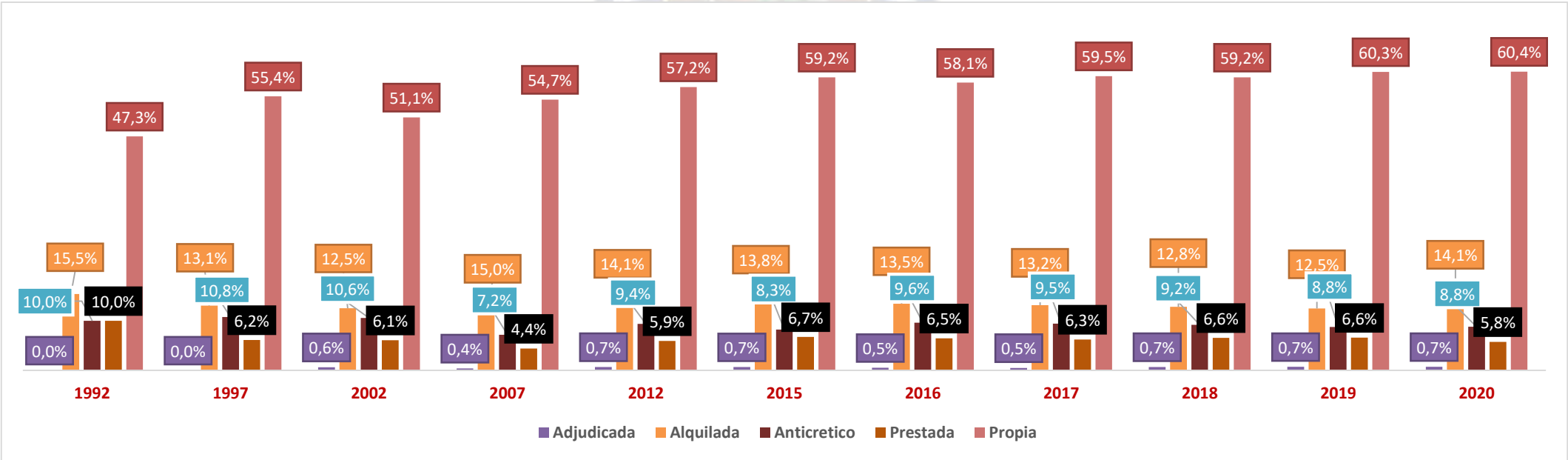




PROPIEDAD DE LA VIVIENDA

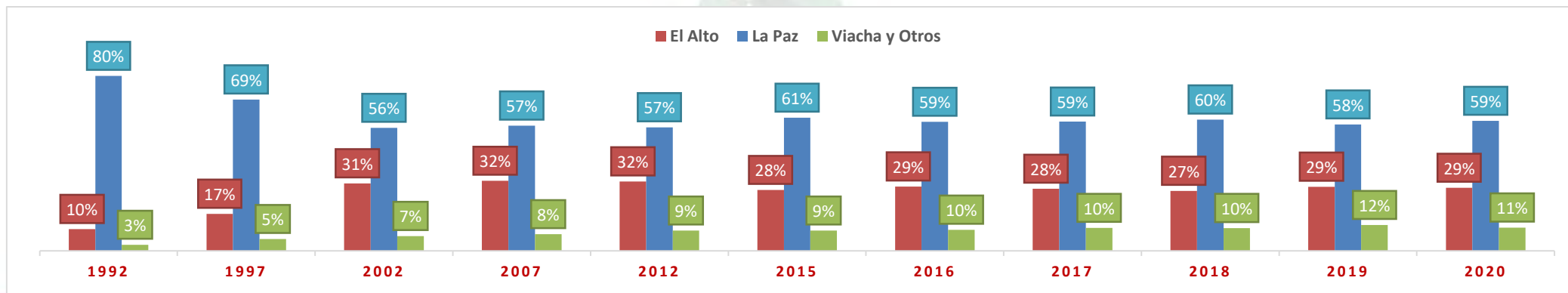


Propiedad	1992	1997	2002	2007	2012	2015	2016	2017	2018	2019	2020
No Responde	19	19	59	91	72	65	60	59	58	47	42
Adjudicada	0	0	2	2	4	4	3	3	4	4	4
Alquilada	17	17	39	75	81	82	77	78	74	70	78
Anticretico	11	14	33	36	54	49	55	56	53	49	49
Otra	0	0	0	0	0	2	7	7	8	15	15
Prestada	11	8	19	22	34	40	37	37	38	37	32
Propia	52	72	159	273	328	351	332	352	341	337	335
Total	110	130	311	499	573	593	571	592	576	559	555



ZONA DE LA VIVIENDA

Zona de vivienda	1992	1997	2002	2007	2012	2015	2016	2017	2018	2019	2020
No respondieron	8	11	19	15	14	12	11	12	12	6	6
Sur	19	23	29	35	43	56	54	53	52	46	47
Sopocachi-san jorge-prado- Miraflores	28	21	32	45	61	67	55	60	61	57	60
Central-santa barbara-san pedro	7	8	9	13	18	23	22	24	23	18	21
Av. Perú-norte-final sucre-yungas	5	4	16	28	36	32	34	36	33	32	37
Tembladerani	5	7	10	21	24	26	24	24	25	22	23
Garita de lima-cementerio-el tejlar- Comercio	10	7	29	50	40	39	36	40	42	45	36
San pedro alto- gran poder	3	3	12	11	15	19	17	17	17	12	13
Pura pura-achachicala	3	4	11	23	25	27	26	26	26	23	24
C.murillo-churubamba-plaza eguino - Vita	1	0	2	2	4	4	4	4	5	5	5
Villas ciudad	7	13	25	58	58	68	65	66	62	63	64
El alto tam-central-c.satelite- V.dolores	7	8	17	30	29	30	30	33	32	36	30
El alto v.16 de julio-rio seco-villas Aledañas	2	8	30	65	77	65	65	64	61	62	61
El alto senkata-v.santiago-villas Aledañas	0	0	12	17	18	21	21	21	20	25	27
El alto cam. viacha-v.adela-villas Aledañas	2	6	37	48	58	49	52	50	45	41	42
Viacha	0	1	2	9	10	7	7	7	6	8	5
Otras	3	6	19	29	43	48	48	55	54	58	54
Total	110	130	311	499	573	593	571	592	576	559	555

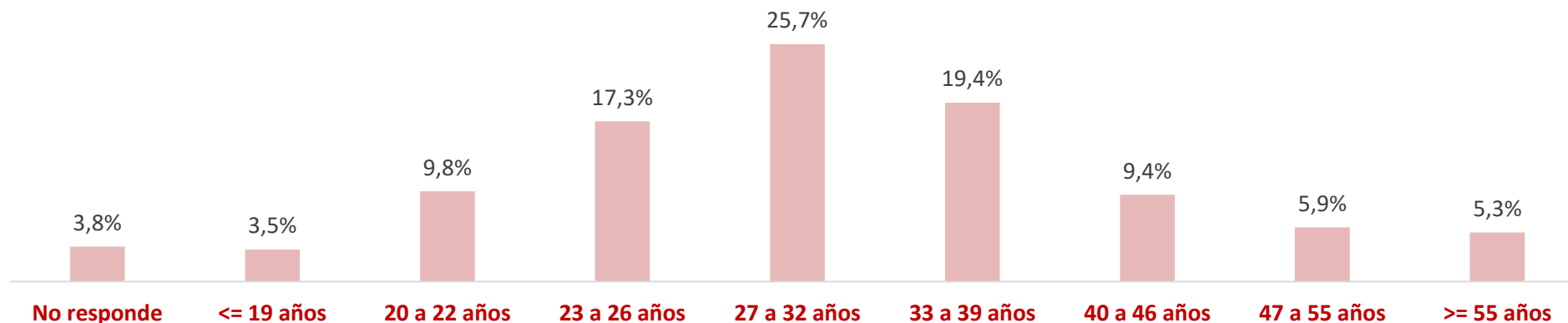




EDAD EN AÑOS



Edad en años	1992	1997	2002	2007	2012	2015	2016	2017	2018	2019	2020
No responde	17	14	19	19	21	22	23	17	13	10	17
<= 19 años	1	7	18	42	19	13	12	14	10	24	16
20 a 22 años	14	11	49	65	65	32	41	49	49	52	68
23 a 26 años	19	21	75	112	127	112	86	89	82	75	81
27 a 32 años	18	25	54	133	159	174	166	160	158	138	118
33 a 39 años	22	27	42	58	95	117	123	126	123	118	130
40 a 46 años	10	15	29	35	33	50	50	59	63	66	66
47 a 55 años	6	8	20	23	30	40	37	37	33	37	26
>= 55 años	3	2	5	12	24	33	33	41	45	39	33
Total	110	130	311	499	573	593	571	592	576	559	555





AÑOS DE PERMANENCIA EN LA FACULTAD



Años de permanencia	1992	1997	2002	2007	2012	2015	2016	2017	2018	2019	2020
No respondieron	12	18	14	3	2	0	0	0	0	0	0
< 1 años	12	28	76	59	75	45	52	0	0	0	0
1 años	8	12	47	97	51	46	35	65	54	68	76
2 años	13	0	36	65	43	39	36	41	53	39	51
3 años	4	9	23	40	49	41	32	31	39	41	28
4 años	9	5	37	25	40	45	38	37	27	29	38
5 - 6 años	13	12	27	85	99	77	68	70	65	52	50
7 - 8 - 9 años	23	17	7	74	88	116	88	91	94	81	68
10 - 11 años	10	7	10	15	49	63	89	54	58	45	38
> 11 años	6	22	34	36	77	121	133	203	186	204	206
Total	110	130	311	499	573	593	571	592	576	559	555





GRACIAS

Pagina Web: <http://dsie.umsa.bo/>
Dirección: Av. 6 de agosto, Edif., Hoy N° 2170
Teléfono: 2441903 –2612031
Correo: ndelgado@umsa.bo