



天津
轨道

天津轨道交通集团有限公司天津轨道交通轨道交通

省级

直接控股

重要平台

中债城投

城投评分
4.51

评级
AAA

注册资本
402.23 亿

行业
建筑装饰

公司实控人天津市人民政府国有资产监督管理委员会。

免责声明：本城投报告生成于2021/04/07 17:07:05，您所看到的报告内容为截止至该时间点该公司的数据快照。本报告基于合法取得的信息编制而成，仅供使用者参考之用，在任何情况下，使用本报告所引起的一切后果，本公司不承担任何责任。

天

天津轨道交通集团有限公司

法定代表人

卢志永

成立日期

1992/06/06

行 业

建筑行业

注册资本

402.23 亿元

公司实控人

天津市人民政府国有资产监督管理委员会

注册地址

天津市西青区才智道36号

经营范围

组织和管理城市轨道交通、铁路项目投融资、建设、运营、维修养管、资源开发;城基础设施投资;有色证券与股权投资;铁路装卸服务、铁路仓储服务(危险品除外);工程承包与施工、工程代建与管理、技术咨询与服务;商品房销售;自持物业、场地经营、租 赁;物业管理服务;建筑材料生产与销售;会展、会议服务;广告发布、设计与代理;房地产开发;自有房屋租赁;酒店管理;五金交电、日用百货、工艺批售...

更多前往APP查看 >

股东

SHAREHOLDER

股东	持股(万股)	持股比例(%)
天津泰达投资控股有限	1234.56	12.32
天津铁路建设投资控股有限公司	1234.56	12.32
天津泰达投资控股有限	-	-
中国铁路北京局集团有限公司中国铁路北京局集团有司...	1234.56	12.32
天津泰达投资控股有限	1234.56	12.32
天津铁路建设投资控股有限公司	1234.56	12.32
天津泰达投资控股有限	1234.56	12.32
中国铁路北京局集团有限公司中国铁路北京局集团有司...	1234.56	12.32
天津泰达投资控股有限	1234.56	12.32
中国铁路北京局集团有限公司中国铁路北京局集团有司...	1234.56	12.32
天津泰达投资控股有限	1234.56	12.32
中国铁路北京局集团有限公司中国铁路北京局集团有司...	1234.56	12.32

主体评级

CORPORATE CREDIT RATING



AAA+

AA+

A+

BBB+

BB+

B+

CCC

D

2015/01/01

2017/01/01

2019/01/01

2021/01/01

■ 联合资信

■ 中债资信

■ 东方资信

财务分析

FINANCIAL ANALYSIS

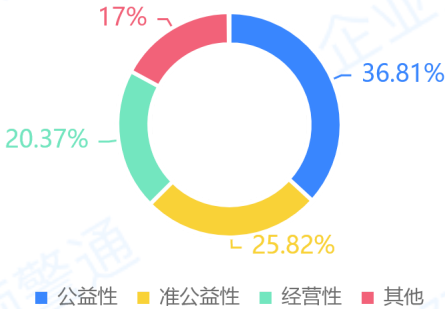
01. 主要财务指标

2019年1-12月，公司实现营业收入1903.21亿元，同比增长7.90%。归母净利润-10.96亿，同比增长8.88%。总负债2389.12亿元，其中**有息债务占比65.23%**。

指标名称	2020	2019	2018	2017	2016
总资产(亿元)	1234.56	12.32	1234.56	12.32	1234.56
净资产(亿元)	1234.56	12.32	1234.56	12.32	1234.56
货币资金(亿元)	1234.56	12.32	1234.56	12.32	1234.56
营业收入(亿元)	1234.56	12.32	1234.56	12.32	1234.56
归母净利润(亿元)	1234.56	12.32	1234.56	12.32	1234.56
总负债(亿元)	1234.56	12.32	1234.56	12.32	1234.56
有息债务(亿元)	1234.56	12.32	1234.56	12.32	1234.56
短期债务(亿元)	1234.56	12.32	1234.56	12.32	1234.56
总资产报酬率(%)	1234.56	12.32	1234.56	12.32	1234.56
净资产报酬率(%)	1234.56	12.32	1234.56	12.32	1234.56

02. 主营构成

2019年1-12月，公司实现营业收入50.66亿元。其中**公益性**、**准公益性**、经营性及其他业务占比依次为 **63.11%**、**11.11%**、13.11%、13.11%。



序号	主营业务	主营类型	主营收入(亿元)	占比(%)
1	道路通行费	公益性	44.45	63.21
2	道路通行通行费...	公益性	44.45	63.21
3	道路通行费	公益性	44.45	63.21
4	道路通行费	公益性	44.45	63.21
5	道路通行费	公益性	44.45	63.21
6	道路通行费	公益性	44.45	63.21
7	道路通行费	公益性	44.45	63.21
8	道路通行费	公益性	44.45	63.21

03. 政府补助

项目名称	2020	2019	2018
政府补助(亿元)	1234.56	12.32	1234.56

04. 应收款项

应收账款前5名

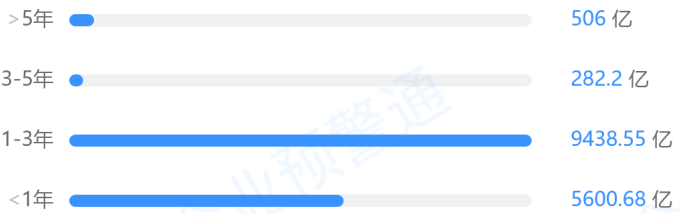
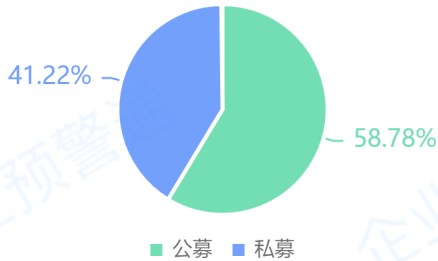
单位名称	2019年年报	
	账面余额(亿元)	占总额比例(%)
天津市排水天津市排水...	47.21	12.32
天津市排水公司...	47.21	12.32
天津市排水	47.21	12.32
天津市排水公司...	47.21	12.32
天津市排水	47.21	12.32
天津市排水公司...	47.21	12.32
合计	47.21	47.21

其他应收账款前5名

单位名称	2019年年报	
	账面余额(亿元)	占总额比例(%)
天津市排水	47.21	12.32
天津市排水公司...	47.21	12.32
天津市排水	47.21	12.32
天津市排水公司...	47.21	12.32
天津市排水	47.21	12.32
天津市排水公司...	47.21	12.32
合计	47.21	47.21

债券融资BOND FINANCING

截止最新，债券存量规模50.00亿元，债券18只。其中私募债10亿元，占比20.00%。

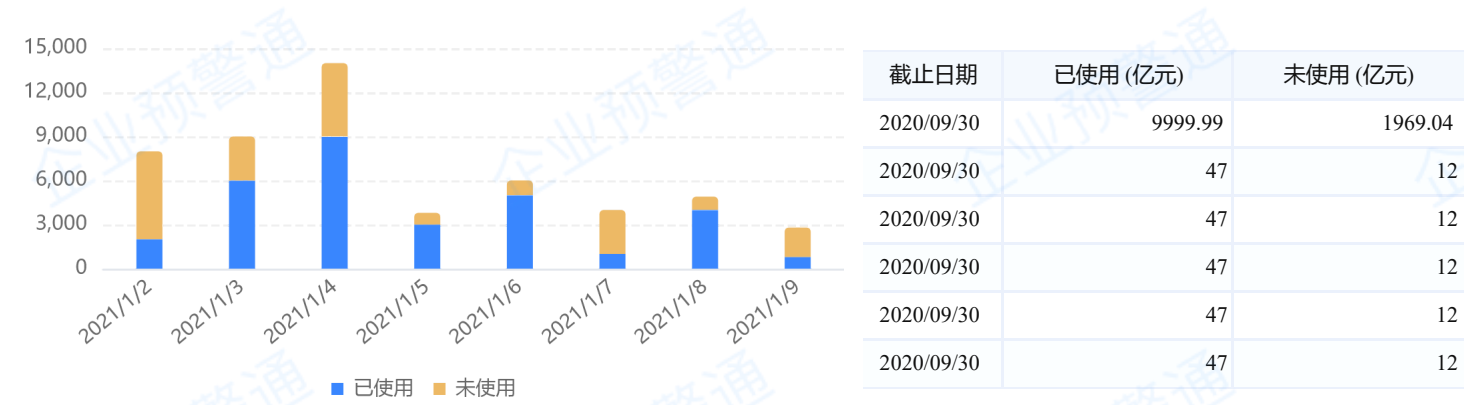


债券代码	债券简称	债券类型	债券评级	发行日期	票面利率(%)	发行规模(亿元)	债券余额(亿元)	到期日期
2080073	20天轨债02	企业债	AAA	2021/04/01	56	6	5.6	2021/04/01
2080073	20天轨债	企业债	AAA	2021/04/01	56	6	5.6	2021/04/01
2080073	20天轨债	企业债	AAA	2021/04/01	56	6	5.6	2021/04/01
2080073	20天轨债02	企业债	AAA	2021/04/01	56	6	5.6	2021/04/01
2080073	20天轨债	企业债	AAA	2021/04/01	56	6	5.6	2021/04/01
2080073	20天轨债	企业债	AAA	2021/04/01	56	6	5.6	2021/04/01
2080073	20天轨债	企业债	AAA	2021/04/01	56	6	5.6	2021/04/01
2080073	20天轨债02	企业债	AAA	2021/04/01	56	6	5.6	2021/04/01
2080073	20天轨债	企业债	AAA	2021/04/01	56	6	5.6	2021/04/01
2080073	20天轨债	企业债	AAA	2021/04/01	56	6	5.6	2021/04/01

更多前往APP查看 >

授信额度CREDIT LINE

截止最新，公司获得授信额度 667.00 亿元，已使用 165.49 亿元，未使用 501.51 亿元。



对外担保EXTERNAL GUARANTEE

报告期	担保金额(亿元)	净资产(亿元)	占比(%)
2020/9/30	47	12	3.5
2020/9/30	47	12	3.5
2020/9/30	47	12	3.5
2020/9/30	47	12	3.5
2020/9/30	47	12	3.5

城投评分THE SCORE OF CITY INVESTMENT COMPANY

天津轨道交通集团有限公司城**投评分为4.20**。其中，地区信用评分4.31分，平台信用评分4.09分。全省排名1/123。

一级指标	得分	二级指标	得分
地区信用 (40%)	4.30	经济实力(32%)	3.5
		财政实力(39%)	3.5
		债务负担(13%)	3.5
		产业情况(8%)	3.5
		舆情(8%)	3.5
		小计	3.5
平台信用 (60%)	4.30	政府支持力度(30%)	3.5
		经营实力(22%)	3.5
		债务负担(21%)	3.5
		偿债能力(11%)	3.5
		市场因素(8%)	3.5
		舆情(8%)	3.5
		小计	3.5
城投评分			4.30

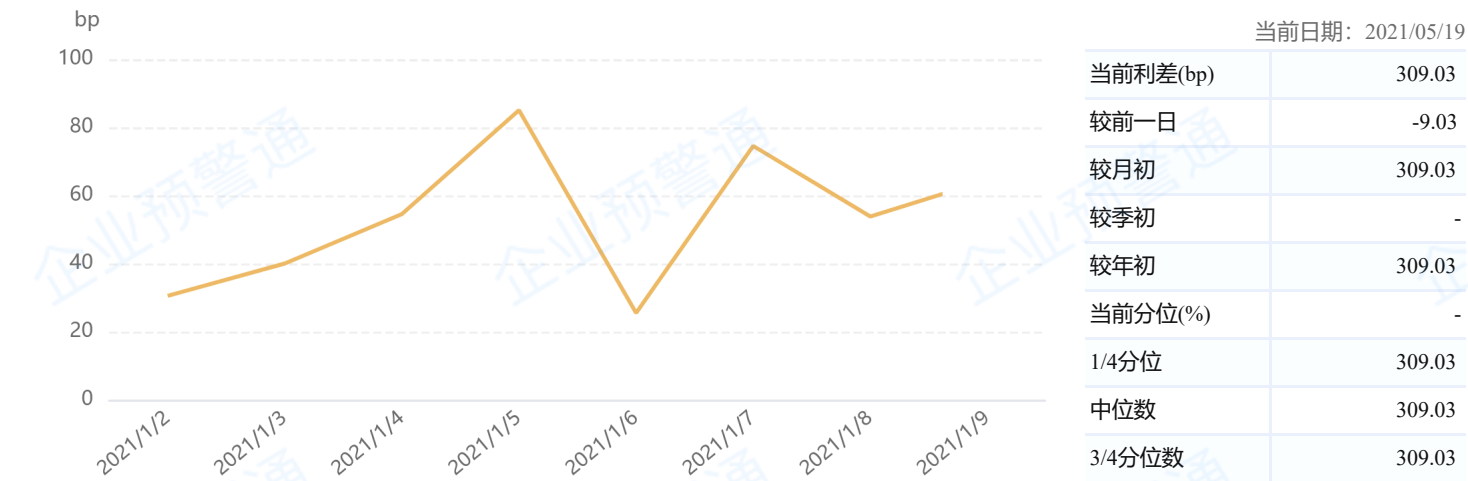
地区经济

REGIONAL ECONOMY

公司所在地为天津市。据2020年地方政府官网最新统计数据披露，GDP 为38405.11亿元，同比增长 1.20%，一般公共预算收入为38405.11 亿元，一般公共预算支出为16644.28亿元，地方政府债务余额为3840.90亿元。

指标	2020年	2019年	2018年	2017年	2016年
经济					
GDP(亿元)	38902.21	12	3.5	12	3.5
GDP增速(%)	38902.21	12	3.5	12	3.5
人均GDP(元)	-	12	3.5	12	3.5
工业增加值(亿元)	38902.21	12	3.5	12	3.5
固定资产投资(亿元)	38902.21	12	3.5	12	3.5
房地产开发投资(亿元)	38902.21	12	3.5	12	3.5
进出口总额(亿美元)	38902.21	12	3.5	12	3.5
社会消费品零售总额(亿元)	38902.21	12	3.5	12	3.5
城镇居民人均可支配收入(元)	38902.21	12	3.5	12	3.5
人口(万人)	38902.21	12	3.5	12	3.5
财政					
一般公共预算收入(亿元)	38902.21	12	3.5	12	3.5
转移性收入(亿元)	38902.21	12	3.5	12	3.5
税收收入(亿元)	-	12	3.5	12	3.5
政府性基金收入(亿元)	38902.21	12	3.5	12	3.5
国有资本经营收入(亿元)	38902.21	12	3.5	12	3.5
一般公共预算支出(亿元)	38902.21	12	3.5	12	3.5
债务					
地方政府债务余额(亿元)	38902.21	12	3.5	12	3.5
地方政府债务限额(亿元)	38902.21	12	3.5	12	3.5
财政自给率(%)	38902.21	12	3.5	12	3.5
负债率(%)	38902.21	12	3.5	12	3.5
负债率(宽口径) (%)	38902.21	12	3.5	12	3.5
债务率(%)	38902.21	12	3.5	12	3.5
债务率(宽口径) (%)	38902.21	12	3.5	12	3.5

城投利差 CITY INVESTMENT SPREAD



同地区城投平台比较 REGIONAL COMPARISON

排名	公司名称		城投评分	总资产 (亿元)	营业收入 (亿元)	政府补助 (亿元)	有息债务 (亿元)	债券余额 (亿元)
1	天津市房地产信托集团	AAA+	4.34	31977.86	11406.72	104.71	12487.77	1567.45
1	天津市房地产信托集团	BB+	2.21	3.5	12	3.5	3.5	3.5
1	天津市房地产信	BBB+	2.21	3.5	12	3.5	3.5	3.5
1	天津市房地产信托集团	AAA+	2.21	3.5	12	3.5	3.5	3.5
1	天津市房地产信托集团	BB+	2.21	3.5	12	3.5	3.5	3.5
1	天津市房地产信	BBB+	2.21	3.5	12	3.5	3.5	3.5
1	天津市房地产信托集团	AAA+	2.21	3.5	12	3.5	3.5	3.5
1	天津市房地产信托集团	BB+	2.21	3.5	12	3.5	3.5	3.5
1	天津市房地产信	BBB+	2.21	3.5	12	3.5	3.5	3.5

查看更多内容请登录企业预警通 www.qyyjt.cn

企业预警通

企业风险智能监控专家

企业预警通是大智慧财汇公司倾力打造的一款企业风险监控平台。通过融合海量的金融、企业、舆情等大数据资源，运用人工智能自然语言处理技术，建立数据智能分析及挖掘模型，实现企业及其关联实体的风险信息监控与推送提醒。广泛应用于证券投资风控、监管部门监管、贷后监控、供应商与客户监控、PR舆情监控、投行业务合规性审查等众多业务场景。

企业预警通APP



精准预警 专业极速

企业预警通PC版



<https://www.qyyjt.cn/>

城投宝小程序



专业的地区经济与
城投平台查询工具