

Инструкция для первого входа в личный кабинет Электронной информационно – образовательной среды университета (ЭИОС)

Для первого входа в личный кабинет на странице авторизации нужно нажать «Впервые тут?» (рис. 1)

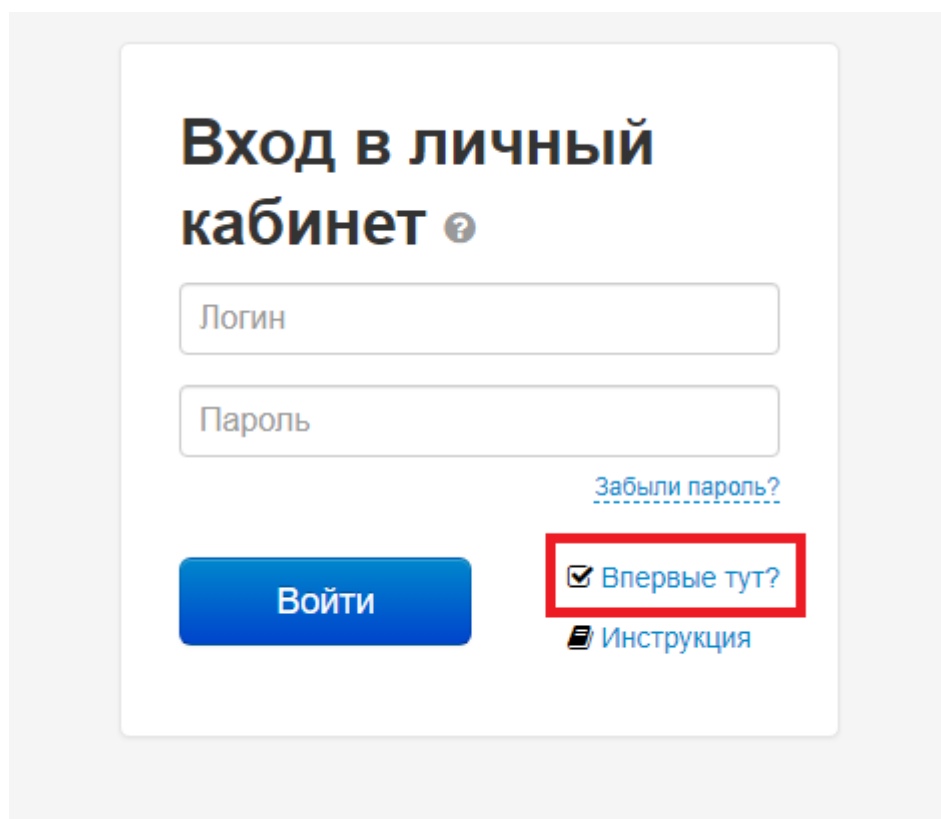


Рис. 1

После этого откроется страница активации аккаунта (рис. 2), где необходимо ввести указанные на форме данные и нажать на кнопку «Отправить».

После успешного заполнения данных об аккаунте и отправки формы на указанную Вами почту придёт письмо с логином и ссылкой для подтверждения активации аккаунта. (рис. 3). Если вы не успели в течении 24 часов перейти по ссылке и активировать аккаунт, то по истечению данного промежутка времени необходимо будет повторить активацию аккаунта.

Активация аккаунта

E-mail *



Фамилия *

Имя *

Отчество (если есть)

Дата рождения *

Последние 4 цифры
паспорта *

Внимание! Нажимая "Отправить", Вы даете согласие на обработку личных данных

Рис. 2

Активация аккаунта в ЭИОС Портале РГУПС

Ваш логин: 1234567

Для подтверждения данных аккаунта, перейдите по [ссылке](#)

Если вы не заполняли форму активации, просто проигнорируйте это письмо

По возникающим вопросам обращаться по адресу электронной почты portal@rgups.ru

Отправлено из ЭИОС РГУПС

Рис. 3

После перехода по ссылке необходимо будет придумать пароль и сохранить его. Пароль должен состоять из 5 символов латинского алфавита и

цифр, а также в пароле обязательно должен быть хотя бы один символ и одна цифра (рис. 4).

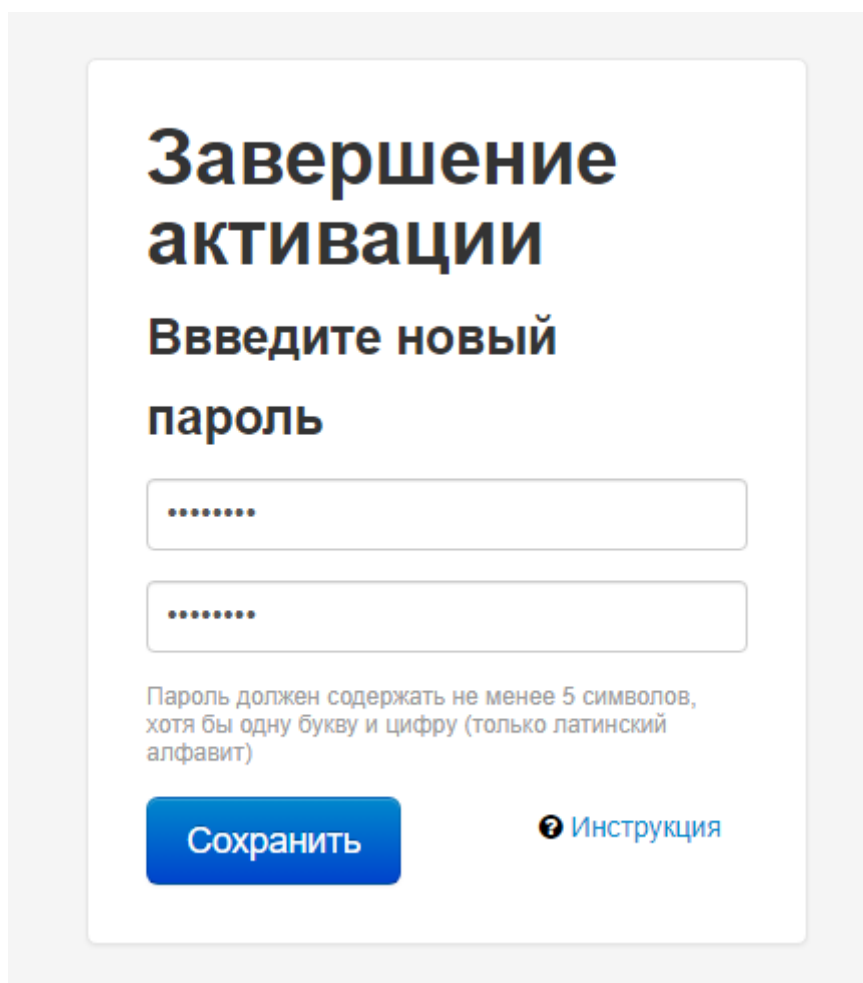


Рис. 4

После успешного сохранения пароля, Вы попадете в личный кабинет, где также можно будет увидеть Ваш логин рис. 5



Рис. 5