

Sprachset aufspielen

Als würde man das Gehirn tauschen: Einfach Nokolino an einen Computer über den USB-Port anschließen, Nokolino einschalten und schon kann das Sprachset getauscht werden. Wie bei einem USB-Stick werden die Dateien angezeigt. Einfach alle löschen und die neuen 164 MP3-Dateien auf Nokolino kopieren. Wichtig ist dabei nur, die Reihenfolge einzuhalten, also zuerst 001.mp3 kopieren, dann 002.mp3 usw. Nun ja, ganz so einfach ist es dann doch nicht. Mit einem Mac und bei Linux klappt das problemlos. Einfach alle Dateien markieren und in das Verzeichnis schieben. Leider hat Windows jedoch ganz eigene Vorstellungen von einer Kopierreihenfolge, was das Sprachset durcheinander bringt. Entweder müssen alle 164 Dateien einzeln kopiert oder ein Kopierprogramm verwendet werden, z.B. Smartcopytool. (<https://sourceforge.net/projects/smartcopytool>) Nach dem Kopieren wird Nokolino ausgeschaltet und vom Computer getrennt. Danach wieder einschalten und schon ist er eine sie oder sie ein er oder er ein es oder was auch immer beliebt.

Hinweise

Nokolino ist mit Schutzschaltungen ausgestattet. Dennoch sollte zur Akkuschonung Nokolino nicht mit leerem Akku gelagert werden. Ladespannung: 5V 1A Akku: LiPo 3,7V mit Überhitzungs- und Entladeschutz

Fragen bitte an

kontakt@nikolairadke.de

Nokolino wurde entworfen, programmiert und gebaut von Niko, genährt hat ihn Nora.

Danke an

Nikos Vater (Bau und Test), Carsten Caniglia (Nokolinos Stimme) und Norma Anthes (Nokolins Stimme).

Interesse an Nokolino?

www.monstermaker.de

Baut Nokolinos. Denkt auch an Eure Freunde.



Einführung

Nokolino ist zuhause, der kleine Bruder von Noko. Der kleine freche Bruder von Noko. Nein, der kleine noch frechere Bruder von Noko. Denn während Noko noch Musik spielen und seinen Besitzer wecken kann, ein Licht in der Nacht bietet und immer die Uhrzeit weiß, ist Nokolino nur frech. Aber er ist ja noch so klein und kann das, was sein großer Bruder alles kann, noch nicht. Dafür ist er niedlich, klein und ein witziger Begleiter. Noko steht für Noras und Nikos Monster. Nokolino ist also ein kleiner Noko. Soll es lieber eine Nokolina oder jemand ganz anderes sein? Kein Problem, das Sprachset lässt sich jederzeit wechseln.

Was kann Nokolino?

Wenn rumsitzen und ab und an einen Kommentar von sich geben ein Können ist, so kann Nokolino das wirklich gut. Ebenso kommentiert er es, wenn sein Bauch gedrückt wird, er ist nämlich schrecklich kitzelig. Über zwei Tage lang unterhält er seine Mitmenschen und Mitmonster, bevor er wieder zum Füttern an die Steckdose muss. Und das Beste: Man kann ihn ausschalten, sofern man nicht gerne nachts geweckt werden will.

Was kann man also mit ihm machen?


Nun, was kann man mit einem Hamster machen? Gerne haben. Anfassen. Knuddeln. Mitnehmen. Freunden zeigen. Mitmenschen ärgern und Nokolino unter das Bett legen, denn ein anständiges Monster mag Faxen!

Wozu diese Anleitung?

Monster brauchen Pflege. Nokolino ist recht anspruchslos, aber ein bisschen Zuwendung muss sein Besitzer schon aufbringen. Das wird hier erklärt.


Nokolino zum Anfassen

Nokolino hat unter seinem monströsen Fell ein paar verborgene Stellen:



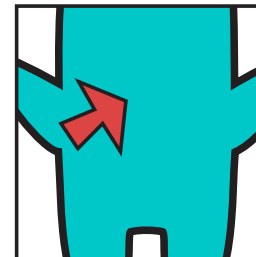
Bauchtaste

Nokolino ist kitzelig. Wer das nicht glaubt, sollte mal auf seinen Bauch drücken.



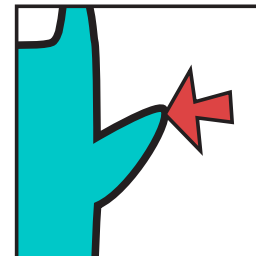
USB-Anschluss

Auch wenn Nokolino nach Keksen fragt: Am nötigsten braucht er Strom. Etwa 60 Stunden lang hält sein Akku. Einige Stunden vorher macht sich Nokolino mit einem „PIEP“ bemerkbar, wenn er wieder an die Steckdose muss. Geschieht das nicht, so tritt Nokolino nach einigen Stunden in den Hungerstreik, bis er geladen wird. Wird Nokolino an einen Computer angeschlossen, kann das Sprachset getauscht werden.



Lautsprecher

Monster müssen Krach machen! Nokolino ist laut genug, um sich deutlich bemerkbar zu machen. Der Lautsprecher und Nokolinos weiteres Innenleben ist recht gut geschützt. Keine Angst, Nokolino ist zwar klein, aber schon ein ganzer Kerl und hart im Nehmen.



An- und Ausschalter

Sein großer Bruder kennt die Uhrzeit und weiß ziemlich genau, wann Schlafenszeit ist. Nokolino weiß das leider nicht, aber wenn der Schalter gedrückt wird, legt er sich sofort schlafen, versprochen! Wird der Schalter erneut gedrückt, wacht er wieder auf. Guten Morgen, Nokolino. Der Schalter befindet sich meistens in seiner linken Tatze. Also rechts, wenn man ihn in die Hand nimmt.

Viel Spaß mit Nokolino!