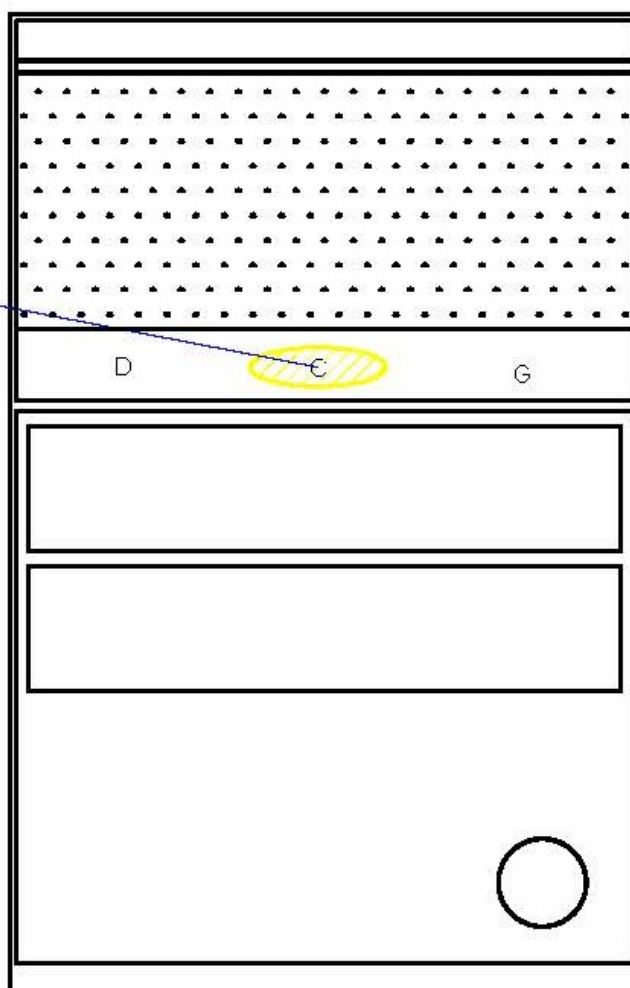


Activity#1  
(main старт  
при запуске)

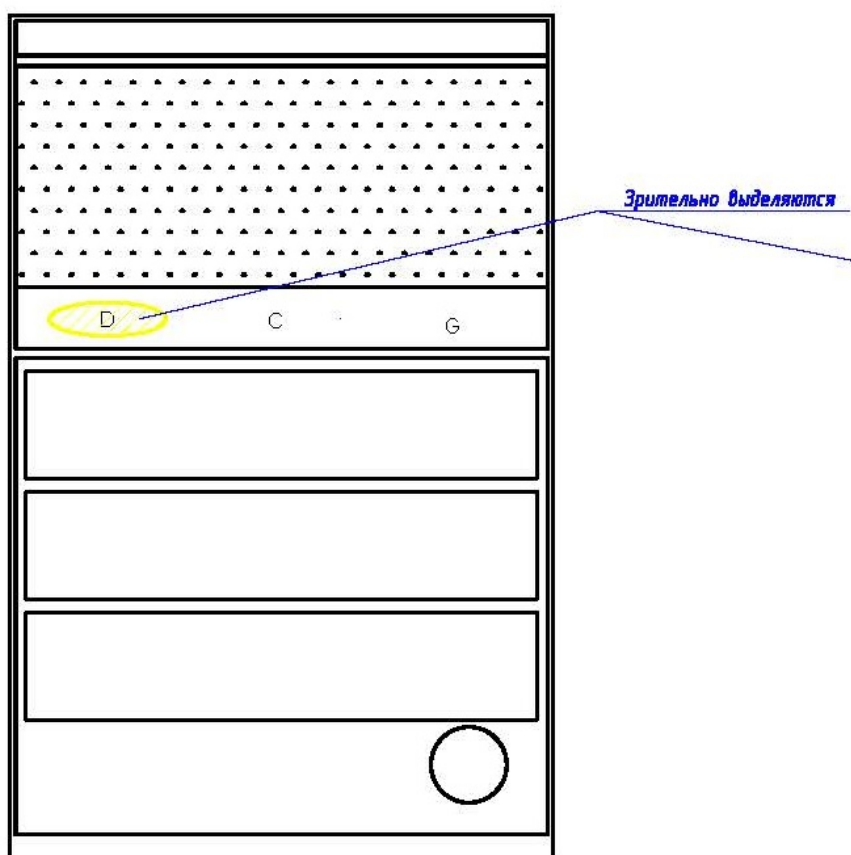
Общий вид С состояня

Зрительно выделяются



Activity#1  
(main старт  
при запуске)

Общий вид D состояний

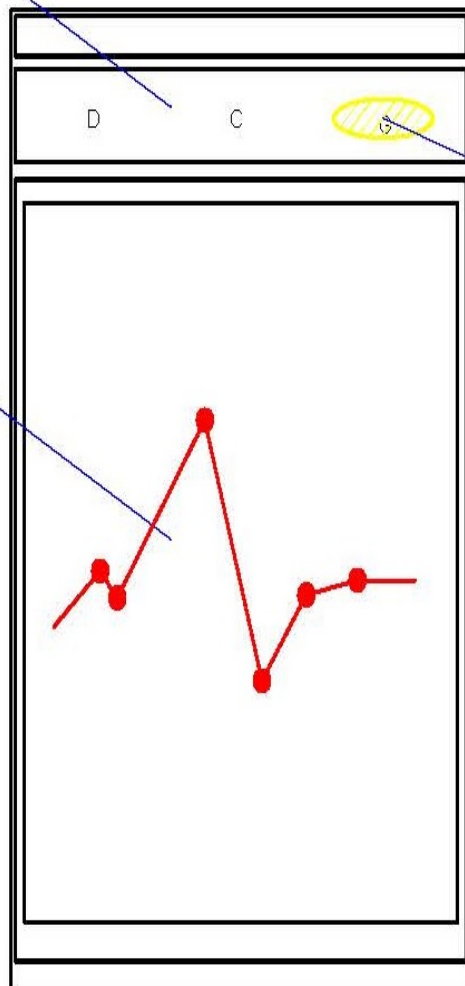


Activity#1  
(main старт  
при запуске)

Общий вид G состояния

Статус бар - верхняя часть  
сдвигается для освобождения  
места под форму графиков,  
данных

Фрагмент view наполняется  
карточками с статическими,  
динамическими данными  
графиками итд



Зрительно выделяются

Activity#2

Общий вид добавления или  
изменения элемента С, G

Статус бар – верхняя часть  
сдвигается для освобождения  
места под форму

Фрагмент формы для внесения  
данных нового С и D. В  
зависимости в каком вью была  
нажата FAB

The image shows a vertical UI layout. At the top is a status bar. Below it are three horizontal input fields. Under the input fields is a horizontal slider with a central knob. To the right of the slider is a small square checkbox. At the bottom right is a large circular FAB button. The entire content area is enclosed in a double-line border.