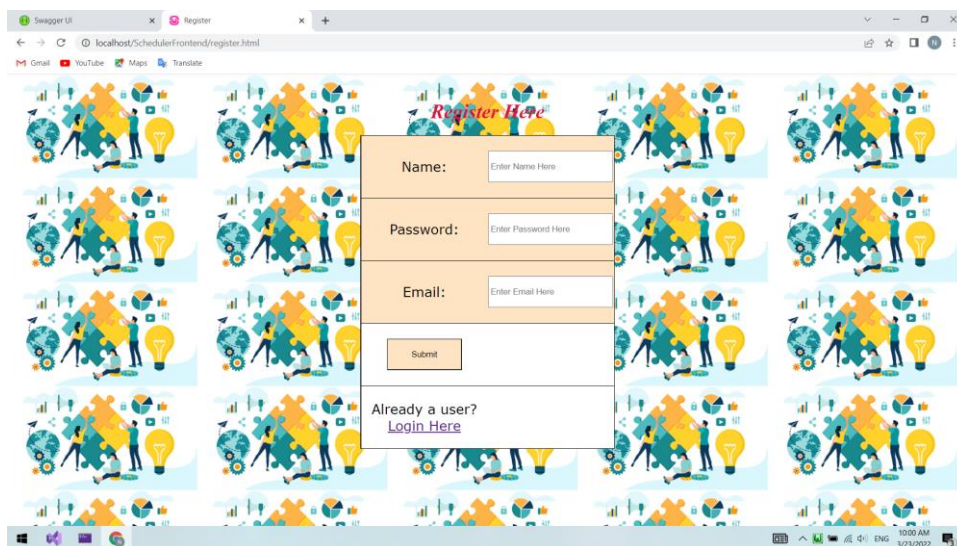


Aplikacija za radionice

Aplikacija omogućava organizovanje radionica iz raznih oblasti. Korisnicima je takodje omogućena prijava za ucestvovanje u radionicama drugih organizatora, kao i odjavljivanje.

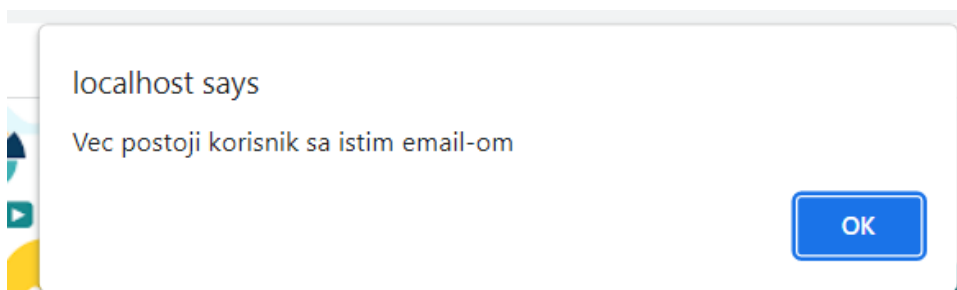
Registracija:



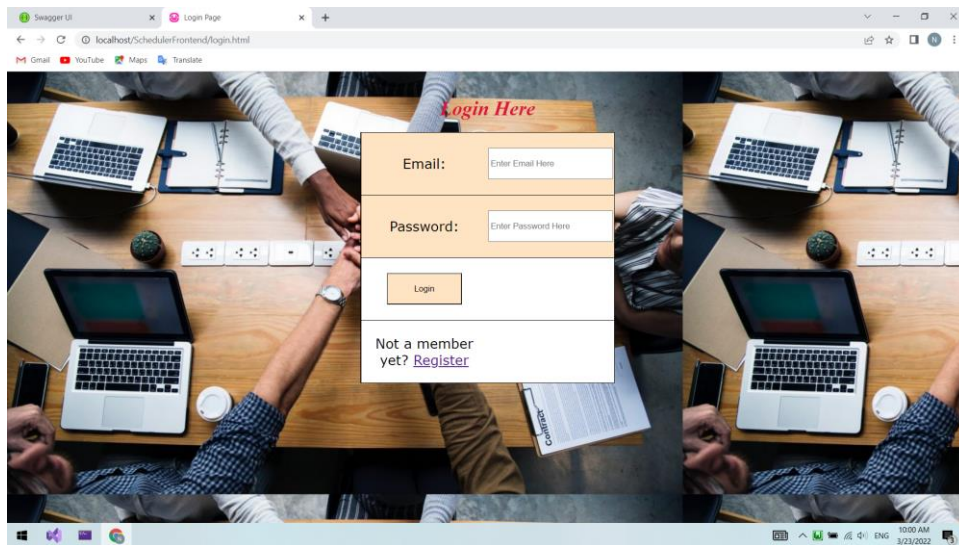
The screenshot shows a web browser window with the address bar displaying 'localhost/ScheduleFrontend/register.html'. The page features a repeating background pattern of stylized people and lightbulbs. A central registration form is overlaid on the page. The form includes a 'Register Here' link at the top, followed by three input fields labeled 'Name:', 'Password:', and 'Email:', each with a placeholder text 'Enter [field name] Here'. Below these fields is a 'Submit' button. At the bottom of the form, it asks 'Already a user?' and provides a 'Login Here' link. The browser's taskbar at the bottom shows the time as 10:00 AM on 3/23/2022.

Ukoliko korisnik vec poseduje nalog, postoji opcija prebacivanja na stranicu za login klikom na link 'Login'.

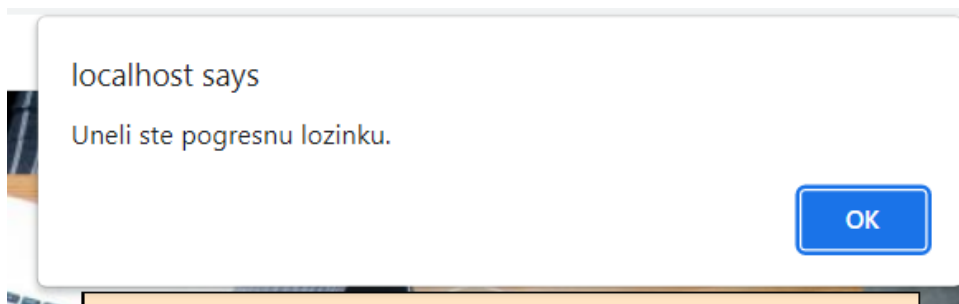
Aplikacija ne dozvoljava korisniku da se registruje 2 puta sa istim emailom i u tom slucaju prikazuje poruku o tome.



Login strana:



Ukoliko korisnik unese pogresne podatke, prikazuje se poruka o tome.



Ukoliko korisnik nema vec otvoren nalog, postoji opcija prebacivanja na stranicu za registraciju klikom na link 'Register'.

Nakon uspesne prijave prikazuje se tabela svih zakazanih radionica.

Name	Organizer	Date	Slots	Category	Presentation	Duration	Actions
CS101	Nina	2022-03-24	1/10	Web	Aplikacije	2	odjavi se
CS102	Nina	2022-03-24	0/20	Java	RMI	1	prijavi se
CS103	Nina	2022-03-25	0/15	Dizajn	Graficki	1	prijavi se
CS104	Korisnik	2022-03-26	0/10	Dizajn	UI	2	izmeni obrisi
CS105	Korisnik	2022-03-27	0/12	Web	Html	1	izmeni obrisi
	Korisnik	mm/dd/yyyy		Ri			dodaj

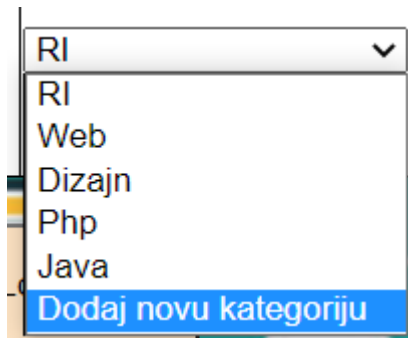
Za svaku radionicu se na pocetku prikazuje prezentacija ciji se naziv i trajanje u casovima prikazuje u tabeli.

Ukoliko je korisnik organizator nekih radionica, ima mogucnost izmene i brisanja istih izborom dugmeta 'izmeni' ili 'obrisi' iz kolone 'Actions'.

Svaki korisnik se moze prijaviti za bilo koju radionicu (osim onih ciji je organizator) ili se odjaviti ukoliko je odustao.

Svi korisnici imaju mogucnost dodavanja (organizovanja) novih radionica pri cem u je potrebno navesti naziv radionice, ime organizatora, broj slobodnih mesta, datum odrzavanja, kategoriju za koju je radionica vezana, naziv i trajanje prezentacije i kliknuti na dugme 'Dodaj'.

Takodje, moguće je dodati i novu kategoriju klikom na opciju 'Dodaj kategoriju' iz padajućeg menija.



Postoji informacija o tome koliko je mesta vec zauzeto za svaku radionicu.

Korisnik se u svakom trenutku moze odjaviti klikom na dugme 'Logout'.