

# SISTEMA GESTION DE COMPRA PARA LA EMPRESA “DASA PY”



## **ALUMNA:**

GIANINA ARACELI PAREDES AYALA

Manual de Usuario presentado a la Facultad de  
Tecnología Informática, de la Universidad  
Tecnológica Intercontinental para la  
aprobación de la etapa de:

## **PROGRAMACION**

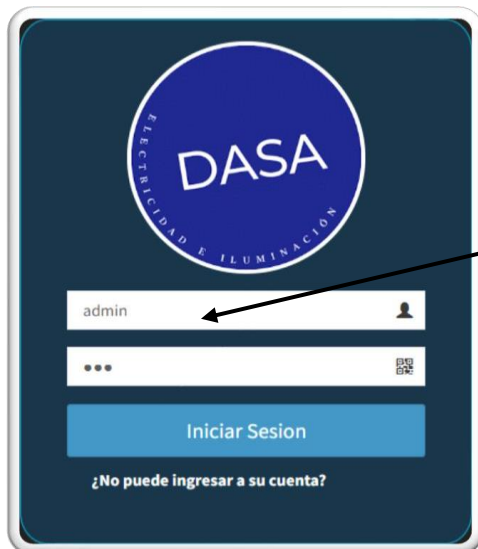
Fernando de la Mora-Paraguay

Noviembre, 2022

## INDICE

ACCESO AL SISTEMA.....	3
MENU PRINCIPAL .....	3
BOTONES DE CABECERA.....	4
MENUS DESPLEGABLES.....	4
Referenciales.....	5
Productos.....	5
Empleado.....	7
Compras.....	8
Pedido de compras .....	8
Presupuesto.....	10
Orden de compra. ....	12
Compras. ....	14
Nota de debito.....	16
Nota de Credito .....	18
Nota de Remisión.....	20
Configuraciones.....	23
Ajustes .....	23
Stock.....	23
Usuarios.....	23
Informes.....	26
Referenciales. ....	26
Compras. ....	27

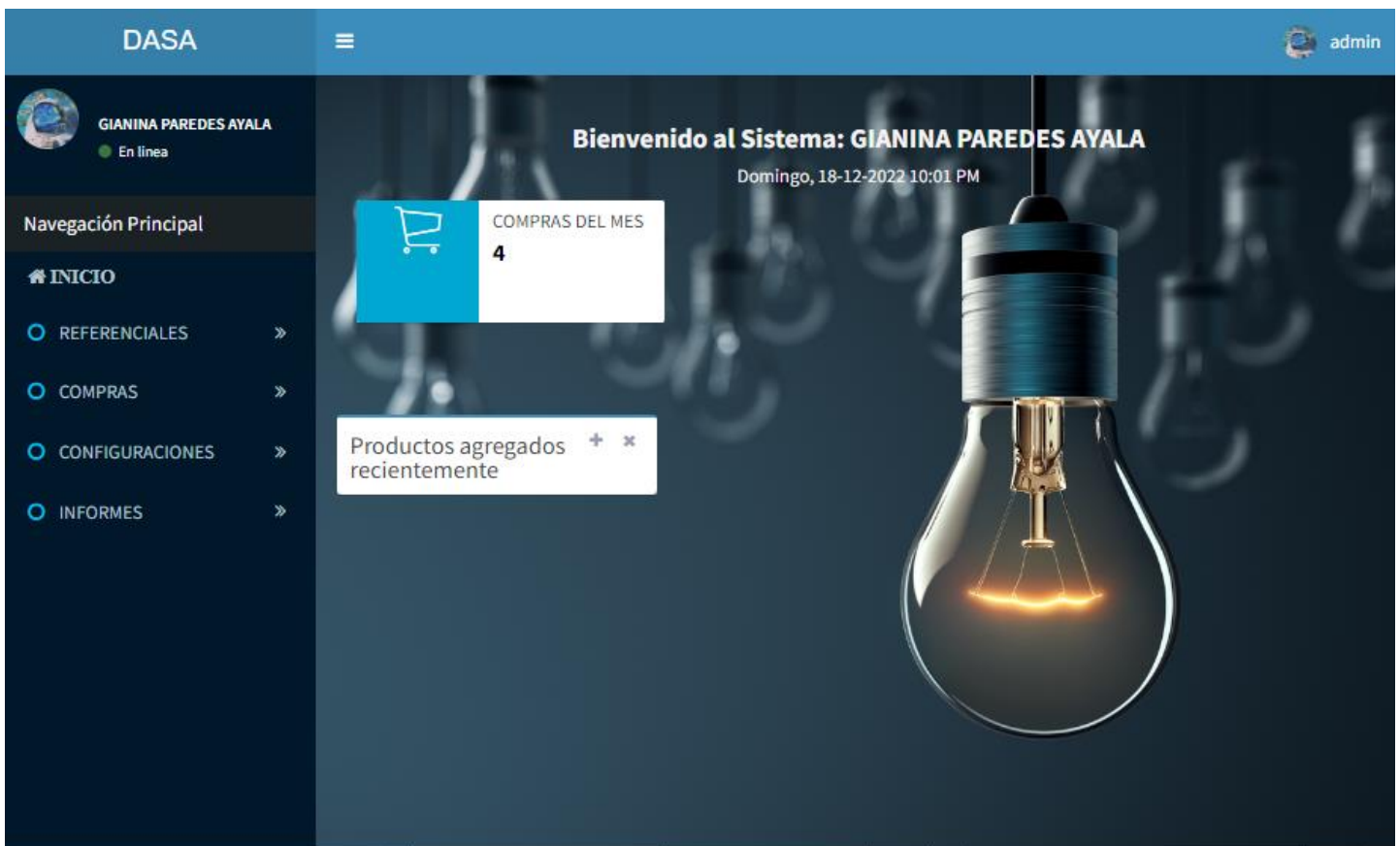
## ACCESO AL SISTEMA



Para ingresar al sistema primeramente deberá ingresar su Nick de usuario y contraseña. Los campos no podrán dejarse en blanco

Para ingresas al sistema primeramente deberá ingresar su Nick de usuario y contraseña. Los campos no podrán dejarse en blanco

## MENU PRINCIPAL



Al logearse correctamente se ingresará a la siguiente página, la cual corresponde al Menú principal. La misma consta de botones y menús desplegables para movilizarse dentro del sistema

## BOTONES DE CABECERA

El botón ayuda, lo redirigirá a un pdf del manual de ayuda



En la parte de la derecha de la cabecera del menú usted encontrara un botón donde se encuentra la información relacionada al usuario conectado, además de dos botones extras

El botón de Salir lo deslogueara del sistema

## MENUS DESPLEGABLES

El menú desplegable contiene **Referenciales** donde están todos los datos estáticos, **Compras** donde se realizan los procesos de Compra



Al ingresar a cualquiera de los ítems, este se desplegará y mostrará todos los **archivos** o también llamados procesos con los que cuenta dicho ítem.

## Referenciales

## Productos

Buscador

Botón agregar

Botón imprimir

Botón editar

Botón borrar

#	Producto	Marca	Tipo	Unidad	Impuesto	P. Costo	P. venta	Codigo B	Imagen	Acciones
6	CINTA	ELEKTRON	INSUMOS	GRAMOS	IVA 5%	20000	52000	8878		
7	CABLE	PHILIPS	INSUMOS	GRAMOS	IVA 5%	15000	51000	8878		
8	FOCO	ELEKTRON	INSUMOS	GRAMOS	IVA 10%	10000	11000	7894		
9	LAMPARA	ELEKTRON	INSUMOS	GRAMOS	IVA 5%	5000	6000	4789		
10	LED	ELEKTRON	INSUMOS	GRAMOS	IVA 5%	8000	9000	1111		

## Boton Agregar

+ Agregar Producto

Cod. de barra

Marcas

Tipo de producto

Unidad de medida

Impuesto

Descripcion

Precio compra

Precio venta

Imagen  Ninguno...vo selec.

Los botones azules permiten agregar un nuevo registro, de acuerdo a su necesidad.

Al presionar el botón **agregar**, se abre la siguiente página. Se deberá cargar los campos solicitados para que el registro sea exitoso, y presionar **registrar**, si ocurre un error, el sistema emitirá un mensaje de advertencia y deberá modificar los campos

Dirige a la página anterior



Registrar

## DASA SYSTEM

### Botón editar

Medical Productos

Codigo de Barras	664864
Marcas	ELEKTRON
Tipo de producto	INSUMOS
Unidad de medida	5 VOLTIOS
Impuesto	IVA 5%
Descripcion	KDUBODUBU
Precio compra	20000
Precio venta	250000
Imagen	<input type="button" value="Seleccionar archivo"/> Ning...elec.

Al presionar el botón **editar** se abre la siguiente página. Usted visualizará los datos del ítem seleccionado y modificará los datos a su gusto, para realizar los cambios deberá presionar el botón **modificar**

### Botón\_borrar

Codigo de barras	664864
Marcas	ELEKTRON
Tipo de producto	INSUMOS
Unidad de medida	5 VOLTIOS
Impuesto	IVA 5%
Descripcion	KDUBODUBU
Precio compra	20000
Precio venta	250000
Imagen	<input type="button" value="Seleccionar archivo"/> Ning...elec.

Al presionar el botón **borrar** se abre la siguiente página. Usted visualizará los datos del ítem seleccionado en modo lectura. Al presionar el botón **borrar** el ítem seleccionado será borrado del sistema.

## Empleado

Buscador    Imprimir    Agregar

Nombre	Apellido	Cedula	Cargo	sucursal	Acciones
GIANINA	PAREDES	54544574	ADMINISTRADOR	CENTRAL	 

Editar    Inhabilitar

## Botón agregar.

+ Agregar Empleado

Cedula de identidad: 658842 - JOSE BENITEZ

Cargo: ADMINISTRADOR

Sucursal: CENTRAL

Registrar

Al presionar el botón **agregar** se abre la siguiente página. Se deberá cargar los campos solicitados, para que el registro sea exitoso y presionar **registrar**, si ocurre un error el sistema emitirá un mensaje y deberá modificar los campos.

## Botón Inhabilitar

+ Inhabilitar Empleado

Persona: 54544574

Cargo: ADMINISTRADOR

Sucursal: CENTRAL

Inhabilitar

Al presionar el botón **inhabilitar** se abrirá la siguiente página. Usted visualizará los siguientes ítems en modo lectura. Al presionar el botón **inhabilitar** el ítem seleccionado quedará inhabilitado en el sistema.

## Botón editar

+ Agregar Empleado

Cedula de identidad: 658842 - JOSE BENITEZ

Cargo: ADMINISTRADOR

Sucursal: CENTRAL

Registrar

Al presionar el botón **editar** se abrirá la siguiente página. Usted visualizará los datos del ítem y modificará de acuerdo a su gusto. Para finalizar dicha modificación deberá presionar el botón **registrar**. En caso de un error el sistema emitirá un mensaje de alerta

## Compras.

## Pedido de compras

Buscador de pedidos

Agregar

Anular

Detalles

#	Fecha	Usuario	Observacion	Estado	Acciones
1	Miércoles,14 de Diciembre del 2022	admin	PANELES	CONFIRMADO	
2	Miércoles,14 de Diciembre del 2022	admin	PEDIDO DE CABLE	ACTIVO	

Al presiona en el menú desplazable el ítem de pedidos, le aparecerá la siguiente pagina en el cual se puede observar los pedidos existentes

## Botón agregar.

Al presionar el botón agregar se abre la siguiente página donde se registra un nuevo pedido

+ Agregar Pedido

Codigo de pedido: 10

Fecha: 19-12-2022

Usuario: admin

Observacion:

Pata confirmar dicho pedido se debe presionar el botón **registrar**.

Registrar

## Botón confirmar

Para confirmar deberá presionar el botón el cual le abra la siguiente pagina

¿Desea confirmar el pedido N°2 ?

Confirmar

Cancelar

Al presionar el botón **confirmar** el pedido quedara confirmado. En caso contrario se puede presionar el botón **cancelar**.



## DASA SYSTEM

### Detalle de pedidos

En la siguiente página se puede ver el detalle del pedido

Cabecera del pedido

Botón que permite quitar ítems del pedido

Los ítems ingresados en el pedido

Ingreso de nuevos ítems

**Pedidos de Compras - Detalle**

**Cabecera**

#	Fecha	Usuario	Observacion	Estado
2	Miércoles, 14 de Diciembre del 2022	admin	PEDIDO DE CABLE	ACTIVO

**Detalles Items**

Producto	Deposito	Cantidad	Acciones
KDUBODUBU	DEPOSITO ILUMINACION	150	

**Agregar Items**

Deposito:

Producto:

Cantidad:

### Botón Anular

Al presionar el botón se abrirá la siguiente pagina

Anular Pedido

Al presionar el botón **anular** el pedido quedara anulado y sin validez

**Codigo de Pedido**

**Fecha**

**Usuario**

**Observacion**

## Presupuesto

Buscador de presupuesto      Agregar

#	Pedido	Fecha	Proveedor	Validez	Total presupuesto	Estado	Acciones
1	1   2022-12-14   PANELES	Miércoles,07 de Diciembre del 2022	INPACO	Jueves,15 de Diciembre del 2022	240000	CONFIRMADO	 

Anular  
Detalles

Al presiona en el menú desplazable el ítem de presupuesto, le aparecerá la siguiente página en el cual se puede observar los presupuestos existentes.

Botón Agregar.

Al presionar el botón agregar se abre la siguiente página donde se registra un nuevo presupuesto.

Pedido: 1 | PANELES

Proveedor: INPACO

Fecha: 19/12/2022

Validez: 19/12/2022

Detalles De Pedido

Producto	Deposito	Cantidad
CARGADOR DE PANEL	DEPOSITO ILUMINACION	2
PANELES SOLARES 10v	DEPOSITO ILUMINACION	21

Registrar    Cerrar

Al presionar el botón **agregar** se abre la siguiente página. Se deberá cargar los campos solicitados, para que el registro sea exitoso y presionar **registrar**, si ocurre un error el sistema emitirá un mensaje y deberá modificar los campos.

Detalles del pedido seleccionado.

Botón confirmar.

Para confirmar deberá presionar el botón el cual le abra la siguiente pagina

¿Desea confirmar el presupuesto N° 2?

Confirmar    Cancelar

Al presionar el botón **confirmar** el presupuesto quedara confirmado. En caso contrario se puede presionar el botón **cancelar**.

## DASA SYSTEM


### Detalles de presupuesto

En el detalle de presupuesto se puede visualizar la cabecera del presupuesto y los detalles de del pedido al cual se asociará un nuevo presupuesto

Presupuesto - Detalle						
Cabecera						
#	Pedido	Fecha	Empleado	Proveedor	Total	Estado
3	7   PRUEBAS	Viernes,16 de Diciembre del 2022	GIANINA PAREDES AYALA	ELECTROPAR	45000	ACTIVO
Detalles Items						
Producto	Deposito	Cantidad	Precio	subtotal	Acciones	
CARGADOR DE PANEL	DEPOSITO ILUMINACION	1	12000	12000	\$	
CARGADOR PANELAMARILLO	DEPOSITO ILUMINACION	1	15000	15000	\$	
PANELES SOLARES 5v	DEPOSITO ILUMINACION	1	18000	18000	\$	

El botón **modificar precio**, permitirá colocar un nuevo precio, el cual es adquirido del proveedor que nos entrego dicho presupuesto en base a los productos solicitados

Botón anular.

Al presionar el botón  se abrirá la siguiente pagina

¿Desea anular el presupuesto N° 1?

Anular

Cancelar

Al presionar el botón **anular** el pedido quedara anulado y sin validez

## Orden de compra.

Buscador de Ordenes

Agregar

#	N° pedido	N° presupuesto	Fecha	Usuario	Proveedor	Total	Estado	Acciones
2			Miércoles,14 de Diciembre del 2022	admin	ELECTROPAR	60000	ACTIVO	
3			Miércoles,14 de Diciembre del 2022	admin	INPACO	1033000	EN USO	

Al presiona en el menú desplazable el ítem de Orden de compra, le aparecerá la siguiente página en el cual se puede observar las ordenes existentes.

## Botón Agregar.

Al presionar el botón agregar se abre la siguiente página donde se registra una nueva orden de compra

+ Agregar Orden de Compra

Codigo de Orden: 26

Fecha: 19-12-2022

Usuario: admin

Proveedor: INPACO

☒ Pedido

Pedido: 2022-12-14 | PANELES

La compra puede ser con pedido, o con presupuesto

Al presionar el botón **agregar** se abre la siguiente página. Se deberá cargar los campos solicitados, para que el registro sea exitoso y presionar **registrar**, si ocurre un error el sistema emitirá un mensaje y deberá modificar los campos.

Detalles del pedido seleccionado.

Detalles De Pedidos

Producto	Deposito	Cantidad	Precio	Subtotal
CARGADOR DE PANEL	DEPOSITO ILUMINACION	2	12000	12000
PANELES SOLARES 10v	DEPOSITO ILUMINACION	21	20000	2000000

## Botón confirmar.

Para confirmar deberá presionar el botón el cual le abra la siguiente pagina

¿Desea confirmar la Orden de Compra N°12 ?

Confirmar Cancelar

Al presionar el botón **confirmar** la orden quedara confirmado. En caso contrario se puede presionar el botón **cancelar**.

## DASA SYSTEM

Detalles de orden de compras.

En el detalle de orden de compras se puede visualizar la cabecera de la orden y los detalles de la orden (si la orden es en base a un pedido o presupuesto también aparecerá una tabla con los detalles de dicho pedido o presupuesto )

Cabecera				
#	Fecha	N° Pedido	Proveedor	Total
26	Lunes,19 de Diciembre del 2022	1	INPACO	2030000

Detalles de Pedido				
Producto	Deposito	Cantidad	Prec Unit.	Subtotal
CARGADOR DE PANEL	DEPOSITO ILUMINACION	2	12000	12000
PANELES SOLARES 10v	DEPOSITO ILUMINACION	21	20000	2000000

Detalles del presupuesto seleccionado

Detalles Orden de Compras				
Producto	Deposito	Cantidad	Precio	Acciones
PANELES SOLARES 5v	DEPOSITO ILUMINACION	1	18000	

Detalles nuevos agregados a la orden de compra

Quita el producto del detalle

Agrega nuevos ítems

Agregar Items

Deposito:

Producto:

Precio:

Cantidad:

Subtotal:

Agregar

Botón anular.

Al presionar el botón se abrirá la siguiente pagina

¿Desea anular la Orden n° 24?

Al presionar el botón **anular** el pedido quedara anulado y sin validez





## Compras.

Agregar

Buscador de Compras

Compras

Buscar por código/proveedor...

#	N° Orden	Fecha	Proveedor	Nro. factura	Tímbrado	Condicion	Iva total	Total compra	Acciones
✓ 1		Lunes, 14 de Noviembre del 2022	INPACO	46486	7584	CONTADO	4000	84000	 factura  Detalles
✓ 2	2	Miércoles, 14 de Diciembre del 2022	ELECTROPAR	494684	64488	CREDITO	3618	2092000	 factura  Detalles

Al presiona en el menú desplazable el ítem de Compra, le aparecerá la siguiente página en el cual se puede observar las compras existentes.

Botón Agregar.

Al presionar el botón agregar se abre la siguiente página donde se registra una nueva compra

Al presionar el botón **agregar** se abre la siguiente página. Se deberá cargar los campos solicitados, para que el registro sea exitoso y presionar **registrar**, si ocurre un error el sistema emitirá un mensaje y deberá modificar los campos.

La compra puede ser con o sin órdenes de compra

Detalles de la orden de compra

Código de compra	34
Fecha	2022-12-19
Nro. de factura	FORMATO: 000-000-0000000
Tímbrado	INSERTE 8 DIGITOS
Validez timbrado	19/12/2022
Condicion	CONTADO
Cant. cuota	1
Intervalo	30
Proveedor	INPACO
<input checked="" type="checkbox"/> Orden de compra	
Orden de compra	24   2022-12-17

Producto	Deposito	Cantidad	Precio	Subtotal
CARGADOR DE PANEL	DEPOSITO ILUMINACION	2	15000	30000
KDUBODUBU	DEPOSITO ILUMINACION	1	20000	20000
PANELES SOLARES 10v	DEPOSITO ILUMINACION	21	10000	210000

**Registrar**

## DASA SYSTEM

Botón confirmar.

Para confirmar deberá presionar el botón  el cual le abra la siguiente pagina

¿Desea confirmar la Compra N° 4 ?

 Confirmar

 Cancelar

Al presionar el botón **confirmar** la compra quedara confirmada. En caso contrario se puede presionar el botón **cancelar**.

Detalles de compras.

En el detalle de compras se puede visualizar la cabecera de la compra y los detalles de la misma (si la compra es en base una orden también aparecerá una tabla con los detalles de dicha orden)

Cabecera

#	Fecha	N° Orden	Proveedor	Iva Total	Total
8	Miércoles,16 de Noviembre del 2022	16	ELECTROPAR	1285	75000

Detalles de Orden

Producto	Deposito	Cantidad	Prec Unit.	Subtotal	Iva 5	Iva 10	Exentas	Acciones
CARGADOR PANELAMARILLO	DEPOSITO ILUMINACION	3	15000	45000	714	0	0	...

Detalles de la orden de compra seleccionado

Detalles de Compras

Producto	Deposito	Cantidad	Precio	Acciones
CARGADOR DE PANEL	DEPOSITO ILUMINACION	1	12000	<div></div>
PANELES SOLARES 5v	DEPOSITO ILUMINACION	1	18000	<div></div>

Detalles de la orden de compra seleccionado

Detalles nuevos agregados a la compra

Agrega nuevos ítems

Agregar Items

Deposito

Producto

Precio

Cantidad

Subtotal

 Agregar

Quita el producto del detalle





Botón confirmar.

Para confirmar deberá presionar el botón  el cual le abrira la siguiente pagina


¿Desea confirmar la Nota de debito N° 3 ?

Confirmar
Cancelar

Al presionar el botón **confirmar** la compra quedara confirmada. En caso contrario se puede presionar el botón **cancelar**.

### Detalles de Nota debito

En el detalle de Nota debito se puede visualizar la cabecera de la Nota y los detalles de la misma (también los detalles de la compra a la cual se asociará dicha nota)

Cabecera 
←

#	Fecha	N° Compra	Factura	Proveedor	Iva Total	Total
3	Jueves, 15 de Diciembre del 2022	1	46486	INPACO	0	10

Detalles de Compra

Producto	Deposito	Cantidad	Prec Unit.	Subtotal	Iva 5	Iva 10	Exentas
CARGADOR DE PANEL	DEPOSITO ILUMINACION	2	12000	24000	1143	0	0
PANELES SOLARES 10v	DEPOSITO ILUMINACION	3	20000	60000	0	2857	0

Detalles de la compra seleccionada

Detalles de Nota Debito

Motivo	Producto	Deposito	Cantidad	Precio	Otros pagos	Acciones
Delivery	-	-	-	-	10	<span style="background-color: #dc3545; color: white; padding: 2px 5px; border-radius: 3px;">✕</span>

Detalles nuevos agregados a la nota

Agregar Items

Motivo


Pago extra

☐ Agregar producto

Quita el producto del detalle



Agrega nuevos ítems

Botón anular.

Al presionar el botón  se abrirá la siguiente página. Para realizar la anulación primeramente deberá ingresar el código de 6 dígitos para permitir dicha anulación.

¿Desea anular la Nota de debito N° 3?

Ingrese la contraseña de anulacion\*








Al presionar el botón **anular** el pedido quedará anulado y sin validez

## Nota de Credito

Buscador de Nota Crédito

Agregar

 Nota de Credito

#	Compra N°	Proveedor	N° Factura	Fecha	Total	Iva total	Acciones
 1	1	INPACO	46486	Jueves,15 de Diciembre del 2022	36000	1714	
 2	1	INPACO	46486	Jueves,15 de Diciembre del 2022	0	0	

Al presionar en el menú desplazable el ítem de Nota crédito, le aparecerá la siguiente página en el cual se puede observar las notas existentes.

Detalles

Botón Agrega

Al presionar el botón agregar se abre la siguiente página donde se registra una nueva nota

+ Agregar Nota de Credito

Cod. Nota Credito


Fecha

Fecha Nota Credito

Motivo

Seleccionar Factura de Compra

Detalles de la compra


Detalles De Compras 

Producto	Deposito	Cantidad	Precio
CARGADOR DE PANEL	DEPOSITO ILUMINACION	1	12000

Registrar

Al presionar el botón **agregar** se abre la siguiente página. Se deberá cargar los campos solicitados, para que el registro sea exitoso y presionar **registrar**, si ocurre un error el sistema emitirá un mensaje y deberá modificar los campos.

Botón confirmar.

Para confirmar deberá presionar el botón  el cual le abrira la siguiente pagina



¿Desea confirmar la Nota de Credito N° 2 ?

Confirmar
Cancelar


Al presionar el botón **confirmar** la compra quedara confirmada. En caso contrario se puede presionar el botón **cancelar**.

### Detalles de Nota crédito


En el detalle de Nota credito se puede visualizar la cabecera de la Nota y los detalles de la misma (también los detalles de la compra a la cual se asociará dicha nota)

 Cabecera 

#	Fecha	N° Compra	Factura	Proveedor	Iva Total	Total
2	Jueves,15 de Diciembre del 2022	1	46486	INPACO	571	12000

 Detalles de Compra

Producto	Deposito	Cantidad	Prec Unit.	Subtotal	Iva 5	Iva 10	Exentas
CARGADOR DE PANEL	DEPOSITO ILUMINACION	2	12000	24000	1143	0	0
PANELES SOLARES 10v	DEPOSITO ILUMINACION	3	20000	60000	0	2857	0


 Detalles de Nota Credito

Producto	Deposito	Cantidad	Precio	Acciones
CARGADOR DE PANEL	DEPOSITO ILUMINACION	1	12000	<span style="background-color: #dc3545; color: white; padding: 2px 5px; border-radius: 3px;">✕</span>

**Detalles nuevos agregados a la nota**

**Agrega nuevos ítems**

**Quita el producto del detalle**

 Agregar Items

Deposito: DEPOSITO ILUMINACION


Producto: Seleccionar al menos un producto

Precio: 0

Cantidad: 1

Subtotal: 0

+ Agregar

 Agregar Items

Deposito: DEPOSITO ILUMINACION

Producto: Seleccionar al menos un producto


Precio: 0

Cantidad: 1

Subtotal: 0

+ Agregar



Botón anular.

Al presionar el botón  se abrirá la siguiente página. Para realizar la anulación primeramente deberá ingresar el código de 6 dígitos para permitir dicha anulación.


¿Desea anular la Nota de Credito N° 3?

Ingrese la contraseña de anulación\*

Al presionar el botón **anular** el pedido quedará anulado y sin validez



 

## Nota de Remisión

 Nota de Remision

Buscador de Nota Remisión

Agregar


#	Suc. Destino	Conductor	Vehiculo	Fecha Inicio	Fecha Fin	Acciones
 1	SUCURSAL 2	DERICK KLASSEN	mercedes 45454	Jueves,15 de Diciembre del 2022		

Al presionar en el menú desplazable el ítem de Nota remisión, le aparecerá la siguiente página en el cual se puede observar las notas existentes.

Detalles

Botón Agrega

Al presionar el botón agregar se abre la siguiente página donde se registra una nueva nota

 Registrar Nota de Remision

Cod. Nota Remision

Fecha

Tímbrado

Seleccionar Chofer

Vehiculo

Sucursal de Destino

Motivo de traslado

Al presionar el botón **agregar** se abre la siguiente página. Se deberá cargar los campos solicitados, para que el registro sea exitoso y presionar **registrar**, si ocurre un error el sistema emitirá un mensaje y deberá modificar los campos.



Botón confirmar.

Para confirmar deberá presionar el botón  el cual le abra la siguiente pagina

¿Desea confirmar la Nota de Remision N° 5 ?

✔ Confirmar
✖ Cancelar

Al presionar el botón **confirmar** la compra quedara confirmada. En caso contrario se puede presionar el botón **cancelar**.

### Detalles de Nota Remisión

En el detalle de Nota Remisión se puede visualizar la cabecera de la Nota y los detalles de la misma.

📄 Cabecera ←

#	Suc. Destino	Conductor	Vehiculo	Fecha Inicio	Estado
5	SUCURSAL 2	DERICK KLASSEN	mercedes 45454	2022-12-17 02:12:00	ACTIVO

📄 Detalles de Nota de Remision

Producto	Deposito	Cantidad	Destino	Acciones
CARGADOR DE PANEL	DEPOSITO ILUMINACION	1	DEPOSITO SEGUNDO PISO	<span style="background-color: #dc3545; color: white; padding: 2px 5px; font-size: 0.8em;">✖</span>

📄 Agregar Items

Deposito DEPOSITO ILUMINACION

Producto

Cantidad 1

Dep. Destino DEPOSITO SEGUNDO PISO

+ Agregar


Quita el producto del detalle

Detalles nuevos agregados a la nota

Agrega nuevos ítems

## DASA SYSTEM

Botón anular.

Al presionar el botón  se abrirá la siguiente página. Para realizar la anulación primeramente deberá ingresar el código de 6 dígitos para permitir dicha anulación.

¿Desea anular la Nota de Credito N° 3?

Ingrese la contraseña de anulación\*

Anular

Cancelar



Al presionar el botón **anular** el pedido quedará anulado y sin validez

## Configuraciones


### Ajustes

Permite descontar cantidades en el stock en caso de que exista un motivo de ajuste

#### Vista general

Ajustes						
Codigo/ajuste...  						
#	Producto	Deposito	Motivo	Cantidad	Fecha	Usuario
1	CARGADOR DE PANEL	DEPOSITO ILUMINACION	ROBO	1	2022-07-02 00:00:00	admin

#### Agregar ajuste.



+ Registrar Ajuste

Fecha
19/12/2022 06:40

Producto
CARGADOR DE PANEL

Deposito
DEPOSITO ILUMINACION

Motivo
ROBO

Cantidad
1

Registrar

### Stock









Permite visualizar las cantidades de productos existentes en el stock distribuidos por deposito.

 STOCK

Buscar por deposito/producto...		
Producto	Deposito	Cantidad
CARGADOR DE PANEL	DEPOSITO SEGUNDO PISO	3

### Usuarios

#### Vista general

Listado de Usuarios						
Cod/user...  						
#	Empleado	Usuario	Cargo	Imagen	Estado	Acciones
1	GIANINA PAREDES AYALA	admin	ADMINISTRADOR		ACTIVO	 
2	JOSE AGUERO	josea	CHOFER		ACTIVO	 

agrega

Inhabilitar usuario

Permite agregar permisos de paginas





## DASA SYSTEM

### Agregar

Permite agregar un usuario nuevo

#### Registrar Usuario


Empleado	<input type="text"/>
Grupos	ADMINISTRADOR
Sucursal	SUCURSAL 1
Usuario	<input type="text"/>
Contraseña	<input type="password"/>
Imagen	<input type="button" value="Seleccionar archivo"/> Nir

### Inhabilitar

Deshabilita definitivamente a un usuario del sistema

Atencion!! X

### Permisos

Al presionar el botón  te dirige a la pagina de permisos en la cual se pueden registrar distintos permisos a dicho usuario.

Permisos de Usuarios ← +

Grupo: COMPRAS


PAIS

Consultar: SI

Insertar: SI

Actualizar: SI

Borrar: SI



Informes.

Referenciales.

En esta página se pueden revisar e imprimir los informes de distintos referenciales

Informes referenciales

Reportes

Pais

Empleados

Sucursal

Proveedor

Productos

PROVEEDORES POR CIUDAD

Ciudad

ASUNCION

En este caso se eligió los informes de proveedor por ciudad al presionar el botón imprimir se abre una nueva pagina con el archivo en formato pdf.

Informe referencial

Reporte de Proveedor				
Nombre	Ciudad	RUC	Direccion	Telefono
ELECTROPAR	ASUNCION	800562389	Calle palma	021589569

