

# Ръководство за провеждане на видео интервю

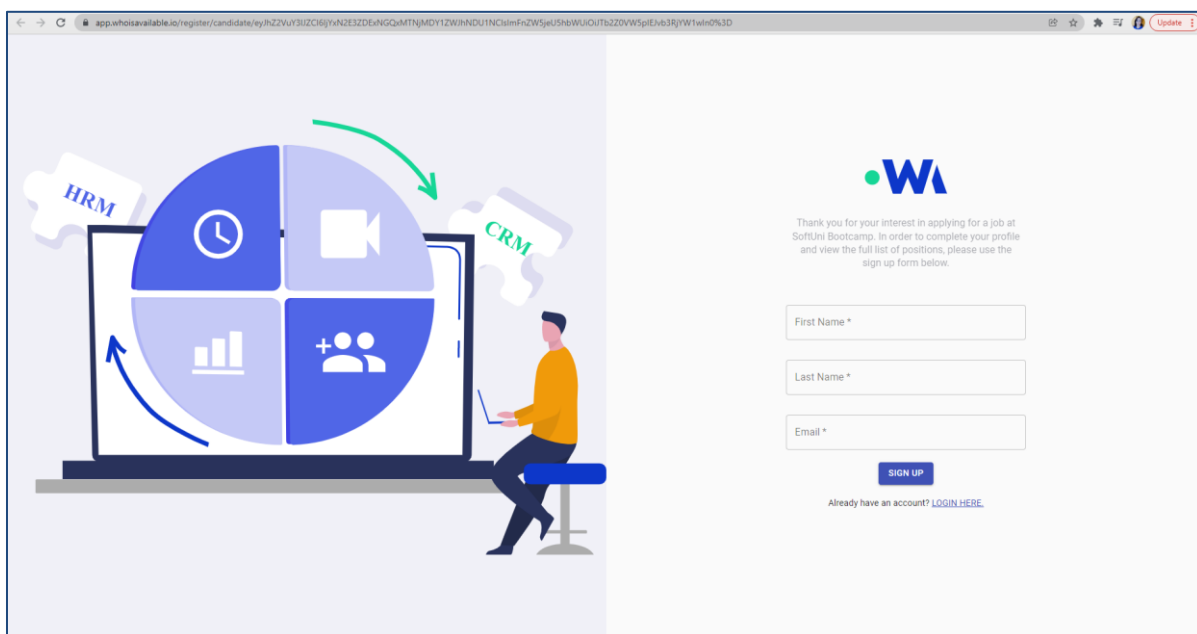
Този документ описва правилното осъществяване на видео интервю през платформата WIA.

## 1. Достъп до платформата

За да достъпите платформата трябва да кликнете на следния линк:

[Who Is Available](https://app.whoisavailable.io/register/candidate/eyJhZ2VvY3UzCjR9IyNlZ3ZDeXNGQmTNjMDY1ZWJhNDU1NC0lmFnZW5jeUShbWUjOUItb2Z0W5plEjE6b3RjYW1wInQ3OD)


След което ще достъпите страницата за регистрация:



## 2. Регистрация

За да се регистрирате в платформата, моля последвайте стъпките:

1. Попълнете вашите име, фамилия и коректен имейл в съответните полета, след което изберете бутон "SIGN UP":



Thank you for your interest in applying for a job at SoftUni Bootcamp. In order to complete your profile and view the full list of positions, please use the sign up form below.

First Name \*

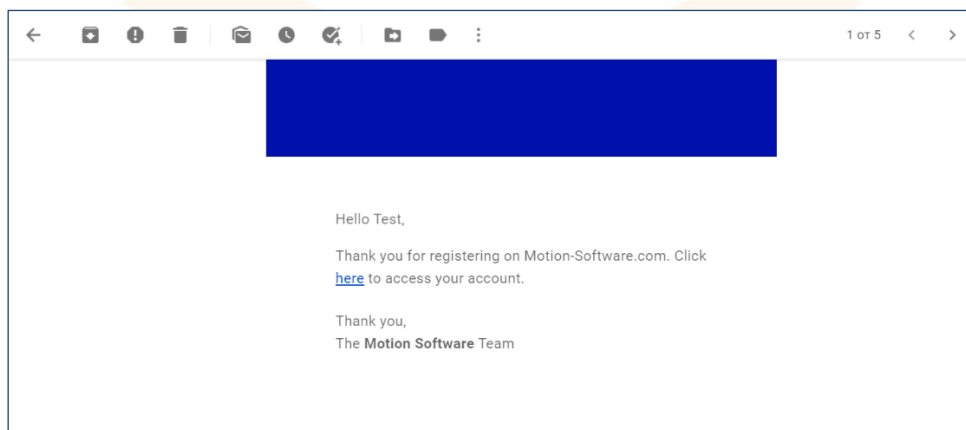
Last Name \*

Email \*

[SIGN UP](#)

Already have an account? [LOGIN HERE.](#)

2. На посочения имейл ще получите линк за потвърждение на регистрацията, който трябва да последвате:



3. След като последвате линка в имейла ще бъдете препратени до страницата за създаване на парола:

Set your password

Password \*

Confirm Password \*

[SET PASSWORD](#)

### 3. Настройка на профила

Преди да пристъпите към настройване на профила и провеждането на видео интервюто, трябва да се запознаете с "CANDIDATE ACCESS AGREEMENT" и да се съгласите с тях:

Login successful! X

## CANDIDATE ACCESS AGREEMENT

effective: April 1, 2020

Please read it carefully to acquaint yourself with your rights and obligations for using the Candidate Platform sections of <https://www.motion-software.com>.

### 1. ACKNOWLEDGEMENT AND ACCEPTANCE

This Privacy Policy is intended to describe how personal information is used and processed at Motion Software's website available at <https://www.motion-software.com> (hereinafter the Website). Motion Software is committed to protect your privacy. You can browse most of the Website without leaving any personal information, but sometimes we do need this kind of data to adequately respond to your requests. Motion Software guarantees that our activities are kept within the confines of this Policy. Please read the complete Privacy Policy Statement carefully.

By visiting and using the Website you accept the terms described below. Motion Software reserves the right to modify this statement and terms of use in the whole or in part at any time without any

### 7. CHANGES

Motion Software reserves the right to change, modify or otherwise update this Privacy Statement at any time. So we encourage you to review this privacy statement periodically to track the changes.

In line with GDPR we are collecting your personal information only to the extent necessary to fulfill precise and previously described purposes. We take care of your data and put in place security measures to keep them safe.

When we process your data you:

- Have the right to know about it.
- You have the right to access the information and have it rectified if necessary.
- You can object to the processing.
- You have the right not to be subject to automated decisions.

These rights, applicable to our services, are outlined in CHAPTER III, Rights of the data subject of the GDPR.

If you would like to exercise your data protection rights, please send us a written request either by email.

ACCEPT AND PROCEED

Следва кратък onboard за ползване на платформата, след което може да започнете с настройване на профила:

#### 1. Job Preferences

За да попълните данните си в тази секция, моля изберете от лявото меню "Job Preferences".

**a. Which of these jobs are you interested in?**

Кандидатите за SoftUni Bootcamp следва да изберат "Developer".

**b. Which of these technologies do you want to receive requests about?**

Моля изберете технологията, с която кандидатствате в SoftUni Bootcamp.

**c. What timezone would you like to work in?**

Тук е необходимо да изберете "Europe/Sofia".

**d. What's your desired monthly salary?**

За целите на кандидатстването на SoftUni Bootcamp няма да е от значение. Попълнете за бъдещи кандидатствания за работа (след края на SoftUni Bootcamp).

**e. What's the earliest date you'd be able to start a new project?**

Моля въведете стартовата дата на SoftUni Bootcamp – 10/01/2021.

Запазете промените!

The image displays two screenshots of the SoftUni Bootcamp 'Candidate Test' form. The top screenshot shows the 'Welcome to SoftUni Bootcamp' message and the 'What is your area of expertise?' section with 'Developer' selected. The bottom screenshot shows the 'How many years of professional experience do you have in that area?' section with '<1 year' selected, and the 'What timezone would you like to work in?' section with 'Europe/Sofia' selected. The 'SAVE PREFERENCES' button is highlighted in red.

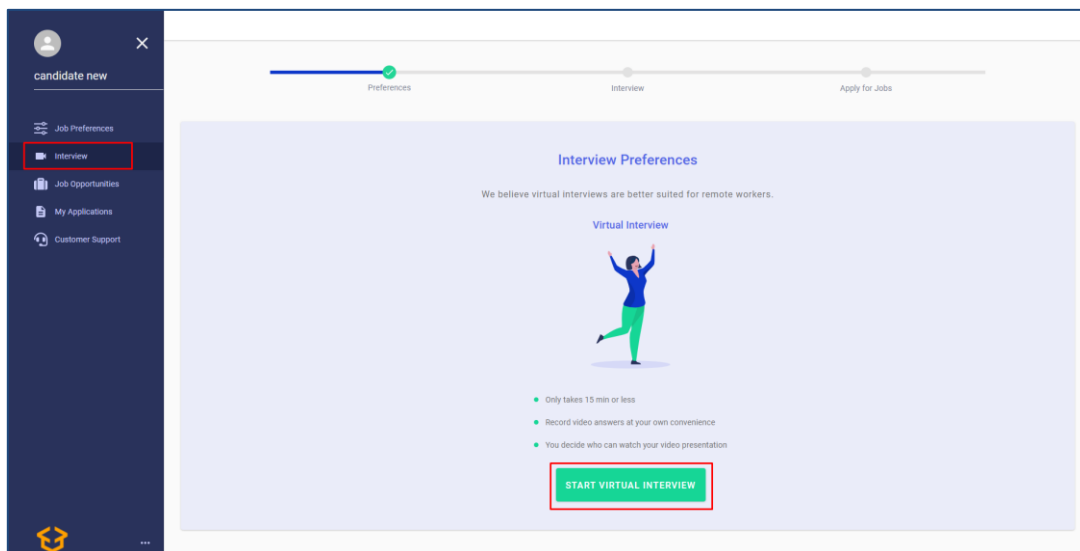
## 2. Video Interview

Следващата и последна стъпка е видео интервюто. Това е стъпка, която е есенциална за да може да кандидатствате в програмата SoftUni Bootcamp. За да я досъпите, моля изберете "Interview" от менюто в ляво.

**Важно! Въпросите във видео интервюто ще бъдат задавани на английски език. Ще може да отговаряте на английски или на български език!**

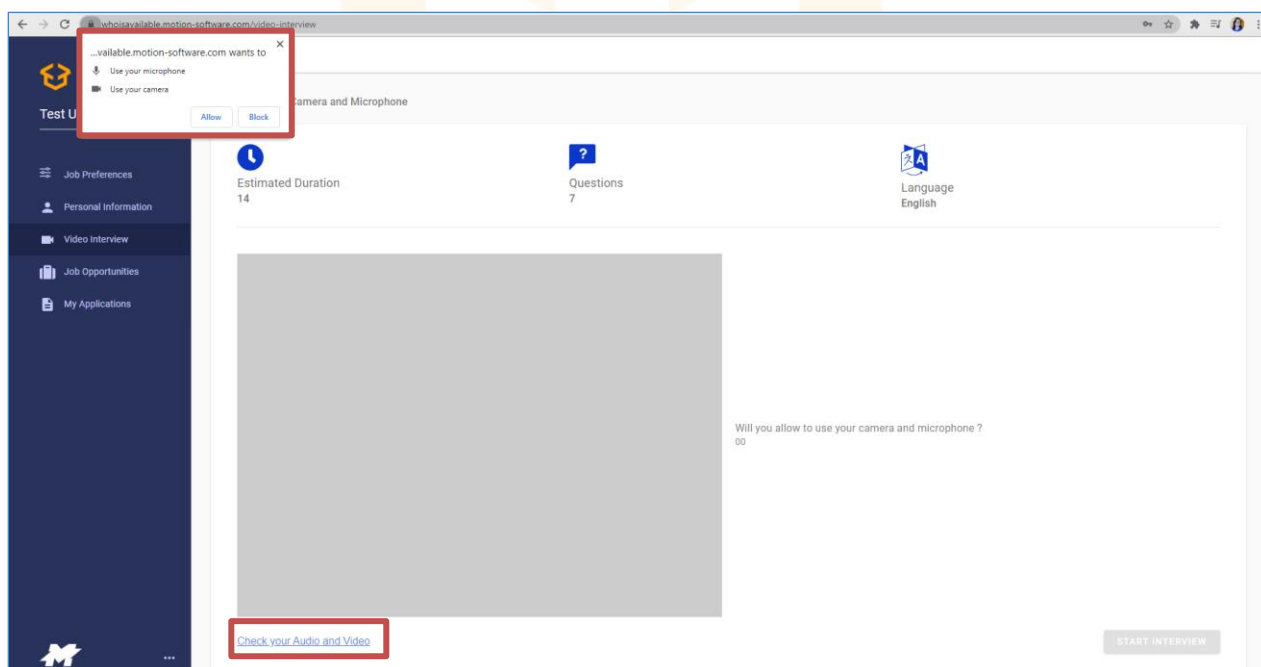
#### **а. Въведение**

След като изберете от менюто в ляво "Interview" ще ви се визуализира кратко въведение:



#### **б. Видео и аудио настройка и тест**

След това платформата ще Ви подсказе да тествате Вашите микрофон и камера. Разрешете ползването на камера и микрофон от WIA:

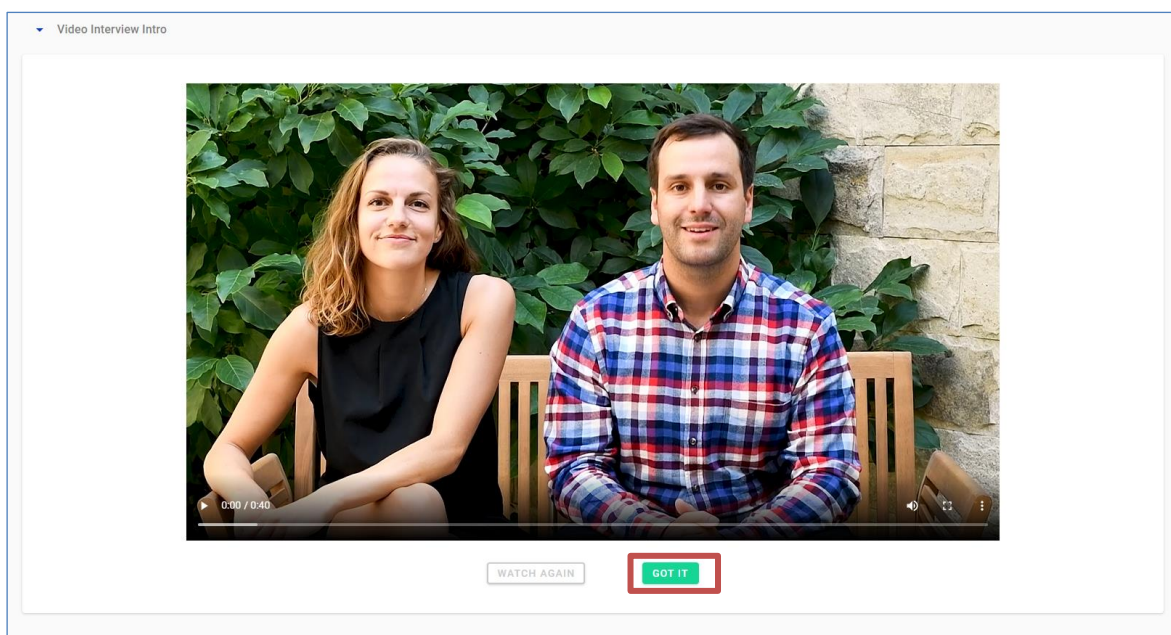


След това ще може да стартирате интервюто от бутон "START INTERVIEW":

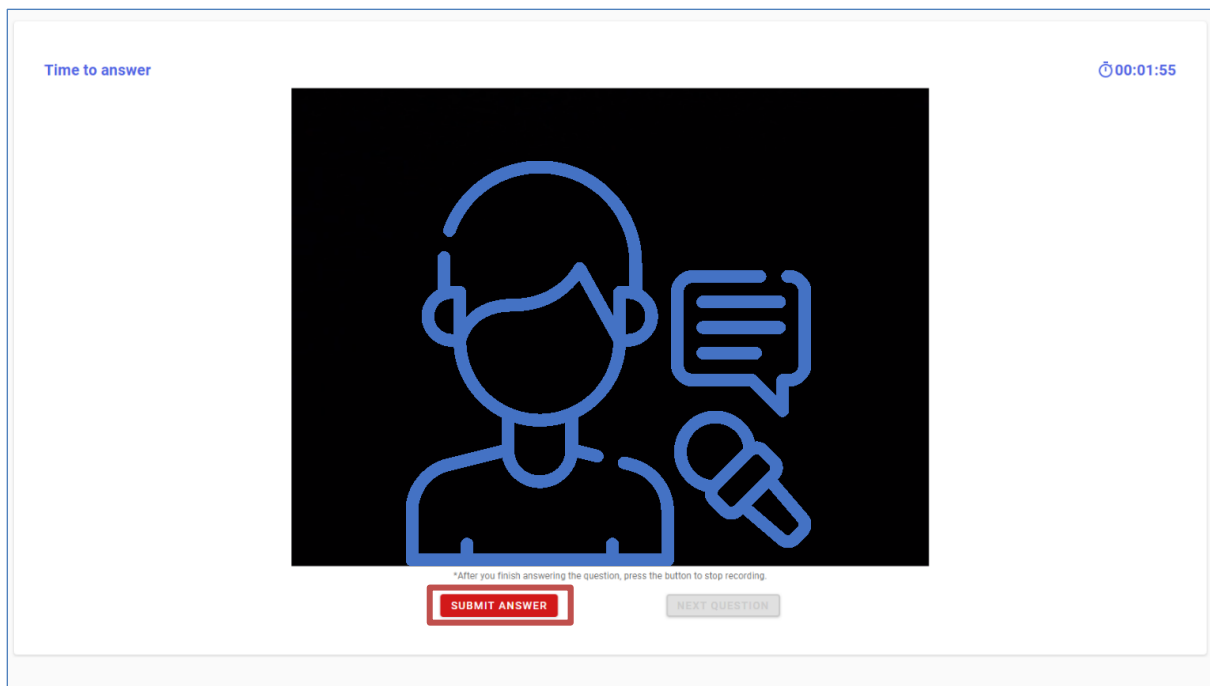
START INTERVIEW

### с. Стартиране на видео интервюто

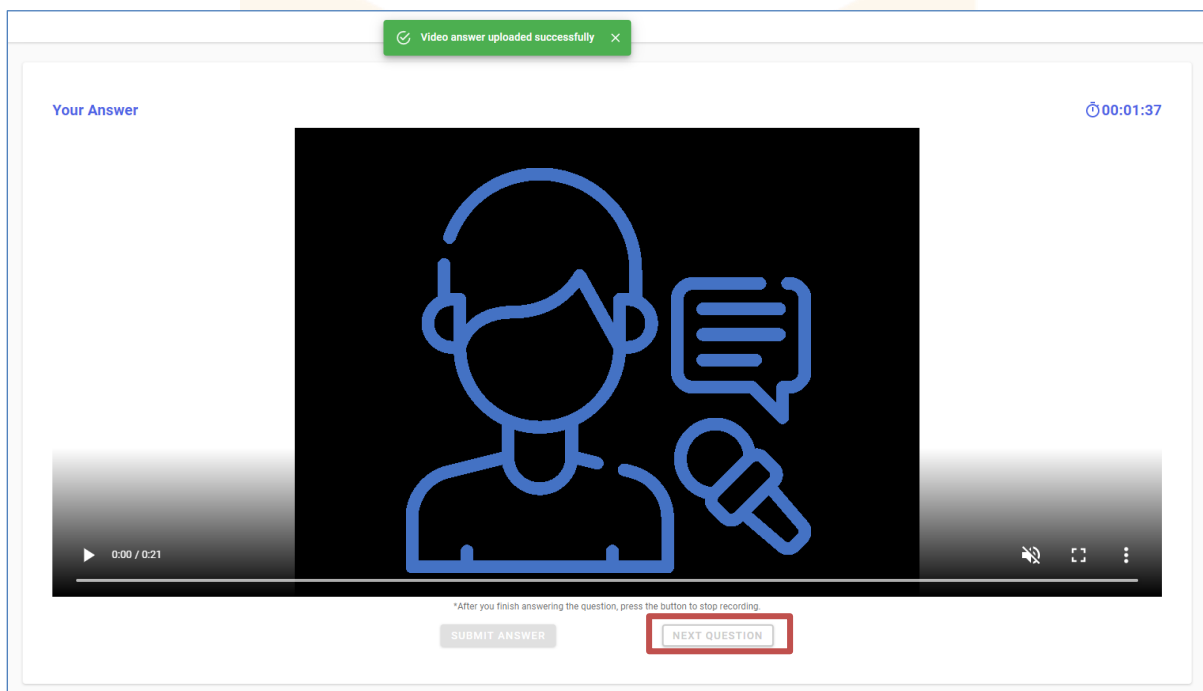
След натискане на бутона "START INTERVIEW" ще достъпите видео с кратко интро. След като го изгледате ще може да стартирате Вашето интервю от бутон "GOT IT":



Ще Ви бъдат зададени 7 персонални и технически въпроса. След като чуete конкретният въпрос, ще разполагате с 2 минути, за да отговорите на него. Няма да имате възможност да повторите отговора си. След като изтече времето за отговор на текущия въпрос той ще бъде запазен в платформата автоматично. Ако сте отговорили преди да изтекат 2 минути, може да спрете таймера и да запазите своя отговор като натиснете бутон "SUBMIT ANSWER":

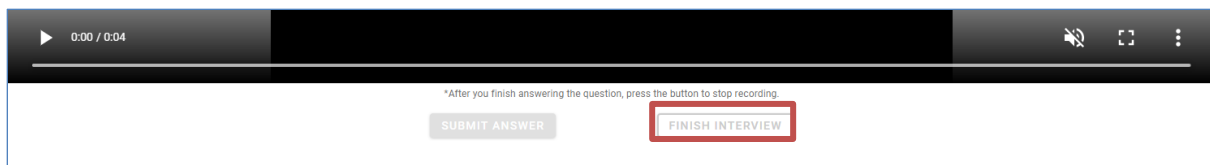


За да преминете към следващ въпрос, моля кликнете на бутон "NEXT QUESTION":



След всеки Ваш отговор на въпрос ще може да прегледате видеото си.

След последния отговор трябва да кликнете на бутон FINISH INTERVIEW, за да приключите провеждането на видео интервюто:



Ще имате достъп до всички видеа от отговорите на въпросите от интервюто си.

За всякакви технически проблеми относно платформата, моля свържете се със съпорт на имейл [hello@motion-software.com](mailto:hello@motion-software.com) или с администрацията на СофтУни на имейл [university@softuni.bg](mailto:university@softuni.bg)

