



คู่มือการใช้โปรแกรมฯ ฉบับผู้เสนอคำของบประมาณ

เสนอ

สำนักงานพัฒนา

จัดทำโดย

ศูนย์บริการวิชาการ

สถาบันบัณฑิตพัฒนบริหารศาสตร์

๑๓ มกราคม ๒๕๕๕

คำนำ

คู่มือการใช้โปรแกรมซอฟต์แวร์ฉบับนี้ เป็นผลผลิตหนึ่งของโครงการศึกษาเรื่อง “โครงการศึกษาเพื่อพัฒนาการวิเคราะห์ความเสี่ยงตามหลักธรรมาภิบาลของแผนงาน/โครงการสำคัญตามนโยบายรัฐบาล” ซึ่งคณะที่ปรึกษาด้านการพัฒนาระบบวิเคราะห์ความเสี่ยงตามหลักธรรมาภิบาล ศูนย์บริการวิชาการ สถาบันบัณฑิตพัฒนบริหารศาสตร์ร่วมกับสำนักงานงบประมาณจัดทำขึ้น เพื่อเป็นแนวทางในการใช้โปรแกรมซอฟต์แวร์ ตรวจสอบรายการ และปรับเกณฑ์การให้คะแนน (Score) เพื่อประเมินผลการวิเคราะห์ความเสี่ยงตามหลักธรรมาภิบาลของแต่ละแผนงาน/โครงการ

สำนักงานงบประมาณ

มกราคม ๒๕๕๕

คู่มือการใช้โปรแกรมฯ ฉบับผู้เสนอค่าของงบประมาณ

ระบบวิเคราะห์ความเสี่ยงตามหลักธรรมาภิบาล เป็นระบบที่ใช้ในการวิเคราะห์ความเสี่ยงของโครงการ เพื่อเสนอค่าของงบประมาณ โดยมีขั้นตอนในการใช้งานระบบวิเคราะห์ความเสี่ยงตามหลักธรรมาภิบาลดังต่อไปนี้

๑. เปิด Internet Explore เวอร์ชัน ๘ ขึ้นไป จากนั้นพิมพ์ URL : www.bb.go.th
๒. จากนั้น ระบบจะแสดงหน้า เข้าสู่ระบบวิเคราะห์ความเสี่ยงตามหลักธรรมาภิบาล

๓. จากนั้นกดปุ่ม ลงทะเบียน (ส่วนราชการ/รัฐวิสาหกิจ/หน่วยงานอื่น/จังหวัด/กลุ่มจังหวัด) เพื่อทำการลงทะเบียน ระบบจะแสดงหน้าจอเพื่อลงทะเบียน ดังรูป



สำนักประเมินผล

การวิเคราะห์ความเสี่ยงตามหลักธรรมาภิบาล ของแผนงาน/โครงการ

หน้าแรก

ติดต่อเรา

ลงทะเบียนผู้ใช้งาน

เลขที่บัตรประชาชน

ชื่อ(ภาษาไทย)(ไม่ต้องระบุคำนำหน้า)

นามสกุล(ภาษาไทย)

ชื่อ(ภาษาอังกฤษ)

นามสกุล(ภาษาอังกฤษ)

ที่อยู่หน่วยงาน (ส่งเอกสาร)

หมายเลขโทรศัพท์กลาง

เบอร์ติดต่อ

หมายเลขโทรศัพท์ตอง

หมายเลขโทรศัพท์มือถือ

E-mail

สถานะผู้ใช้งาน

ส่วนราชการ

สังกัดกระทรวง/กลุ่มจังหวัด

กรุณาเลือก

สังกัดหน่วยงาน/กลุ่มจังหวัด

กรุณาเลือก

ลงทะเบียน

๔. จากนั้นทำการกรอกข้อมูลตามรายการข้อมูลที่กำหนด จากนั้นกดปุ่ม ลงทะเบียน

๕. กรณีที่กรอกข้อมูลไม่ครบถ้วนในส่วนที่ระบบบังคับให้กรอกระบบจะขึ้น * และแสดงข้อความด้านล่างเพื่อเตือนในส่วนที่ยังไม่ได้กรอกข้อมูลและเพื่อให้กรอกข้อมูลให้ครบถ้วน ดังรูป

ลงทะเบียนผู้ใช้งาน

เลขบัตรประชาชน

*

ชื่อ(ภาษาไทย)(ไม่ต้องระบบค่านำหน้า)

*

นามสกุล(ภาษาไทย)

*

ชื่อ(ภาษาอังกฤษ)

*

นามสกุล(ภาษาอังกฤษ)

*

ที่อยู่หน่วยงาน (ส่งเอกสาร)

*

หมายเลขโทรศัพท์กลาง

เบอร์ติดต่อ

หมายเลขโทรศัพท์ตรง

หมายเลขโทรศัพท์มือถือ

E-mail

*

สถานะผู้ใช้งาน

ส่วนงานราชการ

สังกัดกระทรวง/กลุ่มจังหวัด

กรุณาเลือก

*

สังกัดหน่วยงาน/กลุ่มจังหวัด

กรุณาเลือก

*

ลงทะเบียน

กรุณาใส่เลขบัตรประชาชน13หลัก

กรุณาใส่ชื่อภาษาไทย

กรุณาใส่นามสกุลภาษาไทย

กรุณาใส่ชื่อภาษาอังกฤษ

กรุณาใส่นามสกุลภาษาอังกฤษ

กรุณาใส่ที่อยู่หน่วยงาน

กรุณากรอก E-mail

กรุณาเลือกกระทรวงที่ดูแล

๖. เมื่อลงทะเบียนเสร็จแล้ว ผู้ดูแลระบบจำทำการ อนุมัติการใช้งานระบบได้ภายใน ๑- ๒ วันทำการ

๗. เมื่อได้รับการอนุมัติแล้วให้ ทำการเข้าใช้ระบบ ทำการกรอกข้อมูลดังต่อไปนี้

- ก. รหัสบัตรประชาชน
 - ข. ชื่อภาษาอังกฤษ
 - ค. เลือกสถานะผู้ใช้งาน
- จากนั้นกดปุ่ม เข้าสู่ระบบ ดังรูป

ระบุชื่อผู้ใช้ และรหัสผ่าน

เลขบัตรประชาชน

ชื่อ (ภาษาอังกฤษ)

กรอกเฉพาะชื่อ(ภาษาอังกฤษ)เท่านั้น

สถานะผู้ใช้

ระบุสถานะผู้ใช้

เข้าสู่ระบบ

๘. เมื่อเข้าสู่ระบบแล้ว ระบบจะแสดงหน้าโปรแกรมเพื่อให้เลือกว่า

- ก. [บันทึกการประเมินโครงการเพื่อประกอบคำของบประมาณ](#)
- ข. [ระบบจำลองการกรอกข้อมูลเพื่อเรียนรู้ก่อนการบันทึกจริง](#)

โดยทั้ง ๒ รูปแบบการกรอกข้อมูลโครงการนั้นมีขั้นตอนการทำงาน ดังรูป

สำนักประเมินผล

การวิเคราะห์ความเสี่ยงตามหลักธรรมาภิบาล ของแผนงานโครงการ

ผู้ใช้งานระบบ: พลวัฒน์
หน่วยงาน: สำนักนายกรัฐมนตรี
© ออกจากระบบ

หน้าแรก โครงการที่ยังไม่สมบูรณ์ โครงการทั้งหมด ติดต่อเรา

หน้าหลัก

หน้าหลัก

- [บันทึกการประเมินโครงการเพื่อประกอบคำของบประมาณ](#)
- [ระบบจำลองการกรอกข้อมูลเพื่อเรียนรู้ก่อนการบันทึกจริง](#)

คู่มือการใช้งานระบบ

- [คู่มือการลงทะเบียน](#)
- [คู่มือการวิเคราะห์ความเสี่ยงตามหลักธรรมาภิบาล สำหรับคำของบประมาณ](#)
- [คู่มือการใช้งานระบบ](#)

๙. เมื่อทำการเลือกเมนูในข้อที่ ๘ แล้ว ระบบจะแสดงหน้าจอแสดงรายละเอียดขั้นตอนการทำงานของระบบ ดังรูป

๑๐. จากนั้นให้กดปุ่ม “เข้าสู่ระบบวิเคราะห์ความเสี่ยง” เพื่อเริ่มทำงานตามขั้นตอนของระบบ

สำนักประเมินผล
การวิเคราะห์ความเสี่ยงตามหลักธรรมาภิบาล ของแผนงาน/โครงการ

ผู้ใช้งานระบบ: พลวัฒน์
หน่วยงาน: สำนักงานอธิบดีกรมส่งเสริมการค้าระหว่างประเทศ
0 Logout

หน้าแรก โครงการที่ยังไม่สมบูรณ์ โครงการทั้งหมด ติดต่อเรา

ขั้นตอนการวิเคราะห์ความเสี่ยงตามหลักธรรมาภิบาล

ขั้นตอนการวิเคราะห์ความเสี่ยงตามหลักธรรมาภิบาล

ต้องเข้าสู่การบันทึก หน่วยงาน ยุทธศาสตร์ โครงการตามตัวอย่างก่อน เพื่อเชื่อมโยง จะเข้าสู่โปรแกรมทันทีไม่ได้ ก่อนเข้าโปรแกรมการประเมิน อธิบายให้
มีหน้าที่อธิบายว่าองค์ประกอบของโปรแกรมมี 3 ส่วน

ส่วนที่ 1 โปรแกรมการวิเคราะห์เพื่อคัดกรองเฉพาะโครงการที่เข้าข่ายต้องวิเคราะห์ความเสี่ยงตามหลักธรรมาภิบาล

ส่วนที่ 2 โปรแกรมการวิเคราะห์ความเสี่ยงตามหลักธรรมาภิบาล ให้เข้าสู่โปรแกรมนี้เฉพาะกรณีที่เกิดจากโปรแกรมส่วนที่ 1 ระบุให้ดำเนินการต่อ

ส่วนที่ 3 โปรแกรมการวิเคราะห์ความเสี่ยงด้านสภาพแวดล้อมภายในและภายนอก ให้เข้าสู่โปรแกรมนี้ได้เฉพาะกรณีที่เกิดจากโปรแกรมส่วนที่ 2 ระบุให้
ดำเนินการต่อ

เข้าสู่ระบบวิเคราะห์ความเสี่ยง

๑๑. กระบวนการจะเริ่มจากการ กรอกข้อมูลรายละเอียดโครงการ โดยกรอกข้อมูลตามแบบฟอร์มทั้งหมด



สำนักประเมินผล

การวิเคราะห์ความเสี่ยงตามหลักกรรมมาภิบาล ของแผนงาน/โครงการ

ผู้ใช้งานระบบ: พลวัฒน์
หน่วยงาน: สำนักงานรัฐมนตรี
ออกจากระบบ

หน้าแรกโครงการที่ยังไม่สมบูรณ์โครงการทั้งหมดติดต่อเรา

กรอกข้อมูลรายละเอียดโครงการ

ข้อมูลโครงการ

รหัสกระทรวง: 01000

กระทรวง: สำนักงานนายกรัฐมนตรี

รหัสหน่วยงาน: 01001

หน่วยงาน: สำนักงานปลัดสำนักนายกรัฐมนตรี

กรอกข้อมูลรายละเอียดโครงการ

รหัสโครงการ: 01001-017

ชื่อโครงการ:

ยุทธศาสตร์การจัดสรรงบประมาณ

ยุทธศาสตร์ที่ 1 ยุทธศาสตร์สร้างรากฐานการพัฒนาที่สมดุลและยั่งยืน

ปีงบประมาณ: 2556

วงเงินงบประมาณ (บาท):

บันทึกข้อมูลและดำเนินการต่อไป

๑๒. ในกรณีที่กรอกข้อมูลไม่ครบถ้วนระบบจะแสดงเครื่องหมาย * เป็นส่วนที่ระบบบังคับให้กรอกข้อมูลให้ครบถ้วน ดังรูป

กรอกข้อมูลรายละเอียดโครงการ			
ข้อมูลโครงการ			
รหัสกระทรวง:	01000	กระทรวง:	สำนักนายกรัฐมนตรี
รหัสหน่วยงาน:	01001	หน่วยงาน:	สำนักงานปลัดสำนักนายกรัฐมนตรี
กรอกข้อมูลรายละเอียดโครงการ			
รหัสโครงการ:	01001-017		
ชื่อโครงการ:	<input type="text"/> *		
ยุทธศาสตร์การจัดสรรงบประมาณ	ยุทธศาสตร์ที่ 1 ยุทธศาสตร์การสร้างรากฐานการพัฒนาศักยภาพของสังคม 		
ปีงบประมาณ:	2556 		
วงเงินงบประมาณ (บาท):	<input type="text"/> *		
<div>บันทึกข้อมูลและดำเนินการต่อไป</div> <ul style="list-style-type: none">• กรณกรอกชื่อโครงการ• กรณกรอกงบประมาณ			

๑๓. เมื่อทำการบันทึกข้อมูลเรียบร้อยแล้ว ระบบจะแสดงผลการคัดกรองโครงการ เพื่อตรวจสอบตามข้อกำหนดว่าโครงการที่นำเข้าสู่ระบบนั้นอยู่ในข่ายหรือไม่ ดังรูป



สำนักประเมินผล

การวิเคราะห์ความเสี่ยงตามหลักธรรมาภิบาล ของแผนงาน/โครงการ

ผู้ใช้งานระบบ: พลวิมล
หน่วยงาน: สำนักนายกรัฐมนตรี
๑) ออกจากระบบ

หน้าแรก
โครงการที่อิงโมเดล
โครงการทั้งหมด
ติดต่อเรา

กลั่นกรองโครงการ

ข้อมูลโครงการ

รหัสกระทรวง:	01000	กระทรวง:	สำนักนายกรัฐมนตรี
รหัสหน่วยงาน:	01001	หน่วยงาน:	สำนักงานปลัดสำนักนายกรัฐมนตรี
รหัสโครงการ:	01001-015	ชื่อโครงการ:	โครงการทดสอบระบบ
ยุทธศาสตร์การจัดสรรงบประมาณ	ยุทธศาสตร์ที่ 1 ยุทธศาสตร์การสร้างรากฐานการพัฒนาศักยภาพ		
ปีงบประมาณ:	2556	งบประมาณ(บาท):	80,000,000,000


กรอกข้อมูลรายละเอียดโครงการ

หมายเหตุ: แผนงาน/โครงการที่เข้าข่ายข้อ 4 ต้องมีหนังสือสั่งการจากส่วนราชการ/รัฐวิสาหกิจ/ผู้ตรวจราชการสำนักนายกรัฐมนตรี/ผู้ตรวจราชการกระทรวง/สำนักงานประมาณให้มีการวิเคราะห์ความเสี่ยงตามหลักธรรมาภิบาล

1.	เป็นแผนงาน/โครงการใหม่ ที่เพิ่งเริ่มต้นในปีงบประมาณนี้ <u>หรือ</u> เป็นแผนงาน/โครงการที่ใหม่ที่ต้องการขยายผลต่อจากโครงการที่ทำเสร็จไปแล้ว	<input checked="" type="radio"/> ใช่ <input type="radio"/> ไม่ใช่
2.	เป็นแผนงาน/โครงการที่มีลักษณะจัดเป็น <u>รายจ่ายลงทุน</u>	<input checked="" type="radio"/> ใช่ <input type="radio"/> ไม่ใช่
3.	เป็นแผนงาน/โครงการที่มติคณะรัฐมนตรีล่าสุดเมื่อวันที่ 29 ธันวาคม 2552 ได้กำหนดให้เป็นแผนงาน/โครงการที่มีความสำคัญทางนโยบายของรัฐบาล ดังนี้ ก. เป็นแผนงาน/โครงการ ที่มีผลกระทบต่อความสำเร็จในการบรรลุผลตามเป้าหมายกระทรวง ส่วนราชการ/รัฐวิสาหกิจภายใต้กระทรวง กลุ่มจังหวัด หรือจังหวัด <u>และ</u> ข. เป็นแผนงาน/โครงการ ที่มีผลกระทบต่อชีวิตความเป็นอยู่ของประชาชน สิ่งแวดล้อมหรือการให้บริการขั้นพื้นฐานของประชาชน <u>และ</u> ค. เป็นแผนงาน/โครงการ ที่ใช้งบประมาณสูงเมื่อเปรียบเทียบกับแผนงาน/โครงการอื่นของส่วนราชการ/รัฐวิสาหกิจหรือต่างส่วนราชการ/รัฐวิสาหกิจ ภายใต้กระทรวงเดียวกัน	<input checked="" type="radio"/> ใช่ <input type="radio"/> ไม่ใช่
4.	เป็นแผนงาน/โครงการอื่นที่ส่วนราชการ/รัฐวิสาหกิจหรือผู้ตรวจราชการสำนักนายกรัฐมนตรีหรือผู้ตรวจราชการกระทรวง หรือสำนักงานประมาณเห็นควรให้มีการวิเคราะห์ความเสี่ยงตามหลักธรรมาภิบาล	<input checked="" type="radio"/> ใช่ <input type="radio"/> ไม่ใช่

บันทึกข้อมูลและดำเนินการต่อไป

เมื่อทำบันทึกข้อมูลการกลั่นกรองโครงการแล้วระบบจะแสดงผลการกลั่นกรองโครงการ ดังรูป



สำนักประเมินผล
การวิเคราะห์ความเสี่ยงตามหลักธรรมาภิบาล ของแผนงาน/โครงการ

ผู้ใช้งานระบบ: พลวัฒน์
หน่วยงาน: สำนักนายกรัฐมนตรี
๑๑ ออกจากระบบ

หน้าแรก
โครงการที่ยังไม่สมบูรณ์
โครงการทั้งหมด
ติดต่อเรา

กลั่นกรองโครงการ

ข้อมูลโครงการ

รหัสกระทรวง:	01000	กระทรวง:	สำนักนายกรัฐมนตรี
รหัสหน่วยงาน:	01001	หน่วยงาน:	สำนักงานปลัดสำนักนายกรัฐมนตรี
รหัสโครงการ:	01001-015	ชื่อโครงการ:	โครงการทดสอบระบบ
ยุทธศาสตร์การจัดสรรงบประมาณ	ยุทธศาสตร์ที่ 1 ยุทธศาสตร์การสร้างรากฐานการพัฒนาศักยภาพของสังคม		
ปีงบประมาณ:	2556	งบประมาณ(บาท):	80,000,000,000

กรอกข้อมูลรายละเอียดโครงการ

หมายเหตุ: แผนงาน/โครงการที่เข้าข่ายข้อ 4 ต้องมีหนังสือสั่งการจากส่วนราชการ/รัฐวิสาหกิจ/ผู้ตรวจราชการสำนักนายกรัฐมนตรี/ผู้ตรวจราชการกระทรวง/สำนักงบประมาณให้มีการวิเคราะห์ความเสี่ยงตามหลักธรรมาภิบาล

1.	เป็นแผนงาน/โครงการใหม่ ที่เพิ่งเริ่มต้นในปีงบประมาณนั้นๆ <u>หรือ</u> เป็นแผนงาน/โครงการที่ใหม่ที่ต้องขยายผลต่อจากโครงการที่ทำเสร็จไปแล้ว	<input type="radio"/> ใช่ <input type="radio"/> ไม่ใช่
2.	เป็นแผนงาน/โครงการที่มีลักษณะจัดเป็นรายจ่ายลงทุน	<input type="radio"/> ใช่ <input type="radio"/> ไม่ใช่
3.	เป็นแผนงาน/โครงการที่มติคณะรัฐมนตรีล่าสุดเมื่อวันที่ 29 ธันวาคม 2552 ได้กำหนดให้เป็นแผนงาน/โครงการที่มีความสำคัญทางนโยบายของรัฐบาล ดังนี้ ก. เป็นแผนงาน/โครงการ ที่มีผลกระทบต่อความสำเร็จในการบรรลุตามเป้าหมายกระทรวง ส่วนราชการ/รัฐวิสาหกิจภายใต้กระทรวง กลุ่มจังหวัด หรือจังหวัด และ ข. เป็นแผนงาน/โครงการ ที่มีผลกระทบต่อวิถีความเป็นอยู่ของประชาชน สิ่งแวดล้อมหรือการให้บริการขั้นพื้นฐานของประชาชน และ ค. เป็นแผนงาน/โครงการ ที่ใช้งบประมาณสูงเมื่อเปรียบเทียบกับแผนงาน/โครงการอื่นของส่วนราชการ/รัฐวิสาหกิจหรือต่างส่วนราชการ/รัฐวิสาหกิจ ภายใต้กระทรวงเดียวกัน	<input type="radio"/> ใช่ <input type="radio"/> ไม่ใช่
4.	เป็นแผนงาน/โครงการอื่นที่ส่วนราชการ/รัฐวิสาหกิจหรือผู้ตรวจราชการสำนักนายกรัฐมนตรีหรือผู้ตรวจราชการกระทรวง หรือสำนักงบประมาณเห็นควรให้มีการวิเคราะห์ความเสี่ยงตามหลักธรรมาภิบาล	<input type="radio"/> ใช่ <input type="radio"/> ไม่ใช่

เกณฑ์การประเมิน: แผนงาน / โครงการ อยู่ในเกณฑ์ที่ต้องวิเคราะห์ความเสี่ยงตามหลักธรรมาภิบาล

โปรดดำเนินการต่อ

โดยแบ่งเป็น ๒ กรณี ดังนี้

- ก. กรณีเกณฑ์ การกลั่นกรอง แผนงาน / โครงการนี้อยู่ในเกณฑ์วิเคราะห์ความเสี่ยงตามหลัก
ธรรมาภิบาล ถ้าในกรณี แผนงาน / โครงการนี้อยู่ในเกณฑ์วิเคราะห์ความเสี่ยงตามหลัก
ธรรมาภิบาล โครงการนั้น จะต้องทำการวิเคราะห์ความเสี่ยงของโครงการ และระบบจะแสดงผล
การกลั่นกรอง ดังรูป

	กระทรวง หรือสำนักงานงบประมาณเห็นควรให้มีการวิเคราะห์ความเสี่ยงตามหลักธรรมาภิบาล
เกณฑ์การประเมิน: แผนงาน / โครงการ อยู่ในเกณฑ์ที่ต้องวิเคราะห์ความเสี่ยงตามหลักธรรมาภิบาล	
โปรดดำเนินการต่อ	

- ข. กรณีเกณฑ์ การกลั่นกรอง แผนงาน / โครงการนี้ไม่อยู่ในเกณฑ์วิเคราะห์ความเสี่ยงตามหลัก
ธรรมาภิบาล ถ้าในกรณี แผนงาน / โครงการนี้ไม่อยู่ในเกณฑ์วิเคราะห์ความเสี่ยงตามหลัก
ธรรมาภิบาล โครงการนั้น ระบบจะแสดงผลการกลั่นกรองและปุ่มเพื่อให้พิมพ์เอกสารไว้เป็น
หลักฐาน ดังรูป

	กระทรวง หรือสำนักงานงบประมาณเห็นควรให้มีการวิเคราะห์ความเสี่ยงตามหลักธรรมาภิบาล
เกณฑ์การประเมิน: แผนงาน / โครงการ นี้ไม่อยู่ในเกณฑ์ที่ต้องวิเคราะห์ความเสี่ยงตามหลักธรรมาภิบาล	
กรณีที่ผ่านการประเมิน โปรดพิมพ์รายงานนี้ก่อนดำเนินการต่อ Print เพื่อเป็นหลักฐาน	

๑๔. เมื่อโครงการอยู่ในเกณฑ์วิเคราะห์ความเสี่ยงตามหลักธรรมาภิบาล แล้วกดปุ่ม เพื่อดำเนินการต่อระบบ จะแสดงหน้าจอให้กรอกข้อมูลพื้นฐานโครงการ โดยระบบจะบังคับให้กรอกข้อมูล ครบทั้ง ๒ ข้อ และกดปุ่มบันทึกข้อมูล ดังรูป



สำนักประเมินผล

การวิเคราะห์ความเสี่ยงตามหลักธรรมาภิบาล ของแผนงาน/โครงการ

ผู้ใช้งานระบบ: พล.ร.

หน่วยงาน: สำนักนายกรัฐมนตรี

ออกจากระบบ

หน้าแรก

โครงการที่ยังไม่สมบูรณ์

โครงการทั้งหมด

ติดต่อเรา

กรอกข้อมูลพื้นฐานโครงการ

ข้อมูลโครงการ

รหัสกระทรวง:	01000	กระทรวง:	สำนักนายกรัฐมนตรี
รหัสหน่วยงาน:	01001	หน่วยงาน:	สำนักงานปลัดสำนักนายกรัฐมนตรี
รหัสโครงการ:	01001-008	ชื่อโครงการ:	โครงการทดสอบระบบ
ยุทธศาสตร์การจัดสรรงบประมาณ		ยุทธศาสตร์ที่ 1 ยุทธศาสตร์การสร้างรากฐานการพัฒนาศักยภาพที่สมดุลสู่สังคม	
ปีงบประมาณ:	2556	งบประมาณ(บาท):	10,000,000,000


กรอกข้อมูลพื้นฐานโครงการ

1. ความเป็นมาของโครงการ

2. ความสำคัญ / แรงจูงใจของโครงการ

บันทึกข้อมูลและดำเนินการต่อไป

๑๕. เมื่อทำตามขั้นตอนตามข้อ ๑๔ แล้วระบบจะแสดงหน้าจอเพื่อ ระบุลักษณะโครงการ โดยมีลักษณะโครงการทั้งหมด ๔ ลักษณะ เพื่อกำหนดจำนวนข้อคำถามในการวิเคราะห์โครงการ ดังรูป



สำนักประเมินผล

การวิเคราะห์ความเสี่ยงตามหลักธรรมาภิบาล ของแผนงาน/โครงการ

ผู้ใช้งานระบบ

หน่วยงาน: สำนักนาย

ออก

หน้าแรก

โครงการที่ยังไม่สมบูรณ์

โครงการทั้งหมด

ติดต่อเรา

ระบุลักษณะโครงการ

ข้อมูลโครงการ

รหัสกระทรวง:

01000

กระทรวง:

สำนักนายกรัฐมนตรี

รหัสหน่วยงาน:

01001

หน่วยงาน:

สำนักงานปลัดสำนักนายกรัฐมนตรี

รหัสโครงการ:

01001-008

ชื่อโครงการ:

โครงการทดสอบระบบ

ยุทธศาสตร์การจัดสรรงบประมาณ

ยุทธศาสตร์ที่ 1 ยุทธศาสตร์การสร้างรากฐานการพัฒนาที่สมดุล
สังคม

ปีงบประมาณ:

2556

งบประมาณ(บาท):

10,000,000,000

ลักษณะโครงการ

☒ บริหารทั่วไป

☐ บริการชุมชนและสังคม

☐ เศรษฐกิจ

☐ อื่นๆ

บันทึกข้อมูลและดำเนินการต่อไป

๑๖. เมื่อทำการเลือกลักษณะโครงการแล้ว ระบบจะแสดงหน้าจอเพื่อให้ระบุประเภทโครงการเพื่อกำหนดชุดคำถาม ดังรูป



สำนักประเมินผล

การวิเคราะห์ความเสี่ยงตามหลักกรรมมาภิบาล ของแผนงาน/โครงการ

ผู้ใช้งานระบบ

หน่วยงาน: สำนักนาย

0 ออก

หน้าแรก

โครงการที่ยังไม่สมบูรณ์

โครงการทั้งหมด

ติดต่อเรา

ระบุประเภทโครงการ

ข้อมูลโครงการ

รหัสกระทรวง:	01000	กระทรวง:	สำนักนายกรัฐมนตรี
รหัสหน่วยงาน:	01001	หน่วยงาน:	สำนักงานปลัดสำนักนายกรัฐมนตรี
รหัสโครงการ:	01001-008	ชื่อโครงการ:	โครงการทดสอบระบบ
ยุทธศาสตร์การจัดสรรงบประมาณ		ยุทธศาสตร์ที่ 1 ยุทธศาสตร์การสร้างรากฐานการพัฒนาศักยภาพที่สมดุลสู่สังคม	
ปีงบประมาณ:	2556	งบประมาณ(บาท):	10,000,000,000

ประเภทโครงการ

☒ โครงการใหม่

☐ โครงการต่อเนื่องหรือโครงการขยายผล

บันทึกข้อมูลและดำเนินการต่อไป

๑๗. เมื่อดำเนินการใน ข้อ ๑๕ แล้วระบบจะแสดงรายละเอียดชุดคำถามทั้งหมดที่ ผู้เสนอของบประมาณต้องทำ

ก. กรณีโครงการใหม่จะมี ๔ ชุดคำถาม ได้แก่ ก-ง ดังรูป


เลือกชุดคำถาม
<div><p>เลือกชุดคำถาม</p><p><u>คำถาม ชุด ก: ริเริ่มโครงการใหม่และการวิเคราะห์เบื้องต้น</u> (ยังไม่ได้ทำแบบประเมินชุดนี้ / ทั้งหมดมี 10 ข้อ)</p><p>คำถาม ชุด ข: การวิเคราะห์และวางแผนรายละเอียดโครงการ (ยังไม่ได้ทำแบบประเมินชุดนี้ / ทั้งหมดมี 18 ข้อ)</p><p>คำถาม ชุด ค: การจัดลำดับและจัดสรรงบประมาณโครงการ (ยังไม่ได้ทำแบบประเมินชุดนี้ / ทั้งหมดมี 3 ข้อ)</p><p>คำถาม ชุด ง: การเตรียมการเพื่อติดตามความก้าวหน้าของการดำเนินโครงการ (ยังไม่ได้ทำแบบประเมินชุดนี้ / ทั้งหมดมี 13 ข้อ)</p><p>คำถาม วิเคราะห์ความเสี่ยงสภาพแวดล้อมภายในภายนอก</p></div>

ข. กรณีโครงการต่อเนื่องหรือโครงการขยายจะมี ๕ ชุดคำถาม ได้แก่ ก-จ ดังรูป

เลือกชุดคำถาม
<div><p>เลือกชุดคำถาม</p><p><u>คำถาม ชุด ก: ริเริ่มโครงการใหม่และการวิเคราะห์เบื้องต้น</u> (ยังไม่ได้ทำแบบประเมินชุดนี้ / ทั้งหมดมี 10 ข้อ)</p><p>คำถาม ชุด ข: การวิเคราะห์และวางแผนรายละเอียดโครงการ (ยังไม่ได้ทำแบบประเมินชุดนี้ / ทั้งหมดมี 18 ข้อ)</p><p>คำถาม ชุด ค: การจัดลำดับและจัดสรรงบประมาณโครงการ (ยังไม่ได้ทำแบบประเมินชุดนี้ / ทั้งหมดมี 3 ข้อ)</p><p>คำถาม ชุด ง: การเตรียมการเพื่อติดตามความก้าวหน้าของการดำเนินโครงการ (ยังไม่ได้ทำแบบประเมินชุดนี้ / ทั้งหมดมี 13 ข้อ)</p><p>คำถาม ชุด จ: การประเมินผลการดำเนินงานของโครงการต่อเนื่องและโครงการที่ทำเสร็จแล้วและต้องการขยายผลโครงการ (ยังไม่ได้ทำแบบประเมินชุดนี้ / ทั้งหมดมี 3 ข้อ)</p><p>คำถาม วิเคราะห์ความเสี่ยงสภาพแวดล้อมภายในภายนอก</p></div>

๑๘. ระบบจะกำหนดให้ดำเนินการทำชุดคำถามเป็นลำดับโดยจะเรียงลำดับ จากชุดคำถาม ก – ง หรือ ก – จ ตามลำดับ

๑๙. เมื่อกดเลือกชุดคำถามแล้ว ระบบจะแสดงตัวคำถามขึ้นมา โดยจะแสดงคำถามที่ละ ๑ ข้อ โดยจะแสดงช่องการตอบคำถามย่อยให้กรอก โดยมีขั้นตอนทำดังนี้



สำนักประเมินผล

การวิเคราะห์ความเสี่ยงตามหลักธรรมาภิบาล ของแผนงาน/โครงการ

ผู้ใช้งานระบบ: พลวัฒน์

หน่วยงาน: สำนักนายกรัฐมนตรี

🔒 ออกจากระบบ

หน้าแรก

โครงการที่ประเมิน

โครงการทั้งหมด

ติดต่อเรา

คำถามชุด ก: ขั้นตอนการริเริ่มแผนงาน/โครงการและวิเคราะห์เบื้องต้น

ประเด็นที่ 1 พิจารณาที่มาโครงการ กลุ่มเป้าหมาย และผู้มีส่วนได้ส่วนเสีย

คำถามที่ 1 โครงการนี้จัดทำขึ้นเพื่อเป็นการตอบสนองของความต้องการและ/หรือแก้ปัญหาของกลุ่มเป้าหมายหรือไม่

☒ ใช่ ☐ ไม่ใช่

ถ้าตอบว่า "ใช่" โปรดให้รายละเอียดเพิ่มเติมต่อไปนี้

1.1 เป้าหมายของโครงการคือ

1.2 กลุ่มเป้าหมายที่ได้รับประโยชน์จากโครงการคือ

1.3 สรุปปัญหา/ความต้องการของกลุ่มเป้าหมาย

1.4 ระบุวิธีการเพื่อให้กลุ่มเป้าหมายและผู้มีส่วนได้เสียได้ร่วมแสดงความคิดเห็นพร้อมเอกสารยืนยันว่ามีกิจกรรมจริง

1.5 มีกลุ่มเป้าหมายใดที่มิได้มีส่วนร่วมในการกำหนดแผนงาน/โครงการ

บันทึกข้อมูลและดำเนินการต่อไป

- ก. เมื่อเห็นคำถามแล้วตอบคำตอบว่า ใช่ ระบบจะให้บังคับให้กรอกข้อความย่อยทั้งหมด โดยกำหนดจำนวนตัวอักษรไว้ที่ ไม่เกิน ๓๐๐ ตัวอักษรต่อ ๑ ช่องตอบคำถาม ดังรูป

คำถามชุด ก: ขั้นตอนการริเริ่มแผนงาน/โครงการและวิเคราะห์เบื้องต้น
ประเด็นที่ 1 พิจารณาที่มาโครงการ กลุ่มเป้าหมาย และผู้มีส่วนได้ส่วนเสีย
คำถามที่ 1 โครงการนี้จัดทำขึ้นเพื่อเป็นการตอบสนองความต้องการและ/หรือแก้ปัญหาของกลุ่มเป้าหมายหรือไม่
<input checked="" type="radio"/> ใช่ <input type="radio"/> ไม่ใช่
ถ้าตอบว่า "ใช่" โปรดให้รายละเอียดเพิ่มเติมต่อไปนี้
1.1 เป้าหมายของโครงการคือ
<div>กรอกข้อมูลไม่เกิน 300 ตัวอักษร</div> <div></div>
1.2 กลุ่มเป้าหมายที่ได้รับประโยชน์จากโครงการคือ
<div></div>
1.3 สรุปปัญหา/ความต้องการของกลุ่มเป้าหมาย
<div></div>

- ข. เมื่อเห็นคำถามแล้วตอบคำตอบว่า ไม่ใช่ ระบบจะไม่สามารถกรอกข้อมูลลงในช่องคำตอบได้ทุกข้อย่อยที่แสดงขึ้นทั้งหมด ดังรูป

คำถามชุด ก: ขั้นตอนการริเริ่มแผนงาน/โครงการและวิเคราะห์เบื้องต้น
ประเด็นที่ 1 พิจารณาที่มาโครงการ กลุ่มเป้าหมาย และผู้มีส่วนได้ส่วนเสีย
คำถามที่ 1 โครงการนี้จัดทำขึ้นเพื่อเป็นการตอบสนองความต้องการและ/หรือแก้ปัญหาของกลุ่มเป้าหมายหรือไม่
<input type="radio"/> ใช่ <input checked="" type="radio"/> ไม่ใช่
ถ้าตอบว่า "ใช่" โปรดให้รายละเอียดเพิ่มเติมต่อไปนี้
1.1 เป้าหมายของโครงการคือ
<div></div>
1.2 กลุ่มเป้าหมายที่ได้รับประโยชน์จากโครงการคือ
<div></div>
1.3 สรุปปัญหา/ความต้องการของกลุ่มเป้าหมาย
<div></div>

- ค. จากนั้นทำการบันทึกข้อมูลและดำเนินการต่อไป ระบบจะแสดงข้อคำถามข้อถัดไปขึ้นมาเพื่อให้ทำต่อไป จนทำครบทุกข้อคำถามในชุดนั้นๆ
๒๐. เมื่อดำเนินการตอบคำถามจบชุดคำถามระบบจะแสดงหน้าจอเพื่อแจ้งถึงการดำเนินการในชุดคำถามนั้นๆ สิ้นสุด และกดปุ่มเพื่อ ดำเนินการต่อไป ดังรูป

๒๑. จากนั้นระบบจะแสดงข้อคำถามชุดถัดไปขึ้นมาเพื่อให้ตอบคำถามจนครบทุกชุดคำถาม

๒๒. เมื่อดำเนินการทำส่วนการวิเคราะห์ความเสี่ยง ส่วนที่ ๒ เสร็จสิ้น ระบบจะดำเนินการให้ผู้เสนอขอ
งบประมาณโครงการ ทำการวิเคราะห์ส่วนที่ ๓ วิเคราะห์ปัจจัยสภาพแวดล้อมภายในภายนอก ของ
โครงการ ดังรูป



สำนักประเมินผล

การวิเคราะห์ความเสี่ยงตามหลักกรรมมาภิบาล ของแผนงาน/โครงการ

ผู้ใช้งานระบบ: พลพัฒน์
หน่วยงาน: สำนักนายกรัฐมนตรี
🔒 ออกจากระบบ

หน้าแรกโครงการที่มีไม่สมบูรณ์โครงการทั้งหมดติดต่อเรา

คำถามปัจจัยภายในภายนอก

1. ความเสี่ยงด้านการเมืองและสังคม

โอกาส

ผลกระทบ

ความรุนแรง

กรุณาเลือก

กรุณาเลือก

กรุณาเลือก

1.1 ความต่อเนื่องในเชิงนโยบายของรัฐบาล

กรุณาเลือก

กรุณาเลือก

กรุณาเลือก

1.2 การแทรกแซงจากบุคคลภายนอก

กรุณาเลือก

กรุณาเลือก

กรุณาเลือก

1.3 การร่วมมือเชิงนโยบายระหว่างผู้บริหารราชการส่วนกลาง ส่วนภูมิภาค และผู้บริหารองค์กรปกครองส่วนท้องถิ่น

กรุณาเลือก

กรุณาเลือก

กรุณาเลือก

1.4 ความร่วมมือของผู้บริหารภายในองค์กร

กรุณาเลือก

กรุณาเลือก

กรุณาเลือก

1.5 ความร่วมมือจากสภาพแรงงานขององค์กร

กรุณาเลือก

กรุณาเลือก

กรุณาเลือก

1.6 ความร่วมมือระหว่างกลุ่มของผู้มีส่วนได้ส่วนเสียหรือกลุ่มต่าง ๆ ที่เกี่ยวข้อง

กรุณาเลือก

กรุณาเลือก

กรุณาเลือก

1.7 อื่น ๆ โปรดระบุ

คำอธิบายเพิ่มเติม

บันทึก

ก. ในกรณีที่ข้อความไม่ตรงกับโครงการ ระบบจะเปิดให้กรอกความเสี่ยง อื่นๆ ได้ ๑ ข้อ ดังรูป

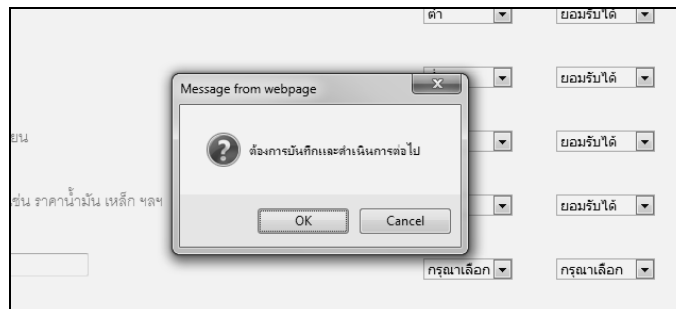
1.7 อื่น ๆ โปรดระบุ <input type="text"/>	กรุณาเลือก ▼	กรุณาเลือก ▼	กรุณาเลือก ▼
--	--------------	--------------	--------------

ข. ในกรณีที่ตอบ ความรุนแรงที่ไม่สามารถจัดการได้ ระบบเปิดช่องให้อธิบายเพิ่มเติม ดังรูป

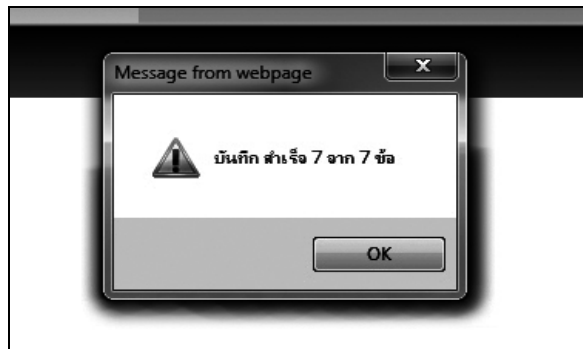
คำอธิบายเพิ่มเติม
<input type="text"/>

๒๓. จากนั้นให้ผู้เสนอของงบประมาณโครงการ ระบุ โอกาสที่เกิด ผลกระทบ และความรุนแรง ในข้อความแต่ละข้อ พร้อมอธิบายเพิ่มเติม และกดปุ่มบันทึก โดยระบบจะให้ดำเนินการตอบคำถามที่ละ ๑ ข้อ จนครบทุกข้อ โดยระบบจะบังคับให้กรอกข้อมูลให้ครบถ้วนตามลำดับ

๒๔. เมื่อกรอกข้อมูลครบแล้ว จากนั้นทำการกดปุ่ม บันทึก เพื่อทำการบันทึกข้อมูล และระบบจะแสดงข้อความเตือน ดังรูป



และยังเตือนจำนวนข้อที่ทำไปแล้ว ดังรูป




เมื่อกดปุ่ม OK แล้ว ถ้าต้องดำเนินการในข้อต่อไประบบจะแสดงปุ่มด้านล่างเพื่อให้ดำเนินการ ทำข้อถัดไป ดังรูป



๒๕. เมื่อทำการวิเคราะห์ปัจจัยภายในและภายนอกระบบจะแสดงหน้ารายงาน การตอบข้อมูลทั้งหมด คือ

- ก. รายงานการกลั่นกรองโครงการ
- ข. รายงานการวิเคราะห์ความเสี่ยงตามหลักธรรมาภิบาล
- ค. รายงานการวิเคราะห์ความเสี่ยงสภาพแวดล้อมภายในและภายนอก ดังรูป



สำนักประเมินผล

การวิเคราะห์ความเสี่ยงตามหลักธรรมาภิบาล ของแผนงาน/โครงการ

ผู้ใช้งานระบบ: พลวัฒน์

หน่วยงาน: สำนักนายกรัฐมนตรี

🔒 ออกจากระบบ

หน้าแรก

โครงการที่ยังไม่สมบูรณ์

โครงการทั้งหมด

ติดต่อเรา

รายงานวิเคราะห์ความเสี่ยงตามหลักธรรมาภิบาล

ข้อมูลโครงการ

รหัสกระทรวง:	01000	กระทรวง:	สำนักนายกรัฐมนตรี
รหัสหน่วยงาน:	01001	หน่วยงาน:	สำนักงานปลัดสำนักนายกรัฐมนตรี
รหัสโครงการ:	01001-008	ชื่อโครงการ:	โครงการทดสอบระบบ
ยุทธศาสตร์การจัดสรรงบประมาณ		ยุทธศาสตร์ที่ 1 ยุทธศาสตร์การสร้างรากฐานการพัฒนาที่สมดุล สังคม	
ปีงบประมาณ:	2556	งบประมาณ(บาท):	10,000,000,000

รายงานที่ 1 รายงานการกลั่นกรองโครงการ

รายงานที่ 2 รายงานการวิเคราะห์ความเสี่ยงตามหลักธรรมาภิบาล

รายงานที่ 3 รายงานการวิเคราะห์ความเสี่ยงด้านสภาพแวดล้อมภายในและภายนอก

แก้ไขข้อมูลวิเคราะห์ความเสี่ยง

ส่งผลการวิเคราะห์ความเสี่ยง

๒๖.เมื่อระบบแสดงหน้ารายงาน จากข้อ ๒๓ แล้ว ระบบจะแสดง ปุ่ม ด้านล่าง


ก. ปุ่มเพื่อแก้ไขข้อมูลการวิเคราะห์ความเสี่ยงฯ ดังรูป

แก้ไขข้อมูลวิเคราะห์ความเสี่ยง

ข. ปุ่มเพื่อส่งผลโครงการการวิเคราะห์ความเสี่ยงฯ ดังรูป

ส่งผลโครงการการวิเคราะห์ความเสี่ยง

๒๗.ในกรณี กดปุ่ม แก้ไขข้อมูลการวิเคราะห์ความเสี่ยงฯ ระบบจะแสดงหน้าจอเพื่อการแก้ไขข้อมูล โดยสามารถเลือกที่จะแก้ไขข้อมูลส่วนใดก็ได้ ดังรูป



สำนักประเมินผล

การวิเคราะห์ความเสี่ยงตามหลักธรรมาภิบาล ของแผนงาน/โครงการ

ผู้ใช้งานระบบ: พลวัฒน์

หน่วยงาน: สำนักนายกรัฐมนตรี

ออกจากระบบ

หน้าแรก

โครงการที่ยังไม่สมบูรณ์

โครงการทั้งหมด

ติดต่อเรา

แก้ไขข้อมูลโครงการการวิเคราะห์ความเสี่ยงตามหลักธรรมาภิบาล

ข้อมูลโครงการ

รหัสกระทรวง:

01000

กระทรวง:

สำนักนายกรัฐมนตรี

รหัสหน่วยงาน:

01001

หน่วยงาน:

สำนักงานปลัดสำนักนายกรัฐมนตรี

รหัสโครงการ:

01001-008

ชื่อโครงการ:

โครงการทดสอบระบบ

ยุทธศาสตร์การจัดสรรงบประมาณ

ยุทธศาสตร์ที่ 1 ยุทธศาสตร์การสร้างรากฐานการพัฒนาที่สมดุล
สังคม

ปีงบประมาณ:

2556

งบประมาณ(บาท):

10,000,000,000

แก้ไขข้อมูลรายละเอียดโครงการ

ข้อมูลรายละเอียดโครงการ

แก้ไขข้อมูลพื้นฐานโครงการ

แก้ไขคำถามชุด ก: ขั้นตอนการริเริ่มแผนงาน/โครงการและวิเคราะห์เบื้องต้น

แก้ไขคำถามชุด ข: การวิเคราะห์และวางแผนรายละเอียดโครงการ

แก้ไขคำถามชุด ค: การจัดลำดับและจัดสรรงบประมาณโครงการ

แก้ไขคำถามชุด ง: การเตรียมการเพื่อติดตามความก้าวหน้าของการดำเนินโครงการ

วิเคราะห์ความเสี่ยง

แก้ไขคำถามปัจจัยเสี่ยงข้อที่ 1

แก้ไขคำถามปัจจัยเสี่ยงข้อที่ 2

แก้ไขคำถามปัจจัยเสี่ยงข้อที่ 3

แก้ไขคำถามปัจจัยเสี่ยงข้อที่ 4

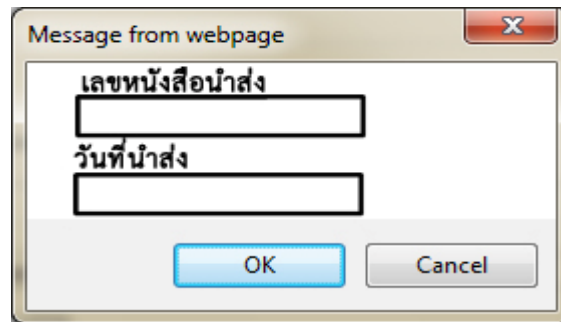
แก้ไขคำถามปัจจัยเสี่ยงข้อที่ 5

แก้ไขคำถามปัจจัยเสี่ยงข้อที่ 6

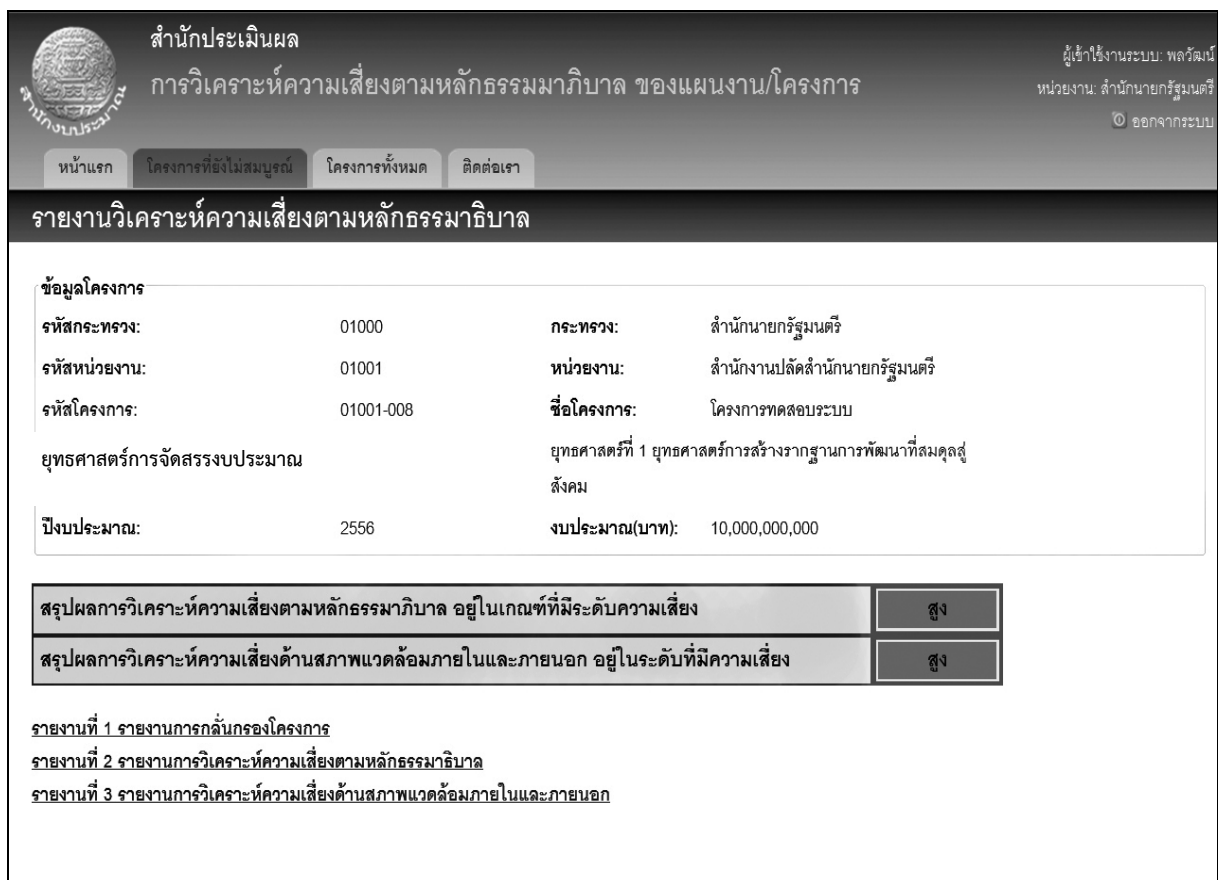
บันทึกการแก้ไขข้อมูล

๒๘. เมื่อทำการแก้ไขข้อมูลในส่วนที่ต้องการเสร็จสิ้น ให้กดปุ่ม บันทึกการแก้ไขข้อมูล เพื่อทำการบันทึกข้อมูล ที่ทำการแก้ไขข้อมูลทั้งหมด ระบบจะแสดงหน้าจอ รายงาน ตามข้อ ๒๒

๒๙. ในกรณี กดปุ่ม ส่งผลโครงการการวิเคราะห์ความเสี่ยงฯ ระบบจะแสดงหน้าจอ ที่แสดงผลการวิเคราะห์ โครงการนั้น ระบบจะแสดงช่องให้กรอก เลขที่หนังสือนำเสนอและวันที่นำเสนอ ดังรูป

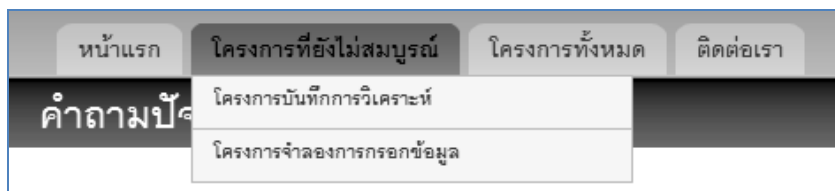


๓๐. จากนั้นระบบแสดงรายงานที่แสดงผลการวิเคราะห์ความเสี่ยง และจบการวิเคราะห์ความเสี่ยงโครงการ ดังรูป



๓๑. กรณีที่ทำโครงการยังไม่สมบูรณ์ (ทำโครงการค้างไว้) ให้เลือกเมนู ด้านบน โครงการที่ยังไม่สมบูรณ์ โดยจะแบ่งออกเป็น ๒ กลุ่มโครงการ คือ

- ก. โครงการบันทึกการวิเคราะห์(บันทึกการประเมินโครงการเพื่อประกอบคำของบประมาณ)
- ข. โครงการจำลองการกรอกข้อมูล(ระบบจำลองการกรอกข้อมูลเพื่อเรียนรู้ก่อนการบันทึกจริง) ดังรูป



๓๒. เมื่อเลือกเมนูแล้วจากนั้นระบบจะแสดงหน้าจอ รวมโครงการที่ยังไม่สมบูรณ์ ทั้งหมด และสามารถเลือกโครงการที่ทำการวิเคราะห์ต่อได้ เมื่อเลือกโครงการแล้วระบบจะแสดงส่วนที่ได้ดำเนินการค้างไว้ (สามารถทำต่อจากที่ดำเนินการค้างไว้ได้เลย ดังรูป

สำนักประเมินผล

การวิเคราะห์ความเสี่ยงตามหลักธรรมาภิบาล ของแผนงาน/โครงการ

หน้าแรก
โครงการที่ยังไม่สมบูรณ์
โครงการทั้งหมด
ติดต่อเรา

โครงการที่ยังไม่สมบูรณ์ โครงการบันทึกการวิเคราะห์

ชื่อโครงการ	ลักษณะโครงการ	วงเงินงบประมาณ	วันที่แก้ไขครั้งสุดท้าย
โครงการทดสอบ	บริหารทั่วไป	10,000,000,000,000,000	1/18/2012 10:17:16 PM
โครงการนำبالดล		4	1/19/2012 2:22:50 AM

๓๓. เมนูโครงการทั้งหมดจะแสดง เมนูภายใต้ ได้แก่


- ก. โครงการที่ยังไม่ส่งผลการวิเคราะห์โครงการ เป็นโครงการที่วิเคราะห์ความเสี่ยง เสร็จสิ้นตามขั้นตอนแล้ว แต่ยังไม่ได้กดปุ่ม ส่งผลการวิเคราะห์โครงการ และระบบยังเปิดให้สามารถแก้ไขข้อมูลการประเมินโครงการได้ โดยการเลือกที่โครงการที่ต้อง
- ข. โครงการที่ส่งผลการวิเคราะห์ความเสี่ยงฯ เป็นโครงการที่ทำการวิเคราะห์ความเสี่ยงฯ เสร็จสิ้นตามขั้นตอนแล้ว และระบบจะไม่เปิดให้สามารถแก้ไขข้อมูลโครงการได้อีก
- ค. โครงการที่ไม่อยู่ในข่ายที่ต้องวิเคราะห์ความเสี่ยงฯ จะแสดงโครงการที่ไม่ต้องวิเคราะห์ความเสี่ยงฯ
- ง. โครงการที่จำลองการกรอกข้อมูล เป็นโครงการจำลองการกรอกที่เพื่อเรียนรู้และกรอก เสร็จสิ้นตามขั้นตอน ระบบจะเก็บรายนี้ไว้เพื่อไว้เป็นการเรียนรู้ ดังรูป

หน้าแรก	โครงการที่ยังไม่สมบูรณ์	โครงการทั้งหมด	ติดต่อเรา
โครงการที่ยังไม่สมบูรณ์		โครงการที่ยังไม่ส่งผลการวิเคราะห์	
		โครงการที่ส่งผลการวิเคราะห์	
ชื่อโครงการ		โครงการที่ไม่อยู่ในข่ายที่ต้องวิเคราะห์ความเสี่ยงฯ	เงินง
โครงการทดสอบ		โครงการที่จำลองการกรอกข้อมูล	,000

๓๔. เมื่อเลือกเมนูตามข้อ ๓๓ แล้วระบบจะแสดงตารางรายชื่อโครงการ ดังรูป (เช่น โครงการที่ยังไม่ได้ส่งผลการวิเคราะห์ ดังรูป

 สำนักประเมินผล การวิเคราะห์ความเสี่ยงตามหลักธรรมาภิบาล ของแผนงาน/โครงการ			
หน้าแรก	โครงการที่ยังไม่สมบูรณ์	โครงการทั้งหมด	ติดต่อเรา
โครงการกรอกสมบูรณ์ที่ยังไม่ส่งผลการวิเคราะห์			
ชื่อโครงการ	ลักษณะโครงการ	วงเงินงบประมาณ	วันที่แก้ไขครั้งสุดท้าย
โครงการทดสอบ	บริหารทั่วไป	1,111,111,111,111	1/18/2012 10:28:02 PM

๓๕. เมื่อระบบแสดงหน้าจอ ดังข้อ ๓๔ ผู้เสนอคำของบประมาณ สามารถเลือกโครงการที่ต้องการได้ เมื่อเลือกโครงการที่ต้องการแล้วระบบจะแสดงหน้าจอ พร้อมรายงานการกลั่นกรองโครงการ สามารถพิมพ์รายงานเพื่อเก็บไว้เป็นหลักฐานได้ ดังรูป



สำนักประเมินผล

การวิเคราะห์ความเสี่ยงตามหลักธรรมาภิบาล ของแผนงาน/โครงการ

ผู้ใช้งานระบบ: พลวิวัฒน์

หน่วยงาน: สำนักนายกรัฐมนตรี

ออกจากระบบ

หน้าแรก

โครงการที่ยังไม่สมบูรณ์

โครงการทั้งหมด

ติดต่อเรา

รายงานโครงการที่ไม่อยู่ในข่ายที่ต้องวิเคราะห์ความเสี่ยงฯ

ข้อมูลโครงการ

รหัสกระทรวง:	01000	กระทรวง:	สำนักนายกรัฐมนตรี
รหัสหน่วยงาน:	01001	หน่วยงาน:	สำนักงานปลัดสำนักนายกรัฐมนตรี
รหัสโครงการ:	01001-010	ชื่อโครงการ:	ทดสอบระบบ
ยุทธศาสตร์การจัดสรรงบประมาณ		ยุทธศาสตร์ที่ 1	ยุทธศาสตร์การสร้างความฐานการพัฒนาที่สมดุล สังคม
ปีงบประมาณ:	2556	งบประมาณ(บาท):	1,111,111,111,111,111

รายงานที่ 1 รายงานการกลั่นกรองโครงการ
