



# Hector Kobbekaduwa Agrarian Research and Training Institute


## Data Management Division

(Wholesale Prices of Rice & Subsidiary Food Crops)



2026.01.13

Item	Pettah				Marandagahamula			
	Range	Average		Change *	Range	Average		Change *
	2026.01.13	2026.01.13	2026.01.12		2026.01.13	2026.01.13	2026.01.12	
<b>Rice (Rs/kg)</b>								
Samba 1	262.00 - 265.00	263.50	266.25	-2.75	262.00 - 265.00	264.00	264.20	-0.20
Samba 2	258.00 - 260.00	259.50	261.00	-1.50	250.00 - 260.00	254.00	257.00	-3.00
Keeri Samba	340.00 - 360.00	350.00	350.00		320.00 - 340.00	330.00	336.40	-6.40
Nadu 1	222.00 - 225.00	223.50	226.25	-2.75	227.00 - 228.00	227.60	227.60	
Nadu 2	218.00 - 220.00	219.50	221.00	-1.50	216.00 - 222.00	219.20	222.60	-3.40
Raw red	210.00 - 212.00	210.80	210.50	0.30	200.00 - 210.00	206.40	210.40	-4.00
Raw White	212.00 - 215.00	213.80	213.00	0.80	200.00 - 210.00	204.80	211.20	-6.40
<b>Imported Rice</b>								
Ponne Samba	230.00 - 235.00	232.50	228.75	3.75	230.00 - 230.00	230.00	230.00	
Nadu	-				-			
Raw White	-				-			
Raw red								
<b>Subsidiary Food Crops</b>								
<b>Dried Chillies (Rs/Kg)</b>								
Imported	750.00 - 800.00	775.00	775.00					
Local								
<b>Onion (Rs/Kg)</b>								
Sinnan	170.00 - 180.00	175.00	190.00	-15.00				
Vedalan	-							
Imported	290.00 - 310.00	300.00	305.00	-5.00				
<b>Big Onion</b>								
Imported	120.00 - 160.00	140.00	137.50	2.50				
Local	-							
<b>Potatoes (Rs/Kg)</b>								
Welimada	-							
Nuwaraeliya	400.00 - 440.00	420.00	430.00	-10.00				
Imported	140.00 - 300.00	204.00	224.00	-20.00				
<b>Pulses (Rs/Kg)</b>								
Green Gram	620.00 - 680.00	656.00	660.00	-4.00				
Cowpea	700.00 - 750.00	725.00	725.00					
Red Dhal	245.00 - 255.00	251.00	251.00					
<b>Consumption Item(Rs/Kg)</b>								
Sugar(White)	193.00 - 197.00	195.00	194.00	1.00				
Wheat Flour	145.00 - 175.00	160.00	160.00					
<b>Eggs (Rs/Egg)</b>								
Brown	29.00 - 30.00	29.50	30.50	-1.00				
White	27.00 - 28.00	27.50	27.50					

  
 Data Management Division  
 Hector Kobbekaduwa Agrarian  
 Research and Training Institute  
 P.O. Box 1522  
 Colombo.



# Hector Kobbekaduwa Agrarian Research and Training Institute

## Data Management Division



Variety	2026.01.13	2026.01.13	2026.01.13	2026.01.12	2026.01.13	2026.01.13	2026.01.13	2026.01.13	2026.01.13	2026.01.12
	Peliyagoda Market	Kandy Market	Dambulla Market	Meegoda Market	Norochcholle Market	Thambuththegama Market	Keppetipola Market	Nuwaraeliya Market	Bandarawela Market	Veyangoda Market
<b>Up Country Vegetable</b>										
Beans	400 - 450	500 - 550	350 - 450	530 - 550	-	450 - 500	400 - 450	440 - 460	400 - 430	-
Carrot	280 - 350	300 - 330	240 - 320	350 - 380	-	340 - 400	250 - 280	350 - 360	270 - 320	-
Leeks	300 - 350	300 - 340	280 - 330	330 - 350	-	330 - 380	280 - 300	320 - 330	280 - 320	-
Beet root	-	640 - 650	600 - 650	680 - 700	520 - 620	650 - 700	-	-	-	-
Beet root (N Eliya)	750 - 800	650 - 680	650 - 680	-	-	-	500 - 550	530 - 540	500 - 550	-
Knolkhol	300 - 350	300 - 350	300 - 350	350 - 380	-	-	350 - 400	360 - 380	320 - 340	-
Raddish	120 - 150	100 - 130	70 - 110	160 - 180	60 - 100	100 - 150	70 - 80	90 - 110	80 - 100	-
Cabbage (N'Eliya)	-	220 - 240	-	-	-	-	150 - 180	190 - 210	160 - 190	-
Cabbage (Kandy)	200 - 250	180 - 220	180 - 220	200 - 230	130 - 180	200 - 250	-	-	-	-
Tomato	400 - 450	400 - 450	400 - 500	430 - 470	-	450 - 500	400 - 430	440 - 460	400 - 430	-
<b>Low country Vegetable</b>										
Ladies Fingers	230 - 250	250 - 270	200 - 250	250 - 330	280 - 300	260 - 300	-	-	220 - 240	-
Brinjals	150 - 250	300 - 350	250 - 320	320 - 340	280 - 320	280 - 320	280 - 320	-	300 - 340	-
Capsicum	500 - 600	600 - 650	500 - 600	670 - 700	-	650 - 750	600 - 650	650 - 680	580 - 630	-
Pumpkin	80 - 120	100 - 120	90 - 120	120 - 140	-	100 - 120	100 - 120	-	90 - 110	-
Cucumber	150 - 180	130 - 150	100 - 120	130 - 160	80 - 120	90 - 100	130 - 140	-	110 - 120	-
Bitter Gourd	400 - 500	350 - 380	400 - 480	480 - 550	-	450 - 520	-	-	480 - 500	-
Snake Gourd	250 - 300	230 - 250	220 - 280	330 - 350	-	220 - 250	-	-	260 - 280	-
Drumstick	-	-	-	-	-	-	-	-	-	-
Luffa	350 - 400	350 - 380	360 - 420	460 - 500	-	360 - 400	-	-	400 - 430	-
Long Beans	150 - 200	200 - 230	160 - 260	250 - 300	280 - 300	250 - 300	-	-	200 - 220	-
Ash Plantains	160 - 200	170 - 190	160 - 180	170 - 200	-	130 - 160	-	-	170 - 190	-
Green Chillies	600 - 700	550 - 600	500 - 650	900 - 950	850 - 850	800 - 900	600 - 650	-	620 - 650	-
Lime	150 - 200	130 - 150	130 - 160	180 - 200	-	130 - 150	-	-	200 - 220	-
Sweet Potatoe	240 - 260	170 - 180	180 - 200	200 - 220	-	180 - 210	200 - 220	-	220 - 230	-
Manioc	80 - 110	100 - 120	80 - 100	100 - 110	80 - 110	80 - 100	100 - 110	-	-	-
Eggplant	350 - 400	400 - 430	380 - 450	420 - 450	-	320 - 360	-	-	400 - 420	-
Potato(Imported)	140 - 300	150 - 190	140 - 175	130 - 175	-	145 - 185	-	-	160 - 175	-
Potato (Welimada)	-	-	-	-	-	-	330 - 350	-	350 - 360	-
Potato (Nuwaraeliya)	400 - 440	420 - 430	-	410 - 430	-	-	-	330 - 340	-	-
B'Onion Imported	120 - 160	140 - 170	130 - 160	120 - 155	-	160 - 170	160 - 165	-	150 - 160	-
Big-onion Local	-	-	-	-	-	-	-	-	-	-
<b>Banana</b>										
Ambul(Rs/Kg)	170 - 200	160 - 180								-
Kolikuttu	200 - 230	220 - 240								-
Seeni	100 - 130	130 - 150								-
Anamalu (Rs/Fruits)	34 - 38	-								-
Papaya (Rs/Kg)	250 - 300	200 - 210								-
Passion Fruits(Rs/Fruit)	60 - 70									-
<b>Other Fruits (Rs/Fruit)</b>										
Pineapple - Large	290 - 320									
- Medium	250 - 270									-
- Small	210 - 220									-
Mango - Betti	-									
- Karathakol	85 - 100									-
Woodapple	48 - 52									-
Avocado	435 - 500									-
Orange	50 - 65									-



හෙක්ටර් කොබ්බෑකඩුව ගොවිකටයුතු පර්යේෂණ හා පුහුණු කිරීමේ ආයතනය  
Hector Kobbekaduwa Agrarian Research and Training Institute

දත්ත කළමනාකරණ අංශය  
තොග මිල ගණන් (කිලෝවකට රුපියල්)  
Wholesale Prices (Rs/Kg)

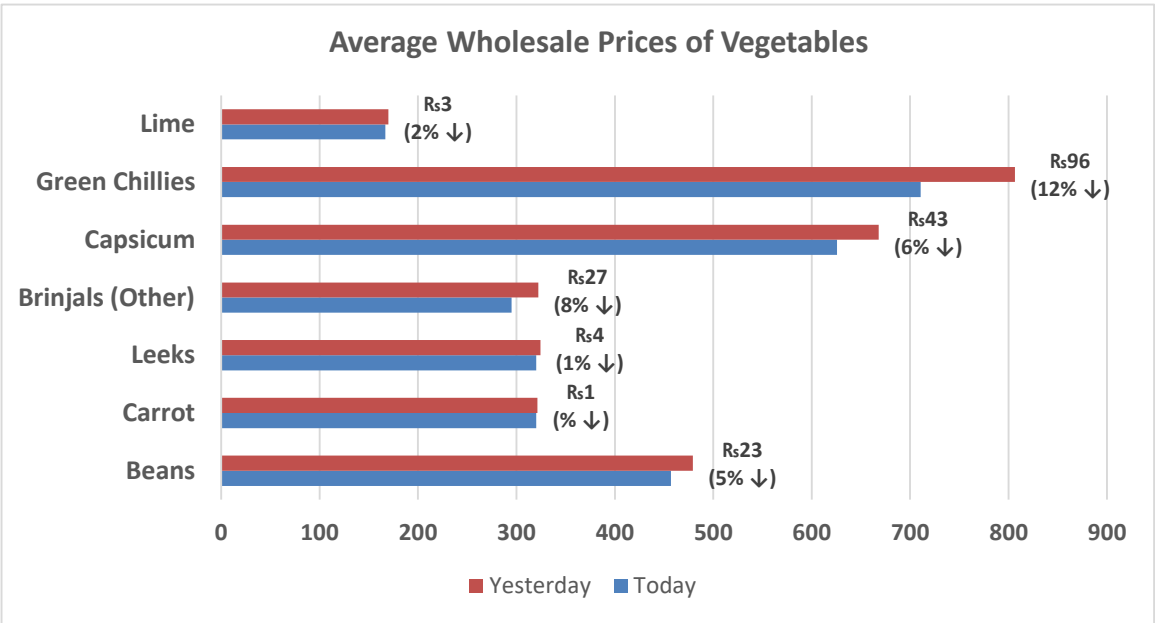
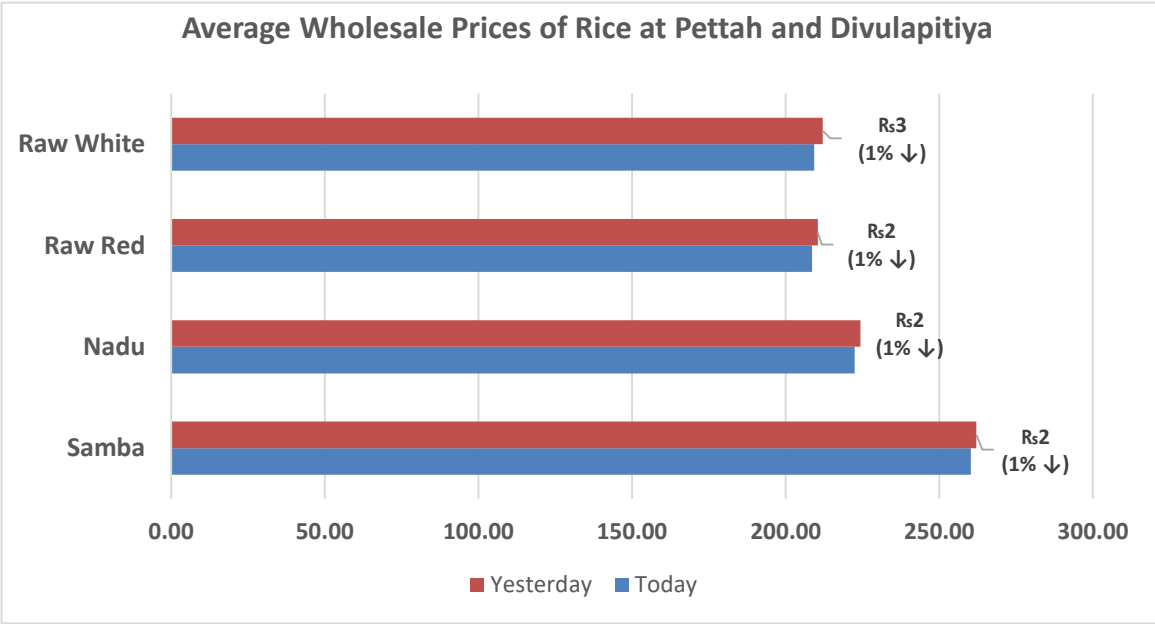


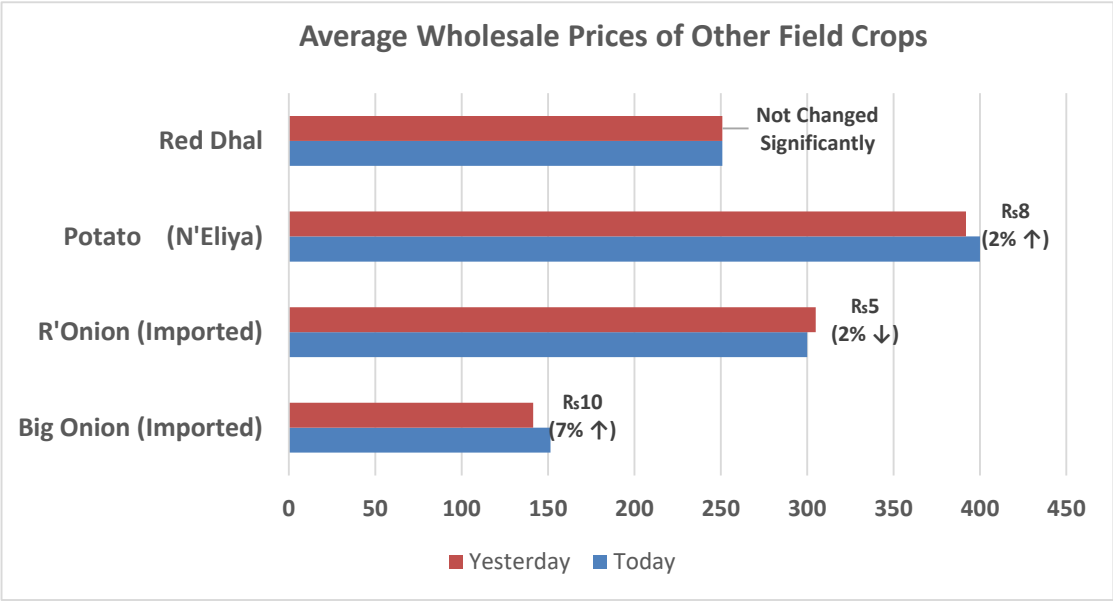
වර්ගය	2026.01.13 පැලියගොඩ වෙළඳපොළ	2026.01.13 මහනුවර වෙළඳපොළ	2026.01.13 දඹුල්ල වෙළඳපොළ	2026.01.12 මීගොඩ වෙළඳපොළ	2026.01.13 තොරොට්ටෝලේ වෙළඳපොළ	2026.01.13 තඹුන්තේගම වෙළඳපොළ	2026.01.13 කැපපට්පොළ වෙළඳපොළ	2026.01.13 නුවරඑළිය වෙළඳපොළ	2026.01.13 බණ්ඩාරවෙල වෙළඳපොළ	2026.01.12 වේයන්ගොඩ වෙළඳපොළ
<b>උඩරට එළවළු</b>										
බෝංචි	400 - 450	500 - 550	350 - 450	530 - 550	-	450 - 500	400 - 450	440 - 460	400 - 430	-
කැරට	280 - 350	300 - 330	240 - 320	350 - 380	-	340 - 400	250 - 280	350 - 360	270 - 320	-
ලීක්ස්	300 - 350	300 - 340	280 - 330	330 - 350	-	330 - 380	280 - 300	320 - 330	280 - 320	-
බීටරුට	-	640 - 650	600 - 650	680 - 700	520 - 620	650 - 700	-	-	-	-
බීටරුට (නුවරඑළිය)	750 - 800	650 - 680	650 - 680	-	-	-	500 - 550	530 - 540	500 - 550	-
තෝකෝල්	300 - 350	300 - 350	300 - 350	350 - 380	-	-	350 - 400	360 - 380	320 - 340	-
රාමු	120 - 150	100 - 130	70 - 110	160 - 180	60 - 100	100 - 150	70 - 80	90 - 110	80 - 100	-
ගෝවා (නුවරඑළිය)	-	220 - 240	-	-	-	-	150 - 180	190 - 210	160 - 190	-
ගෝවා (නුවර)	200 - 250	180 - 220	180 - 220	200 - 230	130 - 180	200 - 250	-	-	-	-
තක්කාලි	400 - 450	400 - 450	400 - 500	430 - 470	-	450 - 500	400 - 430	440 - 460	400 - 430	-
<b>පහතරට එළවළු</b>										
බණ්ඩක්කා	230 - 250	250 - 270	200 - 250	250 - 330	280 - 300	260 - 300	-	-	220 - 240	-
චමබටු	150 - 250	300 - 350	250 - 320	320 - 340	280 - 320	280 - 320	280 - 320	-	300 - 340	-
මාළු මිරිස්	500 - 600	600 - 650	500 - 600	670 - 700	-	650 - 750	600 - 650	650 - 680	580 - 630	-
චට්ටක්කා	80 - 120	100 - 120	90 - 120	120 - 140	-	100 - 120	100 - 120	-	90 - 110	-
පිපිඤ්ඤා	150 - 180	130 - 150	100 - 120	130 - 160	80 - 120	90 - 100	130 - 140	-	110 - 120	-
කරවිල	400 - 500	350 - 380	400 - 480	480 - 550	-	450 - 520	-	-	480 - 500	-
පතෝල	250 - 300	230 - 250	220 - 280	330 - 350	-	220 - 250	-	-	260 - 280	-
මුරුගා	-	-	-	-	-	-	-	-	-	-
වැටකොළ	350 - 400	350 - 380	360 - 420	460 - 500	-	360 - 400	-	-	400 - 430	-
මැකරල්	150 - 200	200 - 230	160 - 260	250 - 300	280 - 300	250 - 300	-	-	200 - 220	-
අළු කෙසෙල්	160 - 200	170 - 190	160 - 180	170 - 200	-	130 - 160	-	-	170 - 190	-
අමු මිරිස්	600 - 700	550 - 600	500 - 650	900 - 950	850 - 850	800 - 900	600 - 650	-	620 - 650	-
දෙහි	150 - 200	130 - 150	130 - 160	180 - 200	-	130 - 150	-	-	200 - 220	-
බතල	240 - 260	170 - 180	180 - 200	200 - 220	-	180 - 210	200 - 220	-	220 - 230	-
මසද්දොක්කා	80 - 110	100 - 120	80 - 100	100 - 110	80 - 110	80 - 100	100 - 110	-	-	-
එළබටු	350 - 400	400 - 430	380 - 450	420 - 450	-	320 - 360	-	-	400 - 420	-
අර්තාපල් (ආනයනික)	140 - 300	150 - 190	140 - 175	130 - 175	-	145 - 185	-	-	160 - 175	-
අර්තාපල් (වැලිමඩ)	-	-	-	-	-	-	330 - 350	-	350 - 360	-
අර්තාපල් (නුවරඑළිය)	400 - 440	420 - 430	-	410 - 430	-	-	-	330 - 340	-	-
ලොකුඑණු (ආනයනික)	120 - 160	140 - 170	130 - 160	120 - 155	-	160 - 170	160 - 165	-	150 - 160	-
ලොකුඑණු දේශීය	-	-	-	-	-	-	-	-	-	-
<b>කෙසෙල්</b>										
ඇඹුල් (කිලෝවකට)	170 - 200	160 - 180								-
කෝලිකුටු (කිලෝවකට)	200 - 230	220 - 240								-
සීනි (කිලෝවකට)	100 - 130	130 - 150								-
ආනමාළු (එකකට රු.)	34 - 38	-								-
ගස්ලබු (කිලෝවකට)	250 - 300	200 - 210								-
වැල්දොඩම් (එකකට රු.)	60 - 70									-
<b>පළතුරු (එකකට රු.)</b>										
අන්නාස - ලොකු ප්‍රමාණය	290 - 320									
- මධ්‍යම ප්‍රමාණය	250 - 270									-
- කුඩා ප්‍රමාණය	210 - 220									-
අඹ - බෙට්ටි	-									
- කර්තකොලොම්බන්	85 - 100									-
දිවුල්	48 - 52									-
අලිපේර	435 - 500									-
දොඩම්	50 - 65									-


**Note:**

Usually, the price collection for Veyangoda and Meegoda wholesale markets is done the previous day between 6.00 pm and 8.30 pm, and for all other wholesale markets, the price collection is done between 7.00 am and 2.00 pm.

Data Management Division  
Hector Kobbekaduwa Agrarian  
Research and Training Institute  
- P.O. Box 1522  
Colombo.





  
Data Management Division  
Hector Kobbekaduwa Agrarian  
Research and Training Institute  
P.O. Box 1522  
Colombo.













