

# ブース設計案「Team C」

担当 下坪  
上司 山崎

机

の上にシートと小さな

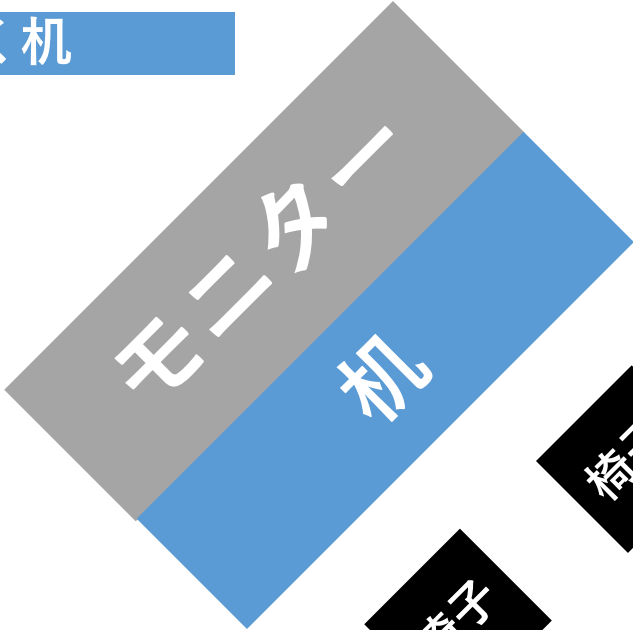
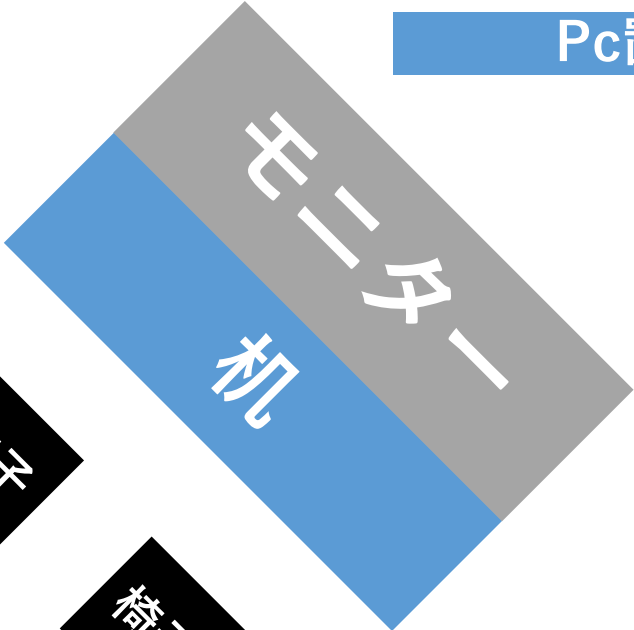


を置く

視聴、休憩用のいす



Pc置く机





← 紐 →

ゲームタイトル

↑ 紐でぶら下げる


# 天井に付けるブロック床にも置く



大きさ… 1 ブロック一辺 = 20~30cm  
大きさに難点があるため一度やってみてから決める


机に置く場合の大きさ = 5cm

# キャラクターのパネル



コンニチワ

(仮)



(仮)

パネルの大きさ = 縦横50cm

## 必要なもの

- ・ モニター × 2
- ・ 机 × 3
- ・ 椅子 × 10

## キャラクターパネル

- ・ 段ボール

## その他

- ・ USBハブ

## オブジェクト

- |                  |      |
|------------------|------|
| ・ 段ボール           | 無料   |
| ・ ガムテープ          | 100円 |
| ・ 画用紙            | 200円 |
| ・ 色付きテープかソロハンテープ | 200円 |

計500～800円
-----------