

pruebaWidgets

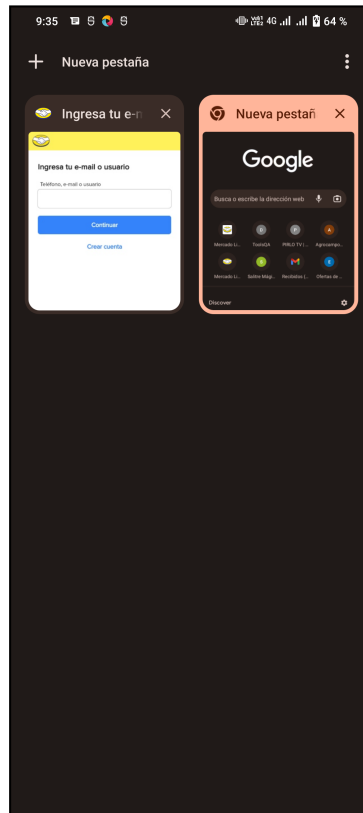
Fecha inicio: 2022-10-07- 09:35:26

Analista QA: Nicolas Leon



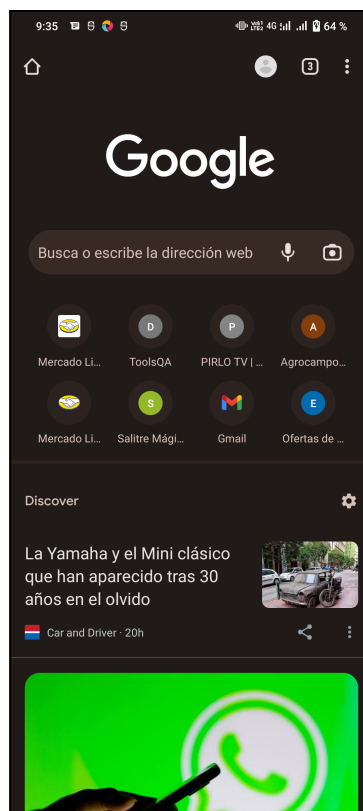
Se realiza accion sobre el elemento: By.id: com.android.chrome:id/tab_switcher_button

- SE PROCEDE A ABRIR UNA NUEVA VENTANA



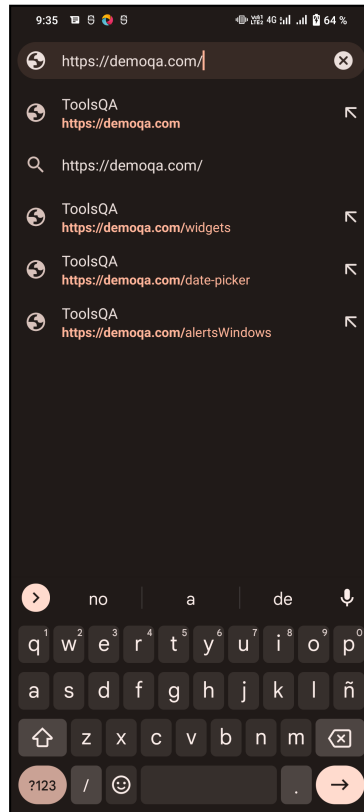
Se realiza accion sobre el elemento: By.xpath: //android.widget.ImageView[@content-desc='Nueva pestaña']

- SE ABRE LA NUEVA PESTAÑA




Se realiza accion sobre el elemento: By.id: com.android.chrome:id/search_box_text

- SE ENVIA EL VALOR DE LA URL



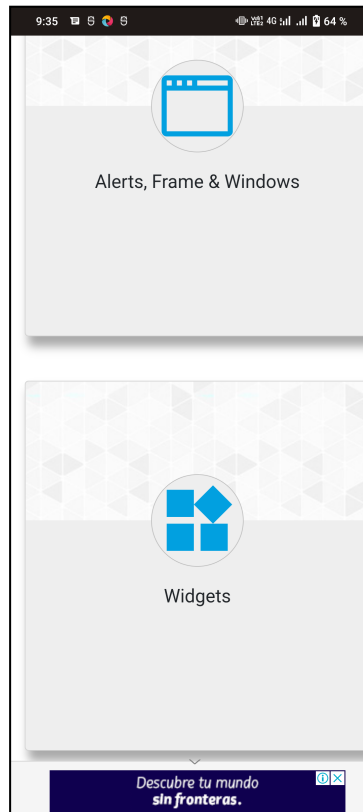
Se realiza accion sobre el elemento: By.xpath: //android.view.ViewGroup/android.widget.LinearLayout[1]

- SE SELECCIONA EL PRIMER RESULTADO DE BUSQUEDA



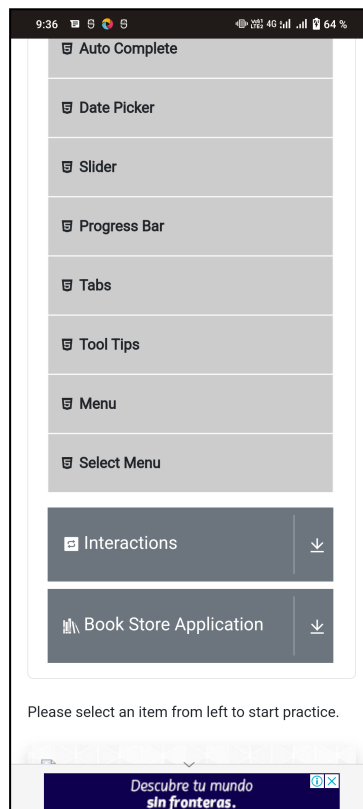
Se realiza accion sobre el elemento: By.xpath: //android.view.View/android.widget.TextView[@text='Widgets']

- SCROLL



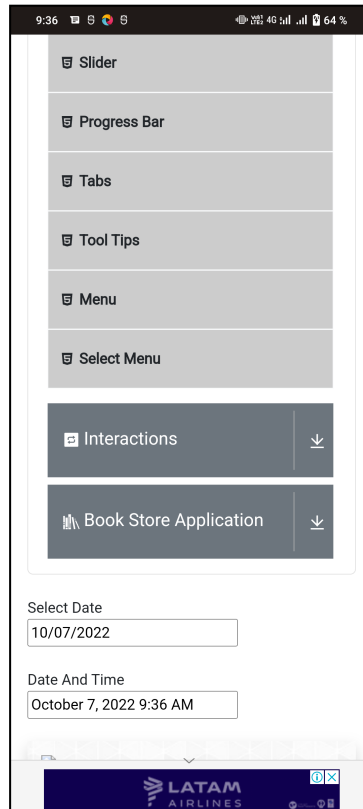
Se realiza accion sobre el elemento: By.xpath: //android.view.View/android.widget.TextView[@text='Widgets']

- SE SELECCIONA EL CARD DE WIDGETS



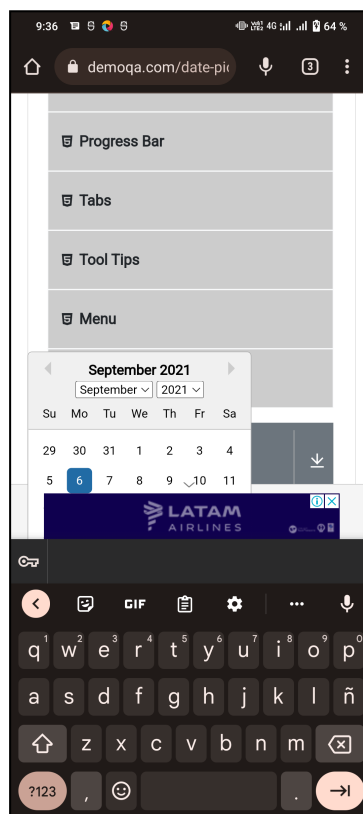
Se realiza accion sobre el elemento: By.xpath: //android.widget.TextView[@text='Date Picker']

- SE SELECCIONA EL APARTADO DE DATE PICKER



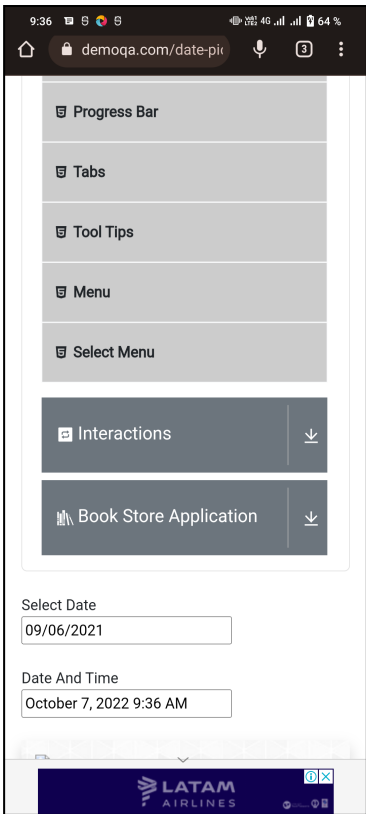
Se realiza accion sobre el elemento: By.xpath: //android.widget.EditText[@resource-id='datePickerMonthYearInput']

- SE REALIZA EL ENVÍO DE LA FECHA



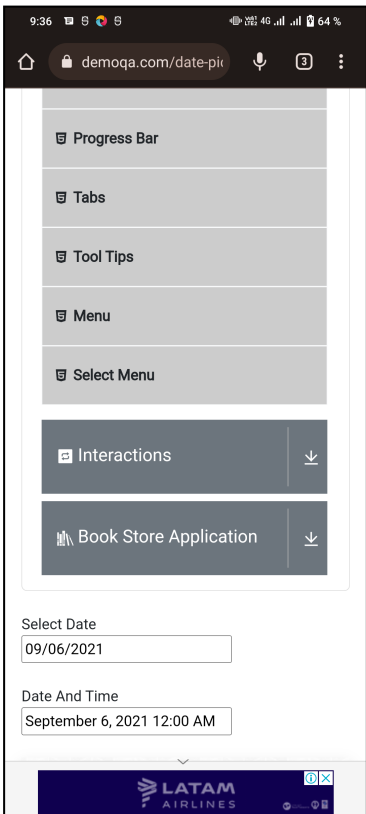
Se realiza accion sobre el elemento: By.xpath: //android.widget.EditText[@resource-id='datePickerMonthYearInput']

- TOQUE DE PANTALLA



Se realiza accion sobre el elemento: By.xpath: //android.widget.EditText[@resource-id='dateAndTimePickerInput']

- SE REALIZA EL ENVÍO DE LA FECHA



Fecha inicio: 2022-10-07- 09:35:26

