

Calidad y Experiencia del Usuario: ¿Qué Hace que una App Sea Exitosa?"

Generalidades	Calidad de las Aplicaciones	Costo y Accesibilidad
---------------	-----------------------------	-----------------------



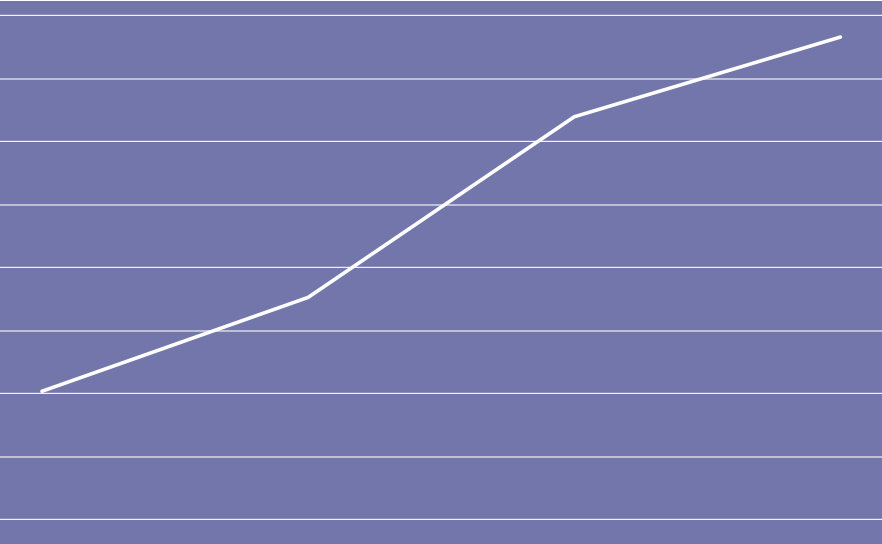
Generalidades

Cantidad de Aplicaciones

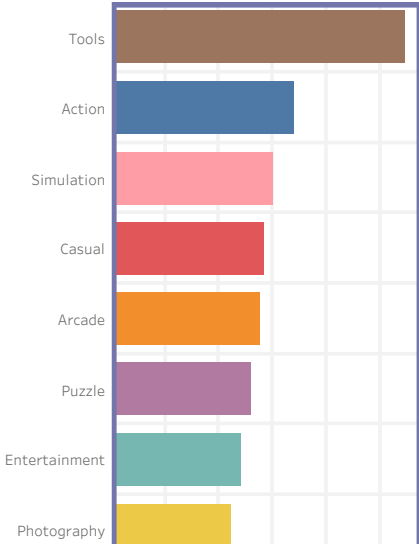
Cantidad de Categorías



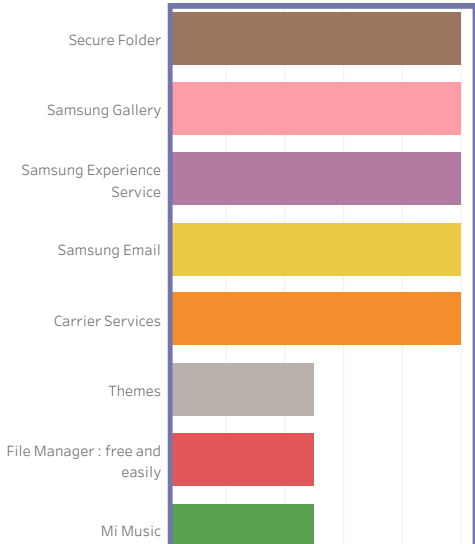
Lanzamiento de Nuevas Aplicaciones por Año



TOP 10 de Categorías Instaladas



Top 10 de Aplicaciones Instaladas



Calidad y Experiencia del Usuario: ¿Qué Hace que una App Sea Exitosa?"

Generalidades

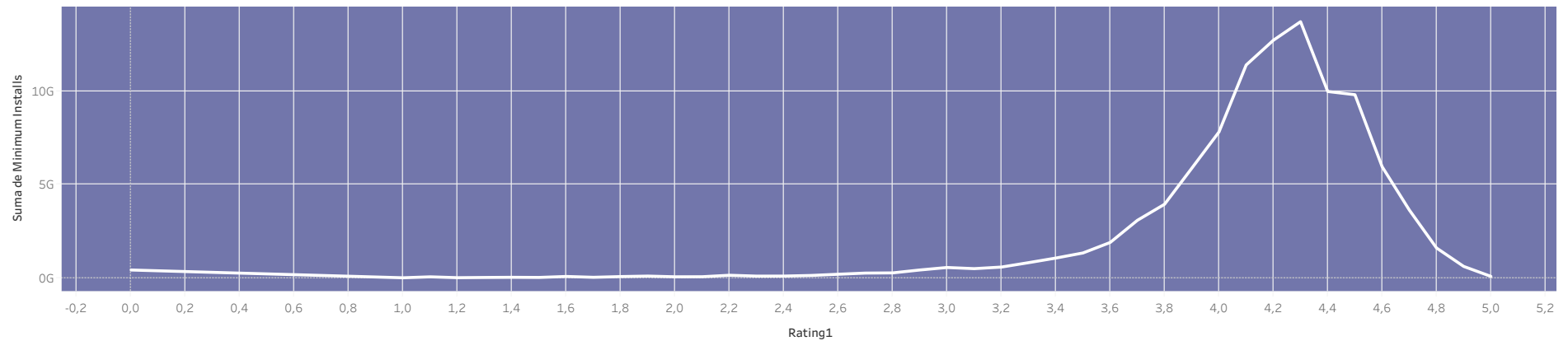
Calidad de las
Aplicaciones

Costo y
Accesibilidad

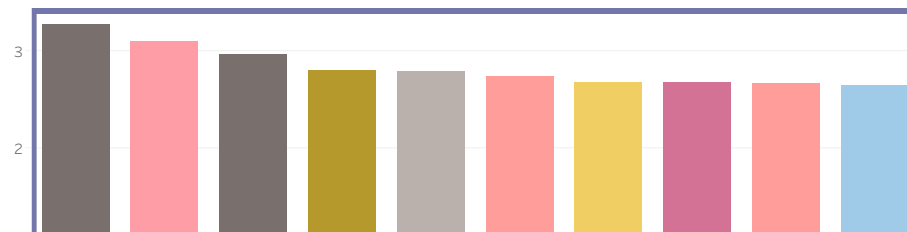


Calidad de las Aplicaciones

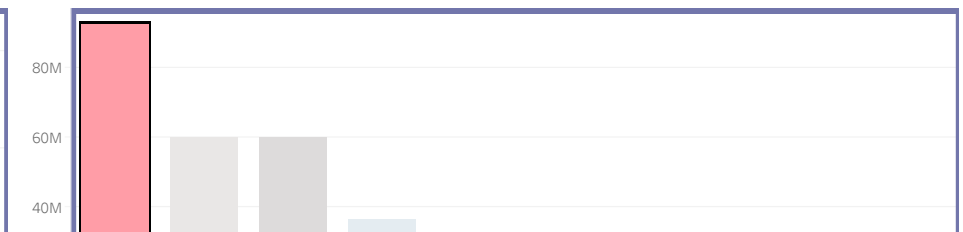
Relación entre número de instalaciones y Ranting



Rating Top 10 por Categoría



Cantidad de Valoraciones Top 10 Ranting



Calidad y Experiencia del Usuario: ¿Qué Hace que una App Sea Exitosa?"

Generalidades

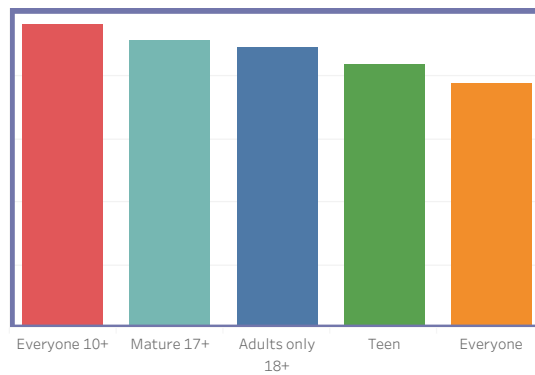
Calidad de las
Aplicaciones

Costo y
Accesibilidad

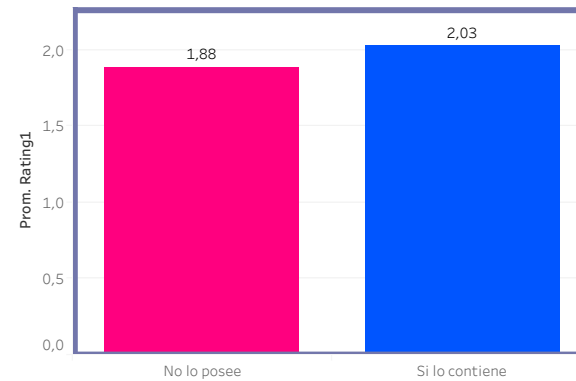


Costo y Accesibilidad de las Aplicaciones

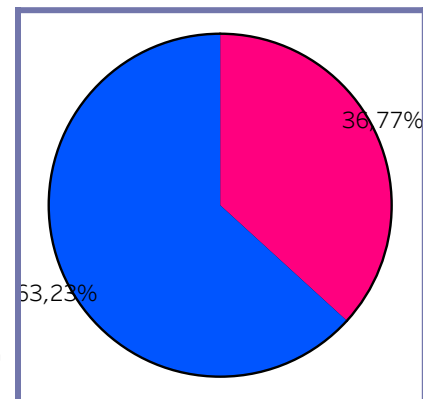
Rating Promedio de Aplicaciones Según la Clasificación de Accesibilidad del Contenido



Rating Promedio de Aplicaciones según Características



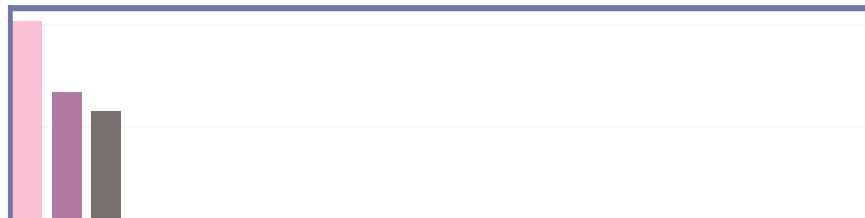
Proporción de Aplicaciones según Características



Características

- ☐ Gratuidad
- ☐ Compras In-App
- ☐ Publicidad
- ☐ Editor's Choice
- ☒ Developer Website

Cantidad de descargas según el Minimum Android



Cantidad de descargas según el Tamaño de memoria en MB

