


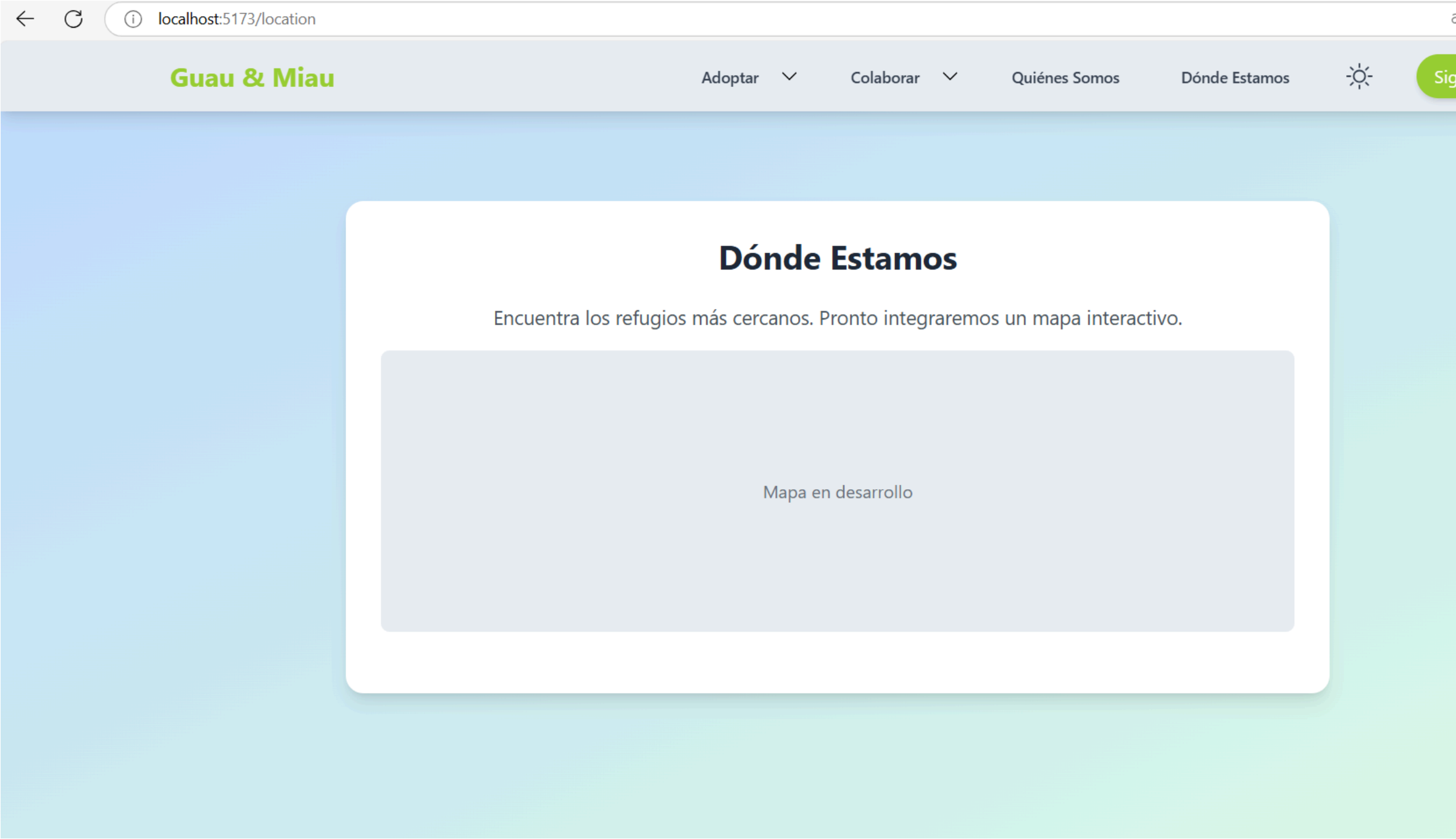

Jira

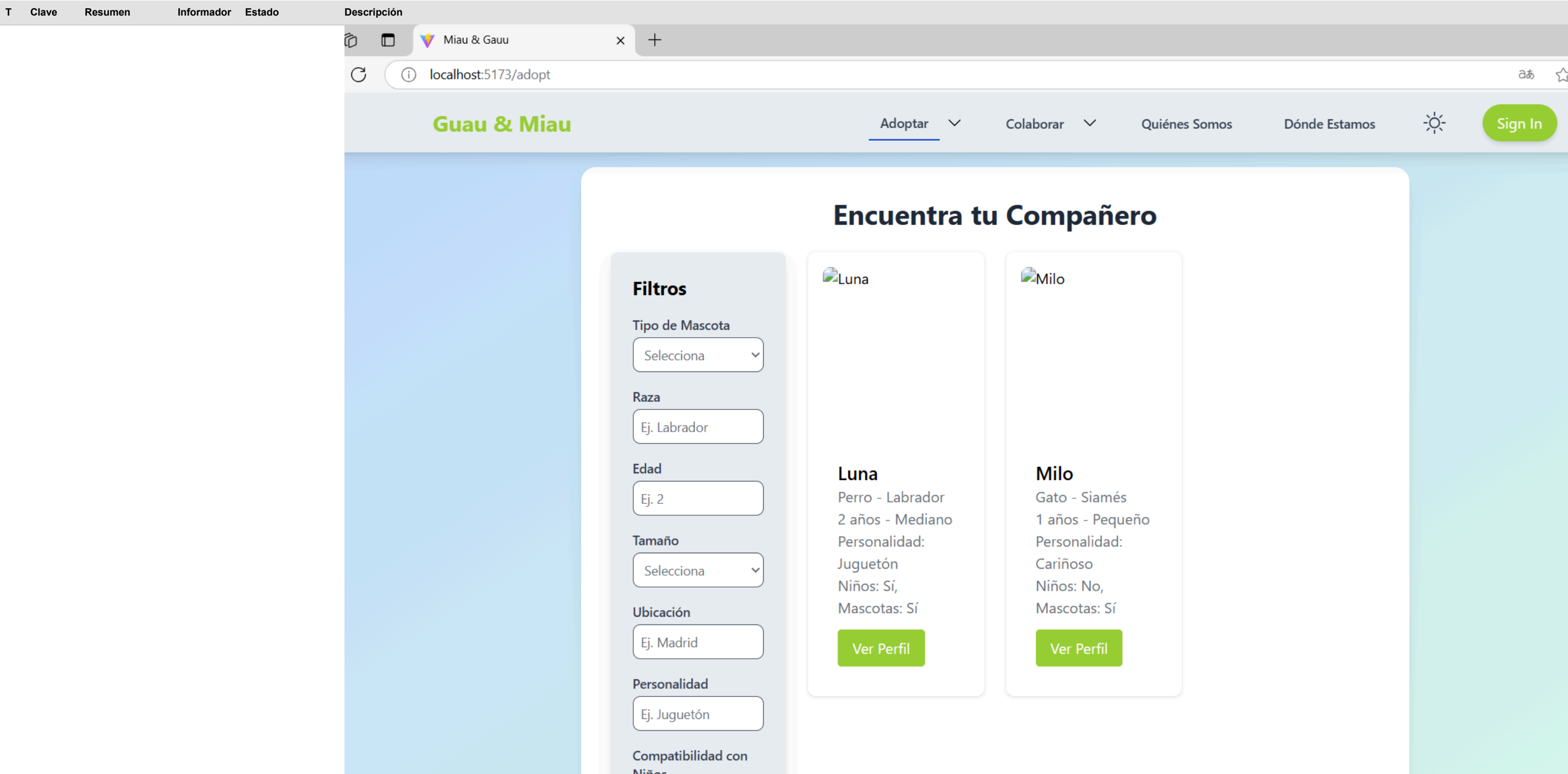
Proyecto: No Country

Tipo: Error

Ordenado por: Creada descendente

1–6 de 6 como en: 12/mar/25 7:09 PM

T	Clave	Resumen	Informador	Estado	Descripción
	SCRUM-68	No se muestra el mapa en donde estamos	samanta ramos	TAREAS POR HACER	<div>1. Haz click en el menu donde estamos</div> <div>Resultado actual</div> <div>No se muestra el mapa con la ubicación de donde estamos</div> <div></div> <div>Resultado Esperado</div> <div>Se debe mostrar el mapa de donde estamos correctamente</div>
	SCRUM-67	No aparece la ubicacion en la descripcion de la mascota ni la foto	samanta ramos	TAREAS POR HACER	<div>Pasos</div> <div>1. hace clic en menu ADOPTAR.</div> <div>2. ve los resultados de la mascota.</div> <div>Resultado actual</div> <div>1. descripcion sin foto y sin ubicacion</div>



Resultado esperado

1. ver foto y en la descripcion ubicacion.

Pasos para reproducir:

1. Abre la pagina de registro /singup
2. Rellena el registro con contraseña de 1 caracter

Resultado Actual

No se muestra ningun error en el campo contraseña de que debe tener al menos 8 caracteres

SCRUM-66 El formulario de registro de adoptantes debe validar que la contraseña sea mayor a 8 caracteres samanta ramos

TAREAS POR HACER

TClaveResumenInformadorEstadoDescripción

←↻localhost:5173/signup

Guau & Miau

Adoptar⌵Colaborar⌵Quiénes SomosDónde Estamos

Sig

Crear Cuenta

a

q

test@gmail.com

•

Registrarse

¿Ya tienes cuenta? [Inicia Sesión](#)

¡Bienvenido de nuevo!

Para seguir conectado con nosotros por favor ingresa con tu información personal.

SIGN IN

Resultado esperado

Debe mostrar un error indicando que el minimo de caracteres es 8

SCRUM-65Backend - Permite activar/desactivar con refugio y adoptante vaciossamantaramos

TAREAS POR HACER

Pasos:

Cuando mando esto en el body:
{ "action": "activate", "admin": 1, "adopter": null, "shelter": null } Recibo esto: *201Created* {noformat}

{
 "id": 11,
 "action": "activate",
 "action_date": "2025-03-12",
 "admin": 1,
 "adopter": null,
 "shelter": null
}


y el esperado Status code is 400

SCRUM-55API FILTER - ERROR CREA DATOS EN VEZ DE FILTRARLOSsamantaramos

TAREAS POR HACER

Paso 1 usamos los siguientes datos enpoint post search-filters GET/POST

{
 "id": 1,
 "species": "Perro",
 "breed": "Golden Retriever",
 "min_age": 2,

T	Clave	Resumen	Informador	Estado	Descripción
					<div>"max_age": 5, "size": "Pequeño", "location": "Ciudad de México" } Resultado actual: Se esta creando una nueva mascota. Devuelve el código 201 y devuelve la respuesta: { "id": 18, "species": "Perro", "breed": "Golden Retriever", "min_age": 2, "max_age": 5, "size": "Pequeño", "location": "Ciudad de México" } Resultado esperado: No debe crear una nueva mascota.</div>
	SCRUM-54	API POST PETS - Permite crear mascotas con datos invalidos	samanta ramos	TAREAS POR HACER	<div>Pasos para reproducir 1. Hacemos peticin POST PETS con los siguientes datos invalidos: { "name": "Miau test", "age": 22, "photos": "invalid", * ""breed": "invalid", * ""size": "invalid", * ""health_status": "invalid", * "description": "Miau es un gatito fuerte.", "location": "Málaga", "shelter": 2 } Resultado Actual La API devuelve codigo 201 y esta respuesta. Los datos de la mascota se guardan con los valores invalidos. <div><pre>{ "id": 32, "name": "Miau test", "age": 22, "photos": "invalid", "breed": "invalid", "size": "invalid", "health_status": "invalid", "description": "Miau es un gatito fuerte.", "location": "Málaga", "shelter": 2 }</pre></div> Resultado Esperado: La API debe devolver error 400. La mascota no debe ser creada. La API debe validar que: <ul style="list-style-type: none">• photos: Debe ser una url• breed: Debe ser una especie válida. Sugerencia admitir solo Gato/Perro.• size: Debe ser tamaño valido. Sugerencia admitir solo Pequeño, Mediano, Grande.• health_status. Debe ser estado de salud valido. Sugerencia admitir solo Bien de salud, con medicación, avanzada edad.</div>