



# Report Test run

Name

**Login (TR-8)**

 Test report created  
**Feb 6, 2025, 2:43 PM**  
Mario Passalia

 Test run created  
**Feb 1, 2025, 12:00 PM**  
Mario Passalia

Login (TR-8)

Test run status: Open















27 of 27 test cases done

0%	✖	-	Failed
0%	🚫	-	Blocked
33%	⏸	9	Skipped
0%	🔄	-	Not Run
67%	✓	18	Passed



Summary of not passed test cases


ID	TITLE	RESULT BY	RESULT DATE
⏸ <a href="#">IC-71</a>	📄 Cambio de contraseña del Administrador	Mario Passalia	Feb 6, 2025, 2:40 PM
⏸ <a href="#">IC-72</a>	📄 Intento de cambio de contraseña con datos inválidos	Mario Passalia	Feb 6, 2025, 2:40 PM
⏸ <a href="#">IC-49</a>	📄 Salto a Perfil tras el primer inicio	Mario Passalia	Feb 6, 2025, 2:41 PM
⏸ <a href="#">IC-52</a>	📄 Cambio de contraseña del estudiante	Mario Passalia	Feb 6, 2025, 2:41 PM
⏸ <a href="#">IC-53</a>	📄 Intento de cambio de contraseña con datos inválidos	Mario Passalia	Feb 6, 2025, 2:41 PM
⏸ <a href="#">IC-54</a>	📄 Empty	Mario Passalia	Feb 6, 2025, 2:41 PM
⏸ <a href="#">IC-55</a>	📄 Empty - Copy	Mario Passalia	Feb 6, 2025, 2:41 PM
⏸ <a href="#">IC-47</a>	📄 Bloqueo de cuenta tras múltiples intentos fallidos de login	Mario Passalia	Feb 6, 2025, 2:42 PM
⏸ <a href="#">IC-48</a>	📄 Verificación de cierre de sesión en todos los dispositivos al cambiar la contraseña	Mario Passalia	Feb 6, 2025, 2:42 PM

Test cases with result: Passed



ID	TITLE	RESULT BY	RESULT DATE
	 Gestión Administrador		
	 Perfil y Logout Adm		
	<a href="#">TC-69</a>  Logout exitoso del Administrador	Mario Passalia	Feb 6, 2025, 2:39 PM
<div>TEST CASE DETAILS</div> <div>PRECONDITION</div> <div>Tener conección a internet</div> <div>Entrar al sitio Educplanner</div> <div>Contar con un email y contraseña activo Administrador</div> <div>STEPS</div>			
	<a href="#">TC-70</a>  Edición exitosa del Nombre en perfil del Administrador	Mario Passalia	Feb 6, 2025, 2:40 PM
<div>TEST CASE DETAILS</div> <div>PRECONDITION</div> <div>Tener conección a internet</div> <div>Entrar al sitio Educplanner</div> <div>Contar con un email y contraseña activo Administrador</div> <div>STEPS</div>			
	<a href="#">TC-75</a>  Edición exitosa de la Foto en perfil del Administrador	Mario Passalia	Feb 6, 2025, 2:40 PM
<div>TEST CASE DETAILS</div> <div>PRECONDITION</div> <div>Tener conección a internet</div> <div>Entrar al sitio Educplanner</div> <div>Contar con un email y contraseña activo Administrador</div> <div>STEPS</div>			
	<a href="#">TC-74</a>  Verificación de persistencia de cambios en el perfil tras logout y re-login	Mario Passalia	Feb 6, 2025, 2:40 PM
<div>TEST CASE DETAILS</div> <div>PRECONDITION</div> <div>Tener conección a internet</div> <div>Entrar al sitio Educplanner</div>			



ID	TITLE	RESULT BY	RESULT DATE
TEST CASE DETAILS			
Contar con un email y contraseña activo Administrador			
STEPS			

	<a href="#">TC-73</a>	 Intento de edición de perfil con campos obligatorios vacíos	Mario Passalia	Feb 6, 2025, 2:40 PM
TEST CASE DETAILS				
PRECONDITION				
Tener conección a internet				
Entrar al sitio Educplanner				
Contar con un email y contraseña activo Administrador				
STEPS				

	 Gestión Estudiantes			
--	---	--	--	--

	 Perfil y Logout Est			
--	---	--	--	--

	<a href="#">TC-50</a>	 Visualización del perfil del estudiante	Mario Passalia	Feb 6, 2025, 2:41 PM
TEST CASE DETAILS				
PRECONDITION				
Tener conección a internet				
Entrar al sitio Educplanner				
Contar con un email y contraseña activo de estudiante				
Haberse logueado exitosamente como estudiante				
STEPS				

	<a href="#">TC-51</a>	 Edición del perfil del estudiante	Mario Passalia	Feb 6, 2025, 2:41 PM
TEST CASE DETAILS				
PRECONDITION				
Tener conección a internet				
Entrar al sitio Educplanner				
Contar con un email y contraseña activo de estudiante				
Haberse logueado exitosamente como estudiante				
STEPS				

	<a href="#">TC-56</a>	 Botón Logout	Mario Passalia	Feb 6, 2025, 2:41 PM
TEST CASE DETAILS				
PRECONDITION				
Tener conección a internet				

ID	TITLE	RESULT BY	RESULT DATE
TEST CASE DETAILS			
Entrar al sitio Educplanner			
Contar con un email y contraseña activo de estudiante			
Haberse logueado exitosamente como estudiante			
STEPS			

	<a href="#">TC-57</a>	Verificación de persistencia de cambios en el perfil tras logout y re-login	Mario Passalia	Feb 6, 2025, 2:41 PM
TEST CASE DETAILS				
PRECONDITION				
Tener conección a internet				
Entrar al sitio Educplanner				
Contar con un email y contraseña activo de estudiante				
Haberse logueado exitosamente como estudiante				
STEPS				

	Login			
--	-------	--	--	--

	<a href="#">TC-38</a>	Login exitoso con datos de un estudiante	Mario Passalia	Feb 6, 2025, 2:41 PM
TEST CASE DETAILS				
PRECONDITION				
Tener conección a internet				
Entrar al sitio Educplanner				
Contar con un email y contraseña activo de estudiante				
STEPS				
1		Hacer Clic en el campo email		El sistema permite el ingreso de texto
2		Escribir el email correcto y dar Enter		El sistema admite el email
3		Hacer clic en el campo contraseña		El sistema permite el ingreso de datos en formato oculto
4		Escribir la contraseña correcta y dar Enter		El sistema ingresa al Dashboard del Estudiante exitosamente

	<a href="#">TC-39</a>	Login exitoso con datos del Administrador	Mario Passalia	Feb 6, 2025, 2:41 PM
TEST CASE DETAILS				
PRECONDITION				
Tener conección a internet				

ID	TITLE	RESULT BY	RESULT DATE
TEST CASE DETAILS			
Entrar al sitio Educplanner			
Contar con un email y contraseña activo de estudiante			
STEPS			
1	🔗 Hacer Clic en el campo email	✔ El sistema admite el email	
2	🔗 Escribir el email correcto y dar Enter	✔ El sistema admite el email	
3	🔗 Hacer clic en el campo contraseña	✔ El sistema permite el ingreso de datos en formato oculto	
4	🔗 Escribir la contraseña correcta y dar Enter	✔ El sistema ingresa al Dashboard del Administrador exitosamente	

✔	<a href="#">TC-40</a>	📋 Login con email inexistente	Mario Passalia	Feb 6, 2025, 2:42 PM
TEST CASE DETAILS				
PRECONDITION				
Tener conexión a internet				
Entrar al sitio Educplanner				
Contar con un email y contraseña activo de estudiante				
STEPS				
1	🔗 Hacer Clic en el campo email	✔ El sistema admite el email		
2	🔗 Escribir un email incorrecto y dar Enter	✔ El sistema admite el email		
3	🔗 Hacer clic en el campo contraseña	✔ El sistema permite el ingreso de datos en formato oculto		
4	🔗 Escribir la contraseña correcta y dar Enter	✔ El sistema muestra un mensaje de error y no permite el ingreso		

✔	<a href="#">TC-41</a>	📋 Login con email sin formato	Mario Passalia	Feb 6, 2025, 2:42 PM
TEST CASE DETAILS				
PRECONDITION				
Tener conexión a internet				
Entrar al sitio Educplanner				
Contar con un email y contraseña activo de estudiante				
STEPS				
1	🔗 Hacer Clic en el campo email	✔ El sistema admite el email		

ID	TITLE	RESULT BY	RESULT DATE
TEST CASE DETAILS			
2	✎ Escribir un email sin @ y dar Enter	✔ El sistema admite el email o da error	
3	✎ Hacer clic en el campo contraseña	✔ El sistema permite el ingreso de datos en formato oculto	
4	✎ Escribir la contraseña correcta y dar Enter	✔ El sistema imuestra un mensaje de error	

✔

[TC-42](#)

📋

Login con email correcto y contraseña incorrecta

Mario Passalia

Feb 6, 2025, 2:42 PM

TEST CASE DETAILS

PRECONDITION

Tener conexión a internet

Entrar al sitio Educplanner

Contar con un email y contraseña activo de estudiante

STEPS

1

✎ Hacer Clic en el campo email

✔ El sistema admite el email

2

✎ Escribir un email correcto y dar Enter

✔ El sistema admite el email

3

✎ Hacer clic en el campo contraseña

✔ El sistema permite el ingreso de datos en formato oculto

4

✎ Escribir una contraseña diferente y dar Enter

✔ El sistema muestra un mensaje de error en la contraseña

✔

[TC-43](#)

📋

Login con email correcto y contraseña vacía

Mario Passalia

Feb 6, 2025, 2:42 PM

TEST CASE DETAILS

PRECONDITION

Tener conexión a internet

Entrar al sitio Educplanner

Contar con un email y contraseña activo de estudiante

STEPS

1

✎ Hacer Clic en el campo email

✔ El sistema admite el email

2

✎ Escribir un email correcto y dar Enter

✔ El sistema admite el email

3

✎ Intentar ingresar a lisio sin contraseña

✔ El sistema muestra un mensaje de error y no permite ingresar a litio

ID	TITLE	RESULT BY	RESULT DATE
<div><div>✓</div><div>TC-44</div></div>	<div><div></div><div>Login con email vacío y contraseña correcta</div></div>	Mario Passalia	Feb 6, 2025, 2:42 PM
<div><div>TEST CASE DETAILS</div><div><div>PRECONDITION</div><div>Tener conexión a internet</div><div>Entrar al sitio Educplanner</div><div>Contar con un email y contraseña activo de estudiante</div><div>STEPS</div><div><div><div>1</div><div>⚙</div><div>Hacer clic en el campo contraseña</div></div><div><div>✓</div><div>El sistema permite el ingreso de datos en formato oculto</div></div></div><div><div><div>2</div><div>⚙</div><div>Escribir la contraseña correcta e intentar ingresar al sitio</div></div><div><div>✓</div><div>El sistema muestra un mensaje de error y solicita un email válido</div></div></div></div></div>			

<div><div>✓</div><div>TC-45</div></div>	<div><div></div><div>Login con email y contraseña vacía</div></div>	Mario Passalia	Feb 6, 2025, 2:42 PM
<div><div>TEST CASE DETAILS</div><div><div>PRECONDITION</div><div>Tener conexión a internet</div><div>Entrar al sitio Educplanner</div><div>Contar con un email y contraseña activo de estudiante</div><div>STEPS</div><div><div><div>1</div><div>⚙</div><div>Intentar ingresar al sitio sin email ni contraseña</div></div><div><div>✓</div><div>El sistema muestra un mensaje de error solicitando los datos</div></div></div></div></div>			

<div><div>✓</div><div>TC-46</div></div>	<div><div></div><div>Login con email correcto y contraseña de 270 caracteres</div></div>	Mario Passalia	Feb 6, 2025, 2:42 PM
<div><div>TEST CASE DETAILS</div><div><div>PRECONDITION</div><div>Tener conexión a internet</div><div>Entrar al sitio Educplanner</div><div>Contar con un email y contraseña activo de estudiante</div><div>STEPS</div></div></div>			



ID	TITLE	RESULT BY	RESULT DATE
TEST CASE DETAILS			
1	☐ Hacer Clic en el campo email	☑ El sistema admite el email	
2	☐ Escribir un email incorrecto y dar Enter	☑ El sistema admite el email	
3	☐ Hacer clic en el campo contraseña	☑ El sistema permite el ingreso de datos en formato oculto	
4	☐ Escribir la contraseña correcta y dar Enter	☑ El sistema muestra un mensaje de error	

**Los casos saltados fueron de Test de funcionalidades finalmente no implementadas en el MVP, como cambio de Contraseña.**