



## GROWTREND

Análisis enfocado en identificar patrones y oportunidades de inversión, presentando una cartera destacada por su rendimiento sólido y riesgo moderado. Datos extraídos de Yahoo Finance a través de su API, garantizando la fiabilidad y actualización constante de la información.

[Ver Informe](#)





**GROWTREND**

“Invierte con confianza, el futuro  
está en tus decisiones”

Descubre el poder de la predicción con nuestra herramienta líder  
en análisis IA

## ¿El objetivo?

Impulsar tu éxito financiero con una toma de decisiones informada y rentable. ¡Descubre cómo transformamos y maximizamos tus inversiones!.

## ¿Que ofrecemos?

Te ofrecemos “GrowtrendIA” que analiza datos en tiempo real, identifica oportunidades y gestiona riesgos de manera dinámica. Con algoritmos avanzados, ofrecemos una ventaja competitiva al adaptarnos a las fluctuaciones del mercado.



Ticket

Todas

Año

Todas

Trimestre

Todas

Mes

Todas

Referencias

KPI ROI

COMPARACION DE...

CRECIMIENTO...

Precio de Apertura

\$266,54

ROI del día

-26,74

SUMA DE DIVIDENDOS  
TOTAL

\$173,85

TOTAL ROI HISTORICO

970,46

Variación del día actual con  
día anterior (solo días  
laborables)

-0,75%

Precio del Cierre

\$265,20

Volumen del día

506,4 mill.

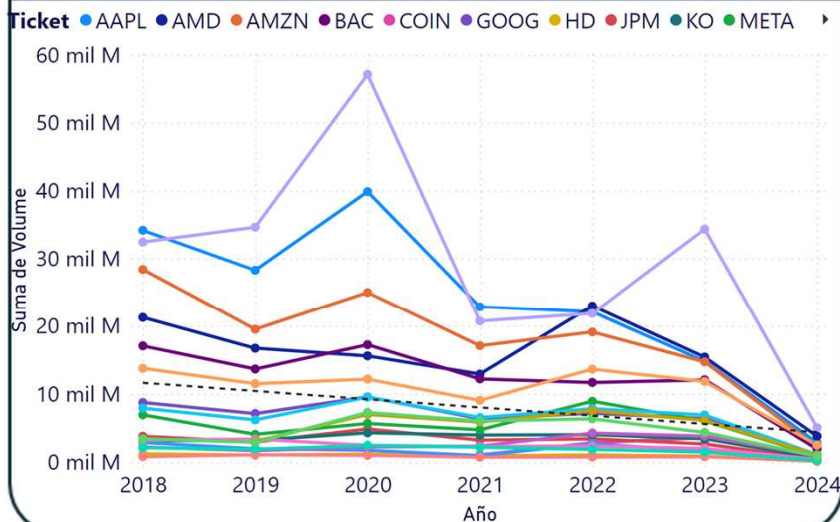
Variabilidad de la Apertura  
con el Cierre del día

-0,67%

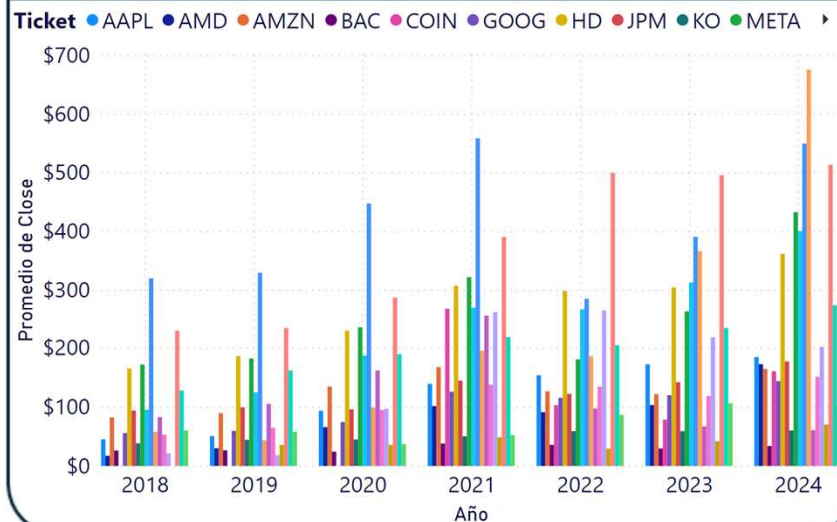
Crecimiento Mensual

8,42%

Suma de Volumen por Año



Promedio del Cierre por Año





Ticket  
Todas

Año  
Todas

Trimestre  
Todas

Mes  
Todas

Referencias

KPI ROI

COMPARACION DE TRIMESTRES/AÑO

CRECIMIENTO...

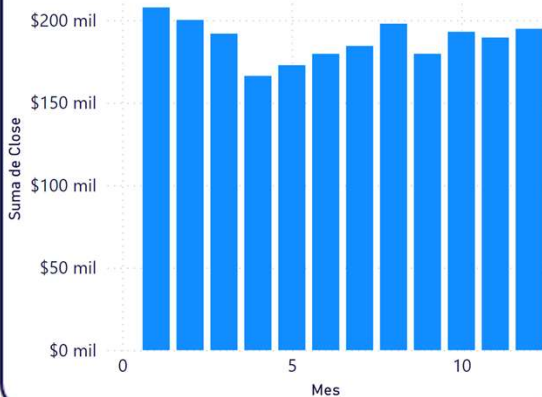
Valor Minimo

78,11

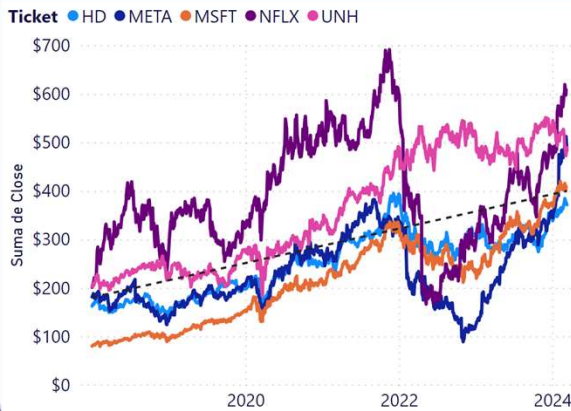
Valor Maximo

700,99

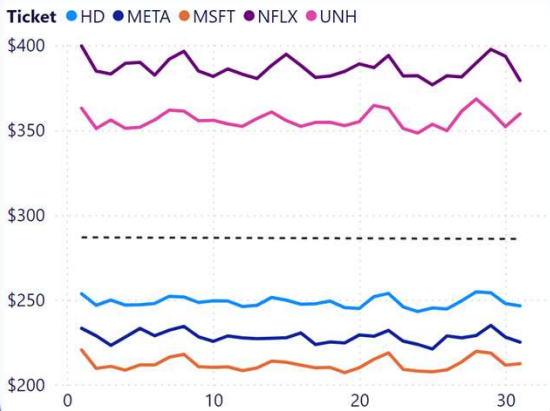
Valor del Cierre por mes



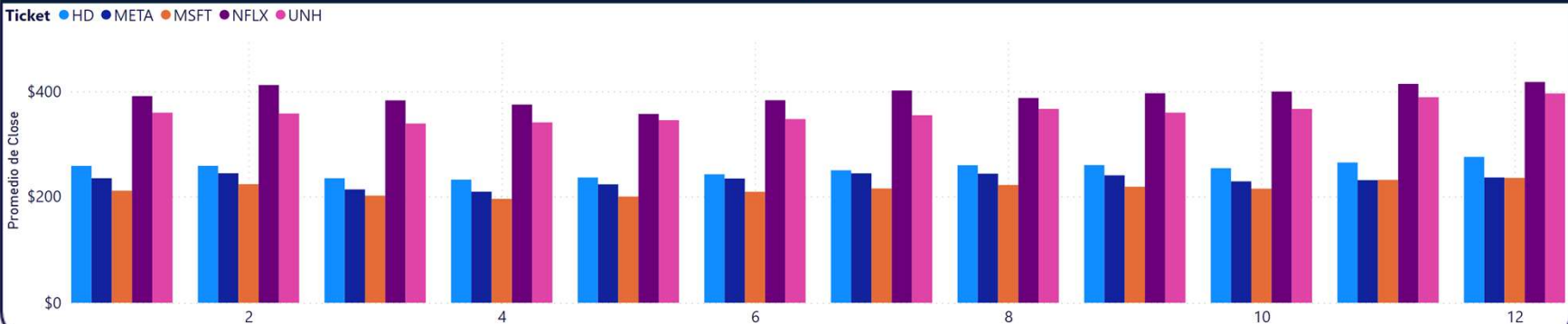
Valor de Cierre por año



Valor del cierre por día



Valor del Cierre por trimestre



KPI ROI

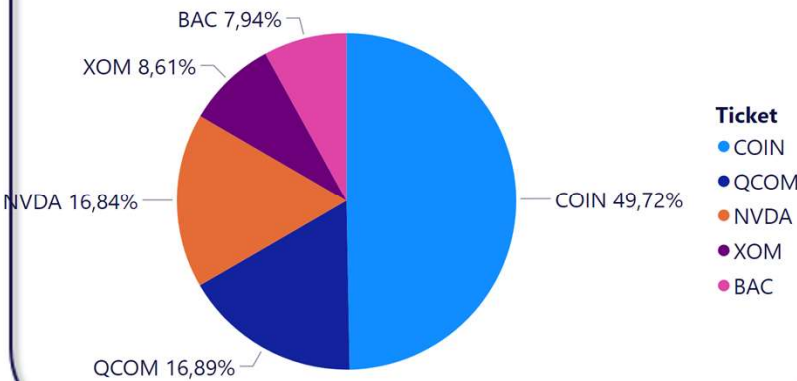
COMPARACION DE...

CRECIMIENTO MENSUAL

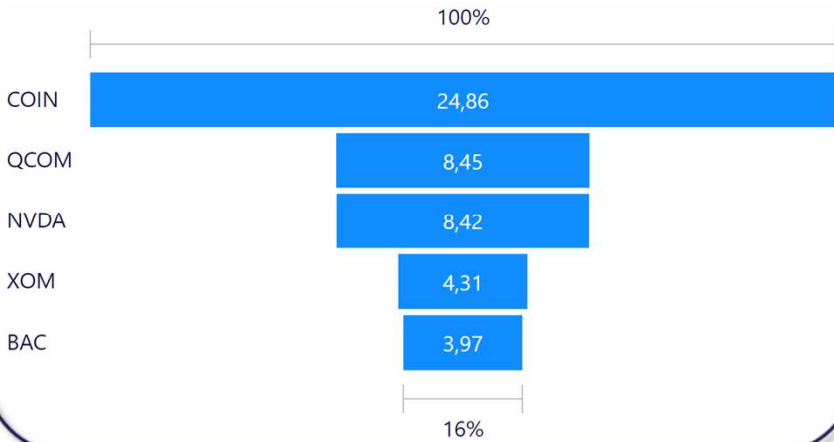
### CreCIMIENTO Mensual en %



### CreCIMIENTO en comparacion con otras acciones



### CreCIMIENTO con respecto a la accion que mayor crecio



# Optimiza tus inversiones de activos financieros respaldada por tecnología de inteligencia artificial!

Ingresar a través de este [enlace](#).

## Response body

```
{
  "accion": "V",
  "prediccion_futura": 268.13726821382295,
  "Fecha": "2024-03-06T00:00:00",
  "R2": 0.9150899454540777
}
```

## Response headers

```
alt-svc: h3=":443"; ma=86400
cf-cache-status: DYNAMIC
cf-ray: 860b31757aec08d9-EZE
content-encoding: br
content-type: application/json
date: Thu, 07 Mar 2024 14:14:41 GMT
rndr-id: e0a1c1d5-9078-4074
server: cloudflare
vary: Accept-Encoding
x-render-origin-server: uvicorn
```





Acceder al repositorio de GitHub a través de este [enlace](#).

LinkedIn del Equipo:

Data Engineer: [Gabriel Fernandez](#), [Hugo Terrile](#), [Pablo Chail](#)

Data Analyst: [Álvaro Rodrigo Soria](#), [Juan Pablo Nieto](#)

Data Scientist: [Marcelo Peralta](#)