



# IMPACTO DE LA VIOLENCIA DE GÉNERO EN ESPAÑA



## PROYECTO DE VISUALIZACIÓN-TABLEAU

Bootcamp Análisis de Datos  
Noelia Rosón





# Pasos seguidos:

<b><u>Extracción de datos</u></b>	Web scraping y descarga de archivos .csv
<b><u>Transformación de datos</u></b>	Limpieza de datos con pandas en Visual Studio Code.
<b><u>Carga de datos en Tableau</u></b>	Subida de archivos y creación de relaciones.
<b><u>Dashboards</u></b>	Datos relativos a denuncias, llamadas 016, órdenes de protección, campañas de prevención y víctimas mortales.





# Información principal:



## Violencia de género

Datos extraídos

### Mes/año

2009-2023

### Ubicación

Provincias en  
España

### Denuncias



### Órdenes de protección



### Víctimas mortales



### Llamadas al 016



### Campañas de prevención





## Destacados:

**2009-2023**

**891**

**Mujeres asesinadas**

**1.128.363**

**Llamadas** recibidas por el 016

**541.548**

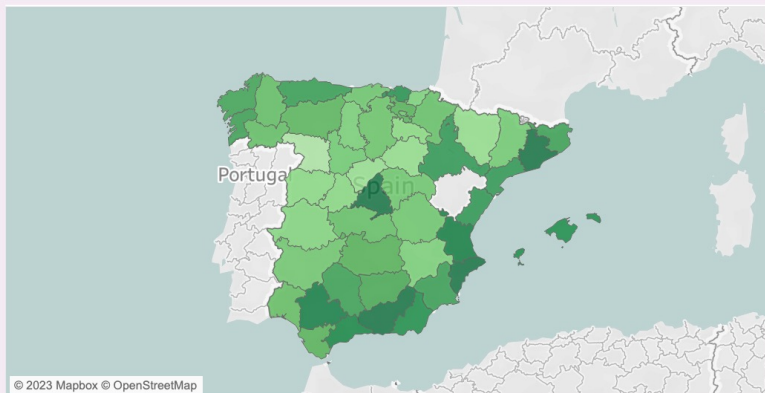
**Órdenes de protección** resueltas

**2.148.159**

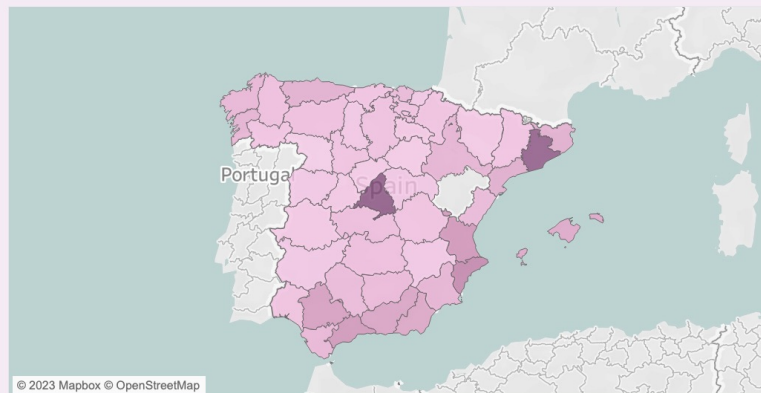
**Denuncias** interpuestas



## Órdenes de protección

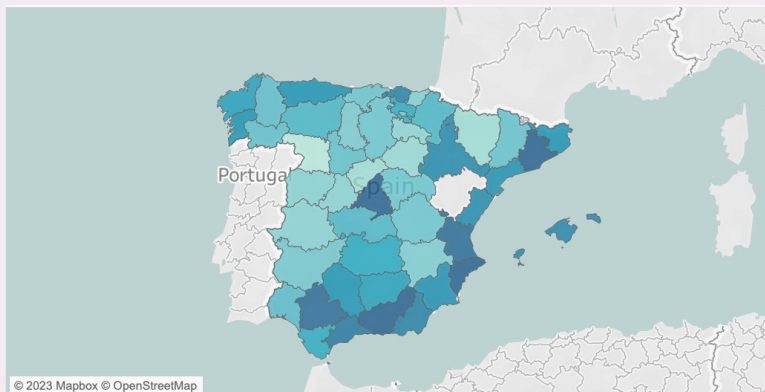


## Víctimas mortales

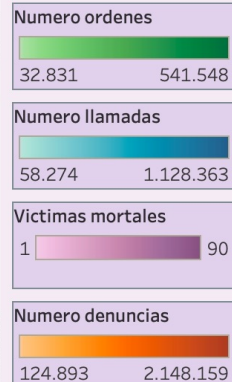
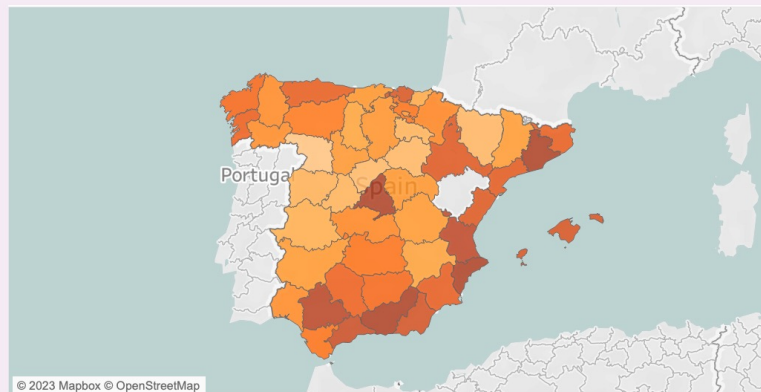


- Provincia
- ☒ (All)
  - ☒ A Coruña
  - ☒ Albacete
  - ☒ Alicante/Alacant
  - ☒ Almería
  - ☒ Araba/Álava
  - ☒ Asturias
  - ☒ Ávila
  - ☒ Badajoz
  - ☒ Barcelona
  - ☒ Bizkaia
  - ☒ Burgos
  - ☒ Cáceres
  - ☒ Cádiz
  - ☒ Cantabria
  - ☒ Castellón/Castelló
  - ☒ Ceuta

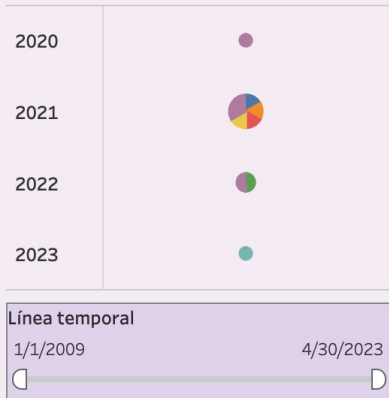
## Llamadas al 016



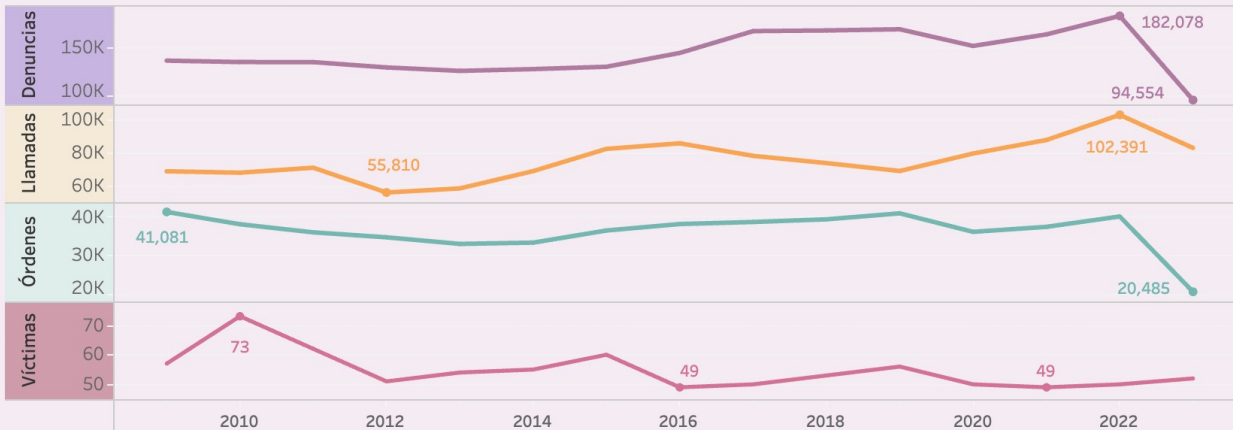
## Denuncias



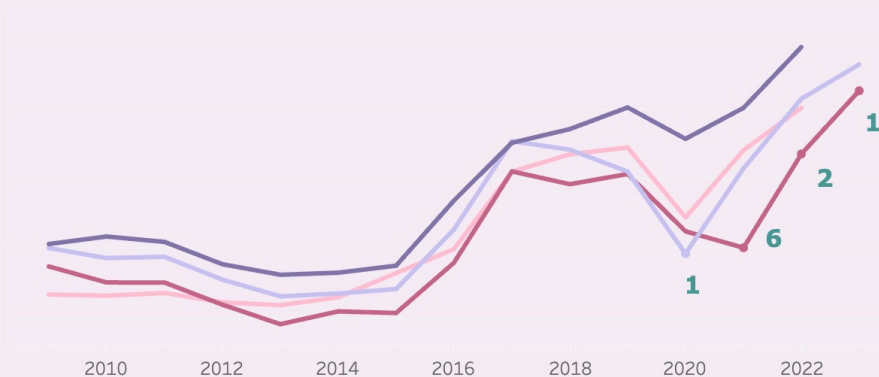
## Campañas de prevención



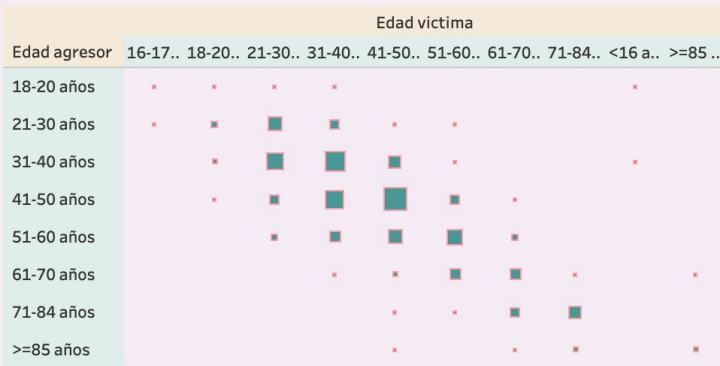
## Denuncias, llamadas, órdenes de protección y víctimas por provincia



## Denuncias/trimestre



## Correlación edades víctima/agresor





# Recursos utilizados:

- Portal Estadístico Delegación del Gobierno contra la Violencia de Género
- Campañas de Prevención contra la Violencia de Género
- Tableau
- Pandas
- Dashboard 1. Mapas
- Dashboard 2. Gráficos

