

# FRAMEWORK - AUTOMATIZACIÓN

**Reporte generado por: Tester A, 03/07/2019 - 11:10:43**

Este documento contiene el detalle de las ejecuciones de las pruebas funcionales automatizadas.

## Objetivo

Automatizar los escenarios funcionales

## Alcance

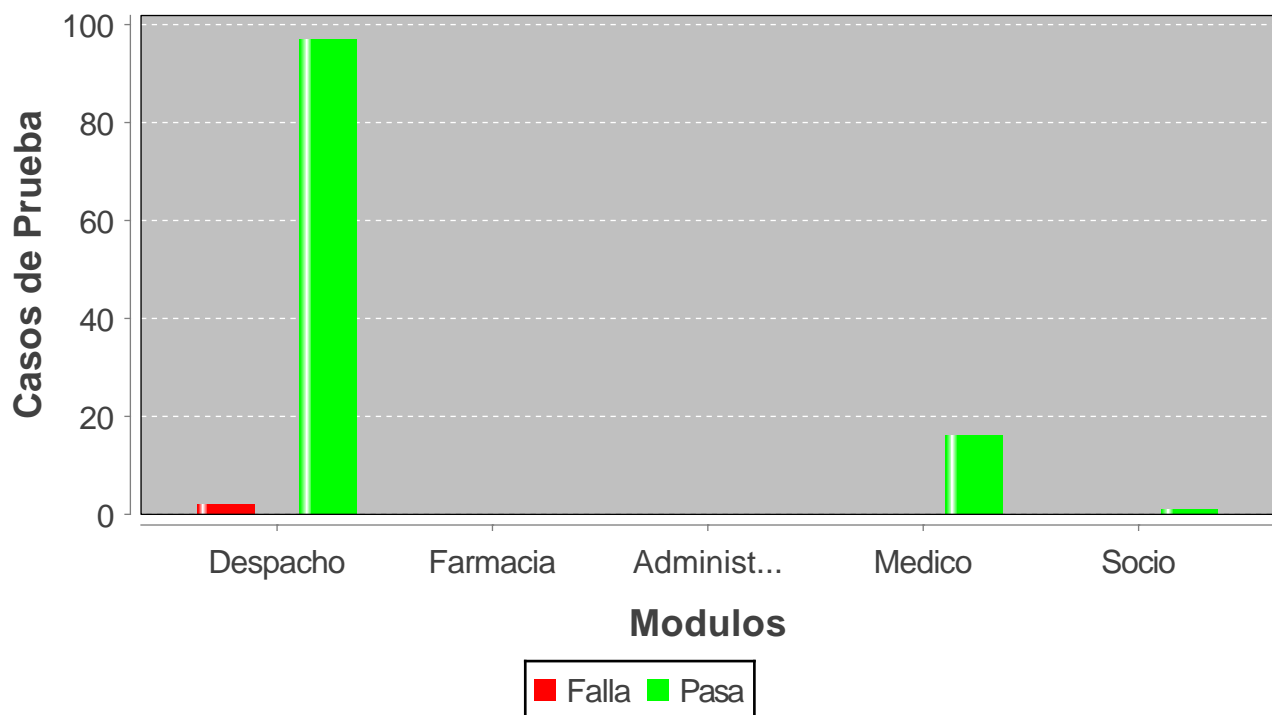
Automatizacion de pruebas funcionales. Pruebas

Automatizadas sobre: \* Flujo positivo Login Despacho \* Flujo negativo Login despacho

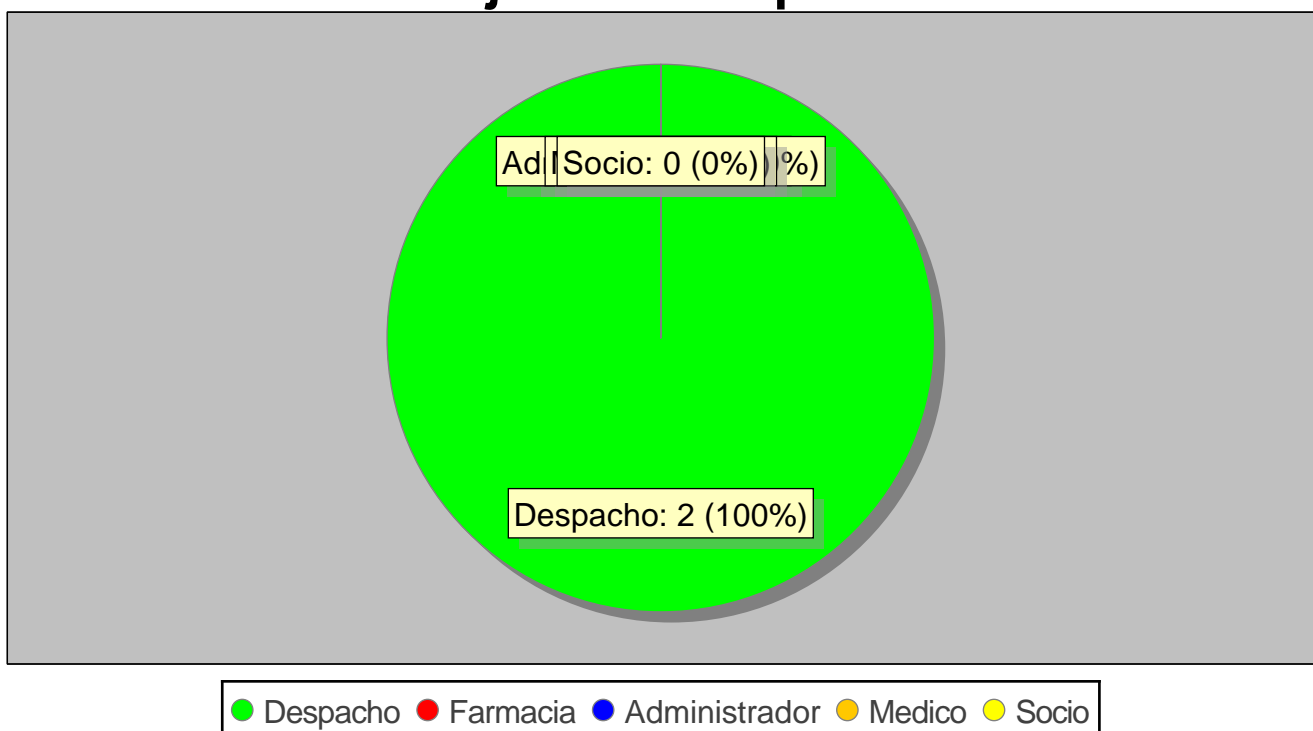
## Resumen del estado de los casos de prueba por modulo

Modulo	Pasa	Falla
Administrador	0	0
Farmacia	0	0
Socio	1	0
Medico	16	0
Despacho	97	2

## Cantidad de Casos de Prueba Pasa/Falla



## Porcentaje de Falla por Modulo



## **Titulo: M\_AtenderVC\_01**

**Ejecutado por: Tester A, 03/07/2019 - 11:10:45**

### **Descripción de la prueba:**

Ingreso a la guardia Especialidad = Clinica

**Tipo de prueba: Regresion**

**Duración: 17 Seg**

**Estado: Pasa**

Nombre del paso	Estado
1_ Se loguea el medico	Pasa
2_ Se ingresa a la home del medico	Pasa
3_ Se ingresa al modulo Atender videoconsultas	Pasa
4_ Se verifica la visualizacion del botón para entrar a la guardia	Pasa
5_ Se hace clic en el boton ingresar a la guardia	Pasa

## **Titulo: VC\_Videoconsulta\_01**

**Ejecutado por: Tester A, 03/07/2019 - 11:10:45**

### **Descripción de la prueba:**

Videoconsulta - Realizar videoconsulta

**Tipo de prueba: Regresión**

**Duración: 122 Seg**

**Estado: Pasa**

Nombre del paso	Estado
01_ Se ingresa a Login Despacho	Pasa
02_ Se ingresa al modulo invitaciones	Pasa
03_ Se verifica la visualizacion del botón enviar invitacion	Pasa
04_ Se verifica la visualizacion del formulario de envio de invitacion	Pasa
05_ Se verifica el mensaje de Invitacion Enviada	Pasa
06_ Se verifica que se muestre la invitacion en la grilla	Pasa
07_ Se ingresa como socio al Gmail	Pasa
08_ Se ingresa al link de la invitacion	Pasa

Nombre del paso	Estado
09_ Se ingresa a sala de espera	Pasa
10_ Se ingresa a la previsualizacion del paciente	Pasa
10_ Se ingresa como Medico	Pasa
11_ Se llama al socio a la videoconsulta	Pasa
12_ Como socio se acepta la consulta	Pasa
13_ Se verifica que se haya establecido la videoconsulta	Pasa
14_ Se finaliza la videoconsulta	Pasa
15_ Medico completa el registro	Pasa

## Titulo: D\_Envio\_Invitacion\_01

Ejecutado por: Tester A, 03/07/2019 - 11:10:45

### Descripción de la prueba:

Visualización de seccion Invitación Manual

Tipo de prueba: Regresión

Duración: 10 Seg

Estado: Pasa

Nombre del paso	Estado
01_ Se ingresa a Login Despacho	Pasa
02_ Se ingresa al modulo invitaciones	Pasa
03_ Se verifica la visualización del botón enviar invitación	Pasa
04_ Se verifica la visualización del formulario de envio de invitación	Pasa
05_ Se verifica la visualización del combo Socio	Pasa
06_ Se verifica la visualización del campo Nro Socio	Pasa
07_ Se verifica la visualización del campo Nro Telefono	Pasa
08_ Se verifica la visualización del campo Email	Pasa
09_ Se verifica la visualización del RadioButton Especialidad Clinica	Pasa
10_ Se verifica la visualización del RadioButton Especialidad Pediatria	Pasa
11_ Se verifica la visualización del campo Detalle Motivo	Pasa
12_ Se verifica la visualización del campo Nombre	Pasa
13_ Se verifica la visualización del campo Apellido	Pasa

Nombre del paso	Estado
14_ Se verifica la visualización del campo Fecha Nacimiento	Pasa
15_ Se verifica la visualización del combo Mesa Operativa	Pasa
16_ Se verifica la visualización del campo Id Servicio	Pasa
17_ Se verifica la visualización del combo Plan	Pasa
18_ Se verifica la visualización del check Cliente Interno	Pasa
19_ Se verifica la visualización del check Discapacidad	Pasa
20_ Se verifica la visualización del check Internacion Domiciliaria	Pasa
21_ Se verifica la visualización del check Cronicidad	Pasa
22_ Se verifica la visualización del check PMI	Pasa
23_ Se verifica la visualización del combo Provincia	Pasa
24_ Se verifica la visualización del combo Localidad	Pasa
25_ Se verifica la visualización del campo Barrio	Pasa
26_ Se verifica la visualización del link Ocultar Información del formulario	Pasa
27_ Se verifica la visualización del botón Enviar	Pasa
27_ Se verifica la visualización del botón Volver	Pasa

## Titulo: D\_Envio\_Invitacion\_02

Ejecutado por: Tester A, 03/07/2019 - 11:10:45

### Descripción de la prueba:

Generar Invitación sin completar los Campos obligatorios

**Tipo de prueba:** Regresión

**Duración:** 8 Seg

**Estado:** Pasa

Nombre del paso	Estado
01_ Se ingresa a Login Despacho	Pasa
02_ Se ingresa al modulo invitaciones	Pasa
03_ Se verifica la visualización del botón enviar invitación	Pasa
04_ Se verifica la visualización del formulario de envio de invitación	Pasa

Nombre del paso	Estado
05_ Se Envia formulario sin completar campos obligatorios	Pasa
06_ Se Verifica texto error de campos Obligatorios - nroSocio	Pasa
07_ Se verifica texto error de campos Obligatorios - nroTel	Pasa
08_ Se verifica texto error de campos Obligatorios - Email	Pasa
09_ Se verifica texto error de campos Obligatorios - Especialidad	Pasa
10_ Se verifica texto error de campos Obligatorios - Motivo	Pasa
11_ Se verifica texto error de campos Obligatorios - Nombre	Pasa
12_ Se verifica texto error de campos Obligatorios - Apellido	Pasa
13_ Se verifica texto error de campos Obligatorios - IDServicio	Pasa
14_ Se verifica texto error de campos Obligatorios - Plan	Pasa

## **Titulo: D\_Envio\_Invitacion\_05**

Ejecutado por: Tester A, 03/07/2019 - 11:10:45

### **Descripción de la prueba:**

Campo Especialidad - Enviar invitacion sin seleccionar especialidad

**Tipo de prueba: Regresión**

**Duración: 12 Seg**

**Estado: Pasa**

Nombre del paso	Estado
1_ Se ingresa a Login Despacho	Pasa
2_ Se ingresa al modulo invitaciones	Pasa
3_ Se verifica la visualización del botón enviar invitación	Pasa
4_ Se verifica la visualización del formulario de envio de invitación	Pasa
5_ Se cargan los datos del formulario	Pasa
6_ Se Envia formulario sin completar algunos campos obligatorios	Pasa
7_ Se verifica texto error de campos Obligatorios - Especialidad	Pasa

## **Titulo: D\_Envio\_Invitacion\_06**

Ejecutado por: Tester A, 03/07/2019 - 11:10:45

**Descripción de la prueba:**

Combo 'Mesa Operativa' . Todas las mesas dadas de Alta

**Tipo de prueba:** Regresión

**Duración:** 7 Seg

**Estado:** Pasa

Nombre del paso	Estado
01_ Se ingresa a Login Despacho	Pasa
02_ Se ingresa al modulo invitaciones	Pasa
03_ Se verifica la visualización del botón enviar invitación	Pasa
04_ Se verifica la visualización del formulario de envío de invitación	Pasa
05_ Se selecciona la mesa MDQ	Pasa
06_ Se selecciona la mesa MZA	Pasa
07_ Se selecciona la mesa MET	Pasa
08_ Se selecciona la mesa NEU	Pasa
09_ Se selecciona la mesa ROS	Pasa
10_ Se selecciona la mesa TUC	Pasa

**Titulo: D\_Envio\_Invitacion\_08**

**Ejecutado por:** Tester A, 03/07/2019 - 11:10:45

**Descripción de la prueba:**

Campo ID Servicio - Ingresar mas de 27 digitos

**Tipo de prueba:** Regresión

**Duración:** 12 Seg

**Estado:** Pasa

Nombre del paso	Estado
1_ Se ingresa a Login Despacho	Pasa
2_ Se ingresa al modulo invitaciones	Pasa
3_ Se verifica la visualización del botón enviar invitación	Pasa
4_ Se verifica la visualización del formulario de envío de invitación	Pasa
5_ Se cargan los datos del formulario	Pasa
6_ Se verifica campo ID Servicio - Texto superior a 27 caracteres	Pasa

## Titulo: D\_Envio\_Invitacion\_11

Ejecutado por: Tester A, 03/07/2019 - 11:10:45

### Descripción de la prueba:

Campo ID Servicio - enviar invitacion sin dato de Id Servicio

Tipo de prueba: Regresión

Duración: 11 Seg

Estado: Pasa

Nombre del paso	Estado
1_ Se ingresa a Login Despacho	Pasa
2_ Se ingresa al modulo invitaciones	Pasa
3_ Se verifica la visualización del botón enviar invitación	Pasa
4_ Se verifica la visualización del formulario de envío de invitación	Pasa
5_ Se cargan los datos del formulario	Pasa
6_ Se Envía formulario sin completar algunos campos obligatorios	Pasa
7_ Se verifica texto error de campos Obligatorios - IDServicio	Pasa

## Titulo: D\_Envio\_Invitacion\_12

Ejecutado por: Tester A, 03/07/2019 - 11:10:45

### Descripción de la prueba:

Campo NroSocio - Validacion Longitud menor a 11

Tipo de prueba: Regresión

Duración: 12 Seg

Estado: Pasa

Nombre del paso	Estado
1_ Se ingresa a Login Despacho	Pasa
2_ Se ingresa al modulo invitaciones	Pasa
3_ Se verifica la visualización del botón enviar invitación	Pasa
4_ Se verifica la visualización del formulario de envío de invitación	Pasa
5_ Se cargan los datos del formulario	Pasa
6_ Se verifica texto error de campos NroSocio - Longitud menor a 11	Pasa



## Titulo: D\_Envio\_Invitacion\_14

Ejecutado por: Tester A, 03/07/2019 - 11:10:45

### Descripción de la prueba:

Campo Plan - Sin seleccionar el Plan

Tipo de prueba: Regresión

Duración: 14 Seg

Estado: Pasa

Nombre del paso	Estado
1_ Se ingresa a Login Despacho	Pasa
2_ Se ingresa al modulo invitaciones	Pasa
3_ Se verifica la visualización del botón enviar invitación	Pasa
4_ Se verifica la visualización del formulario de envío de invitación	Pasa
5_ Se cargan los datos del formulario	Pasa
6_ Se Envía formulario sin completar algunos campos obligatorios	Pasa
7_ Se verifica texto error de campos Obligatorios - Plan	Pasa

## Titulo: D\_Envio\_Invitacion\_15

Ejecutado por: Tester A, 03/07/2019 - 11:10:45

### Descripción de la prueba:

Formulario Invitación - Combo Provincia

Tipo de prueba: Regresión

Duración: 11 Seg

Estado: Pasa

Nombre del paso	Estado
01_ Se ingresa a Login Despacho	Pasa
02_ Se ingresa al modulo invitaciones	Pasa
03_ Se verifica la visualización del botón enviar invitación	Pasa
04_ Se verifica la visualización del formulario de envío de invitación	Pasa
05_ Se selecciona la Provincia: BS As	Pasa
06_ Se selecciona la Provincia: Cap Fed	Pasa

Nombre del paso	Estado
07_ Se selecciona la Provincia: Catamarca	Pasa
08_ Se selecciona la Provincia: Chaco	Pasa
09_ Se selecciona la Provincia: Chubut	Pasa
10_ Se selecciona la Provincia: Cordoba	Pasa
11_ Se selecciona la Provincia: Corrientes	Pasa
12_ Se selecciona la Provincia: Entre Rios	Pasa
13_ Se selecciona la Provincia: Formosa	Pasa
14_ Se selecciona la Provincia: Jujuy	Pasa
15_ Se selecciona la Provincia: La Pampa	Pasa
16_ Se selecciona la Provincia: La Rioja	Pasa
17_ Se selecciona la Provincia: Mendoza	Pasa
18_ Se selecciona la Provincia: Misiones	Pasa
19_ Se selecciona la Provincia: Neuquen	Pasa
20_ Se selecciona la Provincia: Rio Negro	Pasa
21_ Se selecciona la Provincia: Salta	Pasa
22_ Se selecciona la Provincia: San Juan	Pasa
23_ Se selecciona la Provincia: San Luis	Pasa
24_ Se selecciona la Provincia: Santa Cruz	Pasa
25_ Se selecciona la Provincia: Santa Fe	Pasa
26_ Se selecciona la Provincia: Santiago del Estero	Pasa
27_ Se selecciona la Provincia: Tierra Del Fuego	Pasa
28_ Se selecciona la Provincia: Tucuman	Pasa

## **Titulo: D\_Envio\_Invitacion\_16**

**Ejecutado por: Tester A, 03/07/2019 - 11:10:45**

### **Descripción de la prueba:**

Formulario Invitación - Combo Localidad

**Tipo de prueba: Regresión**

**Duración: 9 Seg**

**Estado: Pasa**

Nombre del paso	Estado
01_ Se ingresa a Login Despacho	Pasa
02_ Se ingresa al modulo invitaciones	Pasa
03_ Se verifica la visualización del botón enviar invitación	Pasa
04_ Se verifica la visualización del formulario de envío de invitación	Pasa
05_ Se selecciona la Provincia: BS As	Pasa
06_ Se selecciona la Localidad: 9 DE JULIO	Pasa
07_ Se selecciona la Provincia: CAPITAL FEDERAL	Pasa
08_ Se selecciona la Localidad: CIUDAD AUTONOMA DE BUENOS AIRES	Pasa
09_ Se selecciona la Provincia: SANTA FE	Pasa
10_ Se selecciona la Localidad: ROSARIO	Pasa

## **Titulo: D\_Envio\_Invitacion\_27**

**Ejecutado por: Tester A, 03/07/2019 - 11:10:45**

### **Descripción de la prueba:**

Seleccionar el botón Volver del form de invitaciones


**Tipo de prueba: Regresión**

**Duración: 23 Seg**

**Estado: Falla**

Nombre del paso	Estado
1_ Se ingresa a Login Despacho	Pasa
2_ Se ingresa al modulo invitaciones	Pasa
3_ Se verifica la visualización del botón enviar invitación	Pasa
4_ Se verifica la visualización del formulario de envío de invitación	Pasa
5_ Se cargan los datos del formulario	Pasa
6_ Se selecciona volver	Pasa
7_ Se verifica que se vuelve al Home	Falla

**C:\imageRepository\FALLA\_D\_Envio\_Invitacion\_27\_20190703104508.png**


Consulta Médica OnLine

Bienvenido, Usuario Cmotest1
Cambiar contraseña
Salir

Nombre (\*)




Apellido (\*)



Fecha de nacimiento

MET

ID de servicio (\*)

- Plan -

☐ 
☐ 
☐ 

☐ 
☐ 

- Provincia-

- Localidad-

Barrio

[Información complementaria](#)

Enviar

hs

20190327000008R001SA001

Médica

hs

## Titulo: D\_Envio\_Invitacion\_28

Ejecutado por: Tester A, 03/07/2019 - 11:10:45

### Descripción de la prueba:

Seleccionar información complementaria - Expandir Formulario

Tipo de prueba: Regresión

Duración: 9 Seg

Estado: Pasa

Nombre del paso	Estado
01_ Se ingresa a Login Despacho	Pasa
02_ Se ingresa al modulo invitaciones	Pasa
03_ Se verifica la visualización del botón enviar invitación	Pasa
04_ Se verifica la visualización del formulario de envio de invitación	Pasa
05_ Se hace clic en información complementaria	Pasa
06_ Se hace clic en información complementaria	Pasa
07_ Se verifica la visualización del combo Socio	Pasa
08_ Se verifica la visualización del campo Nro Socio	Pasa
09_ Se verifica la visualización del campo Nro Telefono	Pasa
10_ Se verifica la visualización del campo Email	Pasa

Nombre del paso	Estado
11_ Se verifica la visualización del RadioButton Especialidad Clínica	Pasa
12_ Se verifica la visualización del RadioButton Especialidad Pediatría	Pasa
13_ Se verifica la visualización del campo Detalle Motivo	Pasa
14_ Se verifica la visualización del campo Nombre	Pasa
15_ Se verifica la visualización del campo Apellido	Pasa
16_ Se verifica la visualización del campo Fecha Nacimiento	Pasa
17_ Se verifica la visualización del combo Mesa Operativa	Pasa
18_ Se verifica la visualización del campo Id Servicio	Pasa
19_ Se verifica la visualización del combo Plan	Pasa
20_ Se verifica la visualización del check Cliente Interno	Pasa
21_ Se verifica la visualización del check Discapacidad	Pasa
22_ Se verifica la visualización del check Internacion Domiciliaria	Pasa
23_ Se verifica la visualización del check Cronicidad	Pasa
24_ Se verifica la visualización del check PMI	Pasa
25_ Se verifica la visualización del combo Provincia	Pasa
26_ Se verifica la visualización del combo Localidad	Pasa
27_ Se verifica la visualización del campo Barrio	Pasa
28_ Se verifica la visualización del link Ocultar Información del formulario	Pasa
29_ Se verifica la visualización del botón Volver	Pasa
30_ Se verifica la visualización del botón Enviar	Pasa

## **Titulo: D\_Envio\_Invitacion\_29**

**Ejecutado por: Tester A, 03/07/2019 - 11:10:45**

### **Descripción de la prueba:**

Seleccionar información complementaria - Comprimir Formulario

**Tipo de prueba: Regresión**

**Duración: 82 Seg**

**Estado: Pasa**

Nombre del paso	Estado
01_ Se ingresa a Login Despacho	Pasa
02_ Se ingresa al modulo invitaciones	Pasa
03_ Se verifica la visualización del botón enviar invitación	Pasa
04_ Se verifica la visualización del formulario de envío de invitación	Pasa
05_ Se hace clic en información complementaria	Pasa
06_ Se verifica la visualización del combo Socio	Pasa
07_ Se verifica la visualización del campo Nro Socio	Pasa
08_ Se verifica la visualización del campo Nro Telefono	Pasa
09_ Se verifica la visualización del campo Email	Pasa
10_ Se verifica la visualización del RadioButton Especialidad Clinica	Pasa
11_ Se verifica la visualización del RadioButton Especialidad Pediatria	Pasa
12_ Se verifica la visualización del campo Detalle Motivo	Pasa
13_ Se verifica la no visualización del campo Nombre	Pasa
14_ Se verifica la no visualización del campo Apellido	Pasa
15_ Se verifica la no visualización del campo Fecha Nacimiento	Pasa
16_ Se verifica la no visualización del combo Mesa Operativa	Pasa
17_ Se verifica la no visualización del campo Id Servicio	Pasa
18_ Se verifica la no visualización del combo Plan	Pasa
19_ Se verifica la no visualización del check Cliente Interno	Pasa
20_ Se verifica la no visualización del check Discapacidad	Pasa
21_ Se verifica la no visualización del check Internacion Domiciliaria	Pasa
22_ Se verifica la no visualización del check Cronicidad	Pasa
23_ Se verifica la no visualización del check PMI	Pasa
24_ Se verifica la no visualización del combo Provincia	Pasa
25_ Se verifica la no visualización del combo Localidad	Pasa
26_ Se verifica la no visualización del campo Barrio	Pasa

Nombre del paso	Estado
27_ Se verifica la visualización del link Ocultar Información del formulario	Pasa
28_ Se verifica la visualización del botón Volver	Pasa
29_ Se verifica la visualización del botón Enviar	Pasa

## Titulo: D\_Envio\_Invitacion\_32

Ejecutado por: Tester A, 03/07/2019 - 11:10:45

### Descripción de la prueba:

Campo Email - Validacion Longitud

Tipo de prueba: Regresión

Duración: 13 Seg

Estado: Pasa

Nombre del paso	Estado
1_ Se ingresa a Login Despacho	Pasa
2_ Se ingresa al modulo invitaciones	Pasa
3_ Se verifica la visualización del botón enviar invitación	Pasa
4_ Se verifica la visualización del formulario de envio de invitación	Pasa
5_ Se cargan los datos del formulario	Pasa
6_ Se verifica el mensaje de error del campo: email - longitud menor	Pasa

## Titulo: D\_Envio\_Invitacion\_33

Ejecutado por: Tester A, 03/07/2019 - 11:10:45

### Descripción de la prueba:

Campo Identificación - No ingresar valor nro socio

Tipo de prueba: Regresión

Duración: 12 Seg

Estado: Pasa

Nombre del paso	Estado
1_ Se ingresa a Login Despacho	Pasa
2_ Se ingresa al modulo invitaciones	Pasa
3_ Se verifica la visualización del botón enviar invitación	Pasa

Nombre del paso	Estado
4_ Se verifica la visualización del formulario de envío de invitación	Pasa
5_ Se cargan los datos del formulario	Pasa
6_ Se Envía formulario sin completar algunos campos obligatorios	Pasa
7_ Se verifica texto error de campos Obligatorios - nro Socio	Pasa

## Titulo: D\_Envio\_Invitacion\_35

Ejecutado por: Tester A, 03/07/2019 - 11:10:45

### Descripción de la prueba:

Campo Identificación - Ingresar identificación de socio mayor a 11

Tipo de prueba: Regresión

Duración: 12 Seg

Estado: Pasa

Nombre del paso	Estado
1_ Se ingresa a Login Despacho	Pasa
2_ Se ingresa al modulo invitaciones	Pasa
3_ Se verifica la visualización del botón enviar invitación	Pasa
4_ Se verifica la visualización del formulario de envío de invitación	Pasa
5_ Se cargan los datos del formulario	Pasa
6_ Se verifica maximo de ingreso de digitos en el campo NroSocio - Longitud mayor a 11	Pasa

## Titulo: D\_Envio\_Invitacion\_37

Ejecutado por: Tester A, 03/07/2019 - 11:10:45

### Descripción de la prueba:

Campo Identificación - Ingresar identificación de socio alfanumérico

Tipo de prueba: Regresión

Duración: 14 Seg

Estado: Pasa

Nombre del paso	Estado
1_ Se ingresa a Login Despacho	Pasa
2_ Se ingresa al modulo invitaciones	Pasa



Nombre del paso	Estado
3_ Se verifica la visualización del botón enviar invitación	Pasa
4_ Se verifica la visualización del formulario de envío de invitación	Pasa
5_ Se cargan los datos del formulario	Pasa
6_ Se verifica el no ingreso de letras en el campo NroSocio	Pasa

## Titulo: D\_Envio\_Invitacion\_38

Ejecutado por: Tester A, 03/07/2019 - 11:10:45

### Descripción de la prueba:

Campo Celular - No ingresar valor

Tipo de prueba: Regresión

Duración: 12 Seg

Estado: Pasa

Nombre del paso	Estado
1_ Se ingresa a Login Despacho	Pasa
2_ Se ingresa al modulo invitaciones	Pasa
3_ Se verifica la visualización del botón enviar invitación	Pasa
4_ Se verifica la visualización del formulario de envío de invitación	Pasa
5_ Se cargan los datos del formulario	Pasa
6_ Se Envía formulario sin completar algunos campos obligatorios	Pasa
7_ Se verifica texto error de campos Obligatorios - Email	Pasa
7_ Se verifica texto error de campos Obligatorios - Nro Celular	Pasa

## Titulo: D\_Envio\_Invitacion\_39

Ejecutado por: Tester A, 03/07/2019 - 11:10:45

### Descripción de la prueba:

Campo Celular - Ingresar un solo valor

Tipo de prueba: Regresión

Duración: 12 Seg

Estado: Pasa

Nombre del paso	Estado
1_ Se ingresa a Login Despacho	Pasa
2_ Se ingresa al modulo invitaciones	Pasa
3_ Se verifica la visualización del botón enviar invitación	Pasa
4_ Se verifica la visualización del formulario de envío de invitación	Pasa
5_ Se cargan los datos del formulario	Pasa
6_ Se verifica texto error de campos celular - Longitud menor a 10	Pasa

## **Titulo: D\_Envio\_Invitacion\_41**

**Ejecutado por: Tester A, 03/07/2019 - 11:10:45**

### **Descripción de la prueba:**

Campo Celular - Ingresar mas de 10 Números

**Tipo de prueba: Regresión**

**Duración: 12 Seg**

**Estado: Pasa**

Nombre del paso	Estado
1_ Se ingresa a Login Despacho	Pasa
2_ Se ingresa al modulo invitaciones	Pasa
3_ Se verifica la visualización del botón enviar invitación	Pasa
4_ Se verifica la visualización del formulario de envío de invitación	Pasa
5_ Se cargan los datos del formulario	Pasa
6_ Se verifica maximo de ingreso de digitos en el campo Nro Telefono - Longitud mayor a 10	Pasa

## **Titulo: D\_Envio\_Invitacion\_42**

**Ejecutado por: Tester A, 03/07/2019 - 11:10:45**

### **Descripción de la prueba:**

Campo Celular - Ingresar valores no numéricos

**Tipo de prueba: Regresión**

**Duración: 12 Seg**

**Estado: Pasa**

Nombre del paso	Estado
1_ Se ingresa a Login Despacho	Pasa
2_ Se ingresa al modulo invitaciones	Pasa
3_ Se verifica la visualización del botón enviar invitación	Pasa
4_ Se verifica la visualización del formulario de envío de invitación	Pasa
5_ Se cargan los datos del formulario	Pasa
6_ Se verifica el no ingreso de letras en el campo Nro Telefono	Pasa

## **Titulo: D\_Envio\_Invitacion\_44**

**Ejecutado por: Tester A, 03/07/2019 - 11:10:45**

### **Descripción de la prueba:**

Campo Email - Ingresar Email sin @

**Tipo de prueba: Regresión**

**Duración: 12 Seg**

**Estado: Pasa**

Nombre del paso	Estado
1_ Se ingresa a Login Despacho	Pasa
2_ Se ingresa al modulo invitaciones	Pasa
3_ Se verifica la visualización del botón enviar invitación	Pasa
4_ Se verifica la visualización del formulario de envío de invitación	Pasa
5_ Se cargan los datos del formulario	Pasa
6_ Se verifica el mensaje de error del campo: email - no válido - no contiene @	Pasa

## **Titulo: D\_Envio\_Invitacion\_45**

**Ejecutado por: Tester A, 03/07/2019 - 11:10:45**

### **Descripción de la prueba:**

Campo Email - No ingresar valor

**Tipo de prueba: Regresión**

**Duración: 11 Seg**

**Estado: Pasa**

Nombre del paso	Estado
1_ Se ingresa a Login Despacho	Pasa
2_ Se ingresa al modulo invitaciones	Pasa
3_ Se verifica la visualización del botón enviar invitación	Pasa
4_ Se verifica la visualización del formulario de envío de invitación	Pasa
5_ Se cargan los datos del formulario	Pasa
6_ Se Envia formulario sin completar algunos campos obligatorios	Pasa
7_ Se verifica texto error de campos Obligatorios - Email	Pasa
7_ Se verifica texto error de campos Obligatorios - Nro Celular	Pasa

## Titulo: D\_Envio\_Invitacion\_46

Ejecutado por: Tester A, 03/07/2019 - 11:10:45

### Descripción de la prueba:

Campo Email - Ingresar Email formato no valido .(punto) al final

Tipo de prueba: Regresión

Duración: 11 Seg

Estado: Pasa

Nombre del paso	Estado
1_ Se ingresa a Login Despacho	Pasa
2_ Se ingresa al modulo invitaciones	Pasa
3_ Se verifica la visualización del botón enviar invitación	Pasa
4_ Se verifica la visualización del formulario de envío de invitación	Pasa
5_ Se cargan los datos del formulario	Pasa
6_ Se verifica el mensaje de error del campo: email - no válido - punto al final	Pasa

## Titulo: D\_Envio\_Invitacion\_48

Ejecutado por: Tester A, 03/07/2019 - 11:10:45

### Descripción de la prueba:

Campo Email - Ingresar Email con caracteres especiales. No soportados por el campo

Tipo de prueba: Regresión

Duración: 12 Seg

**Estado: Pasa**

Nombre del paso	Estado
1_ Se ingresa a Login Despacho	Pasa
2_ Se ingresa al modulo invitaciones	Pasa
3_ Se verifica la visualización del botón enviar invitación	Pasa
4_ Se verifica la visualización del formulario de envio de invitación	Pasa
5_ Se cargan los datos del formulario	Pasa
6_ Se verifica el mensaje de error del campo: email - no válido - caracteres no permitidos	Pasa

## **Titulo: D\_Envio\_Invitacion\_49**

**Ejecutado por: Tester A, 03/07/2019 - 11:10:45**

### **Descripción de la prueba:**

Campo Email - Ingresar Email con formato no valido

**Tipo de prueba: Regresión**

**Duración: 12 Seg**

**Estado: Pasa**

Nombre del paso	Estado
1_ Se ingresa a Login Despacho	Pasa
2_ Se ingresa al modulo invitaciones	Pasa
3_ Se verifica la visualización del botón enviar invitación	Pasa
4_ Se verifica la visualización del formulario de envio de invitación	Pasa
5_ Se cargan los datos del formulario	Pasa
6_ Se verifica el mensaje de error del campo: email - no válido - contiene @..@	Pasa

## **Titulo: D\_Envio\_Invitacion\_50**

**Ejecutado por: Tester A, 03/07/2019 - 11:10:45**

### **Descripción de la prueba:**

Campo Email - Ingresar Email con caracteres especiales

**Tipo de prueba: Regresión**

**Duración: 12 Seg**

**Estado: Pasa**

Nombre del paso	Estado
1_ Se ingresa a Login Despacho	Pasa
2_ Se ingresa al modulo invitaciones	Pasa
3_ Se verifica la visualización del botón enviar invitación	Pasa
4_ Se verifica la visualización del formulario de envío de invitación	Pasa
5_ Se cargan los datos del formulario	Pasa
6_ Se verifica el mensaje de error del campo: email - no válido - posee caracteres especiales	Pasa

## **Titulo: D\_Envio\_Invitacion\_52**

**Ejecutado por: Tester A, 03/07/2019 - 11:10:45**

**Descripción de la prueba:**

Campo Email - Ingresar Email con solo Números

**Tipo de prueba: Regresión**

**Duración: 12 Seg**

**Estado: Pasa**

Nombre del paso	Estado
1_ Se ingresa a Login Despacho	Pasa
2_ Se ingresa al modulo invitaciones	Pasa
3_ Se verifica la visualización del botón enviar invitación	Pasa
4_ Se verifica la visualización del formulario de envío de invitación	Pasa
5_ Se cargan los datos del formulario	Pasa
6_ Se verifica el mensaje de error del campo: email - no válido - solo valores numéricos	Pasa

## **Titulo: D\_Envio\_Invitacion\_53**

**Ejecutado por: Tester A, 03/07/2019 - 11:10:45**

**Descripción de la prueba:**

Validar limite de Detalle Motivo

**Tipo de prueba: Regresión**

**Duración: 19 Seg**

**Estado: Pasa**

Nombre del paso	Estado
1_ Se ingresa a Login Despacho	Pasa
2_ Se ingresa al modulo invitaciones	Pasa
3_ Se verifica la visualización del botón enviar invitación	Pasa
4_ Se verifica la visualización del formulario de envío de invitación	Pasa
5_ Se cargan los datos del formulario	Pasa
6_ Se verifica campo Detalle Motivo - Texto superior a 1000 caracteres	Pasa

## **Titulo: D\_Envio\_Invitacion\_54**

**Ejecutado por: Tester A, 03/07/2019 - 11:10:45**

### **Descripción de la prueba:**

Obligatoriedad del campo Detalle Motivo

**Tipo de prueba: Regresión**

**Duración: 12 Seg**

**Estado: Pasa**

Nombre del paso	Estado
1_ Se ingresa a Login Despacho	Pasa
2_ Se ingresa al modulo invitaciones	Pasa
3_ Se verifica la visualización del botón enviar invitación	Pasa
4_ Se verifica la visualización del formulario de envío de invitación	Pasa
5_ Se cargan los datos del formulario	Pasa
6_ Se Envía formulario sin completar algunos campos obligatorios	Pasa
7_ Se verifica texto error de campos Obligatorios - Detalle Motivo	Pasa

## **Titulo: D\_Envio\_Invitacion\_56**

**Ejecutado por: Tester A, 03/07/2019 - 11:10:45**

### **Descripción de la prueba:**

Validar limite de Nombre

**Tipo de prueba: Regresión**

**Duración: 12 Seg**

**Estado: Pasa**

Nombre del paso	Estado
1_ Se ingresa a Login Despacho	Pasa
2_ Se ingresa al modulo invitaciones	Pasa
3_ Se verifica la visualización del botón enviar invitación	Pasa
4_ Se verifica la visualización del formulario de envío de invitación	Pasa
5_ Se cargan los datos del formulario	Pasa
6_ Se verifica campo Nombre - Texto superior a 50 caracteres	Pasa

## **Titulo: D\_Envio\_Invitacion\_57**

**Ejecutado por: Tester A, 03/07/2019 - 11:10:45**

**Descripción de la prueba:**

Campo Nombre- No ingresar valor

**Tipo de prueba: Regresión**

**Duración: 11 Seg**

**Estado: Pasa**

Nombre del paso	Estado
1_ Se ingresa a Login Despacho	Pasa
2_ Se ingresa al modulo invitaciones	Pasa
3_ Se verifica la visualización del botón enviar invitación	Pasa
4_ Se verifica la visualización del formulario de envío de invitación	Pasa
5_ Se cargan los datos del formulario	Pasa
6_ Se Envia formulario sin completar algunos campos obligatorios	Pasa
7_ Se verifica texto error de campos Obligatorios - Nombre	Pasa

## **Titulo: D\_Envio\_Invitacion\_60**

**Ejecutado por: Tester A, 03/07/2019 - 11:10:45**

**Descripción de la prueba:**

Validar limite de Apellido



**Tipo de prueba: Regresión**

**Duración: 12 Seg**

**Estado: Pasa**

Nombre del paso	Estado
1_ Se ingresa a Login Despacho	Pasa
2_ Se ingresa al modulo invitaciones	Pasa
3_ Se verifica la visualización del botón enviar invitación	Pasa
4_ Se verifica la visualización del formulario de envío de invitación	Pasa
5_ Se cargan los datos del formulario	Pasa
6_ Se verifica campo apellido - Texto superior a 50 caracteres	Pasa

## **Titulo: D\_Envio\_Invitacion\_61**

**Ejecutado por: Tester A, 03/07/2019 - 11:10:45**

**Descripción de la prueba:**

Campo Apellido- No ingresar valor

**Tipo de prueba: Regresión**

**Duración: 12 Seg**

**Estado: Pasa**

Nombre del paso	Estado
1_ Se ingresa a Login Despacho	Pasa
2_ Se ingresa al modulo invitaciones	Pasa
3_ Se verifica la visualización del botón enviar invitación	Pasa
4_ Se verifica la visualización del formulario de envío de invitación	Pasa
5_ Se cargan los datos del formulario	Pasa
6_ Se Envía formulario sin completar algunos campos obligatorios	Pasa
7_ Se verifica texto error de campos Obligatorios - Apellido	Pasa

## **Titulo: D\_Envio\_Invitacion\_65**

**Ejecutado por: Tester A, 03/07/2019 - 11:10:45**

**Descripción de la prueba:**

Campo Fecha - Ingresar un día mayor a 31

**Tipo de prueba:** Regresión

**Duración:** 12 Seg

**Estado:** Pasa

Nombre del paso	Estado
1_ Se ingresa a Login Despacho	Pasa
2_ Se ingresa al modulo invitaciones	Pasa
3_ Se verifica la visualización del botón enviar invitación	Pasa
4_ Se verifica la visualización del formulario de envío de invitación	Pasa
5_ Se cargan los datos del formulario	Pasa
6_ Se verifica el valor obtenido de la fecha al ingresar un día/mes inválido	Pasa

## **Titulo: D\_Envio\_Invitacion\_66**

**Ejecutado por:** Tester A, 03/07/2019 - 11:10:45

**Descripción de la prueba:**

Campo Fecha - Ingresar un mes mayor a 12

**Tipo de prueba:** Regresión

**Duración:** 12 Seg

**Estado:** Pasa

Nombre del paso	Estado
1_ Se ingresa a Login Despacho	Pasa
2_ Se ingresa al modulo invitaciones	Pasa
3_ Se verifica la visualización del botón enviar invitación	Pasa
4_ Se verifica la visualización del formulario de envío de invitación	Pasa
5_ Se cargan los datos del formulario	Pasa
6_ Se verifica el valor obtenido de la fecha al ingresar un día/mes inválido	Pasa

## **Titulo: D\_Envio\_Invitacion\_67**

**Ejecutado por:** Tester A, 03/07/2019 - 11:10:45

**Descripción de la prueba:**

Campo Fecha - Ingresar año inválido

**Tipo de prueba: Regresión**

**Duración: 11 Seg**

**Estado: Pasa**

Nombre del paso	Estado
1_ Se ingresa a Login Despacho	Pasa
2_ Se ingresa al modulo invitaciones	Pasa
3_ Se verifica la visualización del botón enviar invitación	Pasa
4_ Se verifica la visualización del formulario de envío de invitación	Pasa
5_ Se cargan los datos del formulario	Pasa
6_ Se verifica texto error de campos Fecha Nac - Fecha inválida	Pasa

## **Titulo: D\_Envio\_Invitacion\_68**

**Ejecutado por: Tester A, 03/07/2019 - 11:10:45**

**Descripción de la prueba:**

Campo Fecha - Seleccionar un día Mayor al dia de hoy

**Tipo de prueba: Regresión**

**Duración: 11 Seg**

**Estado: Pasa**

Nombre del paso	Estado
1_ Se ingresa a Login Despacho	Pasa
2_ Se ingresa al modulo invitaciones	Pasa
3_ Se verifica la visualización del botón enviar invitación	Pasa
4_ Se verifica la visualización del formulario de envío de invitación	Pasa
5_ Se cargan los datos del formulario	Pasa
6_ Se verifica texto error de campos Fecha Nac - Fecha inválida	Pasa

## **Titulo: D\_Home\_01**

**Ejecutado por: Tester A, 03/07/2019 - 11:10:46**

**Descripción de la prueba:**

Pantalla Principal

**Tipo de prueba: Regresión**

**Duración: 5 Seg**

**Estado: Pasa**

Nombre del paso	Estado
1_ Se ingresa a Login Despacho	Pasa
2_ Se verifica la visualización campo labelUsuario	Pasa
3_ Se verifica la visualización campo moduloinvitaciones	Pasa
4_ Se verifica la visualización campo btnSalir	Pasa
5_ Se verifica la visualización campo btnCambiarContrasenia	Pasa

## **Título: D\_Home\_02**

**Ejecutado por: Tester A, 03/07/2019 - 11:10:46**

**Descripción de la prueba:**

Pantalla Principal -> Acceso a Invitaciones

**Tipo de prueba: Regresión**

**Duración: 5 Seg**

**Estado: Pasa**

Nombre del paso	Estado
1_ Se ingresa a Login Despacho	Pasa
2_ Se ingresa al modulo invitaciones	Pasa
3_ Se verifica la visualización de la grilla de Invitaciones	Pasa

## **Título: D\_Home\_03**

**Ejecutado por: Tester A, 03/07/2019 - 11:10:46**

**Descripción de la prueba:**

Pantalla Principal -> Salir

**Tipo de prueba: Regresión**

**Duración: 12 Seg**

**Estado: Pasa**

Nombre del paso	Estado
1_ Se ingresa a Login Despacho	Pasa
2_ Se verifica la visualización campo btnSalir	Pasa
3_ Se hace clic en el botón Salir de la sesión del prestador	Pasa
4_ Se verifica la visualización del campo usuario del login	Pasa

## Titulo: D\_Home\_04

Ejecutado por: Tester A, 03/07/2019 - 11:10:46

### Descripción de la prueba:

Pantalla Principal -> Cambiar contraseña

Tipo de prueba: Regresión

Duración: 10 Seg

Estado: Pasa

Nombre del paso	Estado
1_ Se ingresa a Login Despacho	Pasa
2_ Se verifica la visualización del botón para cambiar contraseña	Pasa
3_ Se ingresa a la pantalla cambiar contraseña	Pasa
4_ Se verifica la visualización del campo contraseña nueva	Pasa
5_ Se verifica la visualización del campo repita su contraseña	Pasa
6_ Se verifica la visualización del botón Cambiar Contraseña	Pasa
7_ Se verifica la visualización del titulo Cambiar Contraseña	Pasa

## Titulo: D\_Invitacion\_Borrar

Ejecutado por: Tester A, 03/07/2019 - 11:10:46

### Descripción de la prueba:

Borrar invitacionesl

Tipo de prueba: Regresión

Duración: 8 Seg

Estado: Pasa

Nombre del paso	Estado
01_ Se ingresa a Login Despacho	Pasa
02_ Se ingresa al modulo invitaciones	Pasa
03_ Se verifica la visualización del botón enviar invitación	Pasa
04_ borrar invitaciones	Pasa

## Titulo: D\_Login\_01

Ejecutado por: Tester A, 03/07/2019 - 11:10:46

### Descripción de la prueba:

Visualización de la pantalla

Tipo de prueba: Regresión

Duración: 2 Seg

Estado: Pasa

Nombre del paso	Estado
1_ Se ingresa a Login Despacho	Pasa
2_ Se verifica la visualización campoUsuario	Pasa
3_ Se verifica la visualización campoContraseña	Pasa
4_ Se verifica la visualización deshabilitada del botón Ingresar	Pasa
5_ Se verifica la visualización Footer	Pasa
6_ Se verifica el Texto del Footer	Pasa

## Titulo: D\_Login\_02

Ejecutado por: Tester A, 03/07/2019 - 11:10:46

### Descripción de la prueba:

Login - usr y pass existente

Tipo de prueba: Regresión

Duración: 3 Seg

Estado: Pasa

Nombre del paso	Estado
1_ Se ingresa a Login Despacho	Pasa
2_ Se verifica el mensaje de Bienvenida	Pasa

## Titulo: D\_Login\_03

Ejecutado por: Tester A, 03/07/2019 - 11:10:46

### Descripción de la prueba:

Login - usr y pass vacios

Tipo de prueba: Regresión

Duración: 3 Seg

Estado: Pasa

Nombre del paso	Estado
1_ Se ingresa a Login	Pasa
2_ Se verifica la visualización deshabilitada del botón Ingresar	Pasa
3_ Se verifica el texto de error de campos Obligatorios	Pasa

## Titulo: D\_Login\_04

Ejecutado por: Tester A, 03/07/2019 - 11:10:46

### Descripción de la prueba:

Login - pass incorrecta

Tipo de prueba: Regresión

Duración: 2 Seg

Estado: Pasa

Nombre del paso	Estado
1_ Se ingresa a Login Despacho	Pasa
2_ Se verifica el mensaje de Alerta	Pasa

## Titulo: D\_Login\_05

Ejecutado por: Tester A, 03/07/2019 - 11:10:46

### Descripción de la prueba:

Login - usr incorrecta

Tipo de prueba: Regresión

Duración: 2 Seg

**Estado: Pasa**

Nombre del paso	Estado
1_ Se ingresa a Login Despacho	Pasa
2_ Se verifica el mensaje de Alerta	Pasa

## **Titulo: D\_Mod\_Pass\_01**

**Ejecutado por: Tester A, 03/07/2019 - 11:10:46**

### **Descripción de la prueba:**

Modificar Contraseña - Realizar cambio

**Tipo de prueba: Regresion**

**Duración: 11 Seg**

**Estado: Pasa**

Nombre del paso	Estado
1_ Se ingresa a Login Despacho	Pasa
2_ Se verifica la visualización del botón para cambiar contraseña	Pasa
3_ Se ingresa a la pantalla cambiar contraseña	Pasa
4_ Se modifica la contraseña	Pasa
5_ Se verifica el mensaje de contraseña cambiada	Pasa

## **Titulo: D\_Mod\_Pass\_02**

**Ejecutado por: Tester A, 03/07/2019 - 11:10:46**

### **Descripción de la prueba:**

Modificar Contraseña - Validación longitud

**Tipo de prueba: Regresion**

**Duración: 10 Seg**

**Estado: Pasa**

Nombre del paso	Estado
1_ Se ingresa a Login Despacho	Pasa
2_ Se verifica la visualización del botón para cambiar contraseña	Pasa
3_ Se ingresa a la pantalla cambiar contraseña	Pasa



Nombre del paso	Estado
4_ Se verifica la validación de la longitud de la contraseña - Nueva Contraseña	Pasa
5_ Se verifica la validación de la longitud de la contraseña - Reingresar Contraseña	Pasa

## Titulo: D\_Mod\_Pass\_03

Ejecutado por: Tester A, 03/07/2019 - 11:10:46

### Descripción de la prueba:

Modificar Contraseña - Validación coincidencia

Tipo de prueba: Regresion

Duración: 10 Seg

Estado: Pasa

Nombre del paso	Estado
1_ Se ingresa a Login Despacho	Pasa
2_ Se verifica visualización del botón para cambiar contraseña	Pasa
3_ Se ingresa a la pantalla cambiar contraseña	Pasa
4_ Se verifica correctamente la coincidencia de las contraseñas	Pasa

## Titulo: D\_Mod\_Pass\_04

Ejecutado por: Tester A, 03/07/2019 - 11:10:46

### Descripción de la prueba:

Modificar Contraseña - Validación campos obligatorios

Tipo de prueba: Regresion

Duración: 10 Seg

Estado: Pasa

Nombre del paso	Estado
1_ Se ingresa a Login Despacho	Pasa
2_ Se verifica la visualización del botón para cambiar contraseña	Pasa
3_ Se ingresa a la pantalla cambiar contraseña	Pasa

Nombre del paso	Estado
4_ Se verifica la validación de la obligatoriedad de la contraseña - Nueva Contraseña	Pasa
5_ Se verifica la validación de la obligatoriedad de la contraseña - Reingrese Contraseña	Pasa

## Titulo: M\_AtenderVC\_03

Ejecutado por: Tester A, 03/07/2019 - 11:10:46

### Descripción de la prueba:

Ingresar a la guardia especialidad = Pediatría

Tipo de prueba: Regresión

Duración: 13 Seg

Estado: Pasa

Nombre del paso	Estado
1_ Se loguea el medico	Pasa
2_ Se ingresa a la home del medico	Pasa
3_ Se ingresa al modulo Atender videoconsultas	Pasa
4_ Se verifica la visualizacion del botón para entrar a la guardia	Pasa
5_ Se hace clic en el boton ingresar a la guardia	Pasa

## Titulo: D\_Envio\_Invitacion\_04

Ejecutado por: Tester A, 03/07/2019 - 11:10:46

### Descripción de la prueba:

Generar Invitación -> Columna 'Especialidad' - Pediatría

Tipo de prueba: Regresión

Duración: 16 Seg

Estado: Pasa

Nombre del paso	Estado
1_ Se ingresa a Login Despacho	Pasa
2_ Se ingresa al modulo invitaciones	Pasa
3_ Se verifica la visualización del botón enviar invitación	Pasa
4_ Se verifica la visualización del formulario de envio de invitación	Pasa

Nombre del paso	Estado
5_ Se verifica el mensaje de Invitación Enviada	Pasa

## Titulo: D\_Envio\_Invitacion\_20

Ejecutado por: Tester A, 03/07/2019 - 11:10:46

### Descripción de la prueba:

Generar invitación sin médico logueado - Especialidad Clinica. Existen Medicos Logueados de otra especialidad

Tipo de prueba: Regresión

Duración: 13 Seg

Estado: Pasa

Nombre del paso	Estado
1_ Se ingresa a Login Despacho	Pasa
2_ Se ingresa al modulo invitaciones	Pasa
3_ Se verifica la visualización del botón enviar invitación	Pasa
4_ Se verifica la visualización del formulario de envio de invitación	Pasa
5_ Se cargan los datos del formulario	Pasa
6_ Se Envia formulario	Pasa
7_ Se verifica mensaje error al no existir medico en guardia	Pasa

## Titulo: D\_Envio\_Invitacion\_22

Ejecutado por: Tester A, 03/07/2019 - 11:10:46

### Descripción de la prueba:

Generar Invitación -> Columna 'Especialidad' - Pediatría y marca Discapacidad

Tipo de prueba: Regresión

Duración: 15 Seg

Estado: Pasa

Nombre del paso	Estado
1_ Se ingresa a Login Despacho	Pasa
2_ Se ingresa al modulo invitaciones	Pasa
3_ Se verifica la visualización del botón enviar invitación	Pasa
4_ Se verifica la visualización del formulario de envio de invitación	Pasa

Nombre del paso	Estado
5_ Se verifica el mensaje de Invitación Enviada	Pasa

## Titulo: D\_Envio\_Invitacion\_23

Ejecutado por: Tester A, 03/07/2019 - 11:10:46

### Descripción de la prueba:

Generar Invitación -> Columna 'Especialidad' - Pediatría y marca Cliente Interno

Tipo de prueba: Regresión

Duración: 15 Seg

Estado: Pasa

Nombre del paso	Estado
1_ Se ingresa a Login Despacho	Pasa
2_ Se ingresa al modulo invitaciones	Pasa
3_ Se verifica la visualización del botón enviar invitación	Pasa
4_ Se verifica la visualización del formulario de envío de invitación	Pasa
5_ Se verifica el mensaje de Invitación Enviada	Pasa

## Titulo: D\_Envio\_Invitacion\_24

Ejecutado por: Tester A, 03/07/2019 - 11:10:46

### Descripción de la prueba:

Generar Invitación -> Columna 'Especialidad' - Pediatría y marca PMI

Tipo de prueba: Regresión

Duración: 15 Seg

Estado: Pasa

Nombre del paso	Estado
1_ Se ingresa a Login Despacho	Pasa
2_ Se ingresa al modulo invitaciones	Pasa
3_ Se verifica la visualización del botón enviar invitación	Pasa
4_ Se verifica la visualización del formulario de envío de invitación	Pasa
5_ Se verifica el mensaje de Invitación Enviada	Pasa

## **Titulo: D\_Envio\_Invitacion\_25**

**Ejecutado por: Tester A, 03/07/2019 - 11:10:46**

### **Descripción de la prueba:**

Generar Invitación -> Columna 'Especialidad' - Pediatría y todas las marcas

**Tipo de prueba: Regresión**

**Duración: 15 Seg**

**Estado: Pasa**

Nombre del paso	Estado
1_ Se ingresa a Login Despacho	Pasa
2_ Se ingresa al modulo invitaciones	Pasa
3_ Se verifica la visualización del botón enviar invitación	Pasa
4_ Se verifica la visualización del formulario de envío de invitación	Pasa
5_ Se verifica el mensaje de Invitación Enviada	Pasa

## **Titulo: D\_Envio\_Invitacion\_26**

**Ejecutado por: Tester A, 03/07/2019 - 11:10:46**

### **Descripción de la prueba:**

Generar Invitación -> Columna 'Especialidad' - Pediatría y marca ID

**Tipo de prueba: Regresión**

**Duración: 16 Seg**

**Estado: Pasa**

Nombre del paso	Estado
1_ Se ingresa a Login Despacho	Pasa
2_ Se ingresa al modulo invitaciones	Pasa
3_ Se verifica la visualización del botón enviar invitación	Pasa
4_ Se verifica la visualización del formulario de envío de invitación	Pasa
5_ Se verifica el mensaje de Invitación Enviada	Pasa

## **Titulo: M\_AtenderVC\_04**

**Ejecutado por: Tester A, 03/07/2019 - 11:10:46**

**Descripción de la prueba:**

Salir de la guardia especialidad = Pediatría

**Tipo de prueba:** Regresión

**Duración:** 14 Seg

**Estado:** Pasa

Nombre del paso	Estado
1_ Se loguea el medico	Pasa
2_ Se ingresa a la home del medico	Pasa
3_ Se ingresa al modulo Atender videoconsultas	Pasa
4_ Se hace clic en el boton Salir de la guardia	Pasa
5_ Visualizar home del medico	Pasa

**Título: M\_AtenderVC\_01**

Ejecutado por: Tester A, 03/07/2019 - 11:10:46

**Descripción de la prueba:**

Ingreso a la guardia Especialidad = Clínica

**Tipo de prueba:** Regresión

**Duración:** 13 Seg

**Estado:** Pasa

Nombre del paso	Estado
1_ Se loguea el medico	Pasa
2_ Se ingresa a la home del medico	Pasa
3_ Se ingresa al modulo Atender videoconsultas	Pasa
4_ Se verifica la visualizacion del botón para entrar a la guardia	Pasa
5_ Se hace clic en el boton ingresar a la guardia	Pasa

**Título: D\_Envio\_Invitacion\_03**

Ejecutado por: Tester A, 03/07/2019 - 11:10:46

**Descripción de la prueba:**

Generar Invitación -> Columna 'Especialidad' - Clínica

**Tipo de prueba: Regresión**

**Duración: 16 Seg**

**Estado: Pasa**

Nombre del paso	Estado
1_ Se ingresa a Login Despacho	Pasa
2_ Se ingresa al modulo invitaciones	Pasa
3_ Se verifica la visualización del botón enviar invitación	Pasa
4_ Se verifica la visualización del formulario de envío de invitación	Pasa
5_ Se verifica el mensaje de Invitación Enviada	Pasa

## **Titulo: D\_Envio\_Invitacion\_09**

**Ejecutado por: Tester A, 03/07/2019 - 11:10:46**

**Descripción de la prueba:**

Campo ID Servicio - Ingresar IDServicio Válido

**Tipo de prueba: Regresión**

**Duración: 15 Seg**

**Estado: Pasa**

Nombre del paso	Estado
1_ Se ingresa a Login Despacho	Pasa
2_ Se ingresa al modulo invitaciones	Pasa
3_ Se verifica la visualización del botón enviar invitación	Pasa
4_ Se verifica la visualización del formulario de envío de invitación	Pasa
5_ Se verifica el mensaje de Invitación Enviada	Pasa

## **Titulo: D\_Envio\_Invitacion\_10**

**Ejecutado por: Tester A, 03/07/2019 - 11:10:46**

**Descripción de la prueba:**

Campo ID Servicio - Ingresar un solo número

**Tipo de prueba: Regresión**

**Duración: 16 Seg**

**Estado: Pasa**

Nombre del paso	Estado
1_ Se ingresa a Login Despacho	Pasa
2_ Se ingresa al modulo invitaciones	Pasa
3_ Se verifica la visualización del botón enviar invitación	Pasa
4_ Se verifica la visualización del formulario de envío de invitación	Pasa
5_ Se verifica el mensaje de Invitación Enviada	Pasa

## **Titulo: D\_Envio\_Invitacion\_13**

**Ejecutado por: Tester A, 03/07/2019 - 11:10:46**

**Descripción de la prueba:**

Campo Plan - Seleccionar Plan

**Tipo de prueba: Regresión**

**Duración: 16 Seg**

**Estado: Pasa**

Nombre del paso	Estado
1_ Se ingresa a Login Despacho	Pasa
2_ Se ingresa al modulo invitaciones	Pasa
3_ Se verifica la visualización del botón enviar invitación	Pasa
4_ Se verifica la visualización del formulario de envío de invitación	Pasa
5_ Se verifica el mensaje de Invitación Enviada	Pasa

## **Titulo: D\_Envio\_Invitacion\_17**

**Ejecutado por: Tester A, 03/07/2019 - 11:10:46**

**Descripción de la prueba:**

Formulario Invitación - Campo Barrio - Texto libre

**Tipo de prueba: Regresión**

**Duración: 19 Seg**

**Estado: Pasa**



Nombre del paso	Estado
1_ Se ingresa a Login Despacho	Pasa
2_ Se ingresa al modulo invitaciones	Pasa
3_ Se verifica la visualización del botón enviar invitación	Pasa
4_ Se verifica la visualización del formulario de envío de invitación	Pasa
5_ Se verifica el mensaje de Invitación Enviada	Pasa

## Titulo: D\_Envio\_Invitacion\_18

Ejecutado por: Tester A, 03/07/2019 - 11:10:46

### Descripción de la prueba:

Formulario Invitación - Campo Barrio - Datos de barrio Cargados

Tipo de prueba: Regresión

Duración: 17 Seg

Estado: Pasa

Nombre del paso	Estado
01_ Se ingresa a Login Despacho	Pasa
02_ Se ingresa al modulo invitaciones	Pasa
03_ Se verifica la visualización del botón enviar invitación	Pasa
04_ Se verifica la visualización del formulario de envío de invitación	Pasa
05_ Se cargan los datos del formulario	Pasa
06_ Se hace clic en el campo barrio	Pasa
07_ Se verifica que se muestren los barrios cargados	Pasa
08_ Se selecciona el primer barrio	Pasa
09_ Se Envia formulario	Pasa
10_ Se verifica el mensaje de invitación enviada	Pasa

## Titulo: D\_Envio\_Invitacion\_21

Ejecutado por: Tester A, 03/07/2019 - 11:10:46

### Descripción de la prueba:

Generar invitación sin médico logueado - Especialidad Pediatra. .Existen Medicos Logueados de otra especialidad

Tipo de prueba: Regresión

**Duración: 13 Seg**

**Estado: Pasa**

Nombre del paso	Estado
1_ Se ingresa a Login Despacho	Pasa
2_ Se ingresa al modulo invitaciones	Pasa
3_ Se verifica la visualización del botón enviar invitación	Pasa
4_ Se verifica la visualización del formulario de envío de invitación	Pasa
5_ Se cargan los datos del formulario	Pasa
6_ Se Envía formulario	Pasa
7_ Se verifica mensaje error al no existir medico en guardia	Pasa

## **Titulo: D\_Envio\_Invitacion\_34**

**Ejecutado por: Tester A, 03/07/2019 - 11:10:46**

### **Descripción de la prueba:**

Campo Identificación - Ingresar identificación de socio no existente

**Tipo de prueba: Regresión**

**Duración: 14 Seg**

**Estado: Pasa**

Nombre del paso	Estado
1_ Se ingresa a Login Despacho	Pasa
2_ Se ingresa al modulo invitaciones	Pasa
3_ Se verifica la visualización del botón enviar invitación	Pasa
4_ Se verifica la visualización del formulario de envío de invitación	Pasa
5_ Se verifica el mensaje de Invitación Enviada	Pasa

## **Titulo: D\_Envio\_Invitacion\_36**

**Ejecutado por: Tester A, 03/07/2019 - 11:10:46**

### **Descripción de la prueba:**

Campo Identificación - Ingresar identificación de socio existente

**Tipo de prueba: Regresión**

**Duración: 16 Seg**

**Estado: Pasa**

Nombre del paso	Estado
1_ Se ingresa a Login Despacho	Pasa
2_ Se ingresa al modulo invitaciones	Pasa
3_ Se verifica la visualización del botón enviar invitación	Pasa
4_ Se verifica la visualización del formulario de envío de invitación	Pasa
5_ Se verifica el mensaje de Invitación Enviada	Pasa

## **Titulo: D\_Envio\_Invitacion\_40**

**Ejecutado por: Tester A, 03/07/2019 - 11:10:46**

### **Descripción de la prueba:**

Campo Celular - Ingresar 10 números

**Tipo de prueba: Regresión**

**Duración: 14 Seg**

**Estado: Pasa**

Nombre del paso	Estado
1_ Se ingresa a Login Despacho	Pasa
2_ Se ingresa al modulo invitaciones	Pasa
3_ Se verifica la visualización del botón enviar invitación	Pasa
4_ Se verifica la visualización del formulario de envío de invitación	Pasa
5_ Se verifica el mensaje de Invitación Enviada	Pasa

## **Titulo: D\_Envio\_Invitacion\_43**

**Ejecutado por: Tester A, 03/07/2019 - 11:10:46**

### **Descripción de la prueba:**

Campo Email - Ingresar un email válido

**Tipo de prueba: Regresión**

**Duración: 17 Seg**

**Estado: Pasa**

Nombre del paso	Estado
1_ Se ingresa a Login Despacho	Pasa
2_ Se ingresa al modulo invitaciones	Pasa
3_ Se verifica la visualización del botón enviar invitación	Pasa
4_ Se verifica la visualización del formulario de envío de invitación	Pasa
5_ Se verifica el mensaje de Invitación Enviada	Pasa

## Titulo: D\_Envio\_Invitacion\_47

Ejecutado por: Tester A, 03/07/2019 - 11:10:46

### Descripción de la prueba:

Campo Email - Ingresar Email con un - (Guion)

Tipo de prueba: Regresión

Duración: 16 Seg

Estado: Pasa

Nombre del paso	Estado
1_ Se ingresa a Login Despacho	Pasa
2_ Se ingresa al modulo invitaciones	Pasa
3_ Se verifica la visualización del botón enviar invitación	Pasa
4_ Se verifica la visualización del formulario de envío de invitación	Pasa
5_ Se verifica el mensaje de Invitación Enviada	Pasa

## Titulo: D\_Envio\_Invitacion\_55

Ejecutado por: Tester A, 03/07/2019 - 11:10:46

### Descripción de la prueba:

Campo Detalle del motivo - Ingresar caracteres especiales

Tipo de prueba: Regresión

Duración: 16 Seg

Estado: Pasa

Nombre del paso	Estado
1_ Se ingresa a Login Despacho	Pasa
2_ Se ingresa al modulo invitaciones	Pasa

Nombre del paso	Estado
3_ Se verifica la visualización del botón enviar invitación	Pasa
4_ Se verifica la visualización del formulario de envío de invitación	Pasa
5_ Se verifica el mensaje de Invitación Enviada	Pasa

## Titulo: D\_Envio\_Invitacion\_58

Ejecutado por: Tester A, 03/07/2019 - 11:10:46

### Descripción de la prueba:

Campo Nombre- Valores numéricos

Tipo de prueba: Regresión

Duración: 17 Seg

Estado: Pasa

Nombre del paso	Estado
1_ Se ingresa a Login Despacho	Pasa
2_ Se ingresa al modulo invitaciones	Pasa
3_ Se verifica la visualización del botón enviar invitación	Pasa
4_ Se verifica la visualización del formulario de envío de invitación	Pasa
5_ Se verifica el mensaje de Invitación Enviada	Pasa

## Titulo: D\_Envio\_Invitacion\_59

Ejecutado por: Tester A, 03/07/2019 - 11:10:46

### Descripción de la prueba:

Campo Nombre- Caracteres especiales

Tipo de prueba: Regresión

Duración: 22 Seg

Estado: Pasa

Nombre del paso	Estado
1_ Se ingresa a Login Despacho	Pasa
2_ Se ingresa al modulo invitaciones	Pasa
3_ Se verifica la visualización del botón enviar invitación	Pasa

Nombre del paso	Estado
4_ Se verifica la visualización del formulario de envío de invitación	Pasa
5_ Se verifica el mensaje de Invitación Enviada	Pasa

## Titulo: D\_Envio\_Invitacion\_62

Ejecutado por: Tester A, 03/07/2019 - 11:10:46

### Descripción de la prueba:

Campo Apellido - Valores numéricos

Tipo de prueba: Regresión

Duración: 18 Seg

Estado: Pasa

Nombre del paso	Estado
1_ Se ingresa a Login Despacho	Pasa
2_ Se ingresa al modulo invitaciones	Pasa
3_ Se verifica la visualización del botón enviar invitación	Pasa
4_ Se verifica la visualización del formulario de envío de invitación	Pasa
5_ Se verifica el mensaje de Invitación Enviada	Pasa

## Titulo: D\_Envio\_Invitacion\_63

Ejecutado por: Tester A, 03/07/2019 - 11:10:46

### Descripción de la prueba:

Campo Apellido- Caracteres especiales

Tipo de prueba: Regresión

Duración: 18 Seg

Estado: Pasa

Nombre del paso	Estado
1_ Se ingresa a Login Despacho	Pasa
2_ Se ingresa al modulo invitaciones	Pasa
3_ Se verifica la visualización del botón enviar invitación	Pasa
4_ Se verifica la visualización del formulario de envío de invitación	Pasa

Nombre del paso	Estado
5_ Se verifica el mensaje de Invitación Enviada	Pasa

## Titulo: D\_Envio\_Invitacion\_64

Ejecutado por: Tester A, 03/07/2019 - 11:10:46

### Descripción de la prueba:

Campo Fecha - Sin ingresar valor

Tipo de prueba: Regresión

Duración: 16 Seg

Estado: Pasa

Nombre del paso	Estado
1_ Se ingresa a Login Despacho	Pasa
2_ Se ingresa al modulo invitaciones	Pasa
3_ Se verifica la visualización del botón enviar invitación	Pasa
4_ Se verifica la visualización del formulario de envio de invitación	Pasa
5_ Se verifica el mensaje de Invitación Enviada	Pasa

## Titulo: D\_Reenvio\_Invitacion\_01

Ejecutado por: Tester A, 03/07/2019 - 11:10:46

### Descripción de la prueba:

Visualizacion de los datos de la invitacion - formulario de reenvio

Tipo de prueba: Regresión

Duración: 25 Seg

Estado: Pasa

Nombre del paso	Estado
01_ Se ingresa a Login Despacho	Pasa
02_ Se ingresa al modulo invitaciones	Pasa
03_ Se verifica la visualización del botón enviar invitación	Pasa
04_ Se verifica la visualización del formulario de envio de invitación	Pasa
05_ Se verifica el mensaje de Invitación Enviada	Pasa
06_ Se hace clic en reenviar invitacion	Pasa

Nombre del paso	Estado
07_ Se verifica el nro de socio	Pasa
08_ Se verifica el email	Pasa
09_ Se verifica el nro de telefono	Pasa
09_ Se verifica los campos deshabilitados	Pasa
10_ Se verifica el Nombre	Pasa
11_ Se verifica el Apellido	Pasa
12_ Se verifica el ID_Servicio	Pasa
13_ Se verifica la fecha Nacimiento	Pasa
14_ Se verifica la especialidad	Pasa
15_ Se verifica la mesa	Pasa
16_ Se verifica el Motivo	Pasa
17_ Se verifica la provincia	Pasa
18_ Se verifica la localidad	Pasa
19_ Se verifica el barrio	Pasa
20_ Se verifica las Marcas PMI-CI-DISC-ID-CX	Pasa
21_ Se verifica el plan	Pasa

## **Titulo: D\_Envio\_Invitacion\_30**

Ejecutado por: Tester A, 03/07/2019 - 11:10:46

### **Descripción de la prueba:**

Generar Invitacion -> Paciente con invitación Pendiente

**Tipo de prueba: Regresión**

**Duración: 13 Seg**

**Estado: Pasa**

Nombre del paso	Estado
1_ Se ingresa a Login Despacho	Pasa
2_ Se ingresa al modulo invitaciones	Pasa
3_ Se verifica la visualización del botón enviar invitación	Pasa
4_ Se verifica la visualización del formulario de envio de invitación	Pasa
5_ Se cargan los datos del formulario	Pasa
6_ Se Envia formulario con datos de nro Socio con invitación ya existente	Pasa
7_ Se verifica mensaje de invitación duplicada	Pasa

## **Titulo: D\_Reenvio\_Invitacion\_02**

Ejecutado por: Tester A, 03/07/2019 - 11:10:46



**Descripción de la prueba:**

Reenviar Invitación - Editar Email

**Tipo de prueba:** Regresión

**Duración:** 19 Seg

**Estado:** Pasa

Nombre del paso	Estado
1_ Se ingresa a Login Despacho	Pasa
2_ Se ingresa al modulo invitaciones	Pasa
3_ Se hace clic en reenviar invitacion	Pasa
4_ Se modifica el campo email	Pasa
5_ Se modifica el campo nroTelefono	Pasa
6_ Se reenvia la invitacion - Se verifica mensaje de reenvio OK	Pasa

**Titulo: D\_Reenvio\_Invitacion\_04**

Ejecutado por: Tester A, 03/07/2019 - 11:10:46

**Descripción de la prueba:**

Reenvio - Campo Email - Ingresar Email sin @

**Tipo de prueba:** Regresión

**Duración:** 13 Seg

**Estado:** Pasa

Nombre del paso	Estado
1_ Se ingresa a Login Despacho	Pasa
2_ Se ingresa al modulo invitaciones	Pasa
3_ Se hace clic en reenviar invitacion	Pasa
4_ Se modifica los campos email y telefono	Pasa
5_ Se verifica el mensaje de error del campo: email - no válido - no contiene @	Pasa

**Titulo: D\_Reenvio\_Invitacion\_05**

Ejecutado por: Tester A, 03/07/2019 - 11:10:46

**Descripción de la prueba:**

Reenvio - Campo Email - No ingresar valor

**Tipo de prueba: Regresión**

**Duración: 12 Seg**

**Estado: Pasa**

Nombre del paso	Estado
1_ Se ingresa a Login Despacho	Pasa
2_ Se ingresa al modulo invitaciones	Pasa
3_ Se hace clic en reenviar invitacion	Pasa
4_ Se modifica los campos email y telefono	Pasa
5_ Se verifica texto error de campos Obligatorios - email	Pasa

## **Titulo: D\_Reenvio\_Invitacion\_06**

**Ejecutado por: Tester A, 03/07/2019 - 11:10:46**

### **Descripción de la prueba:**

Reenvio - Campo Email - Ingresar Email con caracteres especiales. No soportados por el campo ()

**Tipo de prueba: Regresión**

**Duración: 13 Seg**

**Estado: Pasa**

Nombre del paso	Estado
1_ Se ingresa a Login Despacho	Pasa
2_ Se ingresa al modulo invitaciones	Pasa
3_ Se hace clic en reenviar invitacion	Pasa
4_ Se modifica los campos email y telefono	Pasa
5_ Se verifica el mensaje de error del campo: email - no válido - caracteres no permitidos	Pasa

## **Titulo: D\_Reenvio\_Invitacion\_07**

**Ejecutado por: Tester A, 03/07/2019 - 11:10:46**

### **Descripción de la prueba:**

Reenvio - Campo Email - Ingresar Email con formato no valido

**Tipo de prueba: Regresión**

**Duración: 13 Seg**

**Estado: Pasa**

Nombre del paso	Estado
1_ Se ingresa a Login Despacho	Pasa
2_ Se ingresa al modulo invitaciones	Pasa
3_ Se hace clic en reenviar invitacion	Pasa
4_ Se modifica los campos email y telefono	Pasa
5_ Se verifica el mensaje de error del campo: email - no válido - contiene @..@	Pasa

## **Titulo: D\_Reenvio\_Invitacion\_08**

**Ejecutado por: Tester A, 03/07/2019 - 11:10:46**

### **Descripción de la prueba:**

Reenvio - Campo Email - Ingresar Email con caracteres especiales. Soportados por el campo

**Tipo de prueba: Regresión**

**Duración: 12 Seg**

**Estado: Pasa**

Nombre del paso	Estado
1_ Se ingresa a Login Despacho	Pasa
2_ Se ingresa al modulo invitaciones	Pasa
3_ Se hace clic en reenviar invitacion	Pasa
4_ Se modifica los campos email y telefono	Pasa
5_ Se verifica el mensaje de error del campo: email - no válido - posee caracteres especiales	Pasa

## **Titulo: D\_Reenvio\_Invitacion\_09**

**Ejecutado por: Tester A, 03/07/2019 - 11:10:46**

### **Descripción de la prueba:**

Reenvio - Campo Email - Ingresar Email con un - (Guion)

**Tipo de prueba: Regresión**

**Duración: 18 Seg**

**Estado: Pasa**

Nombre del paso	Estado
1_ Se ingresa a Login Despacho	Pasa
2_ Se ingresa al modulo invitaciones	Pasa
3_ Se hace clic en reenviar invitacion	Pasa
4_ Se modifica el campo email	Pasa
5_ Se modifica el campo nroTelefono	Pasa
6_ Se reenvia la invitacion - Se verifica mensaje de reenvio OK	Pasa

## Titulo: D\_Reenvio\_Invitacion\_10

Ejecutado por: Tester A, 03/07/2019 - 11:10:46

### Descripción de la prueba:

Reenvio - Campo Email - Ingresar Email con longitud menor a 5

**Tipo de prueba:** Regresión

**Duración:** 13 Seg

**Estado:** Pasa

Nombre del paso	Estado
1_ Se ingresa a Login Despacho	Pasa
2_ Se ingresa al modulo invitaciones	Pasa
3_ Se hace clic en reenviar invitacion	Pasa
4_ Se modifica los campos email y telefono	Pasa
5_ Se verifica el mensaje de error del campo: email - longitud menor	Pasa

## Titulo: D\_Reenvio\_Invitacion\_12

Ejecutado por: Tester A, 03/07/2019 - 11:10:46

### Descripción de la prueba:

Reenvio - Campo Email - Ingresar Email con solo Números

**Tipo de prueba:** Regresión

**Duración:** 13 Seg

**Estado:** Pasa

Nombre del paso	Estado
1_ Se ingresa a Login Despacho	Pasa
2_ Se ingresa al modulo invitaciones	Pasa
3_ Se hace clic en reenviar invitacion	Pasa

Nombre del paso	Estado
4_ Se modifica los campos email y telefono	Pasa
5_ Se verifica el mensaje de error del campo: email - no válido - solo valores numéricos	Pasa

## **Titulo: D\_Reenvio\_Invitacion\_13**

**Ejecutado por: Tester A, 03/07/2019 - 11:10:46**

### **Descripción de la prueba:**

Reenviar Invitación - Editar Nro de Celular

**Tipo de prueba: Regresión**

**Duración: 21 Seg**

**Estado: Pasa**

Nombre del paso	Estado
1_ Se ingresa a Login Despacho	Pasa
2_ Se ingresa al modulo invitaciones	Pasa
3_ Se hace clic en reenviar invitacion	Pasa
4_ Se modifica el campo email	Pasa
5_ Se modifica el campo nroTelefono	Pasa
6_ Se reenvia la invitacion - Se verifica mensaje de reenvio OK	Pasa

## **Titulo: D\_Reenvio\_Invitacion\_14**

**Ejecutado por: Tester A, 03/07/2019 - 11:10:46**

### **Descripción de la prueba:**

Reenvio - Campo Celular - No ingresar valor

**Tipo de prueba: Regresión**

**Duración: 14 Seg**

**Estado: Pasa**

Nombre del paso	Estado
1_ Se ingresa a Login Despacho	Pasa
2_ Se ingresa al modulo invitaciones	Pasa
3_ Se hace clic en reenviar invitacion	Pasa
4_ Se modifica los campos email y telefono	Pasa
5_ Se verifica texto error de campos Obligatorios - Telefono	Pasa

## **Titulo: D\_Reenvio\_Invitacion\_15**

Ejecutado por: Tester A, 03/07/2019 - 11:10:46

### **Descripción de la prueba:**

Reenvio - Campo Celular - Ingresar un solo valor

**Tipo de prueba: Regresión**

**Duración: 15 Seg**

**Estado: Pasa**

Nombre del paso	Estado
1_ Se ingresa a Login Despacho	Pasa
2_ Se ingresa al modulo invitaciones	Pasa
3_ Se hace clic en reenviar invitacion	Pasa
4_ Se modifica los campos email y telefono	Pasa
5_ Se verifica el mensaje de error del campo: telefono - longitud menor	Pasa

## **Titulo: D\_Reenvio\_Invitacion\_16**

Ejecutado por: Tester A, 03/07/2019 - 11:10:46

### **Descripción de la prueba:**

Reenvio - Campo Celular - Ingresar numeros, espacios, guión(-) y signo más(+)

**Tipo de prueba: Regresión**

**Duración: 15 Seg**

**Estado: Pasa**

Nombre del paso	Estado
1_ Se ingresa a Login Despacho	Pasa
2_ Se ingresa al modulo invitaciones	Pasa
3_ Se hace clic en reenviar invitacion	Pasa
4_ Se modifica los campos email y telefono	Pasa
5_ Se verifica el no ingreso caracteres especiales (espacios, +, -) en el campo Nro Telefono	Pasa
5_ Se verifica maximo de ingreso de digitos en el campo Nro Telefono - Longitud mayor a 10	Pasa

## **Titulo: D\_Reenvio\_Invitacion\_17**

**Ejecutado por: Tester A, 03/07/2019 - 11:10:46**

### **Descripción de la prueba:**

Reenvio - Campo Celular - Ingresar mas de 10 Números

**Tipo de prueba: Regresión**

**Duración: 15 Seg**

**Estado: Pasa**

Nombre del paso	Estado
1_ Se ingresa a Login Despacho	Pasa
2_ Se ingresa al modulo invitaciones	Pasa
3_ Se hace clic en reenviar invitacion	Pasa
4_ Se modifica los campos email y telefono	Pasa
5_ Se verifica maximo de ingreso de digitos en el campo Nro Telefono - Longitud mayor a 10	Pasa

## **Titulo: D\_Reenvio\_Invitacion\_18**

**Ejecutado por: Tester A, 03/07/2019 - 11:10:46**

### **Descripción de la prueba:**

Reenvio - Campo Celular - Ingresar valores no numéricos

**Tipo de prueba: Regresión**

**Duración: 14 Seg**

**Estado: Pasa**

Nombre del paso	Estado
1_ Se ingresa a Login Despacho	Pasa
2_ Se ingresa al modulo invitaciones	Pasa
3_ Se hace clic en reenviar invitacion	Pasa
4_ Se modifica los campos email y telefono	Pasa
5_ Se verifica el no ingreso de letras en el campo Nro Telefono	Pasa

## **Titulo: D\_Reenvio\_Invitacion\_21**

**Ejecutado por: Tester A, 03/07/2019 - 11:10:46**

**Descripción de la prueba:**

Reenvio - Enviar vacios campo de E-mail y Teléfono

**Tipo de prueba:** Regresión

**Duración:** 13 Seg

**Estado:** Pasa

Nombre del paso	Estado
01_ Se ingresa a Login Despacho	Pasa
02_ Se ingresa al modulo invitaciones	Pasa
3_ Se hace clic en reenviar invitacion	Pasa
4_ Se dejan vacios los campos email y telefono	Pasa
5_ Se verifica que se deshabilite el boton reenviar	Pasa

**Titulo: D\_Reenvio\_Invitacion\_22**

**Ejecutado por:** Tester A, 03/07/2019 - 11:10:46

**Descripción de la prueba:**

Reenvio - Botón Salir

**Tipo de prueba:** Regresión

**Duración:** 31 Seg

**Estado:** Pasa

Nombre del paso	Estado
01_ Se ingresa a Login Despacho	Pasa
02_ Se ingresa al modulo invitaciones	Pasa
3_ Se hace clic en reenviar invitacion	Pasa
4_ Se modifica los campos email y telefono	Pasa
5_ Se hace clic en el boton salir	Pasa
6_ Se verifica que se visualice la grilla de invitaciones	Pasa
7_ Se verifica que se visualiza el socio en la grilla de invitaciones	Pasa
8_ Se verifica que no se guardo el cambio de correo	Pasa
9_ Se verifica que no se guardo el cambio de celular	Pasa



## Titulo: D\_Reenvio\_Invitacion\_23

Ejecutado por: Tester A, 03/07/2019 - 11:10:46

### Descripción de la prueba:

Reenvio - Cerrar Popup - Seleccionar la Cruz

Tipo de prueba: Regresión

Duración: 32 Seg

Estado: Pasa

Nombre del paso	Estado
01_ Se ingresa a Login Despacho	Pasa
02_ Se ingresa al modulo invitaciones	Pasa
3_ Se hace clic en reenviar invitacion	Pasa
4_ Se modifica los campos email y telefono	Pasa
5_ Se hace clic en la cruz del popUp	Pasa
6_ Se verifica que se visualice la grilla de invitaciones	Pasa
7_ Se verifica que se visualiza el socio en la grilla de invitaciones	Pasa
8_ Se verifica que no se guardo el cambio de correo	Pasa
9_ Se verifica que no se guardo el cambio de celular	Pasa

## Titulo: M\_AtenderVC\_02

Ejecutado por: Tester A, 03/07/2019 - 11:10:46

### Descripción de la prueba:

Salir de la guardia Especialidad = Clinica

Tipo de prueba: Regresion

Duración: 16 Seg

Estado: Pasa

Nombre del paso	Estado
1_ Se loguea el medico	Pasa
2_ Se ingresa a la home del medico	Pasa
3_ Se ingresa al modulo Atender videoconsultas	Pasa
4_ Se hace clic en el boton Salir de la guardia	Pasa

Nombre del paso	Estado
5_ Visualizar home del medico	Pasa

## Titulo: D\_Envio\_Invitacion\_19

Ejecutado por: Tester A, 03/07/2019 - 11:10:46

### Descripción de la prueba:

Generar invitación sin médico logueados en la guardia de ninguna especialidad

**Tipo de prueba:** Regresión

**Duración:** 15 Seg

**Estado:** Pasa

Nombre del paso	Estado
1_ Se ingresa a Login Despacho	Pasa
2_ Se ingresa al modulo invitaciones	Pasa
3_ Se verifica la visualización del botón enviar invitación	Pasa
4_ Se verifica la visualización del formulario de envio de invitación	Pasa
5_ Se cargan los datos del formulario	Pasa
6_ Se Envia formulario	Pasa
7_ Se verifica mensaje error al no existir medico en guardia	Pasa

## Titulo: D\_Seccion\_Invitacion\_01

Ejecutado por: Tester A, 03/07/2019 - 11:10:46

### Descripción de la prueba:

Grilla Invitaciones - Visualizar la grilla de invitaciones - sin invitaciones

**Tipo de prueba:** Regresión


**Duración:** 90 Seg

**Estado:** Falla

Nombre del paso	Estado
1_ Se ingresa a Login Despacho	Pasa
1_ Se loguea el medico	Pasa
2_ Se ingresa a la home del medico	Pasa
2_ Se ingresa al modulo invitaciones	Pasa
3_ Se ingresa al modulo Atender videoconsultas	Pasa
3_ Se verifica el titulo de la grilla	Falla

Nombre del paso	Estado
4_ Se verifica la visualizacion del botón para entrar a la guardia	Pasa
5_ Se hace clic en el boton ingresar a la guardia	Pasa





C:\imageRepository\FALLA\_D\_Seccion\_Invitacion\_01\_20190703110916.png


Consulta Médica OnLine

Bienvenido, Usuario Cmotest1
Cambiar contraseña
Salir

Enviar Invitación

2 Invitaciones (últimas 12hs) Exportar Solo mostrar invitaciones activas actualizado: 11:09:15 hs

Fecha	ID de servicio	N° Socio	Teléfono	Email	Especialidad	Leida	Consulta	Acciones
03/07/2019 10:57 hs	MET 20190327000008R001SA001	62470794517		casillaprosam@gmail.com	Clínica Médica			 
03/07/2019 11:01 hs	MET 20190327000008R001SA111	62470794563		casillaprosam@gmail.com	Clínica Médica			 

4 Videoconsultas (últimas 12hs) Exportar actualizado: 11:09:15 hs

Fecha Link	ID de servicio	N° Socio	Teléfono	Apellido	Nombre	Especialidad	Fecha VC	Estado	Presencial	Urgencia
03/07/2019 09:48 hs	MET 20190327000008R001SA001	62470014512	1130170508	Test	Test	Clínica Médica	03/07/2019 09:49 hs	Cancelada Admin	No	No
03/07/2019 08:45 hs	MET 20190327000008R001SA001	61310000012	1130170508	Test	Test	Clínica Médica	03/07/2019 08:50 hs	Finalizada	No	No
03/07/2019 09:53 hs	MET 20190327000008R001SA001	61310000012	1130170508	Test	Test	Clínica Médica	03/07/2019 09:54 hs	Finalizada	No	No
03/07/2019 10:41 hs	MET 20190327000008R001SA001	61310000012	1130170508	Test	Test	Clínica Médica	03/07/2019 10:41 hs	Finalizada	No	No

**Titulo: M\_Home\_01**

**Ejecutado por: Tester A, 03/07/2019 - 11:10:46**

**Descripción de la prueba:**

Mis servicios disponibles (HOME) -Visualización

**Tipo de prueba: Regresion**

**Duración: 8 Seg**

**Estado: Pasa**

Nombre del paso	Estado
1_ Se loguea el medico	Pasa
2_ Se verifica la visualización campo labelUsuario	Pasa
3_ Se verifica la visualización modulo Atender Videoconsultas	Pasa
4_ Se verifica la visualización campo btnSalir	Pasa
5_ Se verifica la visualización campo btnToolBox	Pasa
6_ Se verifica la visualización campo btnMiPerfil	Pasa

## **Titulo: M\_Home\_02**

**Ejecutado por: Tester A, 03/07/2019 - 11:10:46**

### **Descripción de la prueba:**

Mis servicios Disponibles(HOME)-Atender videoconsultas de Guardia Visualización

**Tipo de prueba: Regresion**

**Duración: 6 Seg**

**Estado: Pasa**

Nombre del paso	Estado
1_ Se loguea el medico	Pasa
2_ Se ingresa al modulo Atender Videoconsultas	Pasa
3_ Se verifica la visualización del panel de Información	Pasa

## **Titulo: M\_Home\_03**

**Ejecutado por: Tester A, 03/07/2019 - 11:10:46**

### **Descripción de la prueba:**

Mis servicios disponibles (HOME) -Mi perfil

**Tipo de prueba: Regresion**

**Duración: 13 Seg**

**Estado: Pasa**

Nombre del paso	Estado
1_ Se loguea el medico	Pasa
2_ Se verifica la visualización del botón Mi perfil	Pasa
3_ Se hace clic en el botón mi perfil	Pasa

## **Titulo: M\_Home\_04**

**Ejecutado por: Tester A, 03/07/2019 - 11:10:46**

### **Descripción de la prueba:**

Mis servicios Disponibles(HOME) -Icono de señal de internet

**Tipo de prueba: Regresion**

**Duración: 13 Seg**

**Estado: Pasa**

Nombre del paso	Estado
1_ Se loguea el medico	Pasa
2_ Se verifica la visualización del botón ToolBox	Pasa
3_ Se hace clic en el botón ToolBox	Pasa

## **Titulo: M\_Home\_05**

**Ejecutado por: Tester A, 03/07/2019 - 11:10:46**

**Descripción de la prueba:**

Mis servicios disponibles (HOME) -Salir

**Tipo de prueba: Regresion**

**Duración: 13 Seg**

**Estado: Pasa**

Nombre del paso	Estado
1_ Se loguea el medico	Pasa
2_ Se verifica la visualización del botón Salir	Pasa
3_ Se hace clic en el botón salir	Pasa
4_ Se verifica la visualización del campo email del login	Pasa

## **Titulo: M\_Login\_01**

**Ejecutado por: Tester A, 03/07/2019 - 11:10:46**

**Descripción de la prueba:**

Pantalla Login - Formato de visualización

**Tipo de prueba: Regresion**

**Duración: 3 Seg**

**Estado: Pasa**

Nombre del paso	Estado
1_ Se verifica la visualización campo Email	Pasa
2_ Se verifica la visualización campo contraseña	Pasa

Nombre del paso	Estado
3_ Se verifica la visualización del botón ingresa deshabilitado	Pasa
4_ Se verifica la visualización del botón para recuperar contraseña	Pasa
5_ Se verifica la visualización Footer	Pasa
6_ Se verifica el Texto del Footer	Pasa

## Titulo: M\_Login\_02

Ejecutado por: Tester A, 03/07/2019 - 11:10:46

### Descripción de la prueba:

Pantalla Login - Usuario y password validos

Tipo de prueba: Regresion

Duración: 6 Seg

Estado: Pasa

Nombre del paso	Estado
1_ Se loguea el medico	Pasa
2_ Se verifica mensaje de Bienvenida	Pasa
3_ Se ingresa a la home del medico	Pasa

## Titulo: M\_Login\_03

Ejecutado por: Tester A, 03/07/2019 - 11:10:46

### Descripción de la prueba:

Pantalla Login - Usuario y Password vacios

Tipo de prueba: Regresion

Duración: 4 Seg

Estado: Pasa

Nombre del paso	Estado
1_ Se ingresa al Login	Pasa
2_ Se verifica la visualización deshabilitada del botón Ingresar	Pasa
3_ Se verifica texto error de campos Obligatorios	Pasa

## Titulo: M\_Login\_04

Ejecutado por: Tester A, 03/07/2019 - 11:10:46

**Descripción de la prueba:**

Pantalla Login - Email con formato no valido

**Tipo de prueba:** Regresion

**Duración:** 3 Seg

**Estado:** Pasa

Nombre del paso	Estado
1_ Se ingresa al Login	Pasa
2_ Se valida el formato del correo	Pasa

**Título: M\_Login\_05**

**Ejecutado por:** Tester A, 03/07/2019 - 11:10:46

**Descripción de la prueba:**

Pantalla Login - Contraseña no valida

**Tipo de prueba:** Regresion

**Duración:** 5 Seg

**Estado:** Pasa

Nombre del paso	Estado
1_ Se ingresa al Login	Pasa
2_ Se verifica mensaje de Alerta	Pasa

**Título: M\_Login\_06**

**Ejecutado por:** Tester A, 03/07/2019 - 11:10:46

**Descripción de la prueba:**

Pantalla Login - Reiniciar contraseña - Visualizacion

**Tipo de prueba:** Regresion

**Duración:** 5 Seg

**Estado:** Pasa

Nombre del paso	Estado
1_ Se verifica la visualización del botón para recuperar contraseña	Pasa
2_ Se ingresa a recuperar contraseña	Pasa

Nombre del paso	Estado
3_ Se verifica la visualización del campo usuario	Pasa
4_ Se verifica la visualización del campo recaptcha	Pasa