




5 Авторизация существующего пользователя через email с корректным логином и паролем

Тип	Автоматизация	Автор	Длительность
 Тестовый сценарий	 Ручной	 Ivan Sapogov	00:10:00
Приоритет	Статус	Секция	Дата создания
Высокий	Готов	Приложение IVI	20.01.2024
Дата изменения			
20.01.2024			

ПРЕДУСЛОВИЯ СЕКЦИИ 1

1	Открыть приложение IVI	Открыта Главная страница приложения с списком фильмов и меню управления приложением
---	------------------------	---

ПРЕДУСЛОВИЯ ТЕСТА 1

1	Пользователь не авторизирован в системе	Под кнопкой “Профиль” нету имени пользователя
---	---	---

ШАГИ 6

1	Нажат кнопку “Профиль”	Открыта страница профиля
2	Нажать кнопку “Войти или зарегистрироваться”	Открыта страница с двумя вариантами авторизации: через VK или через email
3	Ввести зарегистрированный %Email	Email введен и отображается в форме
4	Нажать кнопку продолжить	Появляется форма для ввода пароля и кнопкой восстановить пароль
5	Ввести корректный %Password	Пароль введен и отображается в форме. Пароль скрыт астерисками.
6	Нажать кнопку “Продолжить”	Пользователь авторизирован. Открывается окно пользователя, под кнопкой “Профиль” появляется имя пользователя

Параметры

№	Password	Email
1	qwerty777	Test@gmail.com