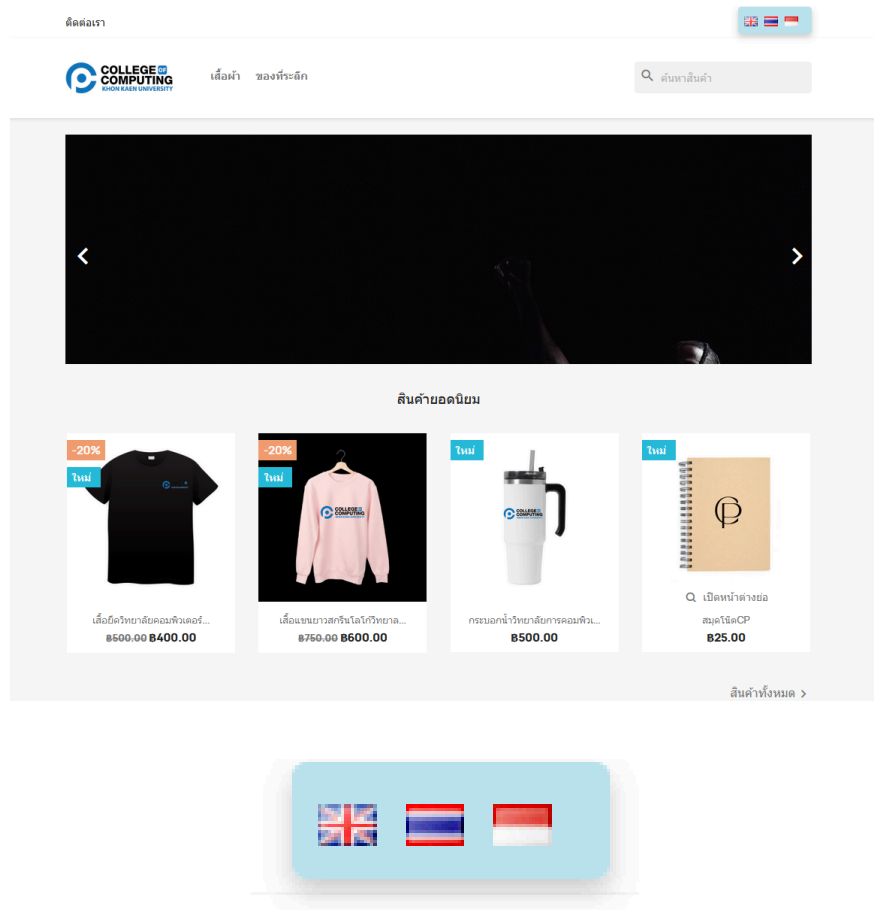


# USER MANUAL

## คู่มือการใช้งาน(การเปลี่ยนภาษา)

### หน้าหลัก



รูปภาพที่ 1 ภาพแสดงหน้าจอหลัก

### คำอธิบาย

เมื่อเปิดหน้าเพจ จะเจอหน้าหลักของเว็บไซต์สินค้า คุณสามารถเลือกภาษาที่ต้องการใช้งานด้านบนขวามือ (สัญลักษณ์ธงชาติไทย อังกฤษ อินโดนีเซีย)

### Description

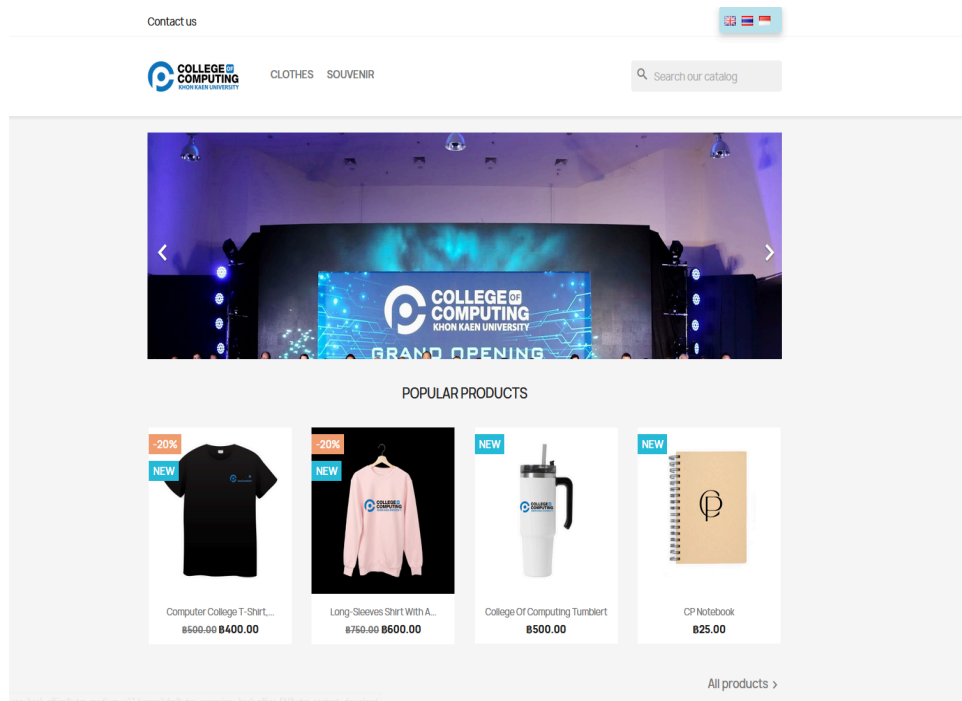
When opening the page, You will see the main page of the product ordering website. You can select the language you want to use on the top right. (Flag symbol of Thailand, England, and Indonesia)

### Keterangan

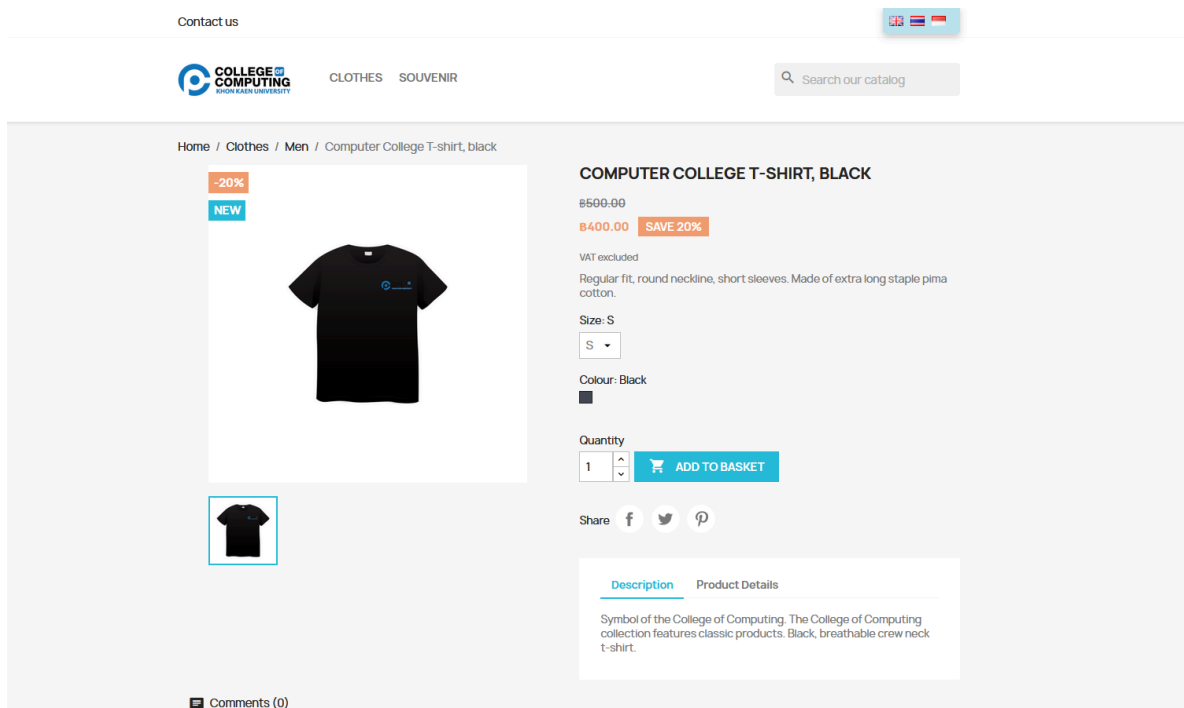
Saat membuka halaman tersebut, Anda akan melihat halaman utama website pemesanan produk. Anda dapat memilih bahasa yang ingin Anda gunakan di kanan atas. (Lambang bendera Thailand, Inggris, dan Indonesia)

## ตัวอย่าง

- เมื่อทำการเปลี่ยนภาษาเป็นภาษาอังกฤษ

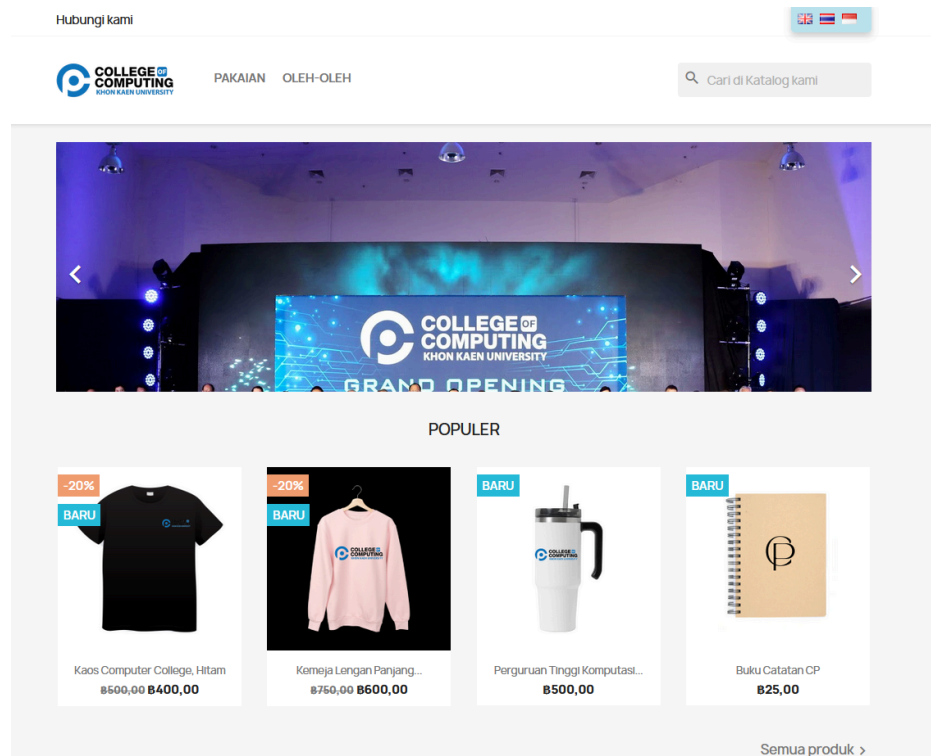


## รูปภาพที่ 2 แสดงถึงการเปลี่ยนภาษาอังกฤษ

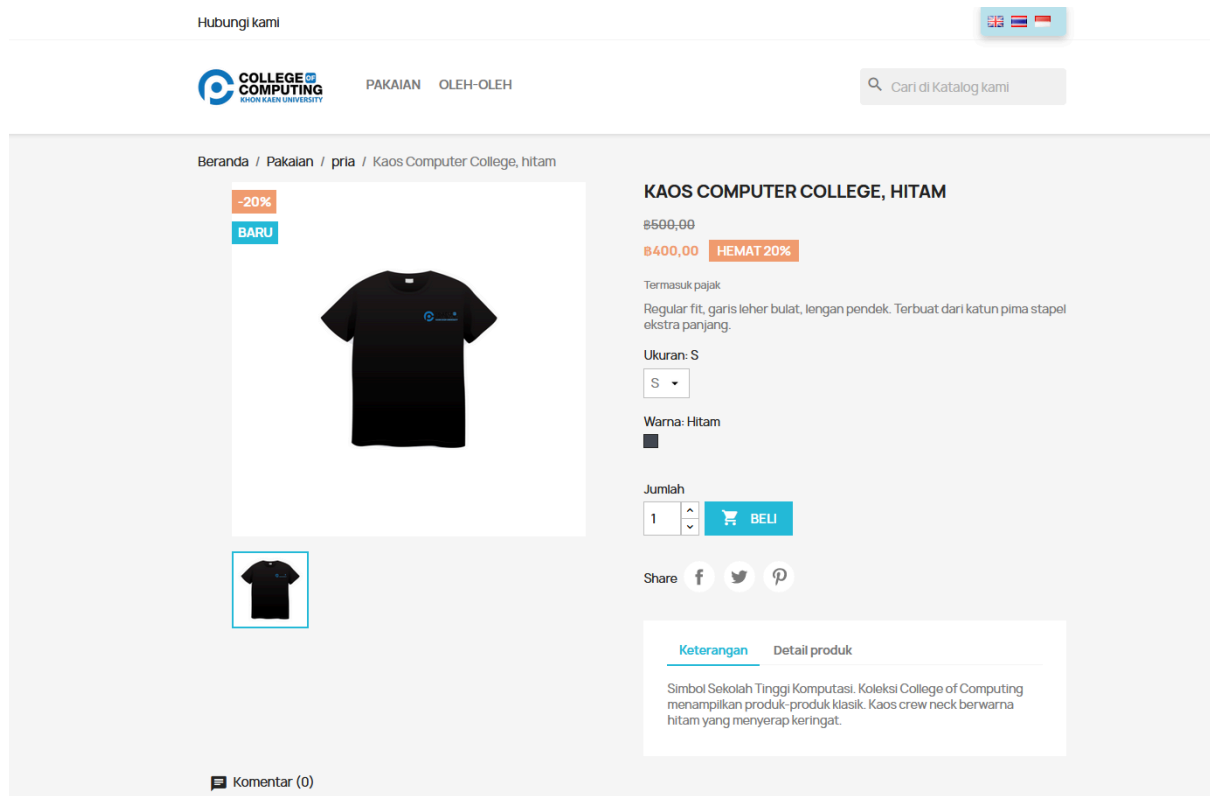


## รูปภาพที่ 3 แสดงถึงการเปลี่ยนภาษาหน้าสินค้าเป็นภาษาอังกฤษ

- เมื่อทำการเปลี่ยนภาษาเป็นภาษาอินโดนีเซีย

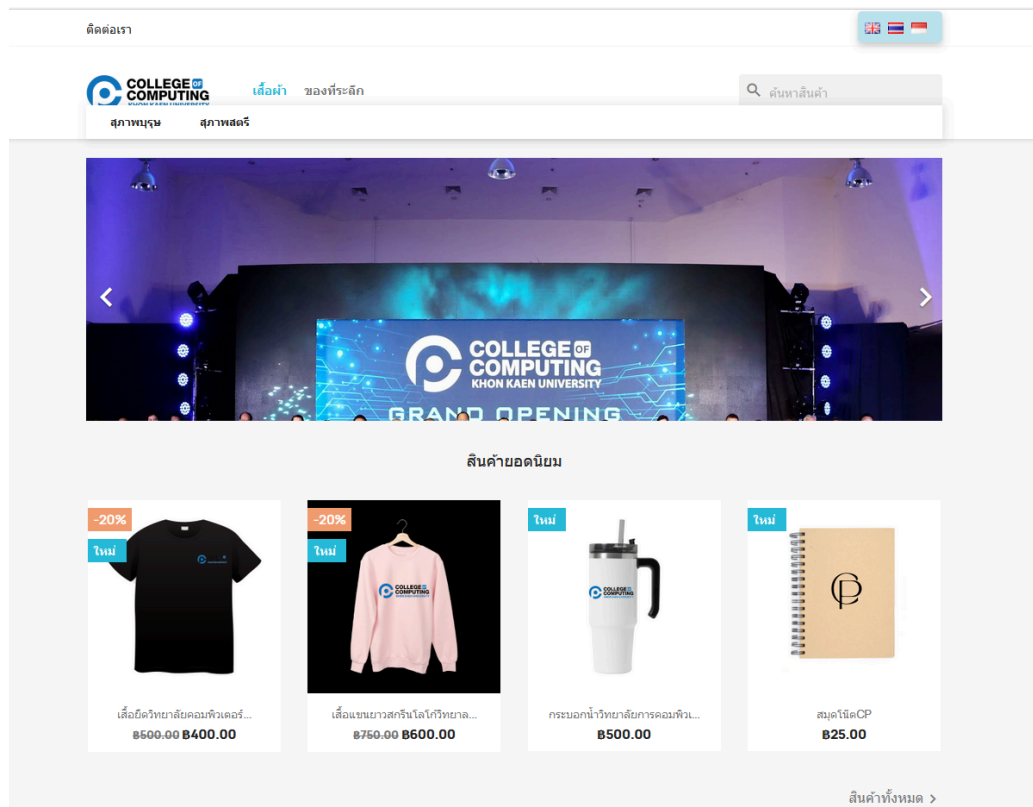


รูปภาพที่ 4 แสดงถึงการเปลี่ยนภาษาหน้าเพจเป็นภาษาอินโดนีเซีย

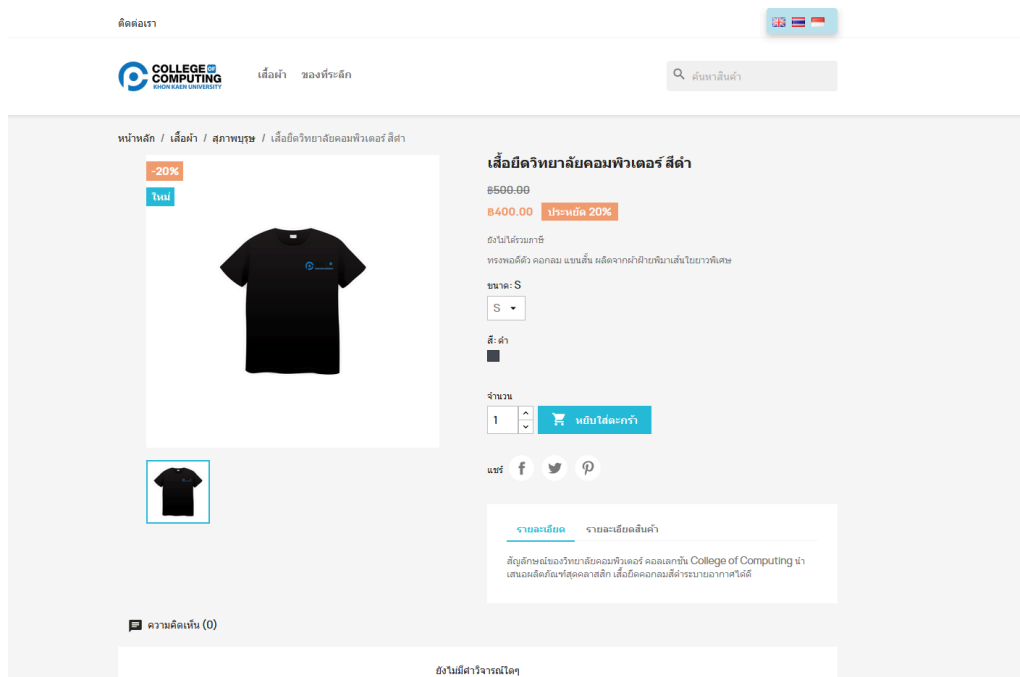


รูปภาพที่ 5 แสดงถึงการเปลี่ยนภาษาหน้าสินค้าเป็นภาษาอินโดนีเซีย

- เมื่อทำการเปลี่ยนภาษาเป็นภาษาไทย



รูปภาพที่ 6 แสดงถึงการเปลี่ยนภาษาหน้าเพจเป็นภาษาไทย



รูปภาพที่ 7 แสดงถึงการเปลี่ยนภาษาหน้าสินค้าเป็นภาษาไทย