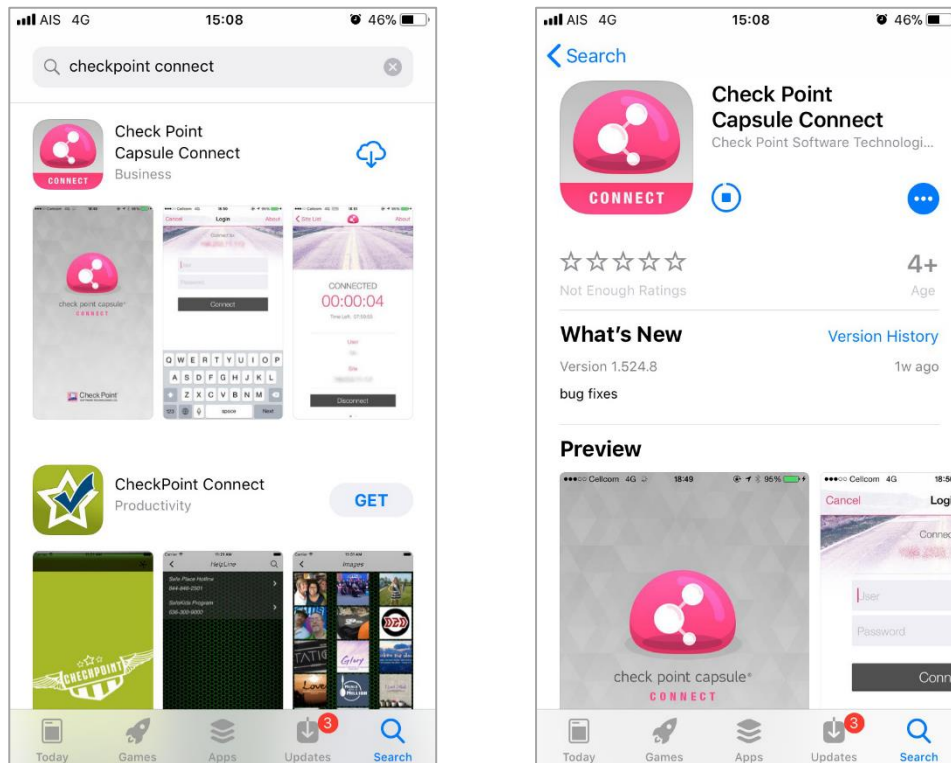




กลุ่มเทคโนโลยีสารสนเทศ บริษัท บุญรอดบริวเวอรี่ จำกัด

คู่มือการติดตั้งและการใช้งาน VPN บนระบบปฏิบัติการ iOS

1. Download Application VPN ที่ App Store ค้นหา “**Checkpoint Connect**” แล้วทำการติดตั้ง

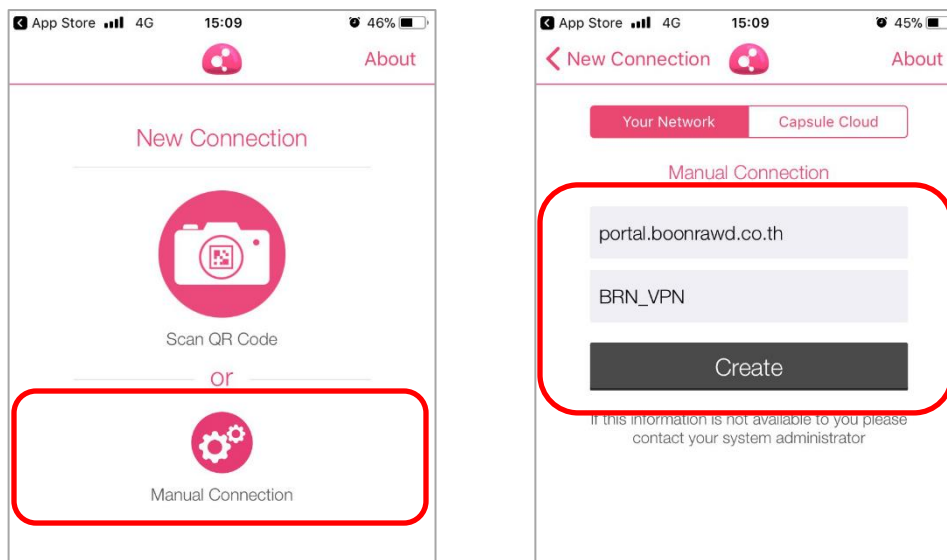


*ขอความร่วมมือ เพื่อความปลอดภัยของข้อมูลท่านควรตั้งรหัสล็อคโทรศัพท์ และถ้าโทรศัพท์สูญหายกรุณาแจ้งที่ ictcontact@boonrawd.co.th โดยทันทีเพื่อปิดระบบ VPN

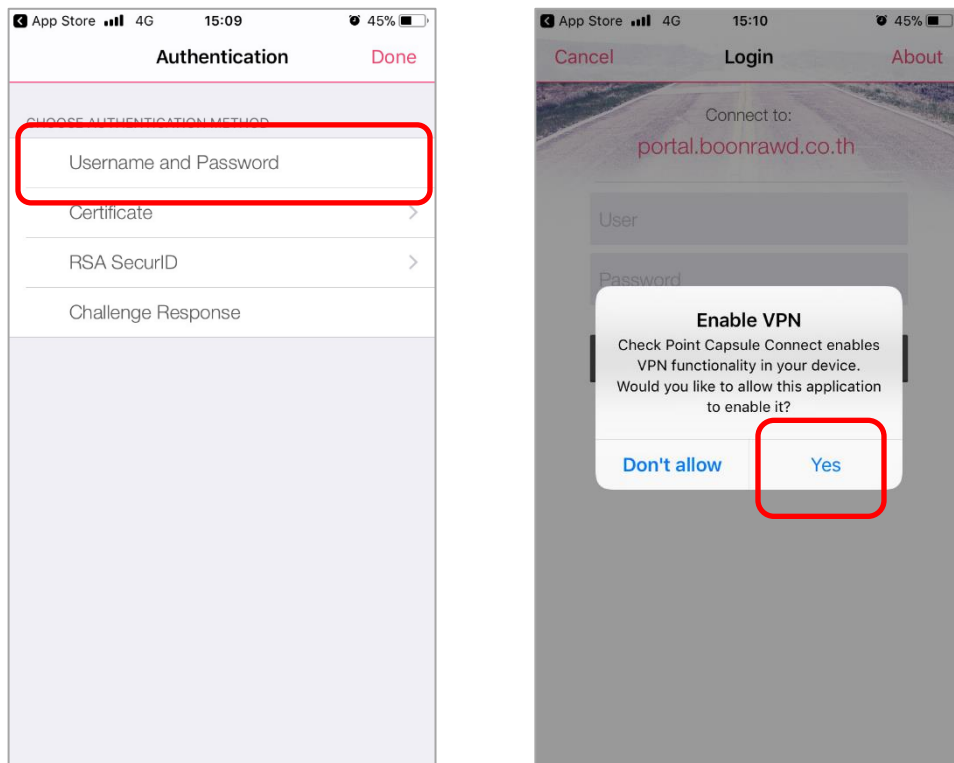
2. เลือก “**Manual Connection**” แล้วใส่ข้อมูลตามด้านล่าง จากนั้นกด “**Create**”

Server Name : portal.boonrawd.co.th

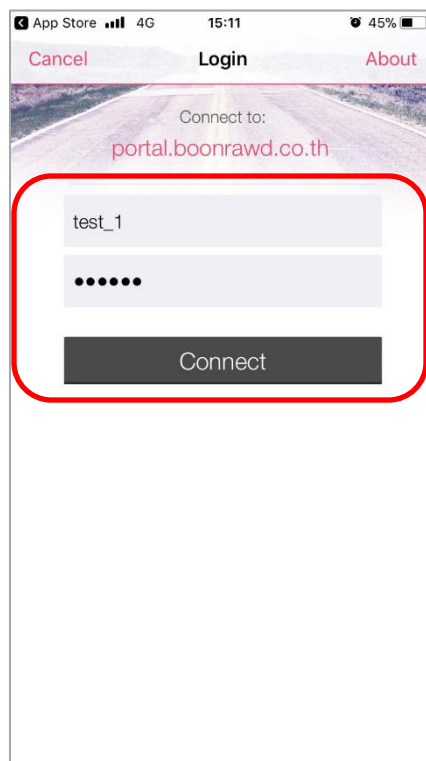
Display Name : BRB_VPN



3. เลือก **“Username and Password”** จากนั้นกด **“Yes”**



4. ใส่ **“Username”** และ **“Password”** แล้วกด **“Connect”**



5. เมื่อเชื่อมต่อสำเร็จจะปรากฏเวลาดังภาพ เมื่อใช้เสร็จให้กด **“Disconnect”** ออกทุกครั้ง

