

MOODTRACKER

Documentation fonctionnelle

SOMMAIRE

1/ Introduction

2/ Écran « principal »


3/ Écran « historique »

4/ Fonctionnalité complémentaire : Une note de musique est jouée selon l'orientation du scrolling

1/ Introduction

L'application MOODTRACKER est développée dans le cadre du projet 3 du parcours « développeur d'applications mobile Android » d'Openclassrooms.

Elle permet d'enregistrer votre humeur quotidienne en y ajoutant, si désiré, un commentaire. Il est aussi possible de voir l'historique des humeurs enregistrées sur les sept derniers jours et une fonctionnalité complémentaire joue une note de musique.



2/ Écran « principal »

L'écran principal est celui qui apparaît au lancement de MOODTRACKER et depuis lequel vous sélectionnez l'humeur du jour à enregistrer.

La sélection se fait en glissant vers le haut, l'humeur étant de moins en moins bonne, ou vers le bas, l'humeur s'améliorant.

L'enregistrement quotidien se fait à 23h59min.

Sur cet écran sont présent deux boutons permettant d'accéder au second écran permettant d'afficher l'historique des sept derniers jours. Le second bouton permettant d'enregistrer un commentaire lié à l'humeur du jour.

Peu importe le nombre de changement d'humeur ou de commentaire sur une journée, seule la dernière saisie est enregistrée.

Voici un exemple de fonctionnalité :

- Vous vous levez le lundi matin, vous avez passé un super week-end et êtes au top de votre forme. Vous lancez l'application et sélectionnez une super bonne humeur ;
- Le lundi midi, votre meilleur ami vous appelle pour annuler votre sorti resto. Cela vous contrarie, vous lancez l'application et sélectionnez une mauvaise humeur ;
- Le lundi soir, vous apprenez que vous avez gagné à la loterie : vous sélectionnez une super bonne humeur puis allez vous coucher. Ce sera cette dernière humeur qui sera mémorisée pour le lundi ;
- Le mardi matin, vous lancez l'application. L'humeur joyeuse s'affiche par défaut, car c'est une nouvelle journée. Vous ne modifiez pas l'humeur. Si vous ne touchez plus à l'application de la journée, ce sera cette humeur qui sera mémorisée pour le mardi
- Etc.

3:37



MoodTracker

**Bouton
permettant
de laisser un
commentaire**



**Bouton
permettant
d'afficher
l'écran
d'historique**



4:10



MoodTracker

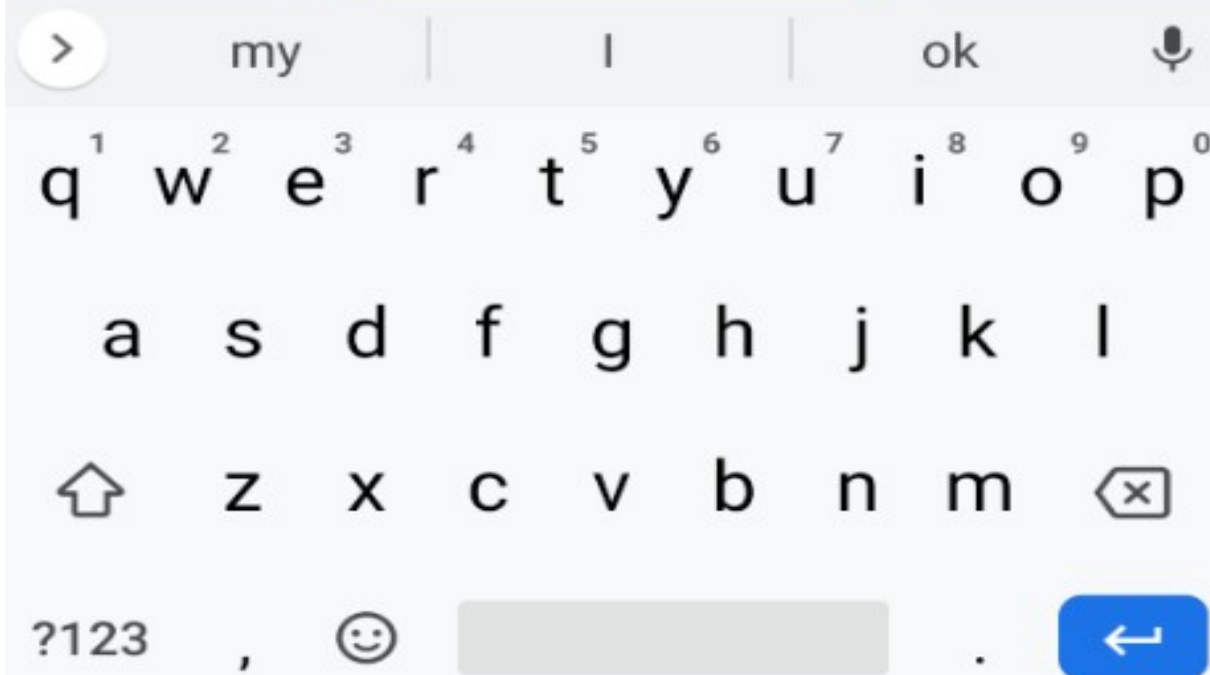
Commentaire

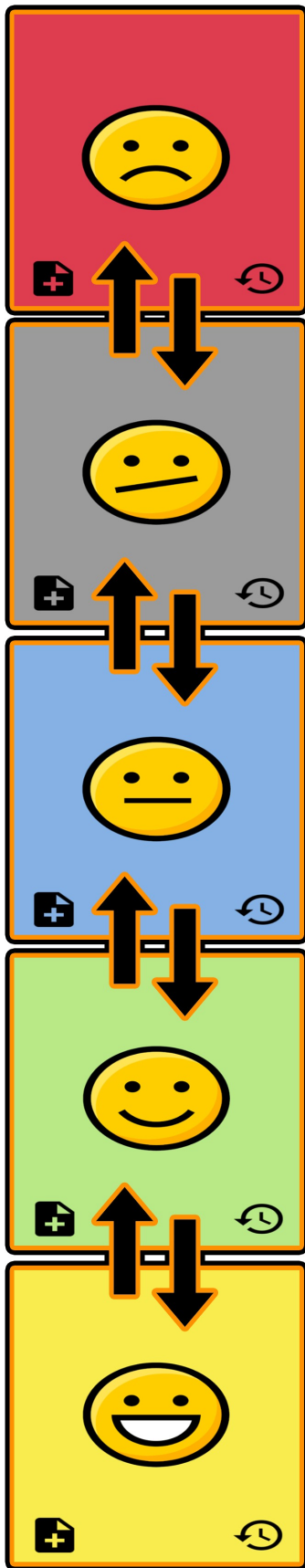
Entrer votre message

Ici je peux laisser mon commentaire !

ANNULER

VALIDER

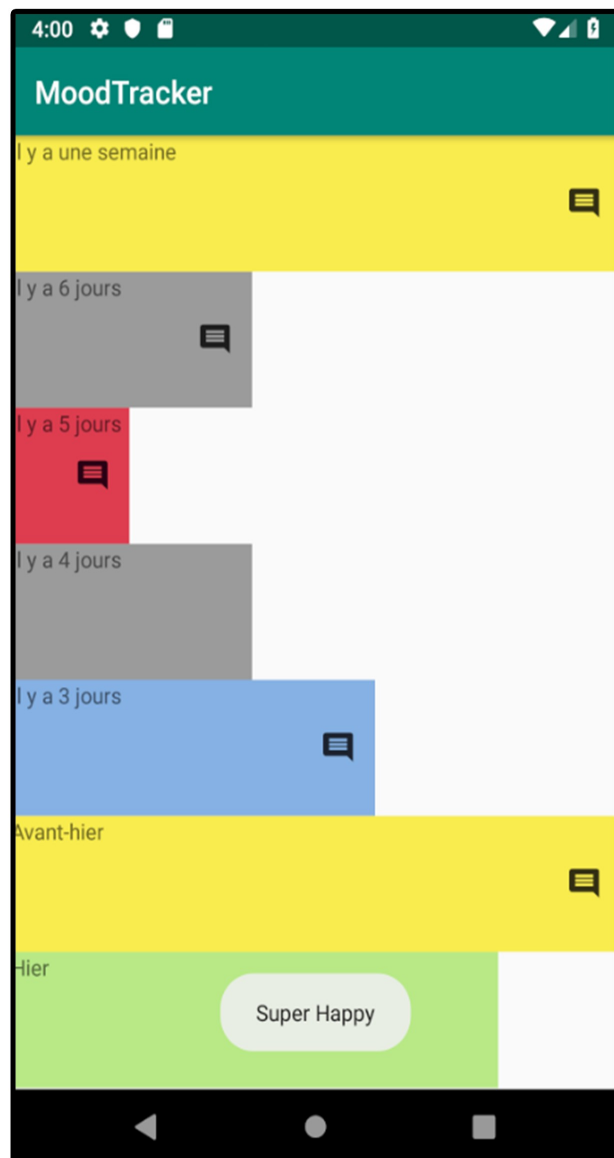




Ecran principal



Historique



3/ Écran « historique »

Le bouton historique de l'écran principal vous envoie sur l'écran « historique » qui vous affichera les humeurs et commentaires enregistrées sur un maximum de 7 jours. L'affichage se lit du bas vers le haut allant du plus récent, de la veille, au plus ancien, datant d'une semaine.

La touche commentaire sur l'humeur enregistrée est apparente si et seulement si un commentaire a été laissé, sinon elle est invisible.

4/ Fonctionnalité complémentaire : Une note de musique est jouée selon l'orientation du scrolling

Une note de musique est jouée lorsque que vous faites défiler les humeurs.

Selon le sens du scrolling, c'est à dire que vous alliez vers le haut ou vers le bas, la note de musique jouée est différente.