



## موقع روايتي

### أسماء الفريق

مساعدة الاحمري

اسامة الوراقي

معلا الحربي

عبدالله الجابري

### اشراف الدكتور

خالد اليوسفي

## الفهرس

## المحتويات

1.....	الفهرس	▪
3.....	مقدمة	▪
4.....	فكرة المشروع	▪
5.....	الإيجابيات	▪
5.....	السلبيات	▪
6.....	هيكل المشروع	▪
7.....	طريقة التنفيذ	▪
7.....	تحديد التقنيات المستخدمة في عمل المشروع	▪
7.....	اختيار اسم وشعار للمشروع	▪
8.....	تحديد الأدوات التي تساعد على انجاز المشروع	▪
9.....	تصميم قواعد البيانات	▪
10.....	انشاء الصفحات الخاصة بالموقع (الزوار – الأعضاء – المدراء)	▪
19.....	انشاء مجلد template لحفظ ملفات الهيدر والفوتر داخله	▪
19.....	الهيدر header.php	▪
19.....	الفوتر footer.php	▪
19.....	انشاء ملف config.php	▪
19.....	انشاء الصفحة الرئيسية index.php	▪
20.....	انشاء ملف اتصال بقاعدة البيانات db.php	▪
20.....	إضافة بيانات	▪
20.....	انشاء مجلد auth لملفات المصادقة	▪
20.....	انشاء ملف login.php دخل مجلد auth	▪
21.....	انشاء ملف logout.php دخل مجلد auth	▪
21.....	انشاء ملف register.php دخل مجلد auth	▪
22.....	انشاء مجلد admin لملفات الادمن	▪
22.....	انشاء ملف index.php داخل مجلد admin	▪
22.....	انشاء ملف orders.php داخل مجلد admin	▪
23.....	انشاء ملف products.php داخل مجلد admin	▪
23.....	انشاء ملف messages.php داخل مجلد admin	▪

23 .....	■	انشاء ملف users.php داخل مجلد admin
23 .....	■	انشاء مجلد user للملفات الاعضاء
24 .....	■	انشاء ملف index.php داخل مجلد user
24 .....	■	انشاء ملف product.php داخل مجلد user
24 .....	■	انشاء ملف create.php داخل مجلد user
25 .....	■	انشاء ملف edit.php داخل مجلد user
25 .....	■	انشاء ملف order.php داخل مجلد user
25 .....	■	انشاء ملف checkout.php داخل مجلد user
26 .....	■	انشاء ملف show.php داخل مجلد user
27 .....	■	انشاء مجلد pages
27 .....	■	انشاء ملف blocked.php داخل مجلد pages
27 .....	■	انشاء مجلد images
27 .....	■	انشاء صفحة اتصل بنا contact.php
28 .....	■	انشاء مجلد resources
28 .....	■	انشاء ملف database.sql داخل مجلد resources
29 .....	■	مصادر
30 .....	■	المراجع
31 .....	■	الخاتمة

بسم الله الرحمن الرحيم

والصلاة والسلام على أشرف المرسلين سيدنا محمد صلى الله عليه وسلم

اصبح استخدام التقنية ركيزة أساسية في حياتنا فلم يتوقف الإنسان يوماً عن تطوير ما يخترعه ليزيد من مقدار الاستفادة منه، ولا يمكن لأحد أن يعزل نفسه عن التطورات التي تحدث، ولا بدّ من إدخالها بشكلٍ من الأشكال إلى نظام الحياة، فنجد الطّبيب مثلاً أصبح يعتمدُ على التّقنيات الحديثة في العمل وتطوير كل ما لديه وإنّ المعلّم في المدرسة أيضاً أصبح يعتمدُ على الأساليب الحديثة في التّعليم باستخدام التّقنيات الحديثة؛ للتمكّن من التّواصل مع الطّلاب والهيئات التّعليميّة المختلفة، وحتى الفلاح أدخل التّقنيات المتطوّرة في الزّراعة ليستطيع الحصول على محصولٍ جيّد.

ونحن نسخر التقنية لجعل فكرتنا أكثر راحة وتوفير للوقت وتقليل الجهد

سوف نقوم في هذا التقرير بتناول فكرة البرنامج والاهداف والمكونات والتقنيات المستخدمة وطريقة التنفيذ وذكر الإيجابيات والسلبيات بإذن الله

## فكرة المشروع

روايتي هي منصة على الويب تكون دافع جيد للقارئ الرواية بحيث إذا انتهى من قراءتها يمكنه عرضها على المنصة لبيعها بمبلغ رمزي و20% من المبلغ الإجمالي تعود عائد ربحي للمنصة ولتكون وجهة إفادة للغير

### الإيجابيات

عدم اتلاف الكتب بعد القراءة

عدم اهدار المال

الموقع يتيح للأعضاء عرض الكتاب للبيع

الموقع يتيح للأعضاء البحث عن الكتب والشراء

### السلبيات

لا يوجد

## هيكل المشروع

- مجلد خاص بصفحات المصادقة او الوصول auth
  - login تسجيل الدخول
  - logout تسجيل الخروج
  - register تسجيل الخروج
- مجلد خاص بالصفحات الخاصة بالأعضاء user
  - لوحة التحكم dashboard
  - المنتجات product
    - create انشاء
    - read استعراض
    - update تعديل او تحديث
    - delete حذف
  - الطلبات order
  - انهاء الطلب / السلة checkout
- مجلد خاص بصفحات الخاصة بمدير النظام admin
  - لوحة التحكم dashboard
  - الطلبات orders
    - update تعديل او تحديث
  - المنتجات products
    - update تعديل او تحديث
  - المنتجات messages
    - update تعديل او تحديث
  - الاعضاء users
    - update تعديل او تحديث
- مجلد لاي صفحة لا يوجد لها تصنيف pages
  - صفحة للأعضاء الغير مسموح لهم بالدخول blocked
- مجلد يحتوي على قالب الموقع template
  - header اعلى الصفحة
  - footer اسفل الصفحة
- config اعدادات الموقع
- contact us اتصل بنا
- index الصفحة الرئيسة للموقع

## طريقة التنفيذ

### تحديد التقنيات المستخدمة في عمل المشروع

#### الواجهة الامامية (Frontend)

سوف نعمل على تصميم الواجهات باستخدام اطار العمل الشهير bootstrap الذي بدوره يجمع عمل اللغات التالية js , css , html ويتميز هذا الاطار بالسهولة واختصار الوقت والسرعة والمرونة

#### الواجهة الخلفية (Backend)

سوف نستخدم لغة PHP لكتابة الاكواد البرمجية لتمييزها بكونها مجانية ومفتوحة المصدر وسريعة في التنفيذ ولها مجتمع قوي جداً

وبالنسبة لقواعد البيانات سيتم استخدام MySQL لكونها مجانية ومفتوحة المصدر وسريعة في التنفيذ ولها مجتمع قوي جداً

### اختيار اسم وشعار للمشروع



#### اسم المشروع: روايتي

تم اختيار اسم المشروع بناء على فكرة وعمل الموقع وتم اختيار شعار مناسب مستوحى من اسم الموقع وعملة



## تحديد الأدوات التي تساعد على انجاز المشروع

: Vscode

هو برنامج يستخدم في تحرير الملفات النصية يمكننا من خلاله فتح وانشاء وتعديل وحذف الملفات الخاصة بالمشروع وهو برنامج خفيف وسريع يوفر العديد من الإضافات التي تساعد على انجاز المهام في اسرع وقت

: Xampp

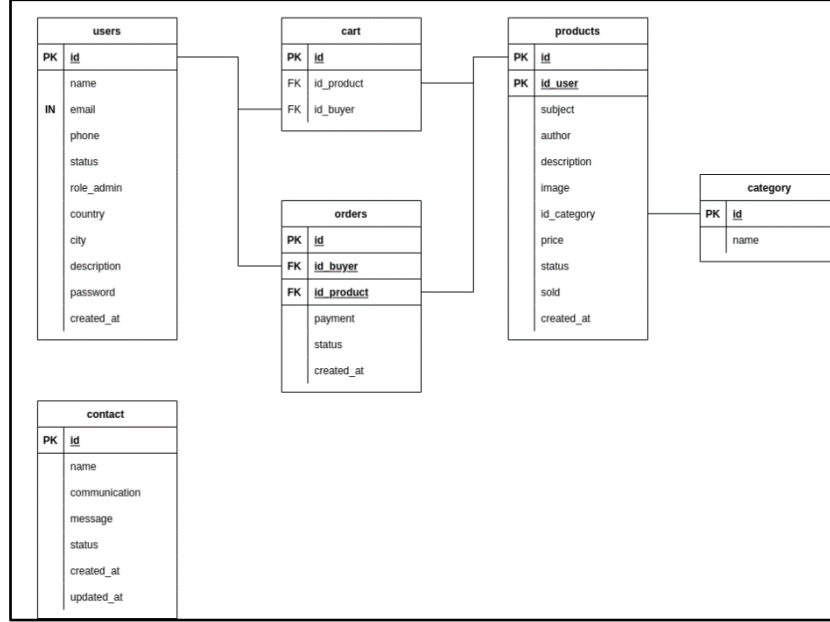
برمج يصنع بيئة تطوير لتطبيقات الويب و يحتوي على الخدمات التالية ( , PHP , Apache , MySQL ) و الفائدة من البرنامج هي توفر الوقت والجهد في تنصيب الخدمات السابق ذكرها

: Draw

برنامج لرسم المخططات وتم استخدامه في رسم مخطط قواعد البيانات

## تصميم قواعد البيانات

تم تصميم قاعدة البيانات بناء على حاجتنا:



قاعدة البيانات صورة رقم 1

جدول اليوزر: لحفظ بيانات الأعضاء و المدراء المسجلين بالنظام

جدول المنتجات: لحفظ بيانات الروايات المضافة

جدول التصنيفات: لحفظ تصنيفات الروايات

جدول الرسائل: لحفظ الرسائل القادمة من نموذج اتصل بنا

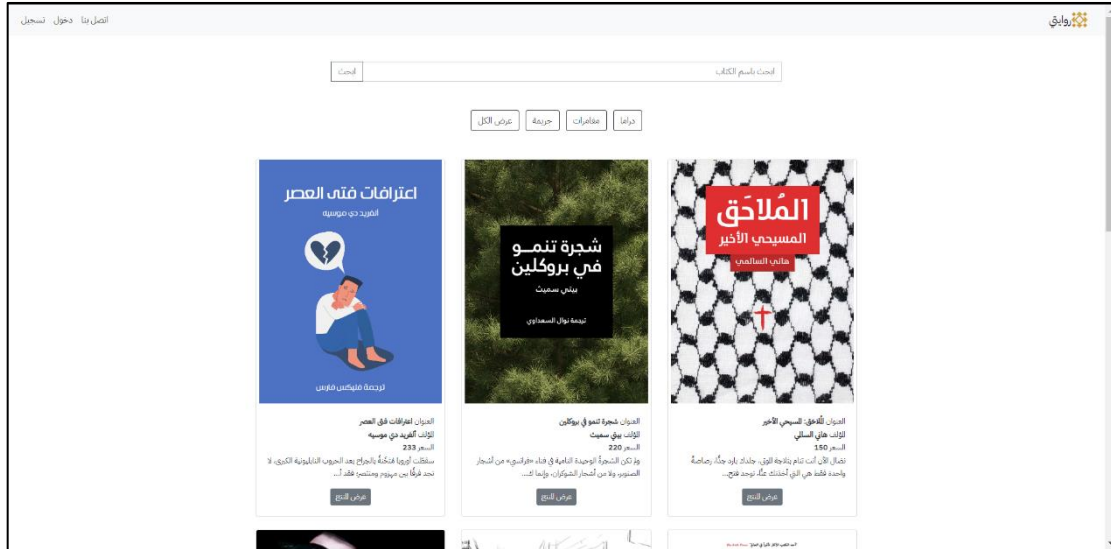
جدول السلة: لحفظ المنتجات المضافة في السلة

جدول الطلبات: لحفظ الطلبات

## انشاء الصفحات الخاصة بالموقع (الزوار – الأعضاء – المدراء)

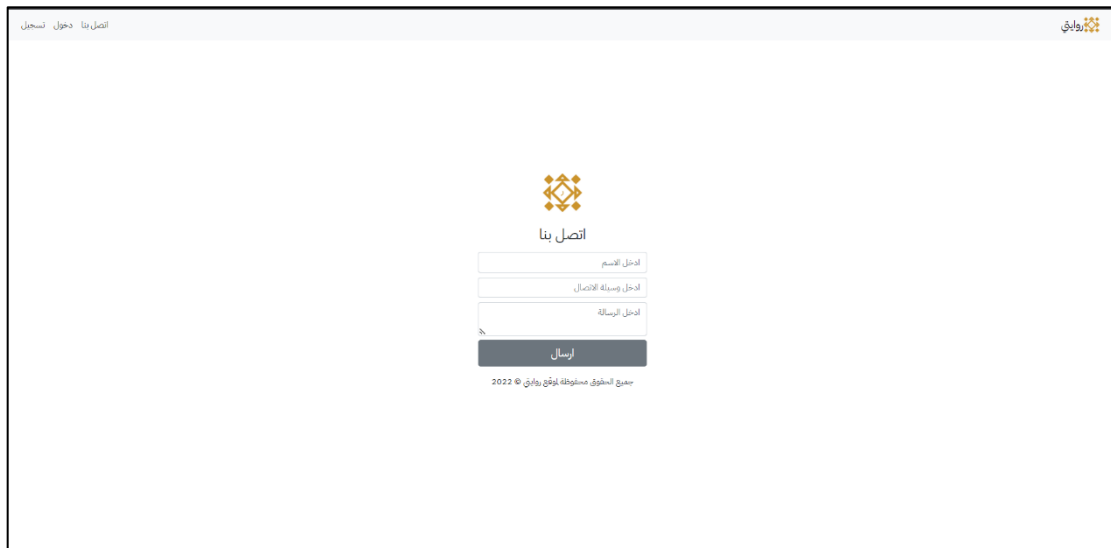
تم تصميم الواجهات الامامية الخاصة بالزوار باستخدام اطار العمل bootstrap

### - الصفحة الرئيسية



الصفحة الرئيسية صورة رقم 2

### - صفحة اتصل بنا



صفحة اتصل بنا صورة رقم 3

## - صفحة تسجيل الدخول

اتصل بنا دخول تسجيل

روائي

تسجيل دخول

الدخول الإلكتروني

الدخول كلمة المرور

تسجيل دخول

إنشاء حساب جديد

جميع الحقوق محفوظة لوقوع روائي © 2022

<https://reawati.art/auth/register.php>

صفحة تسجيل الدخول صورة رقم 4

## - صفحة تسجيل الأعضاء الجدد

اتصل بنا دخول تسجيل

روائي

تسجيل حساب جديد

الدخول الاسم

الدخول الإلكتروني

الدخول الهاتف

الدخول الجنسية

الدخول الجنس

الدخول وصف تفردي

الدخول كلمة مرور

تسجيل

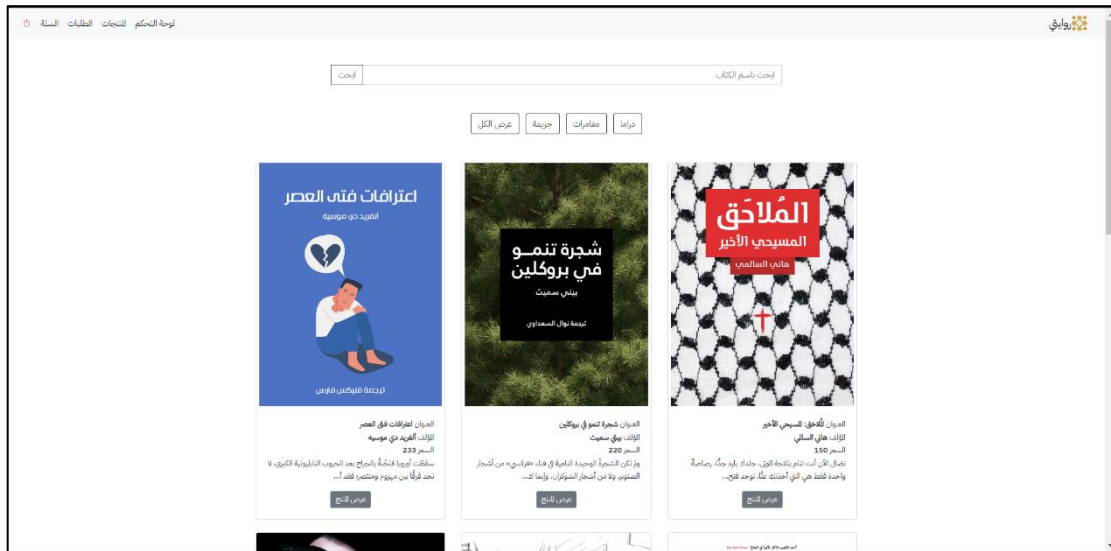
تسجيل دخول

جميع الحقوق محفوظة لوقوع روائي © 2022

صفحة تسجيل الاعضاء صورة رقم 5

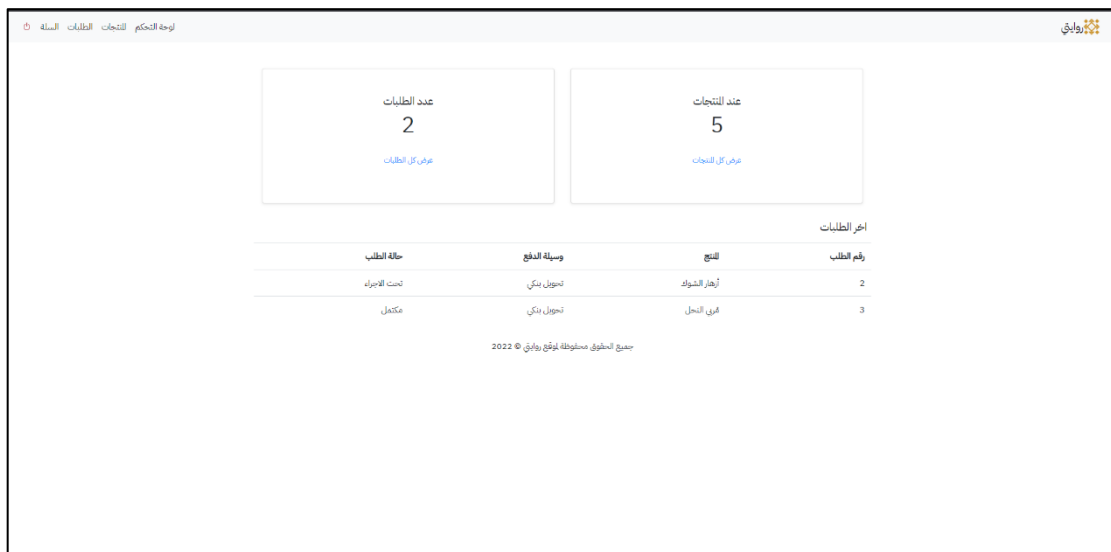
تم تصميم الواجهات الامامية للأعضاء باستخدام اطار العمل bootstrap

## - الصفحة الرئيسية الخاصة بالأعضاء



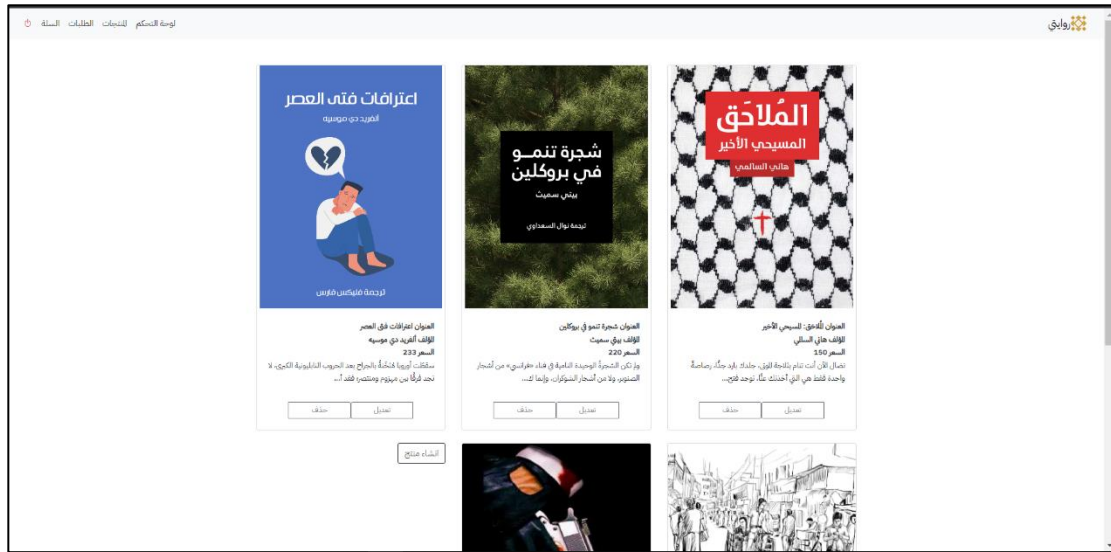
الصفحة الرئيسية للأعضاء صورة رقم 6

## - صفحة لوحة التحكم الخاصة بالأعضاء



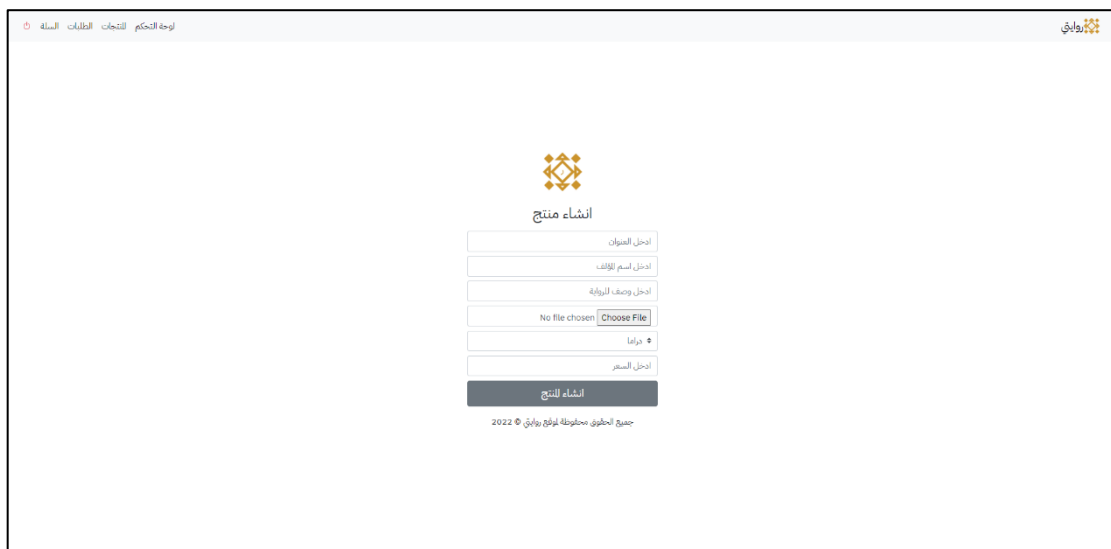
لوحة التحكم للأعضاء صورة رقم 7

## - صفحة المنتجات الخاصة بالأعضاء



صفحة المنتجات للأعضاء صورة رقم 8

## - صفحة انشاء منتج الخاصة بالأعضاء



صفحة انشاء منتج للأعضاء صورة رقم 9

## صفحة تحديث منتج الخاصة بالأعضاء

لوحة التحكم

المنتجات

الطلبات

المسلة

روائي

تعديل المنتج

تأليف: للمصنف الأثير

حالي المسائل

تصنيف: الآن أنت تمام بتلاوة الوقت، جلدك بارد جلدك، رصاصة

No file chosen [Choose File](#)

درا

150

حفظ التعديل

جميع الحقوق محفوظة لروائي © 2022

صفحة تحديث المنتج للأعضاء صورة رقم 10

## - صفحة الطلبات الخاصة بالأعضاء

لوحة التحكم

المنتجات

الطلبات

المسلة

روائي

الطلبات

الطلب	السعر	وسيلة الدفع	الطلب
تحت الإجراء	30	تحويل بنكي	تأجيل الطلب
مكتمل	100	تحويل بنكي	إلغاء الطلب

الطلبات

الطلب	السعر	وسيلة الدفع	الطلب
-------	-------	-------------	-------

جميع الحقوق محفوظة لروائي © 2022

صفحة الطلبات للأعضاء صورة رقم 11

## - صفحة إنهاء الطلب او السلة الخاصة بالأعضاء

لوحة التحكم

المنتجات

الطلبات

السلة

الاسم

300

الكمية

300

الاسم

(رس)

الدولة

الجمهورية

المدينة

الرياض

وصف طريق المنزل

الشارع العام

وسيلة الدفع

الدفع عند الاستلام

تحويل بنكي

IBAN SA03800000000608010167919

إكمال الطلب

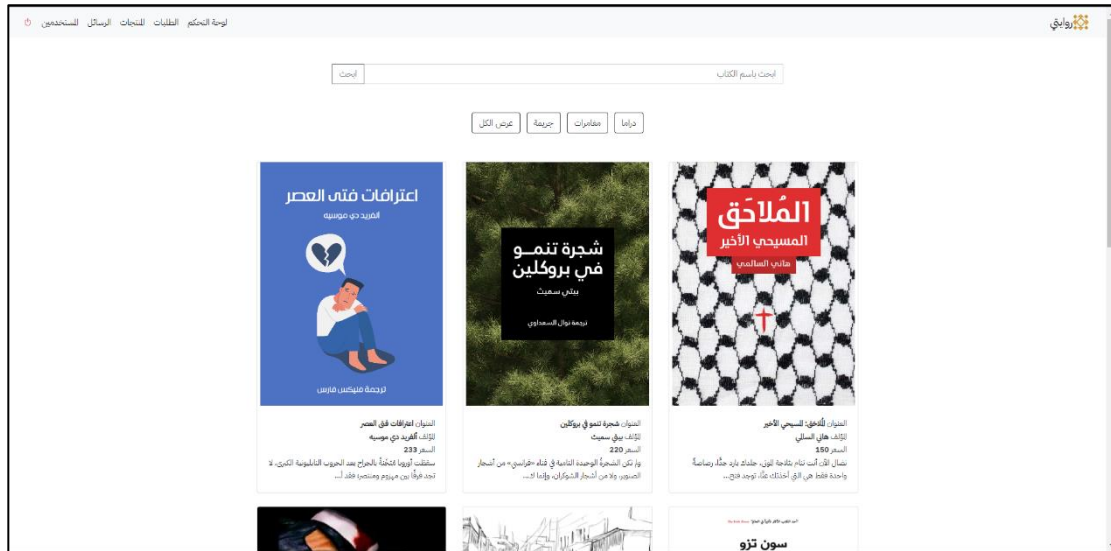
جميع الحقوق محفوظة لوقع روابي © 2022

صفحة إنهاء الطلب للأعضاء صورة رقم 12



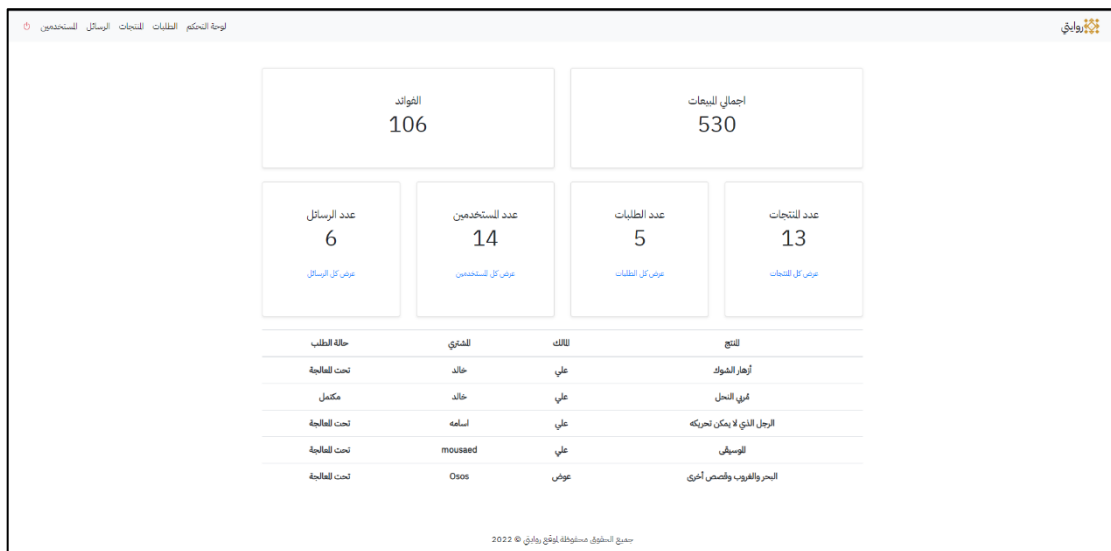
تم تصميم الواجهات الامامية لمدرء النظام باستخدام اطار العمل bootstrap

## - الصفحة الرئيسية الخاصة بمدير النظام



الصفحة الرئيسية الخاصة بمدير النظام صورة رقم 13

## - صفحة لوحة التحكم الخاصة بمدير النظام



لوحة التحكم الخاصة بمدير النظام صورة رقم 14

## - صفحة المنتجات الخاصة بمدير النظام

الرائع	المؤلف	الوصف	السعر	حالة المنتج
علي	الرجل الذي لا يمكن تحريكه	هناكايوس	100	متاح
عوض	البحر والغروب وقصص أخرى	ميسرة عاتقي	100	متاح
علي	لمني التحل	جين سكراتون بورتر	100	متاح
علي	لوسيلي	يوكيو ميشيما	200	متاح
خالد	للأعدي: للشيخ الأكبر	هالي السالي	150	متاح
خالد	شجرة تنمو في بروكسين	بريني سميت	220	متاح
خالد	اعترافات قبل العصر	ألفريد دي موسيه	233	متاح
علي	أزهار العنوك	عبد فريد أبو حديد	30	متاح
علي	فن الحرب 3	سون تزو 3	350	متاح
خالد	أنا الشعب	عبد فريد أبو حديد	200	متاح
خالد	فائل مأمور	عبدالله ع	200	متاح
اسامه	الكاكوس	اسامه	150	متاح
Masala	الجباسة	احمد آل حسنا	300	متاح

صفحة المنتجات الخاصة بمدير النظام صورة رقم 14

## - صفحة الرسائل الخاصة بمدير النظام

من	وسيلة الاتصال	الرسالة	التاريخ	للاطلاع
سيف سائر	0550550556	السلام عليكم ، هل يتوفر شحن تليوك	2022-09-17	متاح
ياسر سعود	0554055422	هل يوجد شحن لتخرج السعودية	2022-09-17	متاح
ناصر	0550550554	هل يمكن توفير كتاب أوراق الشجر	2022-09-17	متاح
عبدالله	abdullah@gmail.com	السلام عليكم	2022-09-17	متاح
سلمان فهد	0550880332	السلام عليكم	2022-09-17	متاح
Anthonydug	Anthonydug	Good day! rewaity.art Did you know that it is possible to send appeal perfectly lawful? We submit a new method of sending message through feedback forms. Such forms are located on many sites. When such appeal are sent, no personal data is used, and messages are sent to forms specifically designed to receive messages and appeals. Also, messages sent through contact Forms do not get into spam because such messages are considered important. We offer you to test our service for free. We will send up to 50,000 messages for you. The cost of sending one million messages is 49 USD. This letter is created automatically. Please use the contact details below to contact us. Contact us. Telegram - @FeedbackMessages Skype live:contactform_18 WhatsApp - +375259112693 We only use chat	2022-10-22	متاح

صفحة الرسائل الخاصة بمدير النظام صورة رقم 15

## صفحة الاعضاء الخاصة بمدير النظام

لوحة التحكم الطلبات المنتجات الرسائل للمستخدمين

روايتي

الاسم	البريد	الاداء	الصلاحية	حالة المستخدم
خالد	0502540127	k@k.com	User	نشط
عوض	0505618181	w@w.com	Admin	نشط
علي	0550550554	ali@ali.com	User	نشط
ناصر	0550440550	n@n.com	User	نشط
اسامه	0580583503	o115sama@icloud.com	User	نشط
Mousaed	0556221177	m@m.com	User	نشط
Mousaed	0556221177	m@m.com	User	نشط
Maala	966580141+	Moala1999@gmail.com	User	نشط
حماده عبدالرازق	0507108-04	hamad113jawsr@gmail.com	User	نشط
م	0503554679	maha05576223@gmail.com	User	نشط
Osoo	0580583503	o115same@hotmail.com	User	نشط
mousaed	0556221177	p@p.com	User	نشط
Waleed Alharbi	0552229479	wm1989h@gmail.com	User	نشط
خالد	966650014+	w@w.com	User	نشط

صفحة المستخدمين الخاصة بمدير النظام صورة رقم 16

### انشاء مجلد template لحفظ ملفات الهيدر والفوتر داخله

الفائدة من عمل هذا المجلد فصل جزء الهيدر والفوتر وحفظهم داخل مجلد template ، حيث ان الهيدر والفوتر سنستخدمها في كل الصفحات فيكفي الان ان نقوم باستدعائها في كل مره نحتاجها عبر الدالة incloud مما يساعد في اختصار كتابة الاكواد

### الهيدر header.php

يحتوي هذا الملف على الشعار وازرار التنقل بين الصفحات

- للزوار (الصفحة الرئيسة، صفحة اتصل بنا، صفحة تسجيل الدخول)

- للأعضاء (لوحة التحكم، المنتجات، الطلبات، السلة)

- للمدراء بعد تسجيل الدخول (لوحة التحكم، الطلبات ، المنتجات، الرسائل،

المستخدمين)

### الفوتر footer.php

يحتوي هذا الملف على حقوق الحفظ للموقع وتاريخ السنة الحالية

### انشاء ملف config.php

تم انشاء ملف يحتوي على الاعدادات الخاصة بالموقع مثل اسم الموقع ، وعند الحاجة لاستخدام الاسم يتم الاستدعاء عبر الدالة incloud

### انشاء الصفحة الرئيسة index.php

تم انشاء الصفحة الرئيسة واستدعاء الهيدر والفوتر عبر الدالة incloud

وتحتوي الصفحة على

- الهيدر
- شريط للبحث باسم المنتج
- المنتجات المدخلة في الموقع
- الفوتر

## انشاء ملف اتصال بقاعدة البيانات db.php

```
<?php

// informations connection
$servername = "localhost";
$username = "root";
$password = "";
$dbname = "rewaity";

// create connection
$conn = new mysqli($servername, $username,
$password, $dbname);
$conn->set_charset("utf8");
// check connection
if ($conn->connect_error) {
    die("Connection failed: " . $conn-
>connect_error);
}
```

## إضافة بيانات

تم إضافة بيانات الى قواعد البيانات عبر الواجهة الرسومية PhpMyAdmin

## انشاء مجلد auth وملفات المصادقة

تم انشاء هذا المجلد لجمع جميع الملفات المتعلقة بهذا الجانب

## انشاء ملف login.php دخل مجلد auth

تم انشاء صفحة تسجيل الدخول و استدعاء الهيدر والفوتر عبر الدالة include

وتحتوي الصفحة على

- الهيدر

- الشعار
- الايميل
- كلمة المرور
- زر لتسجيل الدخول
- الفوتر

بعد ادخل الايميل وكلمة المرور ، يتم البرنامج تحققه من قواعد البيانات وفي حال البيانات صحيحة سيتم انشاء جلسة لهذا المستخدم وصلاحيته

انشاء ملف `logout.php` دخل مجلد `auth`

تم انشاء ملف تسجيل الخروج ويحتوي على اكواد `php` الهدف منها حذف جميع الجلسات المرتبطة بهذا الحساب

انشاء ملف `register.php` دخل مجلد `auth`

تم انشاء صفحة تسجيل الاعضاء و استدعاء الهيدر والفوتر عبر الدالة `includ` وتحتوي الصفحة على

- الهيدر
- الاسم
- الايميل
- الهاتف
- الدولة
- المدينة
- وصف لعنوان المنزل
- كلمة مرور
- الفوتر

### انشاء مجلد admin لملفات الادمن

تم انشاء هذا المجلد لجمع جميع الملفات المتعلقة بالادمن

### انشاء ملف index.php داخل مجلد admin

تم انشاء صفحة لوحة التحكم او الداىش بورد واستدعاء الهيدر والفوتر عبر الدالة incloud

وتحتوي هذه الصفحة على

- الهيدر
- عرض اجمالي المبيعات
- عرض الفوائد او الارباح
- عرض عدد المنتجات
- رابط عند النقر عليه ينقلنا لصفحة المنتجات
- عرض عدد الطلبات
- رابط عند النقر عليه ينقلنا لصفحة الطلبات
- عرض عدد المستخدمين
- رابط عند النقر عليه ينقلنا لصفحة المستخدمين
- عرض عدد الرسائل
- رابط عند النقر عليه ينقلنا لصفحة الرسائل
- جدول يظهر في اخر المبيعات
- الفوتر

### انشاء ملف orders.php داخل مجلد admin

تم انشاء صفحة الطلبات التي تمكن من إتمام واستدعاء الهيدر والفوتر عبر الدالة incloud

وتحتوي هذه الصفحة على

- الهيدر
- جدول يعرض لنا الطلبات وموضح فيه ( المنتج ، البائع ، المشتري ، حالة الطلب ) ويمكن لنا إتمام الطلبات منه
- الفوتر

#### انشاء ملف products.php داخل مجلد admin

تم انشاء صفحة المنتجات واستدعاء الهيدر والفوتر عبر الدالة incloud

وتحتوي هذه الصفحة على

- الهيدر
- جدول يعرض لنا المنتجات وموضح فيه (اسم البائع ، الرواية ، المؤلف ، الوصف ، السعر ، حالة المنتج ) ويمكن لنا منع عرض المنتج منه
- الفوتر

#### انشاء ملف messages.php داخل مجلد admin

تم انشاء صفحة الرسائل واستدعاء الهيدر والفوتر عبر الدالة incloud

وتحتوي هذه الصفحة على

- الهيدر
- جدول يعرض لنا الرسائل القادمة من الزوار وموضح فيه (المرسل، وسية الاتصال للرد على الرسالة ، نص الرسالة ، تاريخ الرسالة ،الاجراء المتخذ للرسالة )
- الفوتر

#### انشاء ملف users.php داخل مجلد admin

تم انشاء صفحة المستخدمين واستدعاء الهيدر والفوتر عبر الدالة incloud

وتحتوي هذه الصفحة على

- الهيدر
- جدول يعرض لنا المستخدمين وموضح فيه ( الاسم ، الهاتف ، الايميل ، الصلاحية، حالة المستخدم) ويمكن لنا حظر المستخدمين منه
- الفوتر

#### انشاء مجلد user ملفات الاعضاء

تم انشاء هذا المجلد لجمع جميع الملفات المتعلقة بالأعضاء



#### انشاء ملف index.php داخل مجلد user

تم انشاء صفحة لوحة التحكم او الدايش بورد واستدعاء الهيدر والفوتر عبر الدالة incloud

وتحتوي هذه الصفحة على

- الهيدر
- عرض عدد المنتجات
- رابط عند النقر عليه ينقلنا لصفحة المنتجات
- عرض عدد الطلبات
- رابط عند النقر عليه ينقلنا لصفحة الطلبات
- جدول يظهر في اخر الطلبات
- الفوتر

#### انشاء ملف product.php داخل مجلد user

تم انشاء صفحة المنتجات واستدعاء الهيدر والفوتر عبر الدالة incloud

وتحتوي هذه الصفحة على

- الهيدر
- جميع المنتجات الخاصة باليوزر معروضة ويمكن لنا (الانشاء ، التعديل ، الحذف)
- الفوتر

#### انشاء ملف create.php داخل مجلد user

تم انشاء صفحة انشاء المنتج واستدعاء الهيدر والفوتر عبر الدالة incloud

وتحتوي هذه الصفحة على

- الهيدر
- الشعار
- ادخال العنوان
- ادخال المؤلف
- ادخال الوصف
- اضافة الصورة

- تحديد التصنيف
- ادخال السعر
- الفوتر

#### انشاء ملف edit.php داخل مجلد user

تم انشاء صفحة لتعديل او تحديث المنتج واستدعاء الهيدر والفوتر عبر الدالة incloud

وتحتوي هذه الصفحة على

- الهيدر
- الشعار
- تحديث العنوان
- تحديث المؤلف
- تحديث الوصف
- تحديث الصورة
- تحديث التصنيف
- تحديث السعر
- الفوتر

#### انشاء ملف order.php داخل مجلد user

تم انشاء صفحة الطلبات التي تمكن من إتمام واستدعاء الهيدر والفوتر عبر الدالة incloud

وتحتوي هذه الصفحة على

- الهيدر
- جدول يعرض لنا المشتريات وموضح فية ( المنتج ، وسيلة الدفع ، السعر ، حالة الطلب )
- جدول يعرض لنا المبيعات وموضح فية ( المنتج ، وسيلة الدفع ، السعر ، حالة الطلب )
- الفوتر

#### انشاء ملف checkout.php داخل مجلد user

تم انشاء صفحة انها الطلب او السلة واستدعاء الهيدر والفوتر عبر الدالة incloud

وتحتوي هذه الصفحة على

- الهيدر
- العنوان (الدولة ، المدينة ، عنوان المنزل)
- السلة وتحتوي على المنتجات المضافة
- زر اكمال الطلب
- الفوتر

انشاء ملف show.php داخل مجلد user

تم انشاء صفحة عرض المنتج واستدعاء الهيدر والفوتر عبر الدالة include

وتحتوي هذه الصفحة على

- الهيدر
- عنوان الرواية
- المؤلف
- السعر
- الوصف
- زر اصف للسلة
- الفوتر

### انشاء مجلد pages

تم انشاء هذا المجلد لاي ملفات لا يوجد لها تصنيف

### انشاء ملف blocked.php داخل مجلد pages

تم انشاء صفحة المحظورين واستدعاء الهيدر والفوتر عبر الدالة incloud

وتحتوي هذه الصفحة على

- الهيدر
- رسالة تفيد بان الحساب محظور
- الفوتر

### انشاء مجلد images

تم انشاء هذا المجلد لحفظ الصور

### انشاء صفحة اتصل بنا بنا contact.php

تم انشاء صفحة اتصل بنا واستدعاء الهيدر والفوتر عبر الدالة incloud

وتحتوي الصفحة على

- الهيدر
- الشعار
- اسم النموذج
- الاسم
- وسيلة الاتصال
- الرسالة
- زر الارسال
- الفوتر

انشاء مجلد resources


تم انشاء هذا المجلد لحفظ أي مصادر

انشاء ملف database.sql داخل مجلد resources


تم انشاء هذا الملف وحفظ جميع أوامر قواعد البيانات، بالإضافة الى البيانات تم إدخالها

## مصادر

- جميع الملفات والاكود مضغوطة ومرفوعة ومتاحة للتحميل [بالضغط هنا](#) او استخدام الكيوار بالأسفل



- تم رفع الموقع على استضافة على الانترنت ويمكن الوصول له [بالضغط هنا](#) او استخدام الكيوار بالأسفل



## بيانات الدخول الى النظام

صلاحيه الاعضاء الايميل:k@k.com الباسورد: 111111	صلاحيه مدير النظام الايميل: a@a.com الباسورد: 111111
---	--

<https://getbootstrap.com/>

<https://www.w3schools.com/>

<https://code.visualstudio.com/>

<https://www.wampserver.com/>

<https://app.diagrams.net/>

<https://www.php.net/>

<https://www.mysql.com/>

<https://rewaity.art/>

<https://www.namecheap.com/>

الى هنا نصل الى نهاية التقرير ونتمنى ان نكون وفقنا في الطرح

““