

Seller Central Booking Guidance

How can I successfully submit booking on Amazon platform?



目录 CONTENTS

PART 01

选择要运送的库存

PART 02

确认发货

PART 03

添加海关信息并打印箱子标签

PART 04

打印托拍标签

PART 05

取消订单 & 更新海运整箱货物货好日期

使用说明:

您可以将鼠标放在目录中对应的标题上，通过 Ctrl + “点击”直接跳转到对应章节，也可以通过 Ctrl + “点击”每页右下角的“返回主页”回到目录页或“返回上一步”跳转到上一步操作。如您对任何步骤有疑问请点击每个操作步骤的“观看教程”观看教程演示。

FBA → 控制面板 库存 ▾ 货件 ▾ 机会 分析

❗ 欢迎使用新的“Send to Amazon”标准化货件创建流程！
Send to Amazon 是一项更加灵活的标准化货件创建流程，可帮助您节省补货时间。要了解更多信息，请转至什么是 Send to Amazon，其中包含培训视频和其他资源。 X

Send to Amazon [了解更多信息](#) | [查看简介](#) 当前工作流程 © STA (2023/1/6 14:51) | [有效工作流程](#) | [重新开始](#)

| | |
|---|--------------------|
| ✓ 第 1 步：已确认要发送的库存 箱数： SKU: 1 商品数量: 10 发货地址: ABC-Vanessa, ya ju le, zhu jiang new town, guangzhou, Guangdong, 510000, CN | 查看 |
| ✓ 第 2 步：已确认发货 | 查看 |
| ✓ 第 3 步：添加海关信息并打印箱子标签 | 查看 |
| 第 4 步：打印托拍标签 了解更多信息 | 查看 |

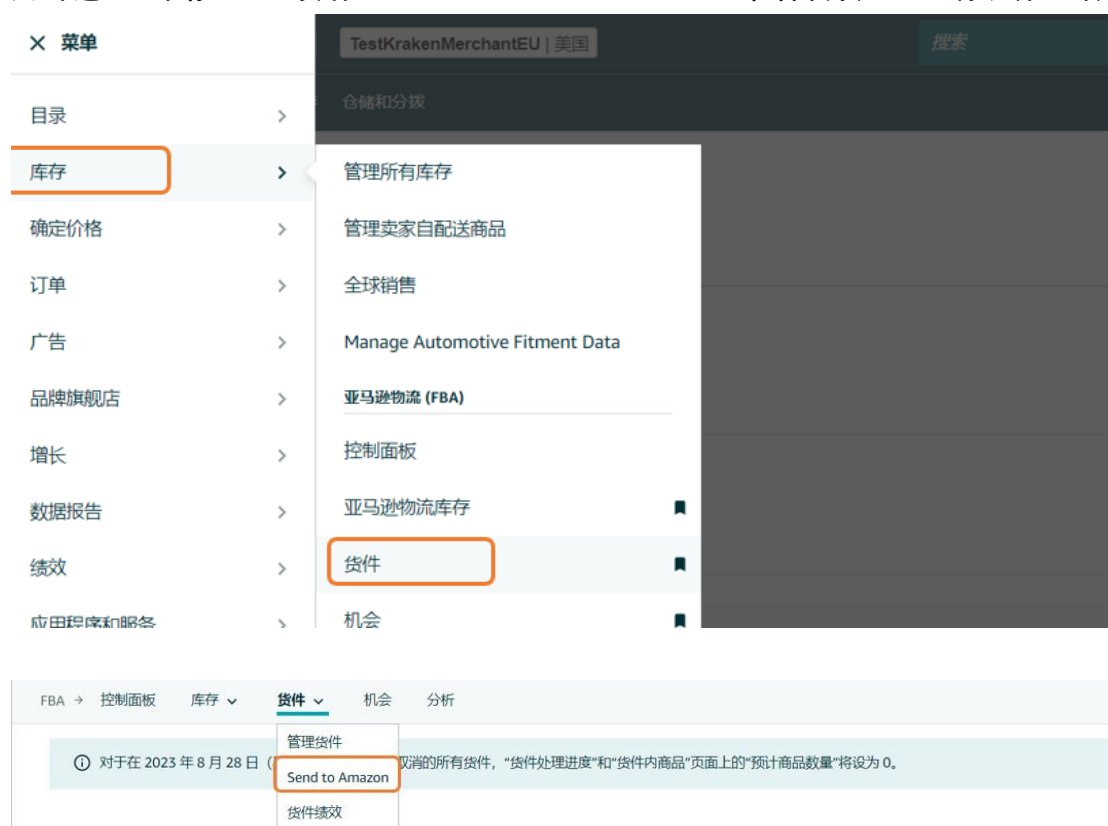
- PART 01 选择要运送的库存
- PART 02 确认发货
- PART 03 添加海关信息并打印箱子标签
- PART 04 打印托拍标签

使用说明：

您可以将鼠标放在目录中对应的标题上，通过 Ctrl + “点击”直接跳转到对应章节，也可以通过 Ctrl + “点击”每页右下角的“返回主页”回到目录页或“返回上一步”跳转到上一步操作。如您对任何步骤有疑问请点击每个操作步骤的“观看教程”观看教程演示。

01 第一步：选择要运送的库存

点击进入“库存”→“货件”→“Send to Amazon”→“准备发货”→“确认并继续”



1) 常规包装请参考如下步骤和截屏

选择或编辑包装详情（单件商品除外）→“输入商品数量并点击“准备发货”→“再点击“确认并继续”

Send to Amazon 了解更多信息 | 查看简介

当前工作流程: STA (2022/11/25 22:07) | 有效工作流程 | 重新开始

第 1 步: 选择要运送的库存

所有亚马逊物流 SKU 准备运送的 SKU (0)

SKU 选择方法: ☒ 从列表中选择 ☐ 文件上传

发货地址:

目标商城: 筛选条件: ☐ 仅显示有原厂包装模板的 SKU

按商品名称搜索

☒ I want to ship with Amazon or Amazon-partnered Carrier 关于本计划 | 管理您的个人资料 | 亚马逊跨境物流服务用户指南

批量编辑 2 个 SKU 设置预处理分类 设置预处理和标签所有者

| SKU 详情 | 包装详情 | 信息/操作 | 要发送的数量 |
|---|--------------------------------------|--|--|
| <input checked="" type="checkbox"/> Schwarzkopf got2b Phenomenal Moulding Hair Paste, Medium Hold, No Stickiness, Vegan Silicone Free 100 ml - Pack of 6 SKU: 1 ASIN: B01B4UCBE2 FNSKU: X0019JMDP9 | <input type="text" value="1232112"/> | 每箱件数: 1 需要预处理: 聚乙烯塑料袋包装 商品预处理: 由卖家提供 商品贴标: 由卖家提供 - 打印 SKU 标签 <input type="button" value="展开输入内容"/> | 包装箱数量: <input type="text" value="1"/> = 商品数量: <input type="text" value="1"/> 有效期: <input type="text" value="2023/4/27"/> <input type="button" value="准备发货"/> |

如需选择或添加新的发货地址, 请点击“从另一地址发货”
如果您有数量比较多的 SKU, 建议您使用“文件上传”, 下载文件模板进行完善后进行上传。
勾选“我要使用亚马逊全球物流进行运送”
选择包装详情后, 在此添加包装数量。
如需更换装箱模板, 请点击“创建新的装箱模板”进行编辑。
如需多种包装, 请点击“展开输入内容”进行添加包装行。

准备发送的 SKU: 1 (1 件商品) 预处理费用和贴标费用总金额: £0.00

第 2 步: 确认发货 了解更多信息

第 3 步: 添加海关信息并打印箱子标签 了解更多信息

工作流程编号: wf5fe73d53-44f0-4ae9-970b-15618b80da75 取消此工作流程

2) 第 1b 步 包装单件商品 (混装) 请参考如下步骤和截屏:

选择包装详情“单件商品” → “输入商品数量并点击“准备包装” → “补充完整后点击“确认并继续”

☒ 我要使用亚马逊全球物流进行运送。 关于本计划 | 管理您的个人资料 | 亚马逊跨境物流服务用户指南

| SKU 详情 | 包装详情 | 信息/操作 | 要发送的数量 |
|--|-----------------------------------|---|---|
| <input type="checkbox"/> walimex pro 1.4/24 Canon SKU: ASIN_SKU_FBA_NA_5204 ASIN: B00763D8JO | <input type="text" value="单件商品"/> | 需要预处理: 气运包装 商品预处理: 由卖家提供 商品贴标: 由卖家提供 - 打印 SKU 标签 <input type="button" value="展开输入内容"/> | 包装箱数量: <input type="text" value="1"/> = 商品数量: <input type="text" value="1"/> <input type="button" value="准备包装"/> |

第 1b 步 - 包装单件商品

我们现在可以开始包装了
以下装箱指南的 SKU 可一同打包和配送。打包时, 请为包装箱编号, 确保与我们提供的包装信息准确无误, 便于以后使用正确的标签进行配送。

装箱组 1
这些 SKU 可以混装: 1 个 SKU (1 件商品)

确定包装箱数量。 →

包装信息
这些商品需要多少个包装箱来装?
☐ 所有商品都将装入同一包装箱中
☐ 需要多个包装箱

常见问题
什么是装箱组?
装箱组是指可以打包在一起的 SKU 组。无法打包在一起的 SKU 需要打包为不同的装箱组。例如, 归类为危险品的 SKU 不能与其他 SKU 打包在一起。因为危险品 SKU 会被运输到可以安全接收这些商品的特殊运营中心。决定 SKU 是否可以打包在一起的其他因素包括 SKU 的重量和尺寸、预处理与贴标要求, 以及条形码要求。

装箱组是否与货物相同?
在货物数量确定之前进行包装有什么好处?
是否有办法避免提供此信息?
有哪些包装前的建议?

原厂包装发货的 SKU 数量为 0, 共 0 箱 0 件商品
这些 SKU 的包装信息已在步骤 1 中提供

第 1b 步 - 包装单件商品

我们现在可以开始包装了

以下装箱组所含的 SKU 可一同打包和配送。打包时，请为包装箱编号，确保向我们提供的包装信息准确无误，便于以后使用正确的标签进行配送。

装箱组 1
这些 SKU 可以混装：1 个 SKU (1 件商品)

查看物品信息

多个包装箱的包装信息

如何提供箱内物品信息？

通过 Web 表单输入

通过 Web 表单输入

上传 Excel 文件 (.xls)

打开 Web 表单

常见问题

什么是装箱组？

装箱组是指可以打包在一起的 SKU 组。无法打包在一起的 SKU 需要打包为不同的装箱组。例如，归类为危险品的 SKU 不能与其他 SKU 打包在一起，因为危险品 SKU 会被运输到可以安全接收这些商品的特殊运营中心。决定 SKU 是否可以打包在一起的其他因素包括 SKU 的重量和尺寸、预处理与贴标要求，以及条形码要求。

装箱组是否与货件相同？

在货件数量确定之前进行包装有什么好处？

是否有办法避免提供此信息？

有哪些包装前的建议？

第 1b 步 - 包装单件商品

我们现在可以开始包装了

以下装箱组所含的 SKU 可一同打包和配送。打包时，请为包装箱编号，确保向我们提供的包装信息准确无误，便于以后使用正确的标签进行配送。

装箱组 1
这些 SKU 可以混装：1 个 SKU (1 件商品)

查看物品信息

✓ 1 箱：通过 Web 表单提供的包装信息

重启

常见问题

什么是装箱组？

装箱组是指可以打包在一起的 SKU 组。无法打包在一起的 SKU 需要打包为不同的装箱组。例如，归类为危险品的 SKU 不能与其他 SKU 打包在一起，因为危险品 SKU 会被运输到可以安全接收这些商品的特殊运营中心。决定 SKU 是否可以打包在一起的其他因素包括 SKU 的重量和尺寸、预处理与贴标要求，以及条形码要求。

装箱组是否与货件相同？

在货件数量确定之前进行包装有什么好处？

是否有办法避免提供此信息？

有哪些包装前的建议？

原厂包装发货的 SKU 数量为 0，共 0 箱 0 件商品

这些 SKU 的包装信息已在步骤 1 中提供

确认并继续

02 第二步：确认发货

[返回主页](#)

点击“亚马逊跨境物流服务”→选择入库配置选项：AMP(亚马逊优享入库) 或者 MSS(单点入仓) → “选择运送方式”并完善信息 → 点击“更新运价” → 完善配送方和商品描述 → 点击“接受费用并确认发货”

第 2 步：确认发货

亚马逊跨境物流服务 (推荐)

或者使用您自己的承运人

选择 ShipTrack 承运人或其他承运人

ShipTrack 承运人通过了亚马逊审查，具有高度的可靠性。我们将收到承运人提供的跟踪编码和跟踪活动，可在“货件一览”页面上自动显示跟踪信息。了解更多信息

货件数量：1

货件 1

配送地址：United States - 标准件

货件内商品

箱数：10

SKU：1

商品数量：10

体积：0.020 立方米

重量：45.359 千克

查看物品信息

需要由卖家贴标的 SKU 数量：1 (10 件商品)

需要由卖家进行预处理的 SKU：1 (10 件商品)

入库配置选项

了解更多信息

亚马逊优享入库 (AMP)

\$0 FBA 入库配置费。参考 AMP 包含的预估价值

• 入库至美国西部的单一地点。

• 亚马逊负责将货物运送到亚马逊仓库。

单点入仓

配置费用起价为 \$2。

• 单个货件

• 货件送至最少入库地点后，我们将分拨库存。

选择入库区域：

西部 - \$3

入库安置费由 FBA 收取

通过承运人平台预约运输？

1. 3 月 1 号之前 (不含 3.1) 创建的 AGL 锁仓货件 (WORKFLOW)，需要在页面选择 (MSS) 单点入仓模式，不分仓，不收取入仓配置费。

2. 3 月 1 日后创建的 AGL 货件号，这里会有 (AMP) 亚马逊优享入库和 (MSS) 单点入仓两种选择。费用构成也有不同，请根据实际的报价进行选择。选择 AMP，不分仓，不需要支付入库配置费。选择 MSS，不分仓，需要单独支付给 FBA 入库配置费。

3. 3 月 12 号开始，优享入库选项只有在满足条件才供选择：

- 每个 ASIN 至少必须发运四箱。
- 不同的 ASIN 不能混装在同一个箱子中。
- 不同尺寸类型的货物不能混装在同一集装箱中。

如果需要多个货件合并发货，或者需要开具人民币发票。货件创建完成后，可以通过选择承运人平台 (shipper central) 预约运输。

配送模式和详情

运送方式 请根据货物需要选择海运整箱（FCL），海运拼箱（LCL），此截图以整箱为例



标准配送: 55 天, 快速配送: 25 天



标准配送: 65 天, 快速配送: 35 天

配送时间是根据发货城市和目的地运营中心估算的，不包括增值服务。这些预估旨在帮助您选择配送模式，并可能会根据您下面的输入而改变。

启运城市

选择启运城市

↑ 选择启运城市

货物准备就绪的日期

YYYY/MM/DD

↑ 选择货好日期

国际贸易术语解释通则

选择国际贸易术语解释通则

↑ 选择贸易条款

增值服务

选择一个选项

↑ 选择增值服务

选择付款货币

付款货币

美元 人民币元

集装箱配置

货物编号 1 体积: 0.002 立方米 重量: 25 磅 (11.34 千克)

Configs Container size Count

配置编号 1 20 英尺 X 1

↑ 选择对应的柜型和柜量

↑ 添加其他集装箱配置

如需安排多种柜型，点击“添加其他集装箱配置”进行添加

请根据实际发货情况，下拉选择装货港、货好日期、贸易条款、增值服务以及付款货币和集装箱配置（[点击此处查看下一页相关注意事项](#)）。

Update shipping cost

↑ 点击此处获取此票海运费用

配送方和商品描述 信息不完整



注意



[返回主页](#)

- 这里的**贸易条款**只对于区分物流订单结算方式：（如果没有有特殊要求，下单请选择 DDP。）
 - ① 离岸价格 FOB---货物上船前的起运港费用由起运港代理单独开票和结算，如起运港账单联系人 and 订单主要联系人不一致，请在下单后收到订单确认邮件时提供联系人信息。上船后的物流订单相关费用将与下单账号结算。
 - ② 完税后交货 DDP---下单账号主体在国内，所有物流订单相关费用将与下单账号结算。
 - ③ 工厂交货 EXW---下单账号主体在国外，所有物流订单相关费用将与下单账号结算。
- 增值服务（货物派送方式）：
 - ① 如需亚马逊提货，请选择“亚马逊取件，供应商装载”，我们会在发送进仓通知的同时，向您收集提货信息并提供拖车报价和确认提货日期。
 - ② 如“自拖”请选择“供应商在装运港卸货”，如“自送仓做内装”，请选择“供应商在装运站卸货”。
- 如果是拼箱出运，还需选择是否需要起运港仓库打托，再点击更新运价。
- 关于打托：美国所有 Heavy bulky 和从天津出运的 non-sort 以及英国包装单边超 1.2M 长的货物均需起运港打托后出运，这类货物如您未自打托，请勾选打托服务，仓库打托费需根据实际进仓货物尺寸核算打托方案后提供报价。自打托进仓请严格按照卖家中心中对托盘包装要求的规定打托。

[返回上一步](#)

[返回主页](#)

配送速度 只有价卡里有快船服务的 FC 才可选择快船。

| | |
|---|---|
|  Standard Feb 14 - Mar 7 \$4,338.41 |  Fast Jan 25 - Feb 1 \$5,583.41 |
|---|---|

海关自动化 1. 需要目的港自清关或者 301 豁免的，**请勿**勾选海关自动化。拼箱默认由亚马逊代报关和清关。

2. 考虑到复杂度 新手卖家 **请勿**勾选海关自动化。3. 考虑到复杂度，ASIN 超过 5 个以上首次发货订单 **不建议**选择。

整箱货 - 快速海运

总运费: **\$5,583.41**

成本明细

| | |
|-----------------|------------|
| 配送和报关行 | |
| 运输至目的地运营中心: | \$5,272.95 |
| 出口海关清关: | \$13.89 |
| 进口海关清关: | \$106.00 |
| 海关自动化 勾选 | -\$63.60 |

增值服务

| | |
|-------------|--------------------------|
| 集装箱租赁: | \$0.00 |
| 起运地文件和货物处理: | \$254.17 |
| 托柜: | 未选择 |
| 取件: | 其他 <input type="radio"/> |

海关费用

关税和税费:

其他 ☐

预计送达: Jan 25 - Feb 1

配送方和商品描述

信息不完整

货件的联系信息会打印在提货单上，可帮助亚马逊确定在货件出现问题时应联系的相关方。

注意：您提供的**海关登记进口商 (IOR)** 信息将用于进口清关。该信息将显示在您的进口商安全申报 (ISF)、入境申报单 (CBP 表格 7501) 以及其他海关文件中。请谨慎选择您的海关登记进口商，因为任何错误都可能造成清关延误，或是导致遭受海关处罚。

启运地

托运人 添加或编辑托运人

目的地

海关登记进口商 添加或编辑海关登记进口商

目的地联系人 (个人) 添加或编辑联系信息

谁将担任您预约的主要联系人？

☐ 托运人 ☐ 目的地联系人

托运人/海关登记进口商 IOR/目的地联系人请下拉直接选择或点击上方添加或编辑。并选择此票订单“主要联系人”，启运港的操作邮件都会发送到该邮箱，请务必填写正确的邮箱地址和电话。

商品描述

为每个货件提供英文商品描述，最多包含 250 个字符。此描述将用于生成提货单。

货件编号 1 SKU 数量: 1

示例: 男士 100% 羊毛裤 (每件一件商品)

请在此填写货件的英文品

产品是（或内含）电池/燃油/一般化工品/卷钢/磁铁等有特殊申报要求的非危险品/危险品/固体废物及旧货物，须在订舱前或者下单后主动告知 AGI 并提供相关资料，待船公司审核通过后才能安排出运。



注意

1. 海关登记进口商(IOR):
 - ① 请填写此票实际的进口商
 - ② 如果需要更改进口商可以在海运: ETD-7
 - ③ 请保证此进口商在到港之前 Bond 是有效的
 - ④ 此进口商会作为目的港海关的主要联系人，请确保邮箱地址和邮寄地址的正确性

谁将担任您预约的主要联系人？

托运人

目的地联系人

进口商安全申报 (ISF) 仅当货物出运至美国时须填写

① 下列信息用于准备向美国海关申报 ISF 的文件。进口商负责及时、准确、完整地提交 ISF。如果提交的 ISF 不准确，可能导致货物在到达港滞留和/或每次违规处以 \$5,000 的罚款。

| | | |
|--|--|---|
| <p>ISF 卖家①</p> <p><input checked="" type="checkbox"/> 与承运人相同</p> <div></div> | <p>ISF 买家①</p> <p><input checked="" type="checkbox"/> 与海关登记进口商相同</p> <div></div> | <p>ISF 制造商①</p> <p><input checked="" type="checkbox"/> 与承运人相同</p> <div></div> |
| <p>集运人①</p> <p><input checked="" type="checkbox"/> 与承运人相同</p> <div></div> | <p>集装箱装箱地点①</p> <p><input checked="" type="checkbox"/> 与承运人相同</p> <div></div> | |



注意

1. 进口商安全申报
- ① 卖方：如果和发货人一致，可以勾选同发货人名称和地址，如果不一致，请英文填写卖方信息
- ② 买方：如果和 IOR 一致，可以勾选同 IOR 名称和地址，如果不一致，请英文填写买方信息

03

第三步：添加海关信息并打印箱子标签

1). 若勾选了“海关清关文件自动化功能”（CDA），请参照如下步骤和截图
 点击“管理合规性”→添加合规性→编辑进口合规性的相关信息并保存→打印箱子标签→
 继续打印托拍标签

✓ 第 3 步：添加海关信息并打印箱子标签 我们非常重视您的反馈 | 需要帮助? | 关闭

您现在可以打印包装箱标签并打包托拍。将在下一步中确认并提供托拍标签。

 此步骤仅用于设置包装箱标签  稍后将提供托拍标签

发货地址：程从虎, 广东路中豪世纪花园C-15-11015 市区-河西区, Tianjin, 300021, CN
 发货日期：2022年12月30日星期五

1 个确认货件
 打印箱子标签后，货件将变为“准备发货”状态。

货件 1 [查看或编辑物品信息](#)

货件名称：FBA STA (26/11/2022 07:24)-BHX4 重命名
 货件编号：FBA15GGN6GSG
 货件追踪编号：--
 发货地址：程从虎, 广东路中豪世纪花园C-15-11015 市区-河西区, Tianjin, 300021, CN
 收货地址：BHX4 Plot 1, Lyons Park, Sayer Dr CV5 9PF - Coventry, West Midlands - United Kingdom

货件内商品：箱数：10, SKU：1, 商品数量：100

打印箱子标签
 99.1 X 139 mm (A4) 打印

此货件的状态为 处理中

海关合规性
 完成：1 SKU

管理合规性

← 海关信息完整后点击“打印”箱子标签。
 ← 点击“管理合规性”进行编辑合规性。

货件编号：FBA15GGN6GSG

FAQ?

进口国家/地区：GB

[管理合规性](#) [上传合规性文件](#) [上传文件以满足其他要求](#) [证明文件](#)

整体合规性状态
 1 完成 0 不完整

不完整的部分
 进口合规性 0

缺少其他要求
 请输入每个 SKU 的信息，以查看是否存在其他要求

如果合规状态显示“完成 0”，需要您填写需要出运产品的信息，包括对应 HTS 编码、制造商信息、单价、以及其他需要提供的主管部门文件（PGA）（如：FDA，CPSC，EPA）

未应用筛选条件

SKU (1)

| 商品名称 ASIN SKU | 目的地 HTS 代码 | 制造商 (或供应商) | 海关估价 (每件商品) | 合规状态 | 需要提供其他信息 |
|---|--|-------------------------|-------------|------|--------------------|
|  Talking Tables Includes Glasses & Balls-Games for Hen Party, Girls Night, Birthday, PONGGAME, 1 Count (Pack of 1) B073ZM5TFB 2 | 9504.90.8000 Consistent with recommendation | test contact, Tokyo, JP | £ 4.00 | 完成 | 编辑合规性 |

进口合规性 完成

制造商 (或供应商)

制造商或供应商联系人 [添加/管理联系人](#) 商品原产地 [添加/管理原产地](#)

test contact, Tokyo Hong Kong

[添加其他制造商或供应商](#)

请英文填写实际制造商 选择商品原产地

此商品是否作为套装/套件商品的一部分单独售卖? [了解更多信息](#)

☐ 是 [根据产品属性选择您的产品是“套装”还是“非套装”。若是套装，则选择“是”并填写产品的价格信息。若非套装，则不勾选](#)

目的地 HTS 代码 [了解更多信息](#)

此处提供的 HTS 代码是系统根据您的商品属性给出的推荐。作为进口商，您有责任对商品进行正确分类。如果您对推荐的 HTS 代码有异议，请提供一个能够更准确描述您商品的新 HTS 代码。HTS 代码是向境外配送商品所必需的。您可以将 HTS 代码共享给承运人或报关行。如果报关行有不同意见，请与其做好沟通，共同确定最适合您商品的 HTS 代码。 [了解如何为您的商品分类](#)

☐ 使用系统推荐的编码: 9504.90.8000

☒ 使用我自己的 HTS 编码

HTS 编码 9504.90.8000 [查找关税代码](#)

您可通过“使用系统推荐的编码”直接使用系统建议的关税代码，若您对系统推荐的编码有疑虑，则勾选“使用我自己的 HTS 编码”并自行填写您在目的港清关时使用的关税代码。请按照产品特性查找正确的产品编码。

目的地商品描述 [了解更多信息](#) 剩余字符数: 32

Talking Tables Prosecco Pong Hen Party [货物名称需要详细，包含材质，须英文填写。](#)

进口海关完税价值 (每件商品) [了解更多信息](#)

£ 4.00 [请填写每件商品的单价\(申报价值\)。](#)

法定计量单位

18 Kilograms [输入产品编码后，会弹出对应的计量单位，请按照最小销售单位填写。此处的重量为净重](#)

[显示选项](#)

制造商 1: test contact, Tokyo 完成

海关合规性 完成: 1 SKU

[管理合规性](#)

已刷新于 11月28日 20:22. 每五分钟自动刷新一次, 或 [立即刷新](#)

☐ 我已为此货物购买货物保险。 [了解更多信息](#)

审查资料

商业发票和装箱单将自动生成。其他文件可以上传或查看。

| 类型 | 状态 | 操作 |
|--------|-----------------|--------------------|
| 装箱单 | 文件将在发运后 3 天自动生成 | 查看 |
| 商业发票 | 文件将在发运后 3 天自动生成 | 查看 |
| 提货单 | 正在生成文件 | 查看 |
| 担保书模板 | 正在生成文件 | 查看 |
| 商定费率安排 | 正在生成文件 | 查看 |

[+ 添加另一个文档](#)

1. 系统将根据已提交的商品信息，生成商业发票 (Commercial Invoice) 与装箱单(Packing List) 草稿件。

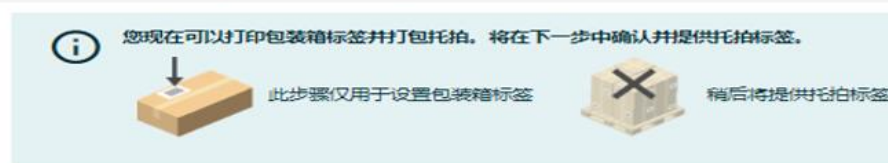
2. 我们将根据您已提交的产品信息内容生成一份 Auto SI (ASI) Form。亚马逊工作人员会稍后联系您收集您已填写的 ASI Form，请确保您填写的内容与您的订单内容相符，否则可能会影响货物配送时间。

3. 商业发票和装箱单在货物发运后，若文件审核无误，文件状态将在系统里显示“approved/已批准”，代表您上传的文件已被亚马逊全球物流团队审核通过，此时您就可以下载各档了。

[继续打印托拍标签](#)

2). 若未勾选“海关清关文件自动化功能” (CDA), 请参照如下步骤和截图
点击“打印”箱子标签 → 继续打印托拍标签

第 3 步: 添加海关信息并打印箱子标签



发货地址: Test Company name, ceshidizhi, 8 floor, Chengdu, Sichuan, 610213, CN
发货日期: 2023年1月7日星期六

1 个确认货件

打印箱子标签后, 货件将变为“准备发货”状态。

| 货件 1 | | 查看或编辑物品信息 |
|---------------------------------|---|---------------------------|
| 货件名称: | FBA STA (12/22/2022 09:14)-ONT8 重命名 | |
| 货件编号: | FBA17031YR1J | |
| 货件追踪编号: | -- | |
| 发货地址: | Test Company name, ceshidizhi, 8 floor, Chengdu, Sichuan, 610213, CN | |
| 收货地址: | ONT8 - 24300 Nandina Ave 92551-9534 - Moreno Valley, CA - United States | |
| 货件内商品: 箱数: 10, SKU: 1, 商品数量: 10 | | |
| 打印箱子标签 | | |
| 3-1/3" X 4" (US Letter) | | 打印 |
| 此货件的状态为 准备发货 | | |
| 审查资料 | | |
| 类型 | 状态 | 操作 |
| 装箱单 | 等待文件上传 | 上传 |
| 商业发票 | 等待文件上传 | 上传 |
| 提货单 | 正在生成文件 | |
| 担保书模板 | 正在生成文件 | |
| 商定费率安排 | | 下载 |
| + 添加另一个文档 | | |

海关信息补充完整后点击此处“打印”箱子标签。

请注意非 CDA 的订单, 仍保持线下提供清关文件资料审核 (装箱单 & 商业发票), 亚马逊会通过邮件向您收集, 请勿在此上传。

[继续打印托拍标签](#)



注意

1. 为确保上传的 Packing list 和 Commercial invoice 中的信息能被有效获取, 请下载最新的模板填写并上传。
2. 清关资料中的 HS code 不能超 10 位

04

第四步：打印托拍标签

补充托盘数量（打托出运的货物才需要进入此步骤）→ 点击“转到货件处理进度”→ 查找对应的货件号并查看货物状态

第 4 步：打印托拍标签 我们非常重视您的反馈 需要帮助?

货物 1 [查看或编辑物品信息](#)

货件名称: FBA STA (28/11/2022 10:30)-BHX4 重命名
 货件编号: FBA15GG57RG0
 货件追踪编号: 274VDSRQ
 发货地址: ChinaTest, 1212, Beijing Fortune Building 5 Dong San Huan Bei Lu, Chaoy, Beijing, Beijing, 100004, CN
 收货地址: BHX4 - Plot 1, Lyons Park, Sayer Dr CV5 9PF - Coventry, West Midlands - United Kingdom

货件内商品: 箱数: 100, SKU: 1, 商品数量: 500

托拍信息:

您要配送多少托拍? ← 在此输入托拍数量

打印托拍标签

99.1 X 139 mm (A4) [打印](#) ← 在此处“打印”托拍标签，标签将用于贴在托盘上

此货件的状态为 [准备发货](#)

接下来该做什么?

- 在托拍的四个侧面各贴一个标签。对于单 SKU 托拍，请额外贴上一个颜色醒目的“单 SKU”标签。
- 在步骤 3 中上传配送和海关文件。
- 使用以下链接追踪您的货件。

成本一览

预处理费用和贴标费用总金额: £0.00
 预计运费总额: CN¥7,794.80

预计的预处理费、贴标费和运费总额 (可能收取其他费用):

工作流程编号: wf9b6c48c4-5a32-412b-8bef-4dcf114e8e3
 创建日期: 2022-11-28T10:25:17
 最后修改日期: 2022-11-28T10:36:49
 追踪货件 FBA15GG57RG0 - BHX4
[请求取消配送](#)

[重新开始](#) [转到“货件处理进度”](#)

FBA → [控制面板](#) [库存](#) [货件](#) [机会](#) [分析](#)

提醒: 非合作承运人配送的货件必须提供承运人追踪信息。由于您的货件状态会自动更新为“已发货”，因此标记为已发货将不再可用。有关更多信息，请参阅我们的政策页面和帮助页面。

货件处理进度 [了解更多信息](#) | [对我们的工作做出评价](#) | [库存分类账](#)

[继续执行上一入库计划](#)

此页面提供有关您正在处理的所有货件以及已运往亚马逊的货件的详细信息。

[货件](#) [入库计划](#)
[筛选条件](#)
[导出数据](#)



| 货件名称 货件编号 | 已创建 | 上次更新 ↓ | 收货地址 | SKU | 预计商品数量 已接收商品数量 | 状态 | 后续步骤 |
|---|-----------------------|-----------------------|------|-----|-------------------|----------------------|----------------------|
| FBA STA (28/11/2022 10:30)-BHX4 FBA15GG57RG0 | 2022年11月28日 下午6:30 | 2022年11月28日 下午6:36 | BHX4 | 1 | 500 0 | 准备发货 | 追踪货件 |

货件一览 [了解更多信息](#) | [对我们的工作做出评价](#)

[创建货件](#)

货件名称: FBA STA (01/06/2023 08:37)-ONT8 重命名货件 状态: [准备发货](#) 最后更新日期: 2023年1月8日

| 货件 | 发货地址 | 配送地址 | 物品信息 | 费用 (预计) |
|---|--|---|---|--|
| 创建时间: 2023年1月6日 编号: FBA170H255BW 创建自: Send to Amazon (视图) 货件追踪编号: 4571TC5K 显示更多 | ABC-Vanessa ya ju le zhu jiang new town guangzhou, tianhe, Guangdong 510000 CN 13560135379 | Amazon.com Services, Inc. 24300 Nandina Ave Moreno Valley, CA 92551-9534 US (ONT8) | 1 MSKU 10 商品数量 查看物品信息 | 亚马逊物流人工处理费: \$0.00 预处理和贴标: 已针对总体入库计划予以计算 查看详情 |

在此可以核查货件信息

① “货件活动”页面提供有关货件从创建到完成的分步更新，让您能够更好地查看库存状态。 [了解更多信息](#)

X



[返回“货件处理进度”](#)



注意

1. 货件应在创建后 **75** 天内送达目的港 FC，超期将自动关闭。关闭后 FC 会继续接收已有派送预约的货件，如未安排发货而货件已关闭，需同步取消订单后创建新的货件和物流订单出运。建议您在创建货件后尽快将货件中的所有商品运送至亚马逊。

05

取消订单 & 更新海运整箱货物的货好日期

1. 取消订单

登录卖家平台账户 → 点击“库存”进入“货件”，再点击“管理货件” → 找到要取消的货件订单，点击“处理货件/追踪货件”，再点击“货件名称”进入界面后在对应的位置点击“申请取消配送”。

The screenshot shows the Amazon Seller Central interface. On the left, the 'Inventory' (库存) menu is highlighted, leading to 'Manage Shipments' (管理货件). The main area displays a table of shipments. One shipment is selected, and its details are expanded.

| 货件名称 | 已创建 | 上次更新 | 收货地址 | SKU | 预计商品数量 | 状态 | 后续步骤 |
|---|---------------------|---------------------|------|-----|---------|------|------|
| FBA STA (01/06/2023 08:37)-ONT8 FBA170H2558W | 2023年1月6日 下午4:37 | 2023年1月8日 下午9:56 | ONT8 | 1 | 10 0 | 准备发货 | 追踪货件 |

The details for the selected shipment are shown below:

| 货件 | 发货地址 | 配送地址 | 物品信息 | 费用 (预计) |
|---|--|---|---|--|
| 创建时间: 2023年1月6日 编号: FBA170H2558W 创建自: Send to Amazon (视图) 货件追踪编号: 4571TC5K | ABC-Vanessa ya ju le zhu jiang new town guangzhou, tianhe, Guangdong 510000 CN 13560135379 | Amazon.com Services, Inc. 24300 Nandina Ave Moreno Valley, CA 92551-9534 US (ONT8) | 1 MSKU 10 商品数量 查看物品信息 | 亚马逊物流人工处理费: \$0.00 预处理和贴标: 已针对总体库存计划予以计算 查看详情 |

FBA → 控制面板 库存 货件 机会 分析

欢迎使用新的“Send to Amazon”标准化货件创建流程！
Send to Amazon 是一项更加灵活的简化标准化货件创建流程，可帮助您节省补货时间。要了解更多信息，请转至什么是 Send to Amazon，其中包含培训视频和其他资源。

Send to Amazon 了解更多 查看简介

当前工作流程：STA (2023/1/6 14:51) | 有效工作流程 | 重新开始

| | |
|--|----|
| ✓ 第 1 步：已确认要发送的库存 箱数：1 SKU：1 商品数量：10 发货地址：ABC-Vanessa, ya ju le, zhu jiang new town, guangzhou, Guangdong 510000, CN | 查看 |
| ✓ 第 2 步：已确认发货 | 查看 |
| ✓ 第 3 步：添加海关信息并打印箱子标签 | 查看 |
| 第 4 步：打印托拍标签 了解更多 | 查看 |

工作流程编号：w7725ed2b-d603-4d00-a11e-883675732814
创建日期：2023-01-06T06:51:02
最后修改日期：2023-01-08T13:56:42
货件地址：FBA177H26SBW - ONT8

请求取消配送

帮助 计划政策 中文(简体) 下载“亚马逊卖家”移动应用

版权所有 © 1999-2023 Amazon.com, Inc. 或其附属公司



注意

- 所有订单取消都需在下单平台系统提交取消申请，请勿只是邮件通知亚马逊取消订单。取消订单后，对应的货件也会同步取消，原来的货件标签已不能用。
如订单取消后货物仍需出运，请创建新的货件并使用新的货件信息和标签
- 更新海运整箱货物的货好日期
登录卖家平台账户并选择需要更改的订单 → 点击“发货至亚马逊”工作流程中第二步（已确认发货）的“查看”菜单 → 在“货物准备就绪的日期”字段下方有一个选项日历。将 货物准备就绪日期变更为期望的日期。 → 点击更新运费按钮以确认本次货物货好日期 CRD 的更改。

FBA → 控制面板 库存 货件 机会 分析

欢迎使用新的“Send to Amazon”标准化货件创建流程！
Send to Amazon 是一项更加灵活的简化标准化货件创建流程，可帮助您节省补货时间。要了解更多信息，请转至什么是 Send to Amazon，其中包含培训视频和其他资源。

Send to Amazon 了解更多 查看简介

当前工作流程：STA (2022/12/5 16:56) | 有效工作流程 | 重新开始

| | |
|---|----|
| ✓ 第 1 步：已确认要发送的库存 箱数：2 SKU：2 商品数量：20 发货地址：李先生, 北京市朝阳区大望路120号, 甲2号楼112层, 北京, Beijing, 100012, CN | 查看 |
| ✓ 第 2 步：已确认发货 商品地址：Shanghai 货物准备就绪的日期：2022年12月21日 运送方式：海运 | 查看 |
| 第 3 步：添加海关信息并打印箱子标签 了解更多 | 查看 |
| 第 4 步：打印托拍标签 了解更多 | |

运送方式



配送时间是根据发货城市 Shanghai 和目的地运营中心估算的，不包括增值服务。这些预估旨在帮助您选择配送模式，并可能会根据您的输入而改变。

启运地城市

上海

货物准备就绪的日期

2022/12/21

国际贸易术语解释通则

出厂后交货

增值服务

亚马逊收件，供应商装柜

付款货币

☒ 美元 ☐ 人民币

增加预计配送时间 2 天

集装箱配置

货物编号 1 体积: 0.068 立方米

Configs Container size

配置编号 1 20 英尺

重量:

Cou

X 1

| 十二月 2022 | | | | | | |
|----------|----|----|----|----|----|----|
| 周日 | 周一 | 周二 | 周三 | 周四 | 周五 | 周六 |
| | | | | | 1 | 2 |
| 3 | 4 | 5 | 6 | 7 | 8 | 9 |
| 10 | 11 | 12 | 13 | 14 | 15 | 16 |
| 17 | 18 | 19 | 20 | 21 | 22 | 23 |
| 24 | 25 | 26 | 27 | 28 | 29 | 30 |
| 31 | | | | | | |

Update shipping cost



注意

1. 该操作仅适用于海运整箱 (FCL) 货件，可以选择从当前日期开始的 7 到 42 天。
2. 每票订单最多允许两次货好日期的编辑。

Thanks for watching!

Hope you have submitted booking on Amazon platform successfully

