

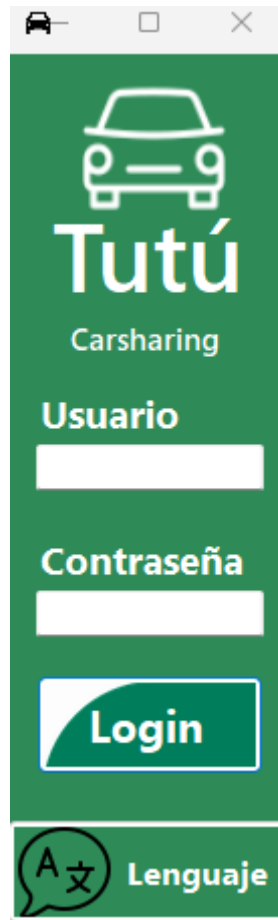
Manual de Ayuda

Contenido

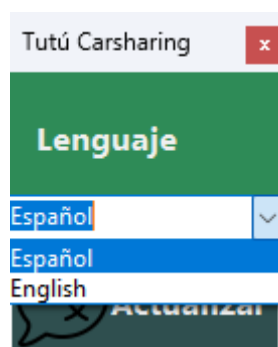
Iniciar sesión.....	3
Menu Principal	4
Usuario: Administrador	4
Usuario: Contador	4
Usuario: Cliente	5
Alquilar	6
Finalizar Reserva.....	7
Solicitud de Compra	8
Usuario: Administrador	8
Usuario: Contador	9
Reporte.....	10
Acciones únicamente para Administrador	11
1- Perfiles.....	12
2- Gestion de usuarios.....	13
3- Gestion de Lenguaje	14
4- Log	15
5- Backup.....	16
6- Restore	16
7- Cambios.....	16
8- Estacionamiento.....	17
9- Gestion de autos	18

Iniciar sesión

- 1- Se abrirá la pantalla de Login



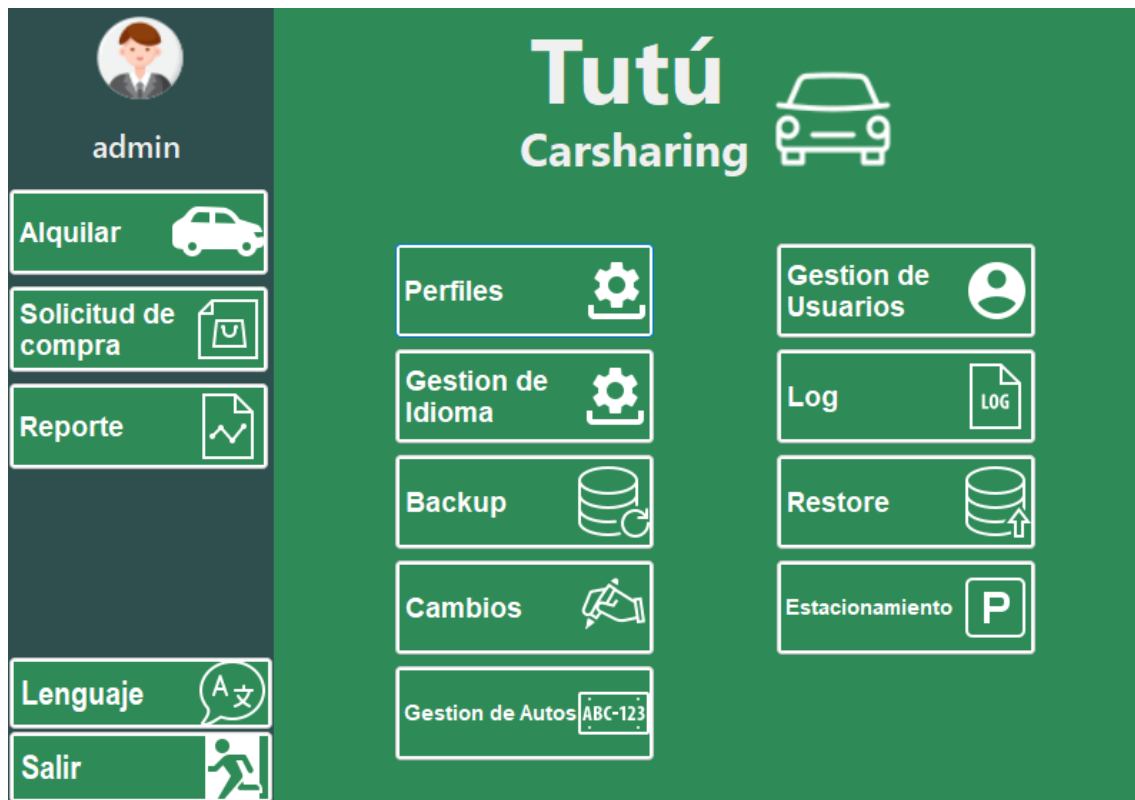
- 2- Ingrese usuario y contraseña
- 3- Si desea cambiar el idioma pulse "Lenguaje"
- 4- Se abrirá la siguiente pantalla, seleccione el lenguaje que prefiera y de click en "actualizar".



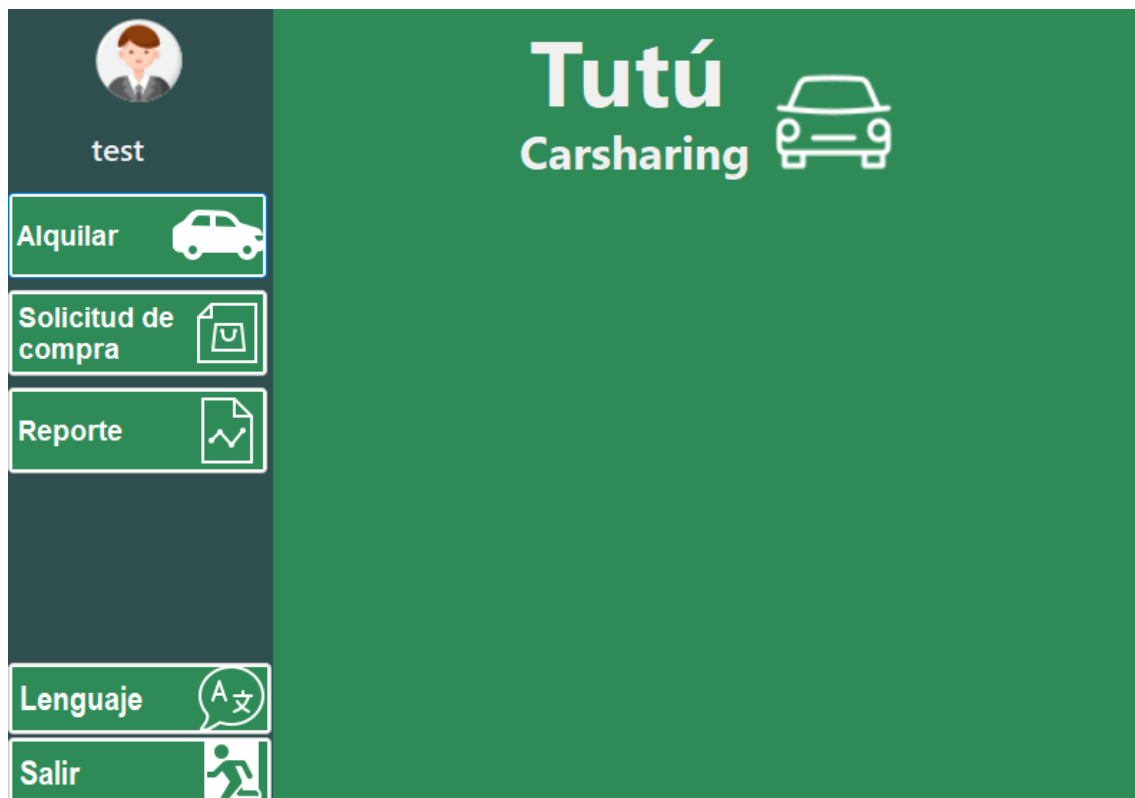
- 5- Cliclee en "login" luego de ingresar los datos e ingresara al sistema

Menu Principal


Usuario: Administrador




Usuario: Contador





Usuario: Cliente




asd

Alquilar

Lenguaje

Salir

Tutú
Carsharing

Alquilar

- 1- En el menú principal, clickee “Alquilar”



- 2- Seleccione el vehículo que prefiera
- 3- Pulse “Alquilar”
- 4- El auto estará reservado a su nombre y empezará a correr el tiempo para cuando finalice, se genere el cobro.

Tutu CarSharing

Alquila un Auto!




Marca	Modelo	Ubicacion	Tipo Vehículo	Minuto Recorrido	Minuto detenido	Precio Dia	Precio Hora	Precio Kilometro
Hyundai	Veloster	Central	Compacto	\$ 31,50	\$ 15,75	\$ 9.450,00	\$ 1.890,00	\$ 24,00
Oldsmobile	Alero	2239 1st Circle	Cargo	\$ 36,50	\$ 18,25	\$ 10.950,00	\$ 2.190,00	\$ 24,00
Nissan	Maxima	Central	Premium	\$ 40,00	\$ 20,00	\$ 12.000,00	\$ 2.400,00	\$ 24,00
Acura	RL	80453 Clove Terrace	Compacto	\$ 31,50	\$ 15,75	\$ 9.450,00	\$ 1.890,00	\$ 24,00
Ford	Mondeo	67562 Redwing Way	Premium	\$ 40,00	\$ 20,00	\$ 12.000,00	\$ 2.400,00	\$ 24,00

Alquilar 

Finalizar Reserva

- 1- Ingrese a la pestaña de reserva
- 2- Clickee en “Finalizar”
- 3- Esto generara la finalización del viaje y el cobro.

 Tutu CarSharing

Reserva Activa



Marca

Hyundai

Modelo

Veloster

Tipo Vehiculo

Compacto

Finalizar

Solicitud de Compra

Usuario: Administrador

1. Clickee “Solicitud de Compra”

Tutu CarSharing

Pendientes

Solicitud N°: 8 - Usuario: admin - Estado: Aprobado
Solicitud N°: 9 - Usuario: admin - Estado: Rechazado
Solicitud N°: 10 - Usuario: admin - Estado: Rechazado
Solicitud N°: 11 - Usuario: admin - Estado: Aprobado
Solicitud N°: 13 - Usuario: admin - Estado: Rechazado
Solicitud N°: 14 - Usuario: admin - Estado: Pendiente

Marca	Modelo	Tipo Vehiculo	Cantidad	Precio Unitario	Subtotal	Tipo de Cambio	Tipo de Pago
asd	asd	Compacto	2	\$ 2,00	\$ 4,00	Pesos	Transferencia

Estado **Aprobado** **Total: \$ 0,00**

Exportar Importar Crear

2. Clickee “Crear”

Tutu CarSharing

grpSolicitudCompra

Items

Marca Modelo Tipo Vehiculo

Pago

Precio Unitario Cantidad Tipo de Cambio Tipo de Pago

Limpiar

Agregar

Marca	Modelo	Tipo Vehiculo	Cantidad	Precio Unitario	Subtotal	Tipo de Cambio	Tipo de Pago
-------	--------	---------------	----------	-----------------	----------	----------------	--------------

Total: \$ 0,00

Solicitar Cancelar

3. Agregue la información solicitada y clickee “agregar”

4. Una vez finalizada la carga clickee “solicitar”

Usuario: Contador

1. Clickee “Solicitud de compra”
2. Seleccione una solicitud que este en estado “pendiente”

Tutu CarSharing

Pendientes

Solicitud N°: 8 - Usuario: admin - Estado: Aprobado

Solicitud N°: 9 - Usuario: admin - Estado: Rechazado

Solicitud N°: 10 - Usuario: admin - Estado: Rechazado

Solicitud N°: 11 - Usuario: admin - Estado: Aprobado

Solicitud N°: 13 - Usuario: admin - Estado: Rechazado

Solicitud N°: 14 - Usuario: admin - Estado: Pendiente

Marca	Modelo	Tipo Vehiculo	Cantidad	Precio Unitario	Subtotal	Tipo de Cambio	Tipo de Pago
asd	asd	Compacto	2	\$ 2,00	\$ 4,00	Pesos	Transferencia

Estado

Aprobado

Total: \$ 0,00

Exportar

Importar

Aprobar

Rechazar

3. se le habilitaran las opciones de “aprobar” y “rechazar”

Aprobar

Rechazar

4. en caso contrario, estarán deshabilitados.
5. Apruebe o rechace la solicitud para cambiar su estado.

Reporte

1. Clickee “reporte”



2. Seleccione las fechas que desea

A screenshot of a web browser window titled "Tutu Carsharing". The main content area has a green background. It contains two date selection fields. The first field is labeled "Fecha de comienzo" and shows "jueves , 8 de diciembre de 20". The second field is labeled "Fecha de fin" and shows "domingo, 11 de diciembre de 20". Below these fields is a white button with the text "Generar".

Fecha de comienzo

jueves , 8 de diciembre de 20: ▾

Fecha de fin

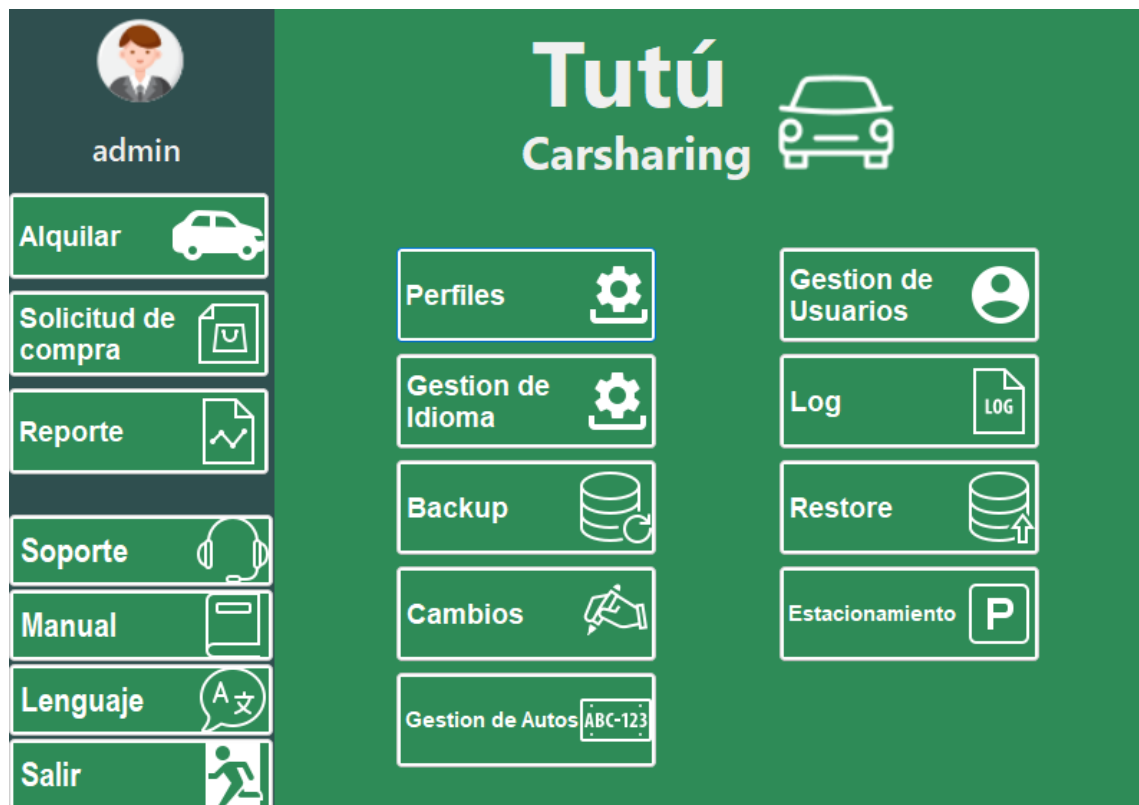
domingo, 11 de diciembre de 20: ▾

Generar

3. Clickee “generar”
4. Seleccione la ubicación donde desea guardar el archivo.

Acciones únicamente para Administrador

1. Perfiles
2. Gestión de Usuarios
3. Gestión de Idioma
4. Logs
5. Backup
6. Restore
7. Cambios
8. Estacionamiento
9. Gestion de Autos



1- Perfiles

- 1- Clickee "Perfiles"
- 2- Seleccione los roles existentes y clickee en borrar si así lo desea
- 3- Si desea crear uno nuevo, cargue el nombre y en el menú desplegable
- 4- Selección familia si va a contener patentes o seleccione patente para crear el permiso.

Tutú Carsharing

Familia

administrador - Familia

Cliente - Familia

SuperAdmin - Familia

contador - Familia

administrador

alquilar

abmPerfil

abmUsuario

Nombre

Tipo

Familia

Roles

administrador - Familia

Cliente - Familia

SuperAdmin - Familia

contador - Familia

alquilar - Patente

abmPerfil - Patente

abmUsuario - Patente

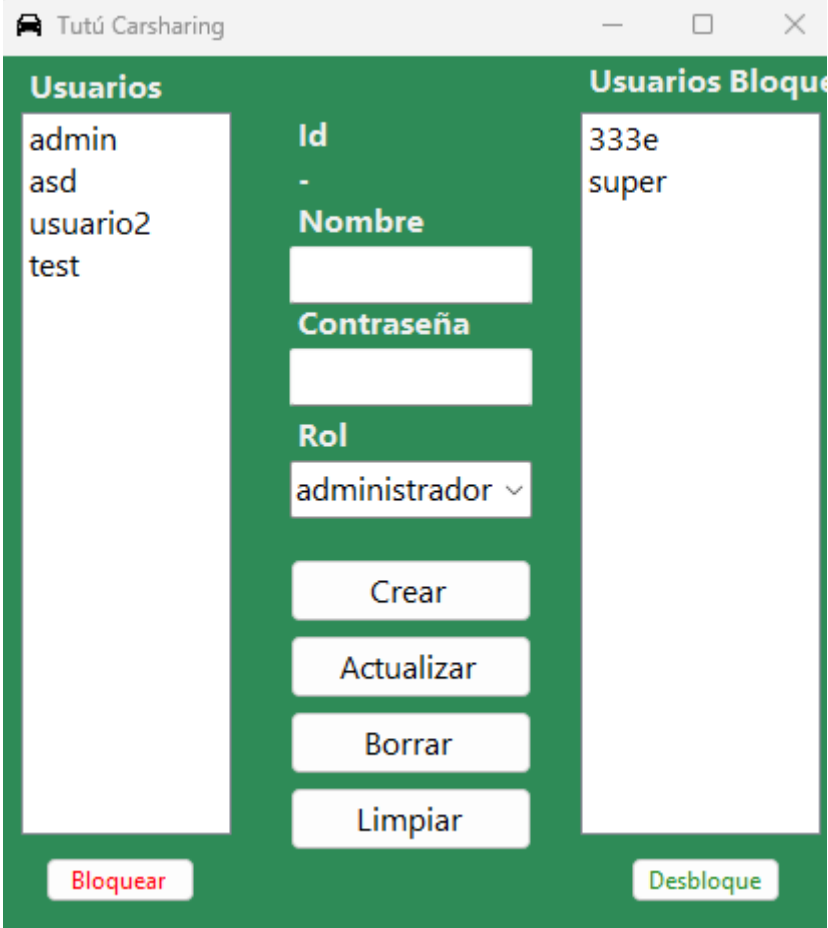
contador - Patente

Crear

Borrar

2- Gestion de usuarios

- 1- Clickee “gestión de usuarios”
- 2- Tiene la opción de editar, crear, borrar
- 3- Rellene los datos o seleccione un usuario existe para actualizarlo
- 4- Puede bloquear un usuario de la columna izquierda o desbloquear a un usuario de la columna derecha



Tutú Carsharing

Usuarios		Usuarios Bloqueados
admin	Id	333e
asd	-	super
usuario2	Nombre	
test	<input type="text"/>	
	Contraseña	
	<input type="text"/>	
	Rol	
	administrador ▾	
	<input type="button" value="Crear"/>	
	<input type="button" value="Actualizar"/>	
	<input type="button" value="Borrar"/>	
	<input type="button" value="Limpiar"/>	
<input type="button" value="Bloquear"/>		<input type="button" value="Desbloquear"/>

3- Gestion de Lenguaje

- 1- Clickee “Gestion de lenguaje”
- 2- Si desea crear un nuevo idioma, va a tener que agregar el nombre y clickear “crear”
- 3- Si desea actualizar un texto, seleccione el texto de la caja de traducciones y en la caja de texto coloque el texto que desee y presione “actualizar”

The screenshot shows a web application window titled "Tutú Carsharing" with a green background. The main heading is "Lenguaje" (Language) with a speech bubble icon containing "A 文".

Nombre (Name) section:

- A text input field.
- A "Crear" (Create) button.
- A "Borrar" (Delete) button.
- A list box containing "Español" and "English".

traducciones (translations) section:

- A list box on the left containing a scrollable list of UI elements: botonLenguaje, LenguajeLabel, passwordLabel, userLabel, btnLogIn, btnAlquilar, btnPerfil, btnSalir, btnCrear, btnEditar, btnBorrar, lblUsuarios, lblBloqueados, and lblNombre. "botonLenguaje" is currently selected.
- A text input field containing "Español".
- An "Actualizar" (Update) button.

4- Log

- 1- Seleccione el rango de fechas que desea
- 2- Seleccione el usuario
- 3- Seleccione el tipo de riesgo
- 4- Clickee "limpiar" si desea resetear la configuracion

Tutu CarSharing

Log

Fecha de comienzo

20/ 9/2022

Fecha de fin

20/ 9/2022

Usuario

admin

Tipo de Riesgo

Alto

Limpiar

id	Tipo de Riesgo	Usuario	Descripcion	Fecha
1	Bajo	admin	Log in	18/9/2022 16:02
2	Bajo	admin	Log out	18/9/2022 16:02
3	Bajo	admin	Log in	18/9/2022 16:03
4	Bajo	admin	Log in	18/9/2022 16:13
5	Bajo	admin	Log in	18/9/2022 16:18
6	Bajo	admin	Log in	18/9/2022 16:20
7	Bajo	admin	Log in	18/9/2022 16:22
8	Bajo	admin	Log in	18/9/2022 16:40
9	Bajo	admin	Log in	18/9/2022 16:41
10	Bajo	admin	Log in	18/9/2022 16:43

5- Backup

- 1- Clickee "Backup"
- 2- Seleccione la carpeta que desea guardar el backup

6- Restore


- 1- Clickee "Restore"
- 2- Seleccione la carpeta que contiene el backup
- 3- Importe el backup

7- Cambios

Tutu CarSharing


Listado

id	propiedad	valor	Usuario	Descripcion	Fecha
32	contraseña	waUveTf2ZfrSE8...	asd	-	7/12/2022 18:09
33	id_rol	48	asd	-	7/12/2022 18:09
34	id_rol	50	test	cambio de rol	10/12/2022 12:29
35	contraseña	2/oa9lw+EXUoj...	asd	-	10/12/2022 19:21
36	id_rol	48	asd	-	10/12/2022 19:21

btnRestaurar 

- 1- Clickee "Cambios"
- 2- Clickee el cambio que desea restaurar
- 3- Clickee "Resturar"

8- Estacionamiento

 Tutu CarSharing

Id

Ubicacion

Espacios

Crear

Actualizar

Borrar

Limpiar

Ubicacion	Espacios	Espacios libres
Av. Díaz Vélez 4400, C1200 CABA, ...	4	1
Estados Unidos 910	2	0
2239 1st Circle	2	0
9 Hauk Junction	2	0
67562 Redwing Way	4	0
80453 Clove Terrace	5	0
4146 Holmberg Terrace	5	0
74891 Havey Lane	4	0
Central	10	4

- 1- Seleccione un estacionamiento para editar y modifique sus valores
- 2- Seleccione actualizar
- 3- Si se desea "crear", debe rellenar los datos de ubicación y espacios
- 4- Clickee "crear"
- 5- Si desea "borrar" seleccione el estacionamiento
- 6- Clickee "borrar"

9- Gestion de autos

- 1- Seleccione un estacionamiento para editar y modifique sus valores
- 2- Seleccione actualizar
- 3- Si se desea “crear”, debe rellenar los datos de ubicación y espacios
- 4- Seleccione el estacionamiento
- 5- Clickee “crear”
- 6- Si desea “borrar” seleccione el vehiculo
- 7- Clickee “borrar”

Tutú Carsharing

Id

Marca

Modelo

Tipo Vehiculo

Compacto

Bloqueado

Crear

Actualizar

Borrar

Limpiar

Marca	Modelo	Tipo Vehiculo	Estado
Hyundai	Veloster	Compacto	<input checked="" type="checkbox"/>
Oldsmobile	Alero	Cargo	<input type="checkbox"/>
Nissan	Maxima	Premium	<input type="checkbox"/>
Acura	RL	Compacto	<input type="checkbox"/>
Ford	Mondeo	Premium	<input type="checkbox"/>
Fiat	Punto	Compacto	<input type="checkbox"/>
Fiat	Multipla	Cargo	<input type="checkbox"/>

Ubicacion	Espacios	Espacios libres
Av. Díaz Vélez 4400, C1200 CABA, ...	4	1
Estados Unidos 910	2	0
2239 1st Circle	2	0
9 Hauk Junction	2	0
67562 Redwing Way	4	0
80453 Clove Terrace	5	0
4146 Holmberg Terrace	5	0
74891 Havey Lane	4	0
Central	10	4