



Авиаперевозки

Макина Ольга
oi_makina@mail.ru

Дата рейса

15.08.2016

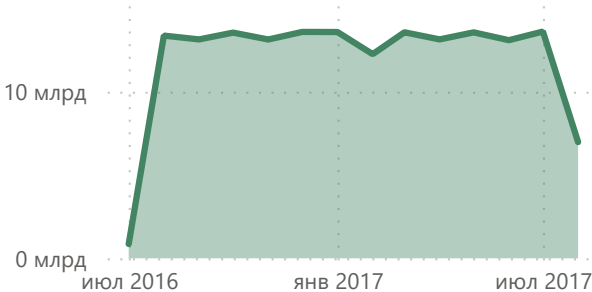
📅

14.09.2017

📅



Динамика бронирования билетов



198,4 тыс.

Количество выполненных рейсов

188,5 тыс.

Количество рейсов с задержкой < 15 мин.

437

Количество отмененных рейсов

7,92 млн

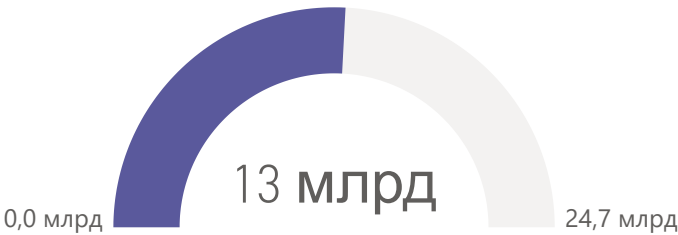
Пассажиропоток

158,1 млрд

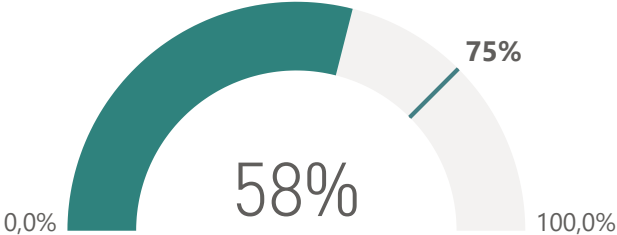
Общий доход за совершенные рейсы

Модель самолета	N рейсов	% от всех рейсов	Длительность полета (max)	N посадочных мест
Сессна 208 Караван	55,59 тыс.	28,01%	1200	12
Бомбардье CRJ-200	54,124 тыс.	27,28%	2700	50
Сухой Суперджет-100	50,994 тыс.	25,70%	3000	97
Аэробус A321-200	11,702 тыс.	5,90%	5600	170
Боинг 737-300	7,635 тыс.	3,85%	4200	130
Аэробус A319-100	7,417 тыс.	3,74%	6700	116
Боинг 767-300	7,311 тыс.	3,68%	7900	222
Боинг 777-300	3,657 тыс.	1,84%	11100	402
Аэробус A320-200			5700	140
Всего	198,43 тыс.	100,00%		

Пассажирооборот (пассажиры-километр)



Занятость кресел



№ рейса	Маршрут	Протяженность маршрута (км)	Доход, ₽	Пассажиропоток	Выполненный пассажирооборот (пас-км)	Предельный пассажирооборот (пас-км)	Процент занятости кресел
PG0208	Москва (DME) — Хабаровск (KHV)	6150	5 863,20 млн	74,83 тыс.	460,23 млн	498,33 млн	92,35%
PG0209	Хабаровск (KHV) — Москва (DME)	6150	5 670,38 млн	72,34 тыс.	444,87 млн	498,33 млн	89,27%
PG0222	Москва (DME) — Новосибирск (OVB)	2790	4 291,34 млн	124,39 тыс.	347,05 млн	410,50 млн	84,54%
PG0223	Новосибирск (OVB) — Москва (DME)	2790	4 141,19 млн	120,18 тыс.	335,30 млн	410,50 млн	81,68%
PG0357	Хабаровск (KHV) — Санкт-Петербург (LED)	6207	3 625,54 млн	45,79 тыс.	284,23 млн	504,33 млн	56,36%
PG0356	Санкт-Петербург (LED) — Хабаровск (KHV)	6207	3 589,39 млн	45,31 тыс.	281,26 млн	502,95 млн	55,92%
Всего			158 069,94 млн	7920,96 тыс.	12778,02 млн	22259,04 млн	57,92%