

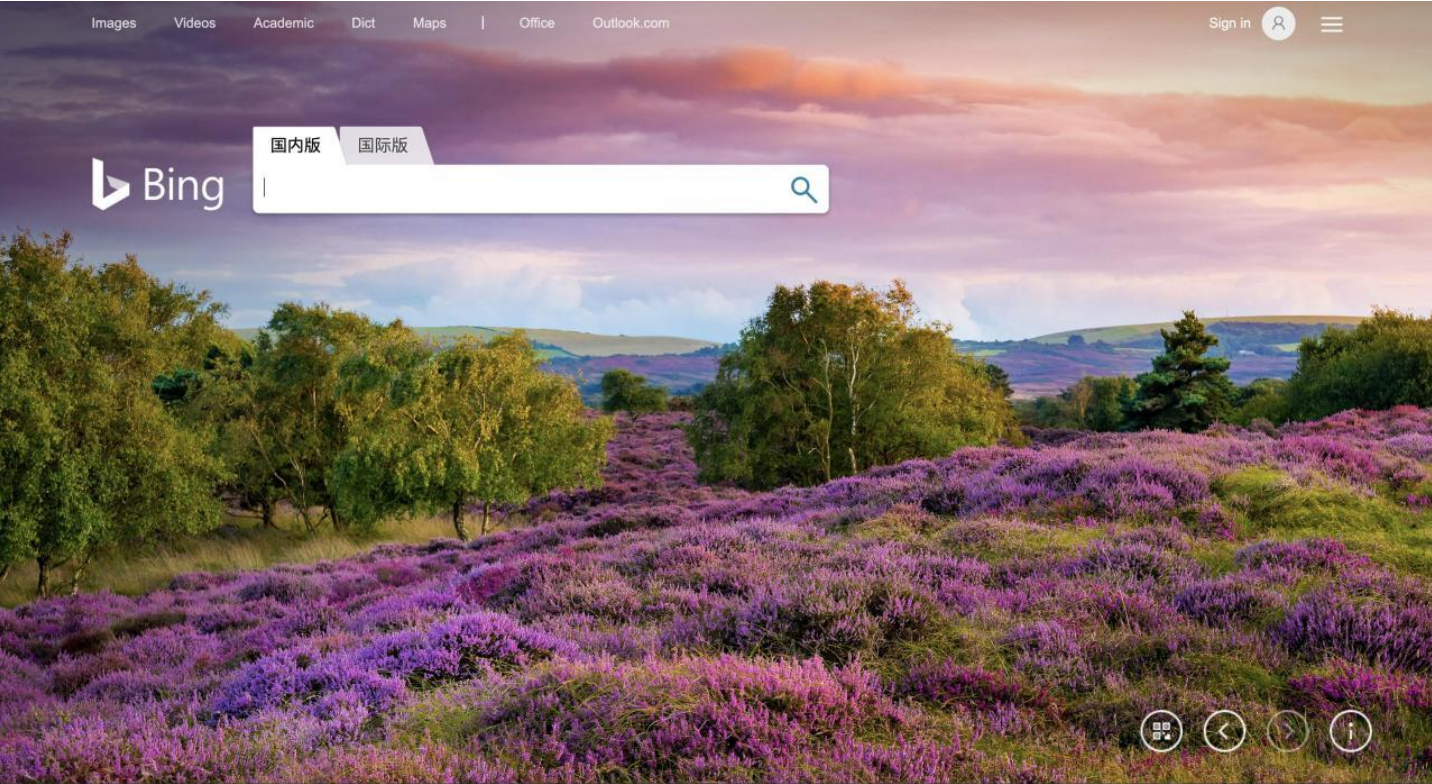
网管队前端考核题目

题目简介

考核自你看到该题目时开始，2020年10月7号晚上23点截止。截至时间后将不接受任何代码修改。

需求

模仿[必应搜索 \(bing\)](#) 搜索主页，利用HTML和CSS来完成相关页面，背景图片请使用文件夹中的“DorsetHeather.jpg”,效果图如“example.png”所示。



模仿精度

不需要一模一样，但是要尽可能的去模仿它的设计及定位。有一些细节方面的不同也没关系，比如右下角的四个图标即使不能找到一模一样的图标也没关系，用类似的代替即可。大部分图标已经在“spirit.png”中给出，如果不懂得如何使用请自行搜索 [精灵图](#) 。

得分点

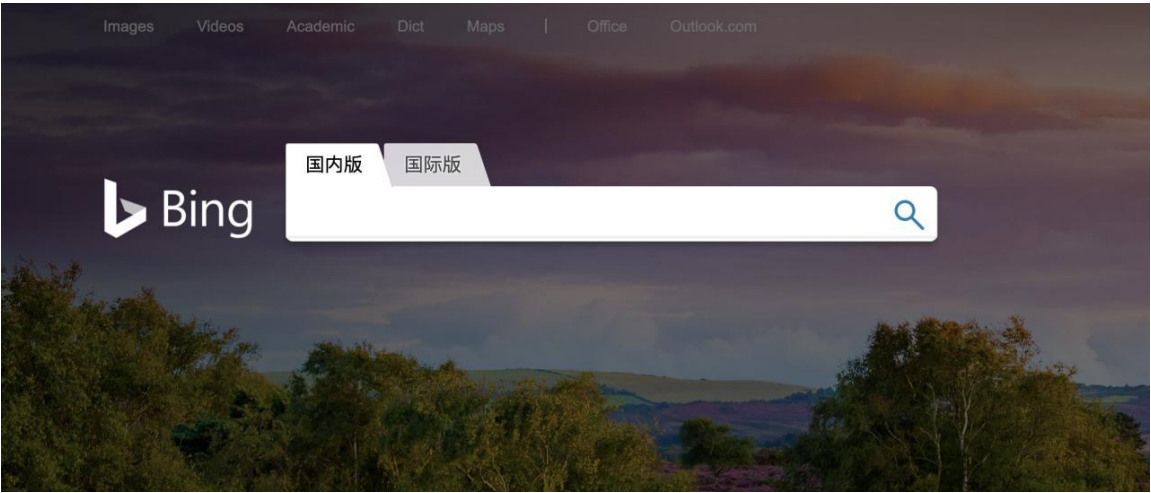
基础得分点

1. 能够正确的放置header的各个链接，搜索框、必应logo，右下角的四个图标和右上角的登录和下拉菜单，模仿得“像”。

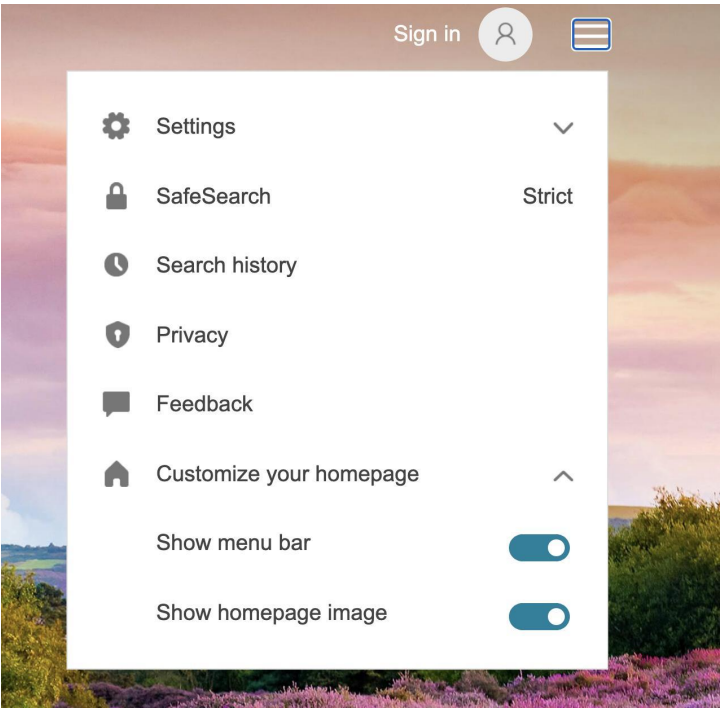
2. 能够理解并使用背景图片的css相关操作，能够正确的给背景图片设置position、size、repeat、width、height等。

进阶得分点

1. 附加包括点击搜索框时出现的变色动画效果。



2. 点击右上角的汉堡按钮(dropdown button)时出现拉的下拉菜单。



附加得分点

有能力的同学可以尝试完成的进阶题目

理解响应式，给自己制作的页面添加响应式布局，让这个页面在移动端和pc端都可以正确显示。如果不懂请自行搜索 [响应式布局](#)。

效果如图所示：



建议

- 项目**不要求**完成所有需求，但越多越好
- 完成项目的时候考虑下如何使你的代码看起来更好看
- 可以边完成项目边写一些笔记，记录学习过程（不强制要求，如果有可以一并提交）
- 在项目中附上说明文档（学习 Markdown 语法）（不强制要求）
- 遇到搜不到的问题可以问师兄师姐，虽然我们也不一定会
- 提交后师兄师姐会尽快检查你的代码，如果 Github 方式提交，则师兄师姐的反馈为issue形式、如果邮件方式提交则师兄师姐的反馈为邮件形式，请注意查收

提交时间及形式

- 提交截止时间：2020年10月7日23:00之前
- 提交方式
 - 推荐

- 学习 Git 的使用方式（推荐廖雪峰的教程）,如果看不懂文字版自行上b站搜索相关视频。
- 在 Github 上建立一个个人账号及仓库（开放仓库）推送你的代码
- 在<https://tech-exam.gdutnic.com>填写仓库信息，注意只可填写一次，填写完即视为提交
- 填写完成后私信群管理员 19-peter

◦ 不推荐

- 将你的代码通过 zip 压缩包的形式打包
- 编写主题为：你的姓名-QQ号-前端考核
- 将代码加入附件
- 邮件发送至 yangxiaomao6@gmail.com
- 仅可提交一次，以第一次提交为准

- 激励：做完第一个得分点就可以通过把代码发往github或者peter师兄的邮箱获取指导。如果采用前者则可以把代码仓库的url通过电子邮件发给peter师兄，后者打包成压缩文件通过邮件发给师兄（师兄是很忙的请认真对待指导机会）。邮件主题为：你的姓名-QQ号-前端指导