

Emby 设置 115 网盘为媒体库

作者: Leo

+V: 1*3*5*1*0*7*7*3*5*8*8

需要软件

必选软件:

- 1、Emby
- 2、CloudDrive2
- 3、Auto_Symlink

可选软件

StrmAssistant 助手

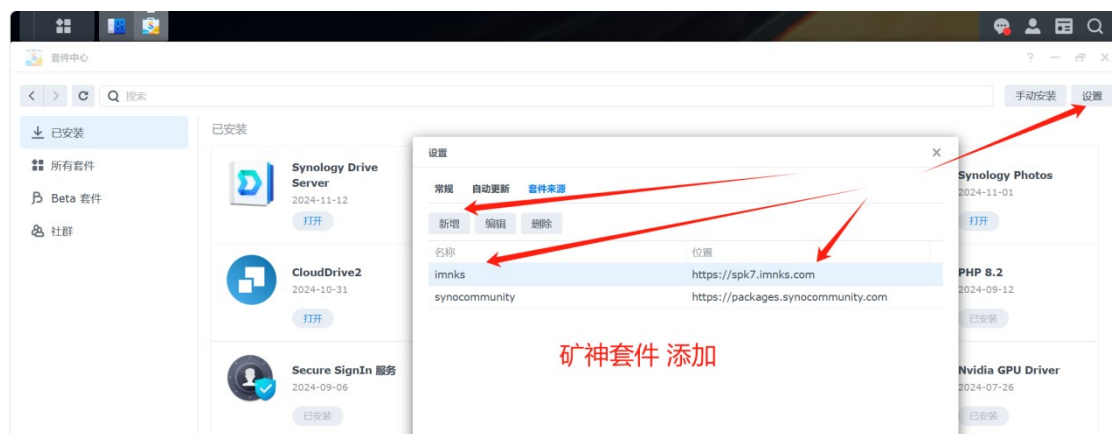
Auto_Symlink 是用来创建软链接，后续我们访问 Emby 媒体服务器的媒体文件时，是客户端利用软链接，直接访问 115 网盘媒体数据，媒体流不经过我们的 NAS 服务器，所以媒体播放的传输速度只取决于我们的客户端下载网速。

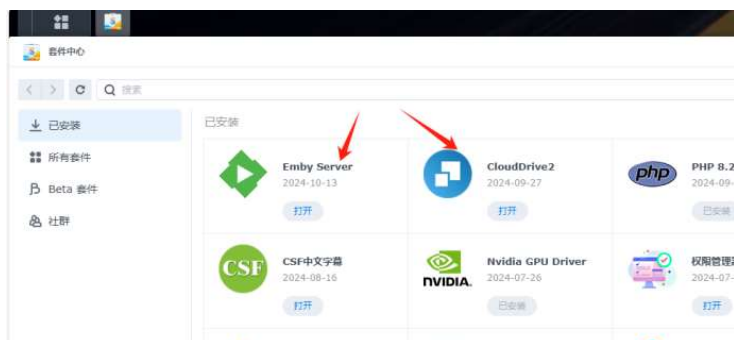
同时可以解决刮削时访问次数太频繁造成的 115 网盘风控。

(V 账号没有*)

软件安装:

CD2 和 Emby 直接用矿神套件安装即可



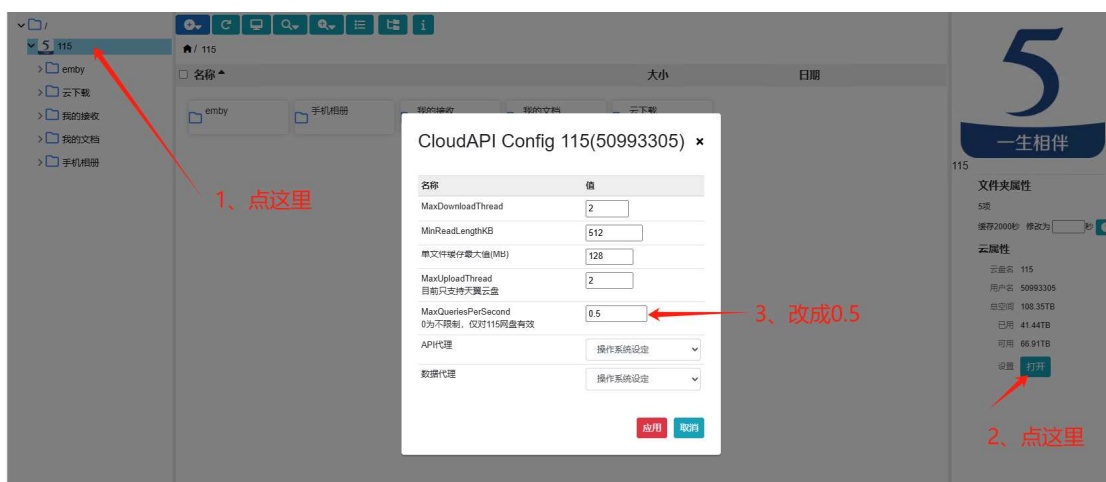


115 网盘挂载到本地使用 CloudDrive2 软件,但是现在通过 CloudDrive2 软件认证 115 网站时,群晖机不能通过梯子访问网络,通过梯子访问网络时,会导致 115 登录二维码无法打开。



群晖机不通过梯子访问网络时,会导致 Emby 无法正常刮削。比较方便的方法,修改路由器的 DNS 来解决刮削问题。

115 现在对于第三方软件访问不友好,注意修改 CD2 的设置,避免 115 的风险控制(简称 风控)





直奔主要问题：刮削

- 1. 很多人遇到最多的问题就是刮削，为什么刮不下来。不用纠结，给大家说我目前的解决方法，不用科学，正常网络就行；
- 2. 修改hosts*（只修改了电脑与nas，不折腾路由器）
- 3. 本人华硕AX86U路由器，因为不想刷梅林*，就直接改了电脑与nas
- 4. 流程

第一步：记着三个地址

api.themoviedb.org, themoviedb.org, image.tmbd.org;

第二步：访问 dnschecker.org/，在左上角check对话框，依次输入三个地址（一次查一个地址）。

搜索后，往下滑，拉倒hangzhou china，发现有1到4个ip地址。

第三步：电脑桌面新建 记事本*，复制粘贴依次查到的所有 ip，记录形式为ip+空格+地址。

记录结果如下（不信有人看不懂）：

11.22.33.44 api.themoviedb.org

55.66.77.88 api.themoviedb.org

11.22.33.44 themoviedb.org

55.66.77.88 themoviedb.org

11.22.33.44 image.tmbd.org

55.66.77.88 image.tmbd.org

下面地址是我根据教程搜索到的 DNS 地址，如下地址添加进入路由器 HOST 文件中。解决刮削问题。

108.156.22.66 api.themoviedb.org

108.156.22.38 api.themoviedb.org
108.156.22.74 api.themoviedb.org
108.156.22.86 api.themoviedb.org
3.160.150.117 www.themoviedb.org
3.160.150.29 www.themoviedb.org
3.160.150.33 www.themoviedb.org
3.160.150.18 www.themoviedb.org
138.199.9.104 image.tmbd.org

Mount Manager

挂载点	网盘路径	用户ID	组ID	权限	只读	启动
/volume1/docker/cloudrive/115	/115	1000	100	0777	<input type="checkbox"/>	<input checked="" type="checkbox"/>

(Emby 的 https 访问不是必须，但是有会比较安全)

【技术】emby开启https访问

一个是出于安全考虑，一个是出于测试需要

1、下载

通常是下载Tomcat版本的证书，解压后有一个pfx，一

证书下载

请根据您的服务器类型选择证书下载：

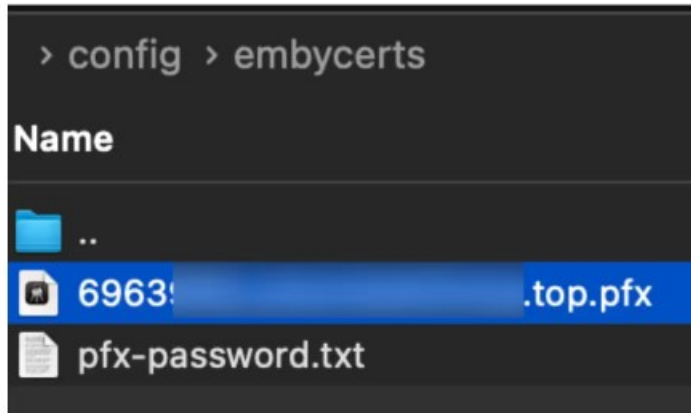
服务器类型

Tomcat

Apache

2、上传证书到emby所在服务器

这里我用sftp，证书放在ubuntu系统的/config/embycerts 目录



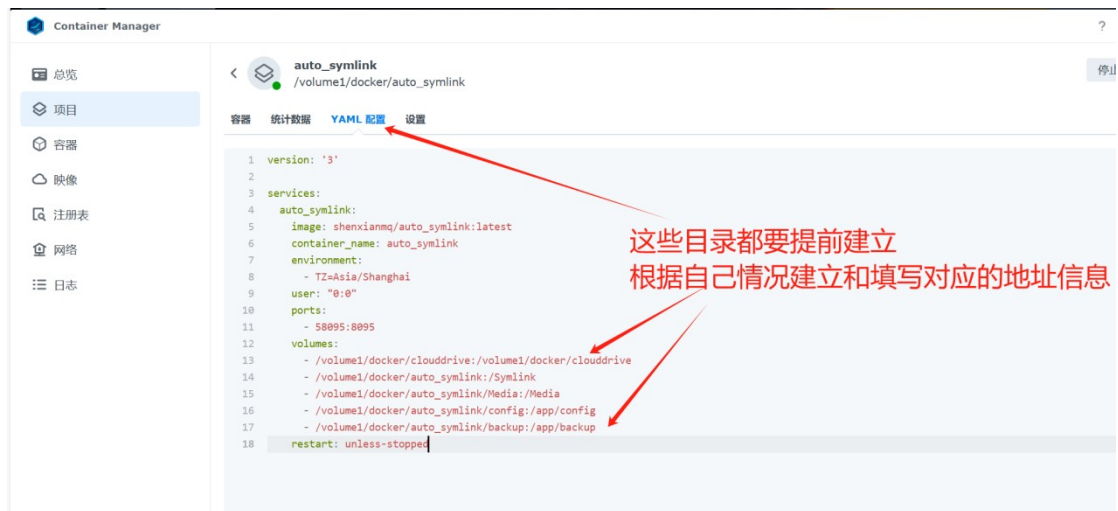
3、在emby中进行设置



重启 Emby 生效

Auto_Symlink 安装

CD2 将 115 挂载到本地后，需要用 Auto_Symlink 将 115 媒体资源建立软链接。否则很容易触发 115 风控，严重可能会造成封号。



这些目录都要提前建立
根据自己情况建立和填写对应的地址信息

```
version: '3'

services:
  auto_symlink:
    image: shenxianmq/auto_symlink:latest
    container_name: auto_symlink
    environment:
```

```
- TZ=Asia/Shanghai

user: "0:0"

ports:

  - 58095:8095

volumes:

  - /volume1/docker/clouddrive:/volume1/docker/clouddrive

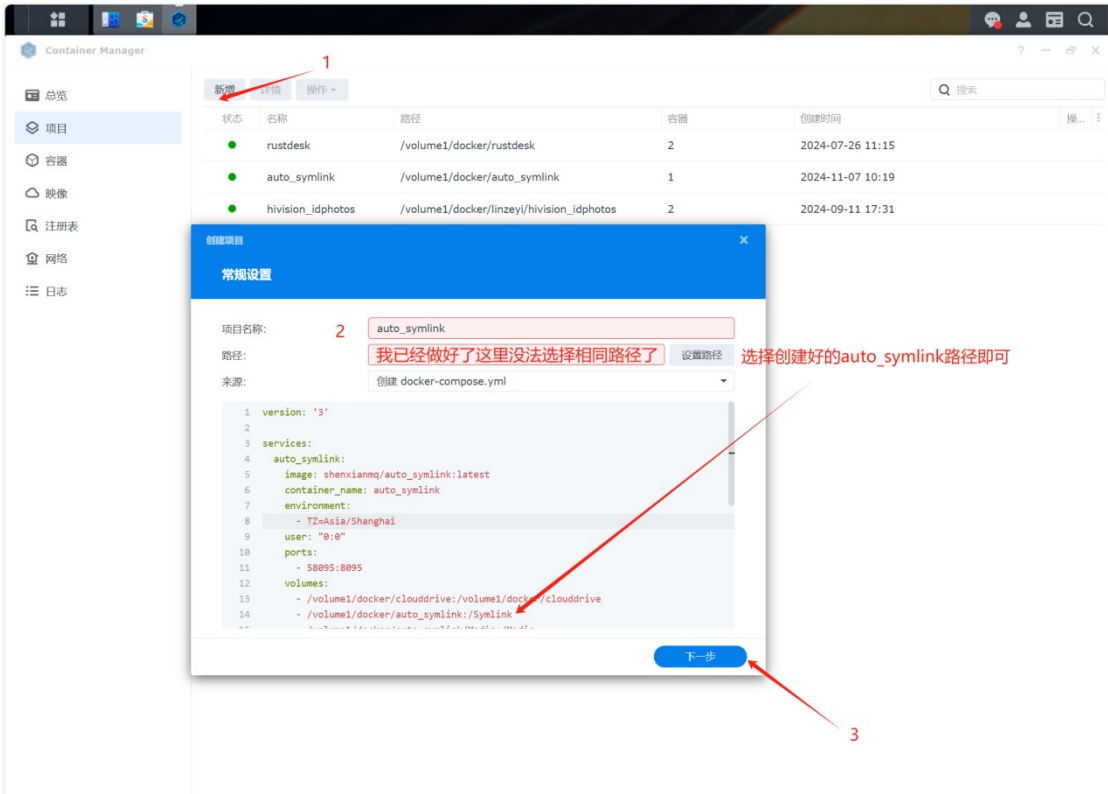
  - /volume1/docker/auto_symlink:/Symlink

  - /volume1/docker/auto_symlink/Media:/Media

  - /volume1/docker/auto_symlink/config:/app/config

  - /volume1/docker/auto_symlink/backup:/app/backup

restart: unless-stopped
```



电影

媒体目录: /volume1/docker/clouddrive/115/emby/电影

本地目录: /Symlink/Symlink/电影

同步状态: ☐ 重启全同步: ☐ 定时同步: ☐ 实时监控

清除无效软链接: ☐ 清除无效元数据: ☐ 更新软链接: ☒

日本电影

媒体目录: /volume1/docker/clouddrive/115/emby/日本电影

本地目录: /Symlink/Symlink/日本电影

同步状态: ☐ 重启全同步: ☐ 定时同步: ☐ 实时监控

清除无效软链接: ☐ 清除无效元数据: ☐ 更新软链接: ☒

韩国电影

媒体目录: /volume1/docker/clouddrive/115/emby/韩国电影

本地目录: /Symlink/Symlink/韩国电影

同步状态: ☐ 重启全同步: ☐ 定时同步: ☐ 实时监控

清除无效软链接: ☐ 清除无效元数据: ☐ 更新软链接: ☒

印度电影

媒体目录: /volume1/docker/clouddrive/115/emby/印度电影

本地目录: /Symlink/Symlink/印度电影

同步状态: ☐ 重启全同步: ☐ 定时同步: ☐ 实时监控

清除无效软链接: ☐ 清除无效元数据: ☐ 更新软链接: ☒

连续剧

媒体目录: /volume1/docker/clouddrive/115/emby/连续剧

本地目录: /Symlink/Symlink/连续剧

同步状态: ☐ 重启全同步: ☐ 定时同步: ☐ 实时监控

清除无效软链接: ☐ 清除无效元数据: ☐ 更新软链接: ☒

音乐

媒体目录: /volume1/docker/clouddrive/115/emby/音乐

本地目录: /Symlink/Symlink/音乐

同步状态: ☐ 重启全同步: ☐ 定时同步: ☐ 实时监控

清除无效软链接: ☐ 清除无效元数据: ☐ 更新软链接: ☒

演唱会

任务配置

任务名称: 电影

文件夹设置

媒体目录: /volume1/docker/clouddrive/115/emby/电影 浏览

本地目录: /Symlink/Symlink/电影 浏览

排除目录: 浏览

掉盘检测

掉盘检测: ☐

文件路径: 浏览

文件链接:

同步开关

同步状态: ☐

重启全同步: ☐

同步设置
建议做成一样

同步功能

更新软链接: ☒

更新元数据: ☒

元数据覆盖: ☐

元数据跳过: ☒

元数据模式: 下载模式

同步线程数: 1

清除功能

无效文件夹: ☐

无效软链接: ☐

无效元数据: ☐

定时任务

定时同步: ☐

同步时间: 30 6 * * *

定时备份: ☐

备份时间: 30 6 * * *

备份后缀名: *.*

实时监控

实时监控: ☐

更新软链接: ☐

复制元数据: ☐

删除软链接: ☐

删除元数据: ☐

轮询时间: 60

软链接配置

软链接模式: strm

strm模式: cloud

软链接大小: 0

性能设置:

掉盘检测: ☐

文件路径: 浏览

文件链接:

同步开关

同步状态: ☐

重启全同步: ☐

同步功能

更新软链接: ☒

更新元数据: ☒

元数据覆盖: ☐

元数据跳过: ☒

元数据模式:

同步线程数:

清除功能

无效文件夹: ☐

无效软链接: ☐

无效元数据: ☐

定时任务

定时同步: ☐

同步时间:

定时备份: ☐

备份时间:

备份后缀名:

实时监控

实时监控: ☐

更新软链接: ☐

复制元数据: ☐

删除软链接: ☐

删除元数据: ☐

轮询时间:

软链接配置

软链接模式:

strm模式:

软链接大小:

挂载类型:

云端地址:


cd2根目录: 浏览

alist根目录: 浏览

同步后缀名

软链接后缀:

元数据后缀:


AutoSymlink

主界面

添加同步

查看日志

常用工具

全局设置

选择配置

任务名称: 电影

选择文件夹

媒体目录: /volume1/docker/cloudrive/115/emby/电影 浏览

同步功能

更新软链接: ☒

更新元数据: ☒

元数据覆盖: ☐

元数据跳过: ☒

元数据模式: 下载模式

同步线程数: 1

清除功能

无效文件夹: ☐

无效软链接: ☐

无效元数据: ☐

同步设置

软链接大小: 0

软链接后缀: .mkv;.iso;.ts;.mp4;.avi;.rmvb;.wmv;.m2ts;.mpg;.

元数据后缀: .nfo;.jpg;.jpeg;.png;.svg;.ass;.srt;.sup;.mp3;.flac;

开始同步

手动同步

停止同步

查看日志

批量重命名

剧集重命名

重启

手动同步后可以一个个同步任务选择执行
注意这里也可以只同步某一个子目录

建议每次更新了什么，就同步什么
避免115风控

```
2024-12-08 17:55:33,394 - INFO - 成功创建strm文件: /volume1/docker/clouddrive/115/emby/连续剧/我是刑警/S01E08.mkv => /Symlink/Symlink/连续剧/我是刑警/S01E08.strm

2024-12-08 17:55:33,824 - INFO - 成功创建strm文件: /volume1/docker/clouddrive/115/emby/连续剧/我是刑警/S01E09.mkv => /Symlink/Symlink/连续剧/我是刑警/S01E09.strm

2024-12-08 17:55:34,260 - INFO - 成功创建strm文件: /volume1/docker/clouddrive/115/emby/连续剧/我是刑警/S01E10.mkv => /Symlink/Symlink/连续剧/我是刑警/S01E10.strm

2024-12-08 17:55:34,691 - INFO - 成功创建strm文件: /volume1/docker/clouddrive/115/emby/连续剧/我是刑警/S01E11.mkv => /Symlink/Symlink/连续剧/我是刑警/S01E11.strm

2024-12-08 17:55:35,128 - INFO - 成功创建strm文件: /volume1/docker/clouddrive/115/emby/连续剧/我是刑警/S01E12.mkv => /Symlink/Symlink/连续剧/我是刑警/S01E12.strm

2024-12-08 17:55:35,563 - INFO - 成功创建strm文件: /volume1/docker/clouddrive/115/emby/连续剧/我是刑警/S01E13.mkv => /Symlink/Symlink/连续剧/我是刑警/S01E13.strm

2024-12-08 17:55:35,995 - INFO - 成功创建strm文件: /volume1/docker/clouddrive/115/emby/连续剧/我是刑警/S01E14.mkv => /Symlink/Symlink/连续剧/我是刑警/S01E14.strm

2024-12-08 17:55:36,428 - INFO - 成功创建strm文件: /volume1/docker/clouddrive/115/emby/连续剧/我是刑警/S01E15.mkv => /Symlink/Symlink/连续剧/我是刑警/S01E15.strm

2024-12-08 17:55:36,860 - INFO - 成功创建strm文件: /volume1/docker/clouddrive/115/emby/连续剧/我是刑警/S01E16.mkv => /Symlink/Symlink/连续剧/我是刑警/S01E16.strm

2024-12-08 17:55:37,293 - INFO - 成功创建strm文件: /volume1/docker/clouddrive/115/emby/连续剧/我是刑警/S01E17.mkv => /Symlink/Symlink/连续剧/我是刑警/S01E17.strm

2024-12-08 17:55:37,728 - INFO - 成功创建strm文件: /volume1/docker/clouddrive/115/emby/连续剧/我是刑警/S01E18.mkv => /Symlink/Symlink/连续剧/我是刑警/S01E18.strm

2024-12-08 17:55:38,205 - INFO - 成功创建strm文件: /volume1/docker/clouddrive/115/emby/连续剧/我是刑警/S01E19.mkv => /Symlink/Symlink/连续剧/我是刑警/S01E19.strm

2024-12-08 17:55:38,637 - INFO - 完成:: #更新strm文件# && #更新元数据#

2024-12-08 17:55:38,638 - INFO - 任务 #连续剧# 全同步完成:: /volume1/docker/clouddrive/115/emby/连续剧/我是刑警 => /Symlink/Symlink/连续剧/我是刑警

总耗时:: 8.46 秒

下面是各项程序耗时::

#更新strm文件# && #更新元数据#:: 耗时8.35 秒

#更新strm文件# 共处理strm文件数: 19个, 共创建strm文件数: 19, 共跳过strm文件数: 0

#更新元数据# 共处理元数据数: 0个, 共复制元数据数: 0, 共跳过元数据数: 0

2024-12-08 22:02:54,088 - INFO - 开始同步目录: /volume1/docker/clouddrive/115/emby/电影/间谍同盟(2016) => /Symlink/Symlink/电影/间谍同盟(2016)

2024-12-08 22:02:54,196 - INFO - 开始:: #更新strm文件# && #更新元数据#

2024-12-08 22:02:54,197 - INFO - 成功创建strm文件: /volume1/docker/clouddrive/115/emby/电影/间谍同盟(2016)/Allied.2016.2160p.BluRay.REMUX.HEVC.DTS-HD.MA.5.1-FGT.mkv => /Symlink/Symlink/电影/间谍同盟(2016)/Allied.2016.2160p.BluRay.REMUX.HEVC.DTS-HD.MA.5.1-FGT.strm

2024-12-08 22:02:54,630 - INFO - 完成:: #更新strm文件# && #更新元数据#

2024-12-08 22:02:54,631 - INFO - 任务 #电影# 全同步完成:: /volume1/docker/clouddrive/115/emby/电影/间谍同盟(2016) => /Symlink/Symlink/电影/间谍同盟(2016)

总耗时:: 0.54 秒

下面是各项程序耗时::

#更新strm文件# && #更新元数据#:: 耗时0.43 秒

#更新strm文件# 共处理strm文件数: 1个, 共创建strm文件数: 1, 共跳过strm文件数: 0

#更新元数据# 共处理元数据数: 0个, 共复制元数据数: 0, 共跳过元数据数: 0
```

刷新

通过日志查看同步情况

File Station

LeoPC_SA6400

CloudNAS

docker

auto_symlink

config

Media

Symlink

中小学教育

印度电影

日本电影

演唱会

电影

电影原盘

连续剧

韩国电影

音乐

cloudrive

emby

lengyue233

linzeyi

MusicTagWeb

rustdesk

rustdesk-api-serv

schedule

tinymediamanage

Download

home

homes

music

video

web

web_packages

docker > auto_symlink > Symlink > 电影

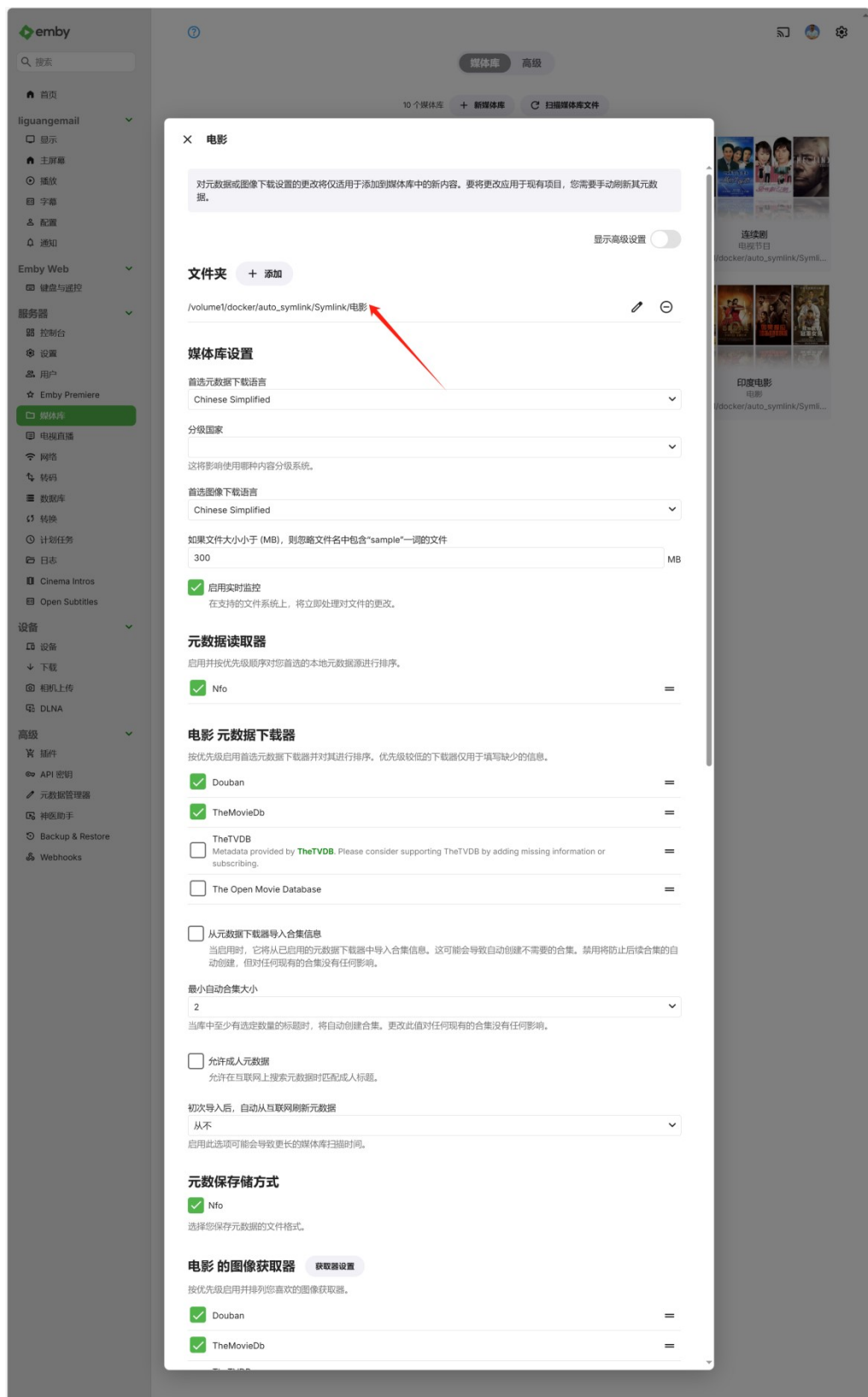
新增 上传 操作 工具 设置

名称 大小 文件类型 修改日期

间諜同盟(2016)		文件夹	2024-12-10 23:17:33
红海行动(2018)		文件夹	2024-12-08 20:30:43
宇宙探索编辑部(2021)		文件夹	2024-12-04 09:17:01
飞驰人生2(2024)		文件夹	2024-12-04 09:15:37
泰坦尼克号(1997)		文件夹	2024-12-02 22:20:02
里斯本丸沉没(2023)		文件夹	2024-12-02 22:19:39
名侦探柯南：百万美元的五棱星(2024)		文件夹	2024-12-02 18:07:47
爱上百分百英雄(1997)		文件夹	2024-12-01 23:09:53
殊死一搏(2024)		文件夹	2024-12-01 23:09:35
永生(2012)		文件夹	2024-12-01 23:09:20
星际特工：千星之旅(2017)		文件夹	2024-12-01 23:08:55
007：雷霆弹		文件夹	2024-12-01 23:08:12
鸣梁海战(2014)		文件夹	2024-12-01 23:07:21
怒火救援(2004)		文件夹	2024-12-01 23:06:30
迷雾(2007)		文件夹	2024-12-01 23:05:34
危机航线(2024)		文件夹	2024-12-01 13:54:50
加勒比海盗5(2017)		文件夹	2024-12-01 13:22:44
美国派(1999)		文件夹	2024-11-27 22:29:58
驯龙高手3(2019)		文件夹	2024-11-27 22:29:52
霍元甲		文件夹	2024-11-27 22:28:09
马达加斯加2：逃往非洲(2008)		文件夹	2024-11-27 22:28:08
黑皮书(2006)		文件夹	2024-11-27 22:28:06
地心引力(2013)		文件夹	2024-11-27 22:28:03
饥饿游戏3：嘲笑鸟（下）(2015)		文件夹	2024-11-27 22:27:58
马达加斯加3：欧洲通缉犯(2012)		文件夹	2024-11-27 22:27:57
马达加斯加(2005)		文件夹	2024-11-27 22:27:55
驯龙高手2(2014)		文件夹	2024-11-27 22:27:54
马达加斯加的企鹅(2014)		文件夹	2024-11-27 22:27:54
饥饿游戏3：嘲笑鸟（上）(2014)		文件夹	2024-11-27 22:27:51
饥饿游戏2：星火燎原(2013)		文件夹	2024-11-27 22:27:51
驯龙高手(2010)		文件夹	2024-11-27 22:27:50
夺命微笑(2022)		文件夹	2024-11-27 22:27:50
007：雷霆谷		文件夹	2024-11-27 22:27:47

可以到软链接目录里面删掉不想要的软链接
然后重新同步新建

Emby 的媒体库目录注意选择软链接的目录
这样可以避免 Emby 扫 115 网盘，避免风控



获取 [GitHub - sjtuross/StrmAssistant: Strm Assistant for Emby](#)

获取 [GitHub - sjtuross/StrmAssistant: Strm Assistant for Emby](#)

Product

Solutions

Resources

Open Source

Enterprise

Pricing

Search or jump to...

Sign in

sjtuross / StrmAssistant Public

forked from faush01/StrmExtract

<> Code

Issues 4

Pull requests

Actions

Wiki

Security

Insights

mod 3 Branches 46 Tags

Go to file

<> Code

This branch is 172 commits ahead of faush01/StrmExtract:main.

sjtuross bump version ✓




a44b3ff · 2 days ago 174 Commits

.github/workflows	chore: add ci	last week
StrmAssistant	bump version	2 days ago
.gitignore	first release	last year
LICENSE	Initial commit	last year
README.en.md	bump version	last month
README.md	bump version	2 days ago
StrmAssistant.sln	feat: intro skip	4 months ago
donate.png	bump version and add donate	2 months ago

README

GPL-3.0 license

Emby神医助手



[English]

用途

1. 提高首次播放的起播速度
2. 解决可能的无进度条问题
3. 视频截图预览缩略图增强
4. 片头片尾探测增强
5. 自动合并同目录视频为多版本
6. 独占模式提取媒体信息
7. 独立的外挂字幕扫描
8. 自定义 `THDB` 备选语言
9. 使用替代 `THDB` 配置
10. 演职人员增强 `THDB`
11. 获取原语言海报
12. 中文搜索增强
13. 拼音首字母排序
14. 媒体信息持久化

plugins - 黑裙 - WinSCP

本地(L) 标记(M) 文件(F) 命令(C) 会话(S) 选项(O) 远程(R) 帮助(H)

黑裙 × 新建会话

plugins

上传 编辑 下载 属性 新建

C:\Users\

名字	大小	已改变
..		2024/12/12 9:44
ligua		2024/11/8 10:19
Public		

/var/packages/EmbyServer/var/plugins/

名字	大小	已改变
..		2024/12/12 9:44
configurations		2024/11/8 10:19
AudioDb.dll	42 KB	2024/8/14 11:15
BlurayMounter.dll	136 KB	2024/8/14 11:15
Douban.dll	41 KB	2024/10/13 22:1
DvdMounter.dll	31 KB	2024/8/14 11:15
Emby.Dlna.dll	950 KB	2024/12/12 6:59
Emby.M3UTuner.dll	82 KB	2024/12/1 3:17:4
Emby.PortMapper.dll	48 KB	2024/12/6 6:59:1
Emby.Server.CinemaMode.dll	360 KB	2024/8/14 11:15
Emby.Webhooks.dll	101 KB	2024/8/14 11:15
Emby.XmlTV.dll	129 KB	2024/8/14 11:15
EmbyGuideData.dll	78 KB	2024/8/14 11:15
Fanart.dll	71 KB	2024/8/14 11:15
MBBackup.dll	126 KB	2024/12/4 6:58:1
MovieDb.dll	171 KB	2024/8/26 12:15
MusicBrainz.dll	123 KB	2024/8/14 11:15
NfoMetadata.dll	199 KB	2024/10/25 18:1
OMDb.dll	50 KB	2024/8/14 11:15
OpenSubtitles.dll	81 KB	2024/8/14 11:15
StrmAssistant.dll	4,311 KB	2024/12/12 9:34
StudioImage.dll	25 KB	2024/8/14 11:15

emby

搜索

首页

liquangemail

显示

主屏幕

播放

字幕

配置

通知

Emby Web

键盘与遥控

服务器

控制台

设置

用户

Emby Premiere

媒体库

电视直播

网络

转码

数据库

转换

计划任务

日志

Cinema Intros

Open Subtitles

设备

设备

下载

相机上传

DLNA

高级

插件

API 密钥

元数据管理器

神医助手

Backup & Restore

Webhooks

神医助手

根据需要设置即可

通用

☒

追更模式

电影洗版或剧集有更新后实时提取媒体信息以及同步片头片尾标记，默认关闭。

最大线程数

10

最大并发的线程数，所有任务共享。必须在 1 至 20 之间，默认为 1。

媒体信息提取

- ☒

包含分集和附加内容

提取电影或剧集的分集和附加内容的媒体信息，默认关闭。
- ☒

视频截图预览缩略图增强

解锁 STRM 视频截图，预览缩略图 BIF，跳过内嵌封面，默认关闭。
- ☒

独占媒体信息提取

仅允许本插件提取媒体信息 (ffprobe) 以及视频截图 (ffmpeg)，全媒体库生效，默认关闭。
- ☒

媒体信息持久化

保存或加载媒体信息和章节片头片尾标记至/自 JSON 文件，默认关闭。

可选媒体信息 JSON 根目录

在此根文件夹下存储或加载媒体信息 JSON 文件，默认为空。

媒体库范围

媒体库范围，留空包含所有。

元数据增强

- ☒

自定义 TMDB 备选语言

尽可能从 TMDB 获取中文或日文元数据，默认关闭。
- 备选语言

zh-CN

备选元数据语言，可多选。
- ☒

演职人员增强 TMDB

计划任务刷新演职人员时提取别名，导入季的演职人员，更新节目系列的演职人员为各季合并，默认关闭。
- ☒

原语言海报

优先使用原语言海报，支持 TMDB, TVDB, Fanart，默认关闭。
- ☐

拼音首字母排序

扫描时自动把标题中的中文转换为拼音首字母作为排序标题，默认关闭。
- ☒

NFO 元数据导入增强

添加支持从 NFO 导入演员头像链接，默认关闭。
- ☐

使用替代 TMDB 配置

片头片尾探测

- ☒

播放行为片头探测

基于播放行为的剧集片头片尾探测，默认关闭。

最大片头时长 (秒)，默认为 150

150

最大片尾时长 (秒)，默认为 360

360

最小开头剧情时长 (秒)，默认为 60

60

媒体库范围

剧集媒体库范围，留空包含所有剧集媒体库。

允许的用户

允许的用户范围，留空包含所有用户。

- ☒

原生片头探测增强

自定义片头声纹探测时长，解锁支持 STRM，默认关闭。

片头声纹探测时长 (分钟)，默认为 10

10

媒体库范围

提取声纹的媒体库范围，留空包含所有启用原生片头探测的媒体库，最宽只可选。

UI 功能

- ☒

隐藏无头像人员

电影剧集页面隐藏无头像人员，非删除，仍可搜索，默认关闭。
- ☒

剧集集标题自动补全

对于缺少元数据匹配的剧集集标题自动补全显示，默认关闭。
- ☐

查看缺少的集增强

查看缺少集的集标题 TMDB 默认关闭

有不明白需要私下 1 对 1 服务的，请加微信，有偿服务。