

Guide til OS2web - Borger.dk articles

Denne guide er skrevet til brugere, der skal installere, konfigurere og bruge OS2web - Borger.dk articles modulet. OS2web - Borger.dk articles er et Drupal 7 modul som er udviklet til at importere artikler fra Borger.dk. Man kan importere artikler efter titel eller ved hjælp af links, se Trin 3. Artiklernes felter kan vælges/fravælges til at vises/redigeres på admin settings form, se Trin 1. For at give tilladelse til Drupal roller, se Trin 2.

Følgende indholdselementer fra artikler på borger.dk kan hentes ind:

- Titlen på artiklen
- Artikkels manchete
- Artikelteksten (inkl. borgertemaindhold, med få undtagelser)
- Portalservice/selvbetjening
- Anbefaler
- Lovgivning
- Huskeliste
- Byline

Lokale indholdselementer:

- Sidetitel
- Før tekster
- Eftertekster

| | |
|---------------------------------------|---|
| Trin 1: Installation og Konfiguration | 2 |
| Trin 2: Tilladelse | 7 |
| Trin 3: Anvendelse af Modulet. | 8 |

Trin 1: Installation Og Konfiguration

- For at installere modulet, skal man først checke at de afhængige moduler er aktiveret.

Gå til: `/admin/modules`

Hvis alle de 3 moduler (Features, Strongarm and Chaos tools) er aktiveret, sæt hak i checkboksen til venstre for OS2web - Borger.dk articles og tryk på gem indstillinger i bunden af siden.

| AKTIVERET | NAVN | VERSION | BESKRIVELSE | HANDLINGER |
|-------------------------------------|-----------------------------|--------------|--|-----------------------------|
| <input checked="" type="checkbox"/> | ftools | 7.x-1.6 | Provides feature management auto download button. Kræver: Features (aktiveret) | Tilladelser |
| <input checked="" type="checkbox"/> | OS2web - Borger.dk articles | 7.x-1.0-beta | Responsible for Borger.dk-articles (including integration with the Borger.dk-webservice) Kræver: Features (aktiveret), Strongarm (aktiveret), Chaos tools (aktiveret) | |
| <input checked="" type="checkbox"/> | OS2Web - Node feedback | 7.x-1.10 | Aktiver en feedback form på hjemmesiden. Kræver: Features (aktiveret), Feedback (aktiveret), Strongarm (aktiveret), Chaos tools (aktiveret) | |
| <input checked="" type="checkbox"/> | OS2Web Access Helper | 7.x-1.10 | DEPRECATED Helps to check a complicated permissions for OS2Web (like if user can access closed bullet point) | |
| <input checked="" type="checkbox"/> | Syddjurs - Design | 7.x-1.0 | Kræver: Chaos tools (aktiveret), Features (aktiveret), @font-your-face (aktiveret), Strongarm (aktiveret), Typekit API (aktiveret) | |
| <input type="checkbox"/> | Syddjurs - Eksterne links | | Kræver: External Links (deaktiveret), Strongarm (aktiveret), Chaos tools (aktiveret) | [+] Feedback |

- Efter indstillingen er blevet gemt, skal man gå til admin indstillinger siden, før man kan bruge modulet. Og man skal også checke at modulets feature (`/admin/structure/features`) også er aktiveret.

Gå til `/admin/config/borgerdk/settings`

eller klik på linket “**Borger.dk Settings**” som vist på billedet nedenfor.

Min workbench
Indhold
Struktur
Udseende
Personer
Moduler
Custom filters
Indstillinger
Rapporter
Hjælp
Hej admin
Log ud

Hjem » Administration

Moduler

- The OS2web - Borger.dk Articles module was successfully enabled.
- Indstillingerne er blevet gemt.

You should configure the module here [Borger.dk Settings](#) before using it.

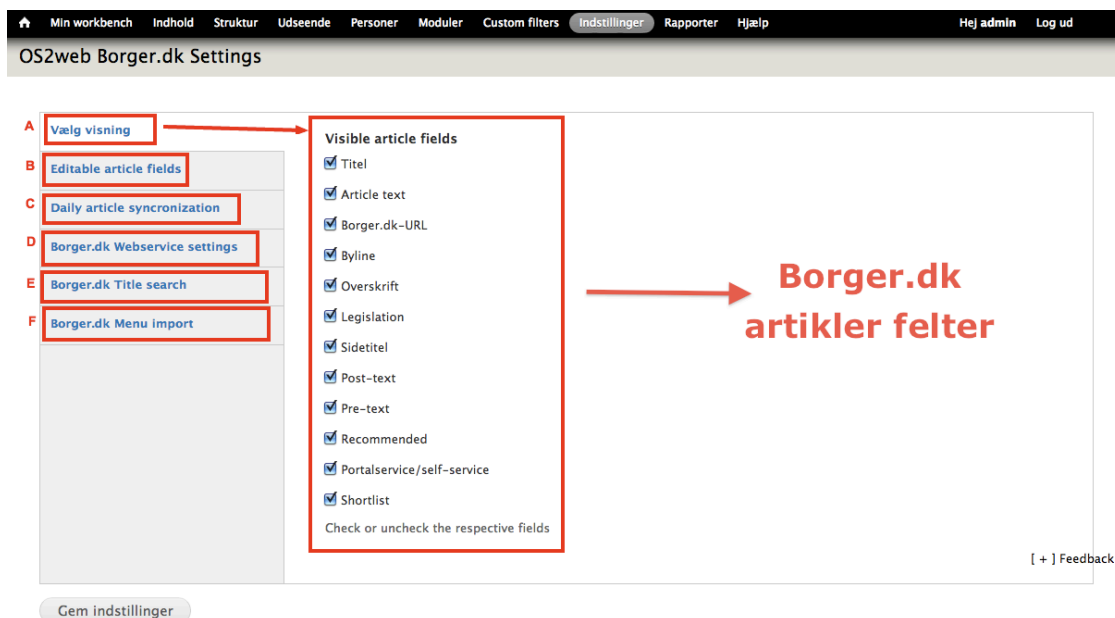
KERNE

| AKTIVERET | NAVN | VERSION | BESKRIVELSE | HANDLINGER |
|--------------------------|------------|---------|--|------------|
| <input type="checkbox"/> | Aggregator | 7.15 | Indsamler syndikeret indhold (RSS-, RDF- og Atom-feeds). | |

Der vises en Drupal besked på siden, hvor man kan se, at modulet er aktiveret. Der er også en advarsel om, at man skal konfigurere modulet før man kan bruge det.

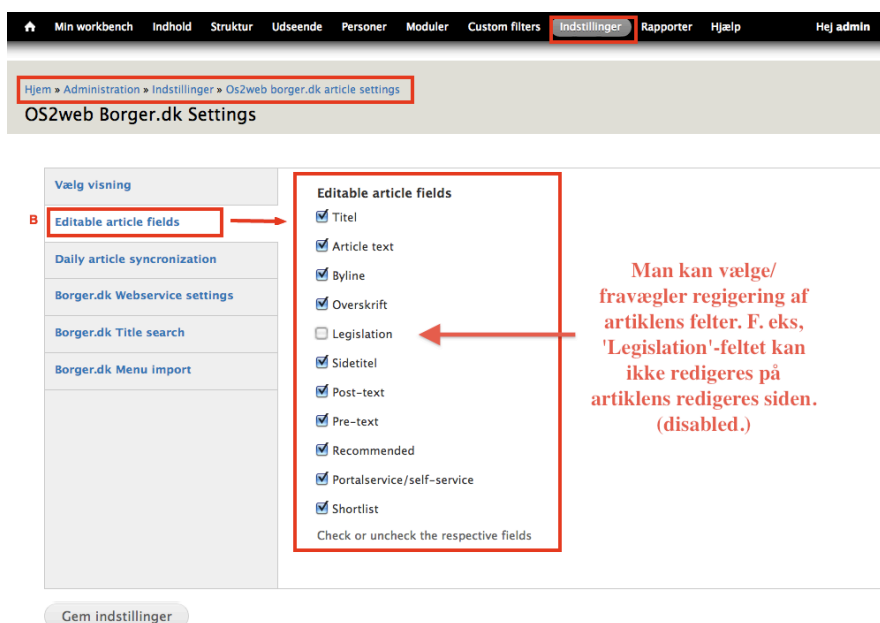
Følg linket til siden for admin-indstillinger og konfigurer modulet.

- **Admin Konfiguration:** Der er to vigtige indstillinger 'Vælg visning' og 'Editable article fields' man skal konfigurere når man har installeret modulet og inden første gang man bruger det. Se billedet herunder.



Der er følgende 6 indstillinger i nuværende version af modulet:

- Vælg visning:** Standard indstillinger for synlighed af en Borger.dk-artikel's felter. f.x Byline, Header, Legislation.
- Editable article fields:** Redigering af artikels felter, Det er kun Borger.dk-URL som ikke må redigéres. NB: Borger.dk-URL kan aldrig redigeres og fremgår derfor ikke af listen.



- C. **Daily article synchronization:** Artiklernes opdateringstid sættes her, fra kl 1 til kl 24, default værdi er aldrig/disabled.

The screenshot shows the 'OS2web Borger.dk Settings' page. The breadcrumb trail is 'Hjem » Administration » Indstillinger » Os2web borger.dk article settings'. The left sidebar has a menu with 'Daily article synchronization' highlighted. The main content area is titled 'Select when imported articles should be updated' and shows a dropdown menu set to 'Disabled (Synchronize manually)'. Below this, a text field is set to 'Fra kl 1 til kl 24'. A red box highlights the 'Daily article synchronization' menu item and the configuration area.

- D. **Borger.dk Webservice settings:** Standard indstillinger for Borger.dk Webservice URL, request limitation og request time-period er sat fra starten af og skal sjældent/aldrig ændres.

The screenshot shows the 'OS2web Borger.dk Settings' page. The breadcrumb trail is 'Hjem » Administration » Indstillinger » Os2web borger.dk article settings'. The left sidebar has a menu with 'Borger.dk Webservice settings' highlighted. The main content area has three sections: 'Borger.dk Webservice URL' with the value 'https://www.borger.dk/_vti_bin/borger/ArticleExport.svc?wsdl', 'Webservice request limitation' with the value '100', and 'Webservice request time-period limitation' with the value '60'. Red boxes highlight each of these sections, and a red arrow points to the URL field. A red text box on the right says 'Webservice URL bruges til at hente artikler fra Borger.dk'.

- E. **Borger.dk Title search:** Mulighed for at importere Borger.dk articles efter titel og Aktivere auto-submit når en artikel titel er valgt.

Hjem » Administration » Indstillinger » Os2web borger.dk article settings

OS2web Borger.dk Settings

Vælg visning
Editable article fields
Daily article synchronization
Borger.dk Webservice settings
Borger.dk Title search
Borger.dk Menu import

☒ Import Borger.dk-articles by title instead of by URL
Check to enable the title-search when importing articles from Borger.dk
☒ Activate auto-submit when selecting an article to import by its title.
Check to enable the title-search auto-submit when importing articles from Borger.dk

Gem indstillinger

- F. **Borger.dk Menu import:** Mulighed for at importere Borger.dk menus. Det skal **IKKE** sættes/bruges nu, da funktionen er under udvikling.

- Efter man har sat 'Vælg visning' og 'Editable article fields', skal man checke at modulets features er aktiveret. Gå til features under: **/admin/structure/features**

Checkboksen til venstre for modulets navn skal have et hak. Se billedet herunder.

Hjem » Administration » Struktur

Features

HÅNDTÉR CREATE FEATURE

| FEATURE | SIGNATUR | STATUS | HANDLINGER |
|---|---|-------------|------------|
| <input checked="" type="checkbox"/> Borger.dk integration Integration og præsentation af Borger.dk materiale Required by: OS2Web indholdstyper, OS2Web Sektionssider, OS2Web Spotbokse, OS2Web Webform downloads | http://drupal.org/7.x-1.10 | Standard | Recreate |
| <input type="checkbox"/> Date Migration Example Examples of migrating with the Date module Unmet dependencies: migrate (Mangler) | http://drupal.org/7.x-2.6 | Deaktiveret | Recreate |
| <input checked="" type="checkbox"/> OS2web - Borger.dk articles Responsible for Borger.dk-articles (including integration with the Borger.dk-webservice) | Ikke tilgængelig 7.x-1.0-beta | Standard | Recreate |
| <input checked="" type="checkbox"/> OS2web - Node feedback Aktiver en feedback form på hjemmesiden. | Ikke tilgængelig 7.x-1.10 | Standard | Recreate |
| <input checked="" type="checkbox"/> Syddjurs - Design | Ikke tilgængelig 7.x-1.0 | Standard | Recreate |
| <input type="checkbox"/> Syddjurs - Eksterne links | Ikke tilgængelig | Deaktiveret | Recreate |

[+] Feedback

- Man kan også redigere Borger.dk - article indholdstype ved at gå til

/admin/structure/types/manage/borger-dk-article

Min workbench Indhold **Struktur** Udseende Personer Moduler Custom filters Indstillinger Rapporter Hjælp Hej admin Log ud

Hjem > Administration > Struktur > Indholdstyper

Borger.dk article

REDIGÉR HÅNDTÉR FELTER HÅNDTÉR VISNING

Navn *
Borger.dk article Internt navn: borger_dk_article
Indholdstypens læsevenlige navn. Teksten vises som en del af listen på siden *opret indhold*. Navnet bør begynde med et stort bogstav og bør kun indeholde bogstaver, tal og mellemrum. Navnet skal være unikt.

Handtere Borger.dk -article felter. F.eks felters type, label

Beskrivelse
Handles Borger.dk articles. Including integration with the Borger.dk-webservice
Handtere Borger.dk - article felters visning. F.eks byline vises i bunden af body-feltet.

Beskriv denne indholdstype. Teksten vises på siden *tilføj nyt indhold*.

Redigeringsformular
Titel
Udgivelse
Ikke udgivet
Indstillinger for visning
Vis forfatter- og datoinformation.
Menu
Printer, email and PDF versions
Scheduler settings

Tilgængelige menuer
☐ 1. Header
☐ Andre netsteder
☐ Borger
☐ Din kommune
☐ Egenskaber
☐ Erhverv
☐ Erhverv genveje
☐ Fritid og planer
☒ Hovedmenu
☐ Hvis du

Her kan man vælge, hvilke menuer, borger.dk artiklerne, skal vises i.

[+] Feedback

Trin 2: Tilladelse

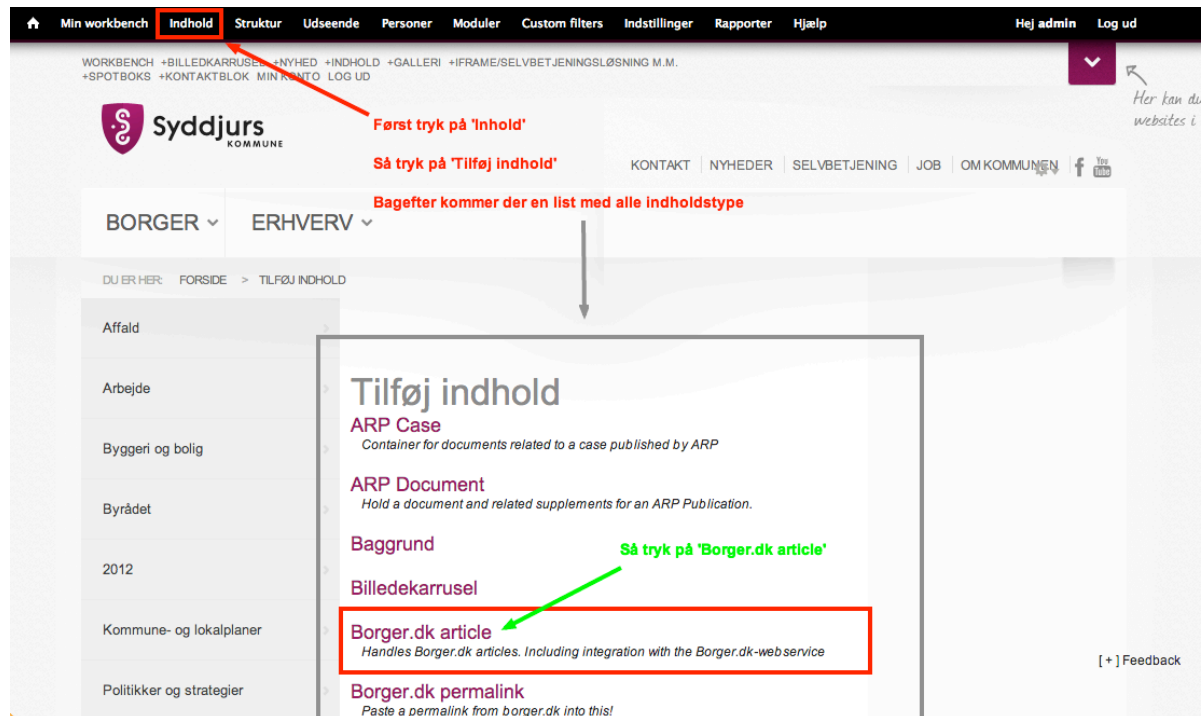
Efter man har konfigureret Borger.dk - article modulet, skal man checke/tilføje tilladelser til roller. Brugere der bruger modulet kan få tilladelse til at oprette, redigere og slette. NB: Tilladelsen 'Borger.dk article Opret nyt indhold' bruges også til at give adgang til autocomplete ved import af artikler udfra titler.

Gå til </admin/people/permissions>

| Min workbench Indhold Struktur Udseende Personer Moduler Custom filters Indstillinger Rapporter Hjælp Hej admin Log ud | | | | | | | | |
|--|--------------------------|-------------------------------------|-------------------------------------|-------------------------------------|-------------------------------------|-------------------------------------|-------------------------------------|--------------------------------|
| TILLADELSE | ANONYM BRUGER | GODKENDT BRUGER | STUDENT | EDITOR | WEBMASTER | ADMINISTRATOR | KOMMUNIKATION | |
| Borgerservices: Opret nyt indhold | <input type="checkbox"/> | <input type="checkbox"/> | <input type="checkbox"/> | <input checked="" type="checkbox"/> | <input checked="" type="checkbox"/> | <input checked="" type="checkbox"/> | <input checked="" type="checkbox"/> | |
| Borgerservices: Redigér eget indhold | <input type="checkbox"/> | <input type="checkbox"/> | <input type="checkbox"/> | <input checked="" type="checkbox"/> | <input checked="" type="checkbox"/> | <input checked="" type="checkbox"/> | <input checked="" type="checkbox"/> | |
| Borgerservices: Redigér alt indhold | <input type="checkbox"/> | <input type="checkbox"/> | <input type="checkbox"/> | <input checked="" type="checkbox"/> | <input checked="" type="checkbox"/> | <input checked="" type="checkbox"/> | <input checked="" type="checkbox"/> | |
| Borgerservices: Slet eget indhold | <input type="checkbox"/> | <input type="checkbox"/> | <input type="checkbox"/> | <input checked="" type="checkbox"/> | <input checked="" type="checkbox"/> | <input checked="" type="checkbox"/> | <input checked="" type="checkbox"/> | |
| Borgerservices: Slet alt indhold | <input type="checkbox"/> | <input type="checkbox"/> | <input type="checkbox"/> | <input checked="" type="checkbox"/> | <input checked="" type="checkbox"/> | <input checked="" type="checkbox"/> | <input checked="" type="checkbox"/> | |
| Borger.dk article: Opret nyt indhold | <input type="checkbox"/> | <input type="checkbox"/> | <input type="checkbox"/> | <input checked="" type="checkbox"/> | <input checked="" type="checkbox"/> | <input checked="" type="checkbox"/> | <input type="checkbox"/> | |
| Borger.dk article: Redigér eget indhold | <input type="checkbox"/> | <input type="checkbox"/> | <input type="checkbox"/> | <input checked="" type="checkbox"/> | <input checked="" type="checkbox"/> | <input checked="" type="checkbox"/> | <input type="checkbox"/> | |
| Borger.dk article: Redigér alt indhold | <input type="checkbox"/> | <input type="checkbox"/> | <input type="checkbox"/> | <input checked="" type="checkbox"/> | <input checked="" type="checkbox"/> | <input checked="" type="checkbox"/> | <input type="checkbox"/> | |
| Borger.dk article: Slet eget indhold | <input type="checkbox"/> | <input type="checkbox"/> | <input type="checkbox"/> | <input checked="" type="checkbox"/> | <input checked="" type="checkbox"/> | <input checked="" type="checkbox"/> | <input type="checkbox"/> | |
| Borger.dk article: Slet alt indhold | <input type="checkbox"/> | <input type="checkbox"/> | <input type="checkbox"/> | <input checked="" type="checkbox"/> | <input checked="" type="checkbox"/> | <input checked="" type="checkbox"/> | <input type="checkbox"/> | |
| ESDH Dokument: Opret nyt indhold | <input type="checkbox"/> | <input checked="" type="checkbox"/> | <input checked="" type="checkbox"/> | <input checked="" type="checkbox"/> | <input checked="" type="checkbox"/> | <input checked="" type="checkbox"/> | <input checked="" type="checkbox"/> | |
| ESDH Dokument: Redigér eget indhold | <input type="checkbox"/> | <input type="checkbox"/> | <input type="checkbox"/> | <input type="checkbox"/> | <input type="checkbox"/> | <input checked="" type="checkbox"/> | <input type="checkbox"/> | |
| ESDH Dokument: Redigér alt indhold | <input type="checkbox"/> | <input type="checkbox"/> | <input type="checkbox"/> | <input checked="" type="checkbox"/> | <input checked="" type="checkbox"/> | <input checked="" type="checkbox"/> | <input checked="" type="checkbox"/> | |
| ESDH Dokument: Slet eget indhold | <input type="checkbox"/> | <input type="checkbox"/> | <input type="checkbox"/> | <input type="checkbox"/> | <input type="checkbox"/> | <input checked="" type="checkbox"/> | <input type="checkbox"/> | |
| ESDH Dokument: Slet alt indhold | <input type="checkbox"/> | <input type="checkbox"/> | <input type="checkbox"/> | <input type="checkbox"/> | <input checked="" type="checkbox"/> | <input checked="" type="checkbox"/> | <input type="checkbox"/> | [+] Feedback |
| ESDH Sag: Opret nyt indhold | <input type="checkbox"/> | <input checked="" type="checkbox"/> | <input checked="" type="checkbox"/> | <input checked="" type="checkbox"/> | <input checked="" type="checkbox"/> | <input checked="" type="checkbox"/> | <input checked="" type="checkbox"/> | |
| ESDH Sag: Redigér eget indhold | <input type="checkbox"/> | <input type="checkbox"/> | <input type="checkbox"/> | <input type="checkbox"/> | <input type="checkbox"/> | <input checked="" type="checkbox"/> | <input type="checkbox"/> | |

Trin 3: Anvendelse Af Modulet.

- Sådan skal man bruge modulet når indstillingerne er blevet gemt. Tryk på 'Indhold' i hovedmenuen og tryk på 'Tilføj indhold', så kommer der en side som vist på billedet nedenfor.



- Efter man har klikket på 'Borger.dk article', kan man bruge følgende:
 - Titel (Hvis modulet er blevet konfigureret til 'Borger.dk Title search'). Se Trin 1, E. Borger.dk Title search, i side 5.)
 - Borger.dk article URL til at importere artikler.

For eksempel kan en artikel med titlen 'Rammer for folkeskolen' og URL'en <https://www.borger.dk/Sider/Om-folkeskolen.aspx> importeres på følgende måde:

- Hvis der er hak i checkboksen 'Search for Borger.dk Article by Title search', så indtaste ordet 'Rammer', og vælge titlen 'Rammer for folkeskolen' i den liste over tilgængelige titler, som kommer frem.
- Hvis der ikke er hak i checkboksen, så kopiere artiklens URL (fra Borger.dk) ind i tekstfeltet og trykke 'Gem' nederst på siden.

Opret Borger.dk article

Import Borger.dk Article

Borger.dk Article title

Klagemuligheder for forbrugere (ID:35)
 EUD-erhvervsuddannelser (ID:36)
 Produktionskoler (ID:37)
 Arbejdsmarkedsuddannelse AMU (ID:38)
 Almen voksenuddannelse (ID:39)
 Erhvervsrådgivning (ID:40)
Rammer for folkeskolen (ID:41)
 Skolehjem-samarbejde (ID:42)
 Skolebestyrelsen (ID:43)
 Indskrivning til skolestart (ID:44)

Versioner
 Ingen version

Printer, email and PDF versions

Forfatter
 Af admin

Udgivelse
 Ikke udgivet

Man skriver 'R' i tekst-feltet, kommer der en list med alle mulige artikler der indeholder 'r' i titlen.

Hvis man klikker på her, bliver artikelen importeret automatisk når auto-submit er sat i admin settings (Se trin 1, E. Borger.dk Title search.).

Hvis man vil gerne bruge et Borger.dk artikels link, kan man fravælge checkboksen nedenfor Borger.dk Article URL tekst-feltet. Se på billedet.

Opret Borger.dk article

Import Borger.dk Article

Borger.dk Article URL
 https://www.borger.dk/Sider/Om-folkeskolen.aspx?segmentid=0630

☐ Search for Borger.dk Article by Title-search
 If checked Borger.dk articles are found by title (by URL if un-checked).

Vælg visning

Add to menu

Alternativ URL
 Intet alias

Versioner
 Ingen version

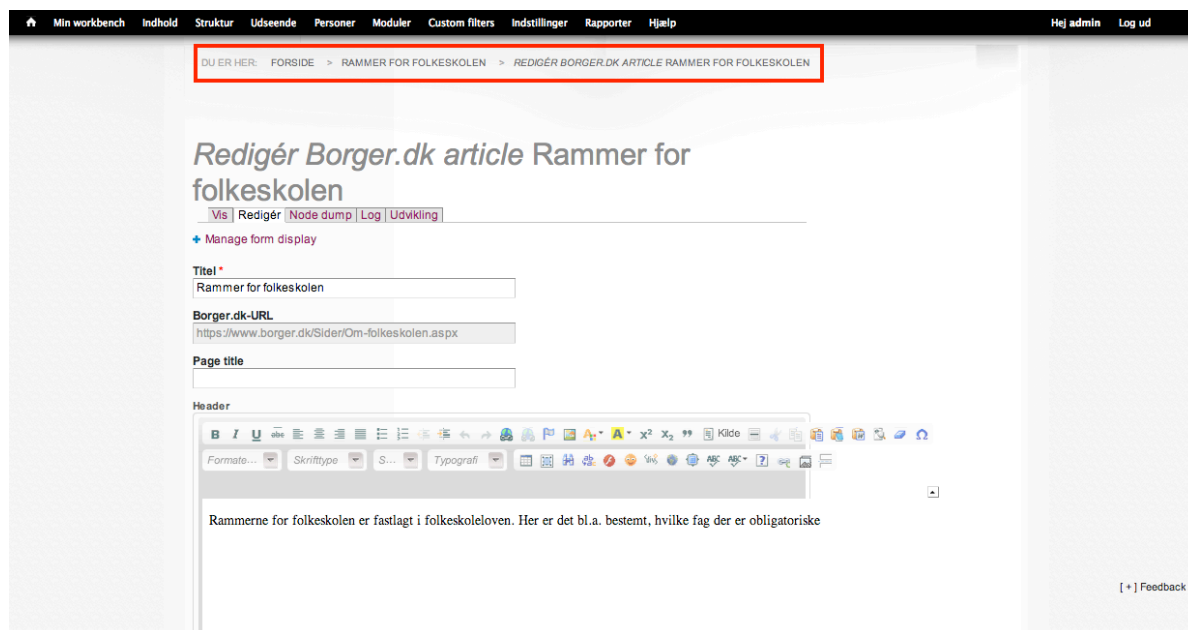
Printer, email and PDF versions

Forfatter
 Af admin

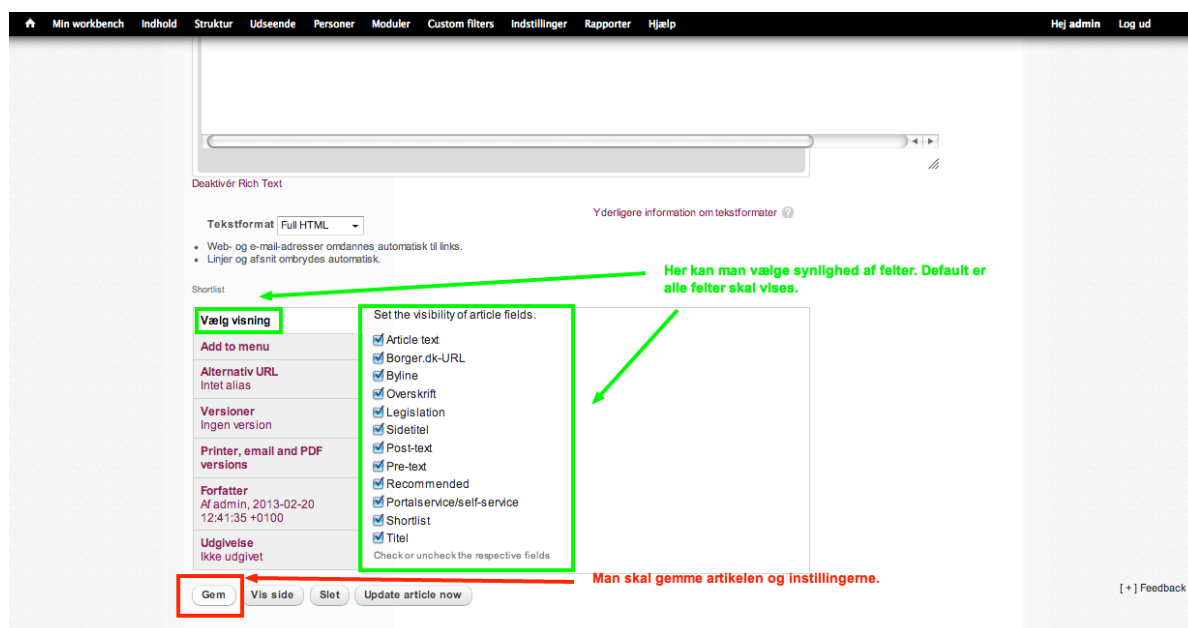
Udgivelse
 Ikke udgivet

Man skal bruge et link i Borger.dk Article URL tekst-feltet, hvis man fravælger checkboxen som er til venstre for 'Search for Borger.dk Article by Title-search'.

- Herefter bliver den importerede artikel gemt og man sendes videre til en side, hvor man kan redigere artikelen. Se også billedet på næste side.



Efter man har checket alle tekst-felter, kan man trykke på 'Gem' i bunden af rediger-siden. Der er også en settings form, hvor webmaster/redaktør bestemmer hvilke felter der skal vises.



knappen 'Update article now' (som kan ses på billedet herover) kan bruges til at opdatere artiklens indhold i tilfælde af, at artiklen er blevet opdateret hos Borger.dk.

- Efter man har trykket på 'Gem', vil artiklen vises på siden og indholdet af 'Article text' (dvs. mikro-artiklerne) vil blive vist som accordions. Det betyder, at man kan klikke på en accordions titel, hvorefter teksten folder ud. Se billedet på næste side.

DU ER HER: FORSIDE > RAMMER FOR FOLKESKOLEN

PRINT

Rammer for folkeskolen

Vis | Redigér | Node dump | Log | Udvikling

ons, 20-02-2013 12:41 -- admin

Rammerne for folkeskolen er fastlagt i folkeskoleloven. Her er det bl.a. bestemt, hvilke fag der er obligatoriske

Formål med folkeskolen

Folkeskolens formål er - i samarbejde med forældrene - at give eleverne færdigheder der:

- forbereder dem til videre uddannelse og giver dem lyst til at lære mere
- gør dem fortrolige med dansk kultur og historie
- giver dem forståelse for andre lande og kulturer
- bidrager til deres forståelse for menneskets samspil med naturen og fremmer den enkelte elevs alsidige udvikling.

Obligatoriske fag og emner

- Valgfag og tilbudsfag
- Timetal
- Ferier og fridage
- Klassekvotient
- Flere oplysninger

Skrevet af borger.dk

Så videre

[+] Feedback

Annotations:

- Header
- Tryk til at få teksten foldet ud
- Teksten folder ud
- 'Article text'
- Teksten folder ind
- Byline

Herefter kan man gå videre og importere flere artikler fra Borger.dk.