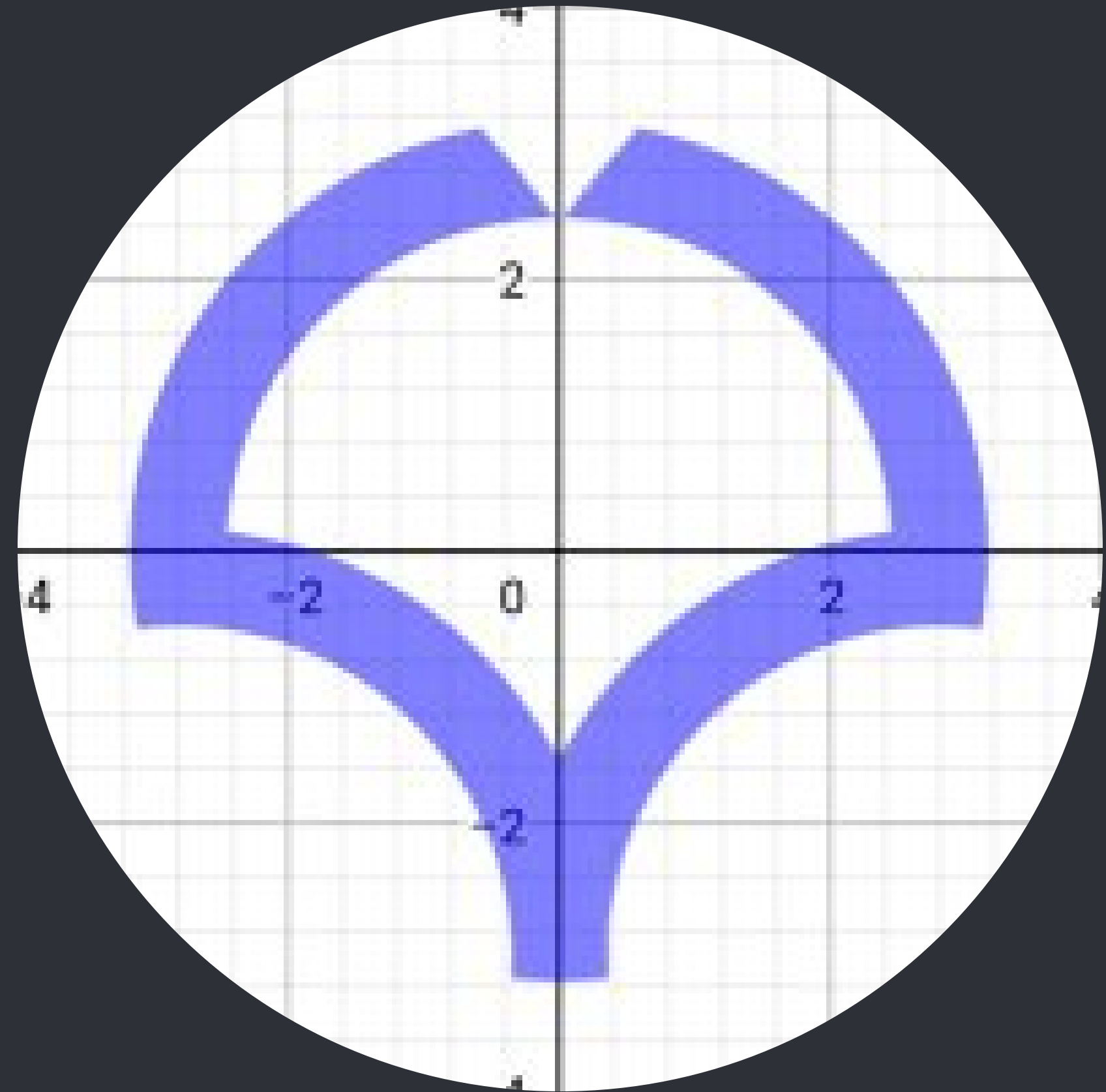


阪大作問サークル

Discord Botの使い方

経費申請マニュアル



これまでの課題

メッセージに依存した経費管理

Discordを遡らないと支払ったか、受け取ったかがわからない。
フォーマットが統一されておらず、どの経費かがわからない。

学祭の売上計算が面倒

ルーズリーフに売り上げをメモし、最後に金額を計算するのが面倒。
記入漏れ・数え間違いが発生しやすい。



できること

経費申請の効率化

申請フォーマット・承認フローの統一されて一目でわかる。
また、スプレッドシートと同期しており、申請忘れや二重払いを防げます。

売上管理の効率化

学祭での売上をデジタルで記録し、今までの紙での記録を入力する手間やミスを減らせます。

メンバー管理の効率化

サーバー内のメンバー情報を取得し、サークル費の支払い有無などを効率的に管理できます。

定期連絡

サークル費未払いのユーザーに定期的にDMを一括送信するなど、事務作業を減らすことができます。



✓ 経費申請の流れ

「経費申請チャンネル」で申請


/keihi_applyコマンドに「金額」「用途」を入力して申請します。
申請すると、Botが申請内容を確認し、申請完了の旨を返信します。

「金銭管理」メンバーがリアクション

ロールを持ったメンバーが申請された内容を確認し、
「承認」「却下」「再審査」スタンプでリアクションします。
一度承認されても、後から承認を取り消すこともできます。

申請完了

BotからのDMで申請結果が届きます。このとき、「却下」などの場合は
修正し、再審査ができます。



阪大作問サークル

検索

経費申請

2025年8月30日

阪大作問サークルbot アプリ 0:16

● 経費申請受付完了

以下の内容で経費申請を受け付けました。

申請ID	申請者	申請日時
16VuiQj1pXiT287ZIAI	@Tanaka	2025/08/30 00:16

金額
1円

目的
テスト

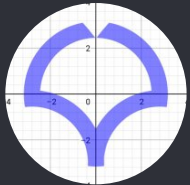
申請者: Tanaka • 今日 0:16

Tanaka

オンライン状態を隠す

#bot動作確認へメッセージを送信

GIF



阪大作問サークル

検索

経費申請

2025年8月30日

阪大作問サークルbot アプリ 0:16

● 経費申請受付完了

以下の内容で経費申請を受け付けました。

申請ID	申請者	申請日時
16VuiQj1pXiT287ZIAI	@Tanaka	2025/08/30 00:16

金額
1円

目的
テスト

申請者: Tanaka • 今日 0:16

済 1

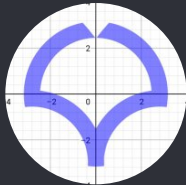
承認 1

Tanaka

オンライン状態を隠す

#bot動作確認へメッセージを送信

GIF



阪大作問サークル Discord Botの使い方

経費申請マニュアル

会話に参加または作成する

フレンド

Nitroに登録

ショップ

ダイレクトメッセージ +

阪大作問サークルbot

ダイレクトメッセージ

検索

● 経費申請が承認されました

以下の経費申請が承認されました。

申請ID	管理者	承認日時
16VuiQj1pXiT287ZIAI	@Tanaka2	2025/08/30 00:18:23

申請内容

以下の内容で経費申請を受け付けました。

申請メッセージ

元のメッセージ

承認者: Tanaka2 • 今日 0:18

Tanaka
オンライン状態を隠す

+

@阪大作問サークルbot へメッセージを送信

😊 🎮

コマンド



定期連絡

サークル費の催促DM

サークル費が未払いのメンバーに毎週土曜日・水曜日にDMを送ります。また、定期的に「掲示板」チャンネルに未払いユーザーが掲示されます。

未チェックの経費申請の通知

未チェックの経費申請がある場合、処理を行うように通知します。



コマンド

/help

コマンド一覧などのBotの使用方法を表示できます。

/keihi_apply

経費申請ができます。

/keihi_apply_annual_fee

サークル費を支払ったことを申請できます。
支払い後に使用してください。

/keihi_status

申請状況を確認できます。



コマンド(管理者用)

/update_member_list

スプレッドシートのメンバーリストを更新できます。

/keihi_check

未処理の経費申請を確認できます。

/uriage_apply

売上を記録できます。



経費申請を試みよう
「経費申請」チャンネルを開いてください。

